

每日业务情况总览

日期
所有值

经营情况总览

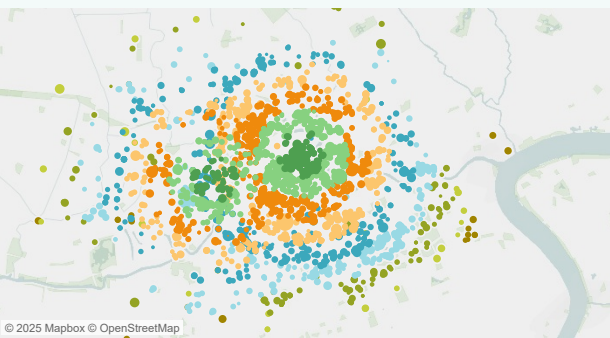
GMV	商家实收	曝光人数	进店人数	下单人数	商户补贴	平台补贴	Cpc总费用
2,860,524	1,030,710	3,238,657	257,519	49,445	1,516,861	173,887	104,302

门店名称
全部

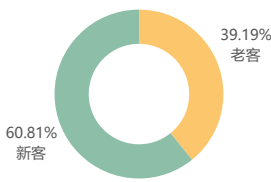
经营数据详情

	GMV	商家实收	曝光人数	进店人数	下单人数	商户补贴	平台补贴	Cpc总费用
2019-11-12	13,156	4,581	13,525	1,299	228	7,189	863	519
2020-01-03	12,791	5,144	11,789	1,029	212	6,251	349	497
2019-11-08	12,579	4,708	12,327	1,221	217	6,571	837	546
2019-12-31	12,423	4,891	13,647	1,087	204	6,159	542	503
2020-07-16	12,390	4,289	11,017	865	243	6,736	799	779
2020-05-30	12,313	4,114	14,220	943	232	6,798	1,215	697
2020-01-10	12,034	4,603	13,753	980	191	6,117	585	130
2020-06-03	12,018	4,215	11,056	867	237	6,360	981	863
2019-11-11	11,983	4,298	12,227	1,072	198	6,454	681	486
2019-11-17	11,898	4,495	17,674	1,459	195	6,171	970	820
2020-08-21	11,784	4,132	17,872	1,222	237	6,336	457	76
2019-10-30	11,778	3,599	8,537	1,044	200	7,036	393	400
2020-06-02	11,625	4,128	12,282	865	231	6,068	1,020	935
2019-11-10	11,473	4,249	16,215	1,312	191	6,016	756	554
2020-07-17	11,330	3,823	11,985	890	223	6,264	742	574
2020-05-26	11,234	4,236	10,793	730	195	5,642	1,114	493
2019-11-07	11,224	4,070	9,576	1,083	201	5,994	730	394
2020-01-07	11,185	4,499	12,325	865	181	5,650	357	147

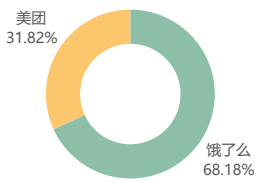
配送分布



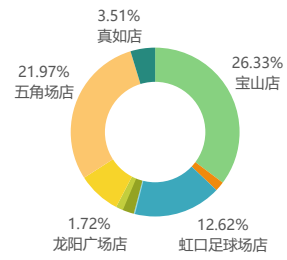
新老客占比



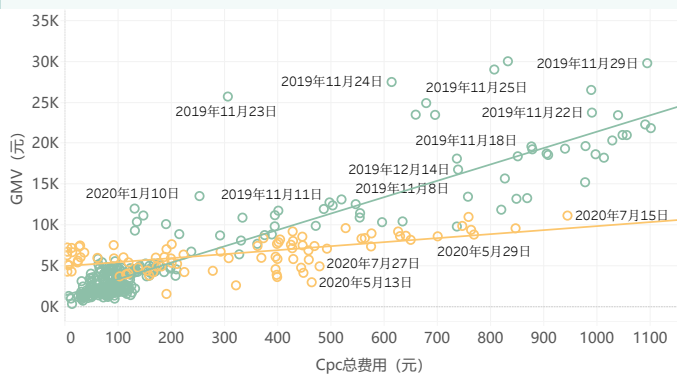
平台占比



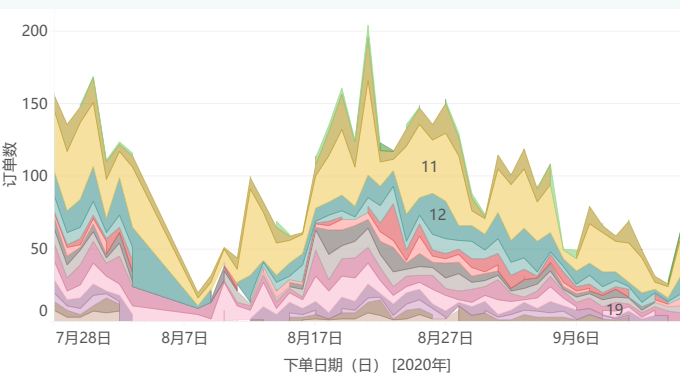
门店占比



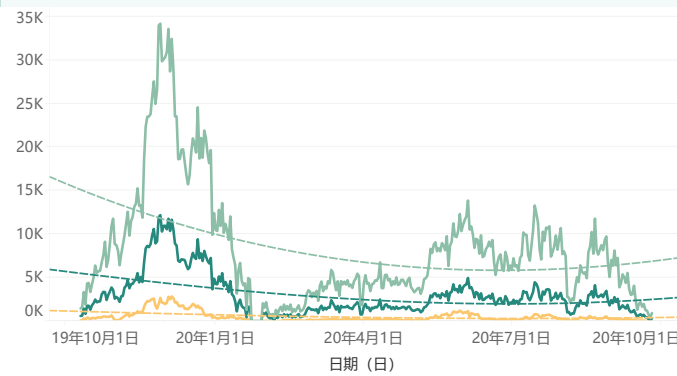
投放情况



订单分布



每日营收数据



每日流量数据

