

Control de Stock

Objetivo del documento:

Objetivo de la aplicación:

Funcionalidad:

Login:

Ventas:

Cliente

Producto:

tipo:

Direccion

Factura:

Fecha:

Botón Vaciar:

Botón presupuestar:

Botón Ejecutar:

Facturación:

Acciones:

Filtros:

Clientes:

Agregar

Editar

Borrar

Proveedores:

Agregar

Exportar

Editar

Borrar

Stock

Filtros

Productos

Acciones

Agregar

Cierre

Adminland

Objetivo del documento:

El siguiente documento describe de manera funcional la aplicación de control desarrollada para Ferreteria Trenque.

Objetivo de la aplicación:

La aplicación fue desarrollada en un principio con la finalidad de realizar un control de stock por unidades.

Eventualmente se agregaron funcionalidades de presupuesto y control de entrada y salida de dinero.

Funcionalidad:

Aquí se documentará el funcionamiento de las distintas secciones con ejemplos en cada caso.

Login:

Esta es la pantalla que recibe al usuario cada vez que ingrese al sitio sin estar logueado. Independientemente de la sección en que se encuentre.



The login screen features a blue background. At the top center is the logo for 'INSUMOS Y PRESTACIONES TRENQUE', where 'TRENQUE' is in large bold letters with an upward arrow inside the 'Q'. Below this is the word 'FERRETERÍA' in white capital letters. Underneath the text is a black icon of a screwdriver. Below the blue area, the text 'no estas logueado' is displayed in blue. At the bottom, there are two white input fields for username and password, followed by a '>>' button. A light gray horizontal bar is at the very bottom.

La imagen del banner con la marca de la empresa es personalizable.

no estas logueado

Como es normal, el usuario debe ingresar usuario y contraseña para acceder a las funcionalidades del sitio.

Una vez dentro se habilitan las pestañas para acceder a las secciones.

[Ventas](#) [Facturacion](#) [Clientes](#) [Proveedores](#) [Gastos](#) [Stock](#) [Adminland](#)

Ventas:

La sección de ventas es tal vez la sección que más funcionalidades empaqueta en una sola pantalla y las que más datos trae desde las otras secciones.

A fines de tomar capturas para esta documentación se redujo el tamaño de pantalla, lo que provoca que algunos elementos cambien de posición.

cliente

Nombre

Pago con tarjeta

Precio

Cantidad

Parcial

producto

>>

Tipo

Direccion

Mendoza 5017

Factura

Fecha

mm/dd/yyyy

Vaciar

presupuestar

Ejecutar

total: \$0

Cliente

cliente

a

nombre	codigo
mostrador	A1
PET SUPPLIES INTL SA (Puppis)	
ROSENARG S.R.L.	
ASOCIACION DE COOPERATIVAS ARGENTINAS COOP L	
ARK CONSTRUCCIONES S.R.L.	
TEKNAL S A	
VIA GRAPHIC S.A	435

producto

Buscar Producto por Nombre oCodigo

Busqueda literal de Producto porCodigo

>>

Tipo {

Factu

Vac

En la entrada Cliente se busca por nombre o codigo el cliente al cual se le va realizar la venta/presupuesto (los datos de los clientes se cargan desde la pestaña cliente).

Producto:

producto

test

Busqueda literal de Producto porCodigo

>>

nombre	codigo
Silicona acetica transparente cartucho x250ml	silicona
Desinfectante (acaroina) el triunfo 500cc	01547
Toma exterior Chata verona	1578

Tipo

Fact

Va

En la entrada de producto se realiza la búsqueda del producto a cargar en el presupuesto. En el input superior se puede realizar una búsqueda aproximada por nombre o código. En la el input inferior puede buscar solo por el código completo.

producto

Una vez seleccionado el producto, se inicia la carga haciendo clic en el botón de carga (>>). Se mostrará la siguiente ventana modal, donde se solicitarán el resto de los datos.

Silicona acetica transparente cartucho x250ml

Nombre Silicona acetica transparent Descripcion

Precio Proveedor 250.47

Porcentaje Cliente 185 % Parcial Cliente 463

Cantidad 1





Forma de Pago Efectivo

TOTAL 463

Cancelar Enviar

- Nombre: es el nombre del producto (no es editable desde esta sección)
- Descripción: se puede agregar una descripción del producto (aplica al generar el presupuesto)
- Precio Proveedor: es el precio base del producto (no es editable desde esta sección)
- Porcentaje cliente: indica cual es la relación entre precio base y precio final.
- Parcial Cliente: indica el precio final por unidad (se modifica al cambiar el porcentaje cliente, o directamente)
- Cantidad: se indica la cantidad de unidades
- Forma de pago: efectivo o tarjeta (aplica para la facturación)
- TOTAL: es la multiplicación de parcial cliente por la cantidad.

Al presionar enviar se cargará el producto a la factura/presupuesto.

Nombre	Pago con tarjeta	Precio	Cantidad	Parcial	
Silicona acetica transparente cartucho x250ml	No	463	1	463	 
PULVERIZADOR PLAST.DE 500 cc. ECO	Si	169.83564		679.3424	 

total: \$1142.3424

Tipo Direccion

Factura Fecha

En el previsualizador de la factura/presupuesto se pueden ver los datos cargados. Además se pueden realizar las siguientes acciones:



Permite editar la descripción del producto.



Permite eliminar el producto de la factura/presupuesto.

tipo:

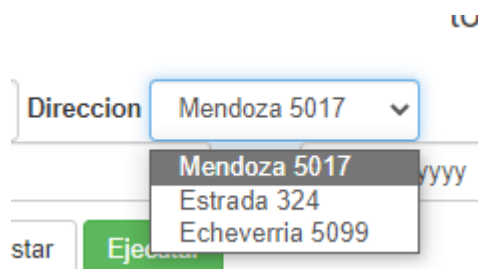
Tipo Direccio

Factu

mostrador
 A
 B
 C

permite seleccionar el tipo de factura.

Direccion

A screenshot of a web form. The 'Direccion' field is highlighted with a blue border and shows a dropdown menu. The dropdown menu is open, displaying three options: 'Mendoza 5017', 'Estrada 324', and 'Echeverria 5099'. The 'Mendoza 5017' option is currently selected. To the left of the dropdown, the text 'Direccion' is visible. Below the dropdown, there are other form elements, including a green button labeled 'Ejecutar' and a text input field with the placeholder 'star'.

En caso de tener un negocio multisucursal, se puede indicar la dirección de la misma.

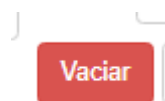
Factura:

Se indicará el nombre de la factura.

Fecha:

Se indicará la fecha de la misma.

Botón Vaciar:

A screenshot of a red button with the text 'Vaciar' in white. The button is rectangular and has a slight shadow.

Remueve todos los datos cargados en la factura.

Botón presupuestar:



Genera un PDF con los datos cargados.

VentasFacturacionClientesProveedoresGastosStockAdminlar

Presupuesto

1 of 1

INSUMOS Y PRESTACIONES

TRENQUE

CERRAJERÍA

Insumos y prestaciones

Mendoza 5017 CABA

Producto	Descripcion	Cantidad	Precio
Guantes Moteados	guantes moteados de trabajo	3	111.32
Multitester ja		6	847
TOTAL:			5415.96

Contacto:

1138836755

Cerratrenque@gmail.com

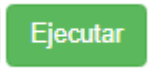
trenquesrl.com.ar

tiendatrenque.com.ar

@Trenque_insumos_y_prestaciones

fecha: pagina: 1/1

Botón Ejecutar:

Ejecutar

Finaliza el proceso de facturado. Descontando los productos y generando la factura.

Una vez ejecutada la facturación los valores se mantienen en caso de necesitar generar otra factura similar.

Se debe utilizar el botón “vaciar” para limpiar todos los datos.

Facturación:

Ventas

Facturacion

Cientes

Proveedores

Gastos

Stock

Adminland

todo

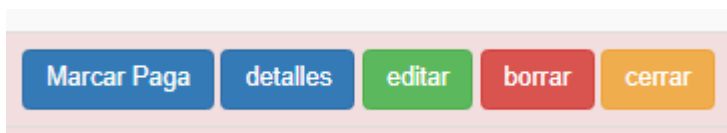
filtrar

tipo de factura	nombre	fecha	estado	acciones					
mostrador	Demo_juani	2022-06-23	abierta	Marcar Paga	detalles	editar	borrar	cerrar	
mostrador	test_juani	2022-06-23	abierta	Marcar Paga	detalles	editar	borrar	cerrar	
mostrador	asd	2021-09-20	abierta		detalles	editar	borrar	cerrar	
mostrador	test	2021-05-17	abierta		detalles	editar	borrar	cerrar	
mostrador	TETS	2021-05-17	abierta		detalles	editar	borrar	cerrar	
mostrador	EFFECTIVO	2021-05-03	abierta	Marcar Paga	detalles	editar	borrar	cerrar	
mostrador	TARJETA	2021-05-03	abierta	Marcar Paga	detalles	editar	borrar	cerrar	
mostrador	EFFECTIVO	2021-04-30	abierta	Marcar Paga	detalles	editar	borrar	cerrar	
mostrador	TARJETA	2021-04-30	abierta	Marcar Paga	detalles	editar	borrar	cerrar	
mostrador	EFFECTIVO	2021-04-29	abierta	Marcar Paga	detalles	editar	borrar	cerrar	
mostrador	TARJETA	2021-04-29	abierta	Marcar Paga	detalles	editar	borrar	cerrar	
mostrador	EFFECTIVO	2021-04-28	abierta	Marcar Paga	detalles	editar	borrar	cerrar	
mostrador	TARJETA	2021-04-28	abierta	Marcar Paga	detalles	editar	borrar	cerrar	
mostrador	TARJETA	2021-04-27	abierta	Marcar Paga	detalles	editar	borrar	cerrar	
A	OTAVIANO	2021-04-27	abierta	Marcar Paga	detalles	editar	borrar	cerrar	

cerrar sesion

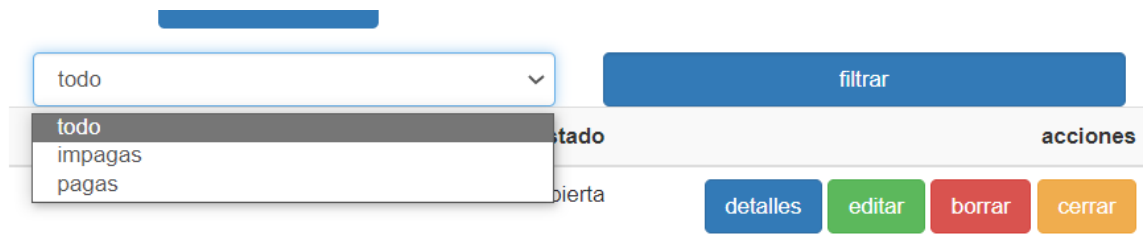
En Facturación se pueden administrar las facturas ya cargadas.
Las facturas impagas muestran con un color de fondo rosa.

Acciones:



- Marcar Paga: marca en la base de datos la factura como paga.
- Detalles: muestra los productos cargados en la factura.
- Editar: permite eliminar items de la factura en caso de ser necesario.
- Borrar: elimina la factura.
- Cerrar: Cierra la factura para ser procesada.

Filtros:



todo

filtrar

todo
impagas
pagas

estado acciones

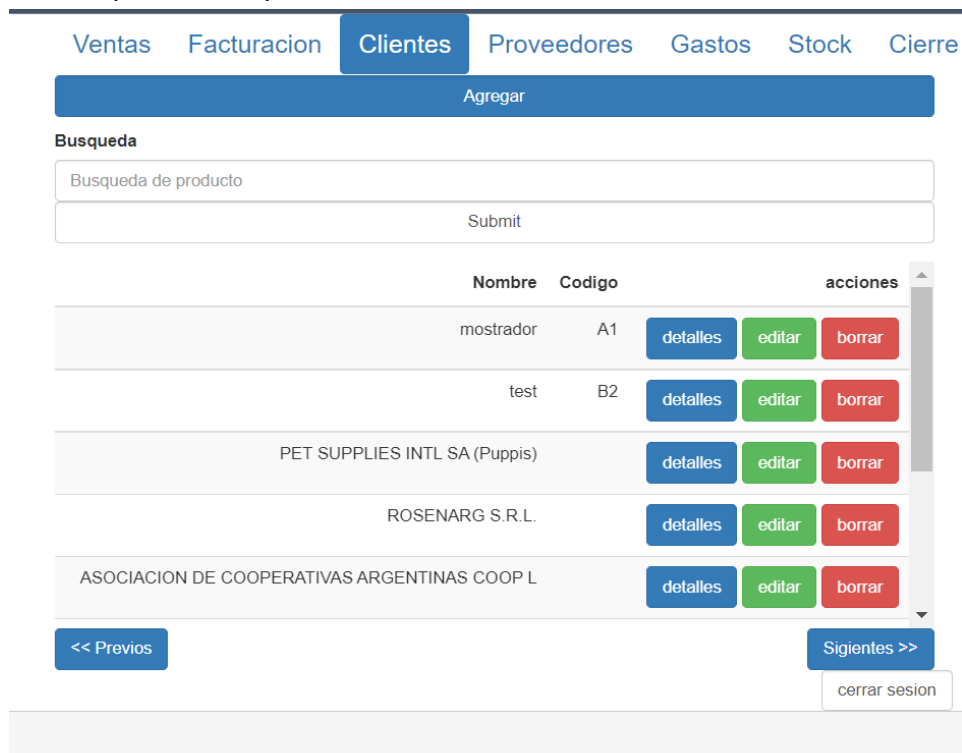
bierta

detalles editar borrar cerrar

Las facturas pueden ser filtradas por pagas o impagas.

Cientes:

En esta pestaña se pueden administrar los clientes.



Ventas Facturacion Clientes Proveedores Gastos Stock Cierre

Agregar

Busqueda

Busqueda de producto

Submit

Nombre	Codigo	acciones
mostrador	A1	detalles editar borrar
test	B2	detalles editar borrar
PET SUPPLIES INTL SA (Puppis)		detalles editar borrar
ROSENARG S.R.L.		detalles editar borrar
ASOCIACION DE COOPERATIVAS ARGENTINAS COOP L		detalles editar borrar

<< Previos Sigientes >>

cerrar sesion

Agregar

El botón agregar muestra la interfaz para agregar un cliente.

Nuevo Cliente

Nombre

Nombre del cliente

Codigo

Codigo del cliente

Direccion

Direccion del cliente

cuit

Cuit Del Cliente

email

Email del Cliente

telefono

Telefono Del Cliente

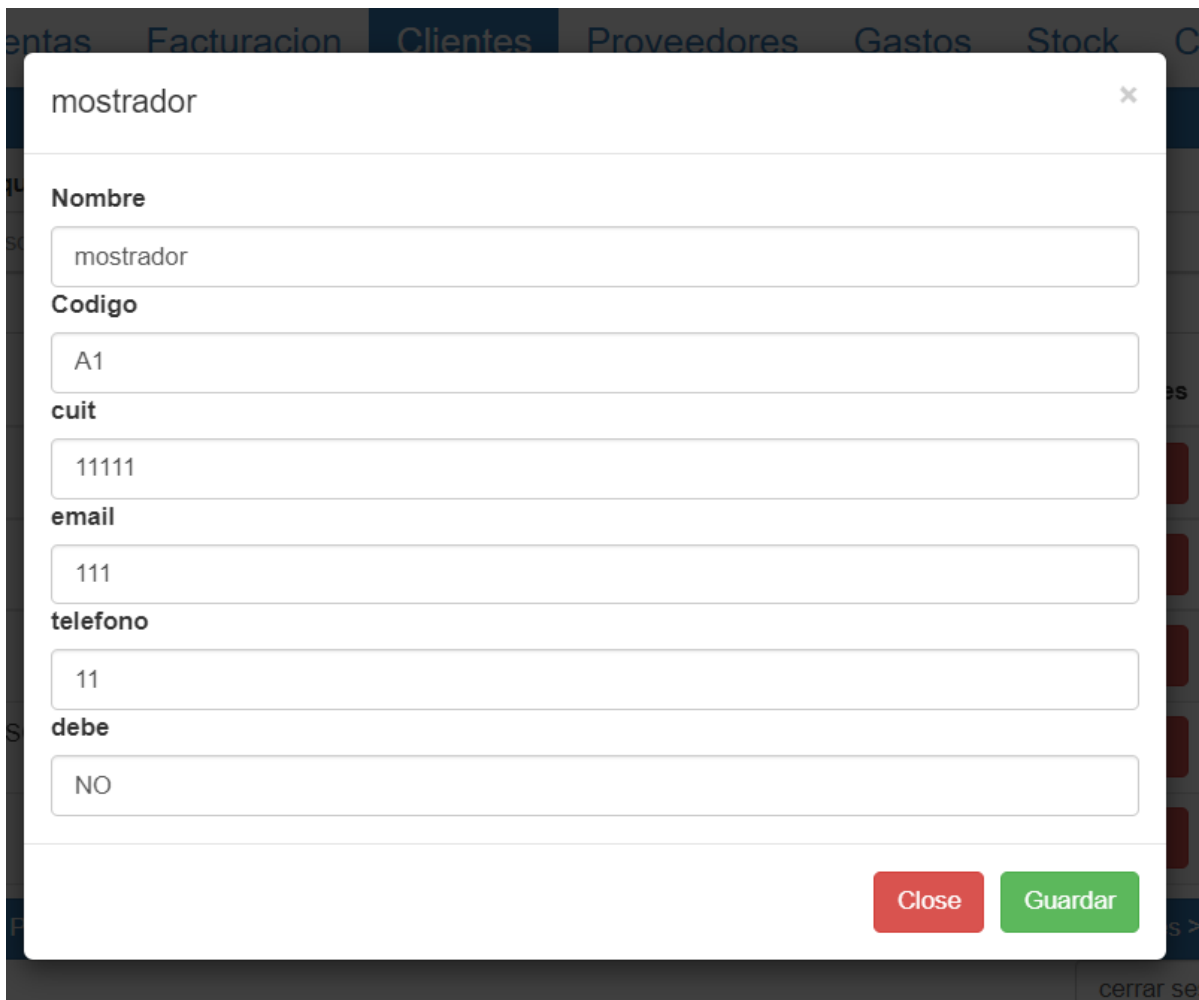
debe

NO

Close Agregar

Editar

El botón editar muestra la interfaz que permite editar el cliente seleccionado.



A screenshot of a web application interface showing a form for editing a client. The form is titled "mostrador" and has a close button (X) in the top right corner. The form contains several input fields with labels: "Nombre" (mostrador), "Codigo" (A1), "cuit" (11111), "email" (111), "telefono" (11), and "debe" (NO). At the bottom right of the form are two buttons: "Close" (red) and "Guardar" (green). The background shows a navigation bar with tabs: "Facturacion", "Clientes", "Proveedores", "Gastos", and "Stock".

mostrador

Nombre

mostrador

Codigo

A1

cuit

11111

email

111

telefono

11

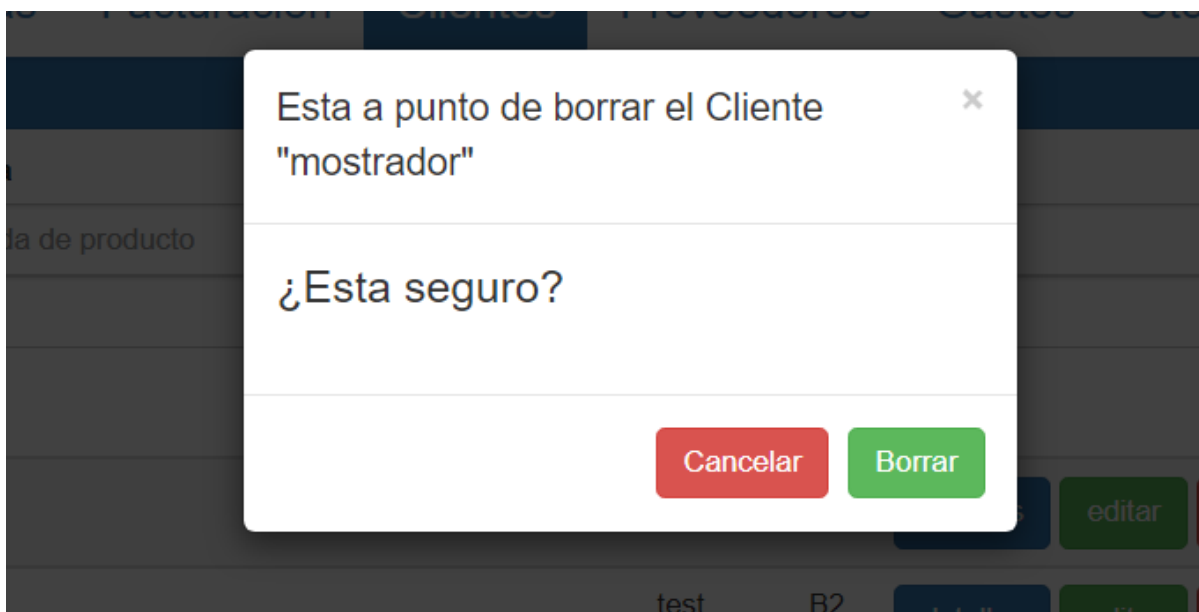
debe

NO

Close Guardar

Borrar

El botón borrar permite eliminar un cliente de la base de datos, previa confirmación del usuario.



A screenshot of a confirmation dialog box in a web application. The dialog is titled "Esta a punto de borrar el Cliente" and contains the text "mostrador". Below this, it asks "¿Esta seguro?". At the bottom right are two buttons: "Cancelar" (red) and "Borrar" (green). The background shows the same navigation bar as the previous screenshot.

Esta a punto de borrar el Cliente

"mostrador"

¿Esta seguro?

Cancelar Borrar

Borrar un cliente no afecta a las facturas cargadas para dicho cliente.

Proveedores:

En esta pestaña se pueden administrar los clientes.

[Ventas](#) [Facturacion](#) [Clientes](#) [Proveedores](#) [Gastos](#) [Stock](#) [Cierre](#)

Agregar

Busqueda

Nombre	Codigo	acciones			
Soifer	SOIFER	detalles	exportar	editar	borrar
Diler	DILER	detalles	exportar	editar	borrar
Sifones Drago	Drago	detalles	exportar	editar	borrar
Leonardo Districentro	Districentro	detalles	exportar	editar	borrar
3G	1	detalles	exportar	editar	borrar

[<< Previos](#)[Sigientes >>](#)[cerrar sesion](#)

Agregar

El botón agregar muestra la interfaz para agregar un proveedor.

Facturacion Clientes Proveedores Gastos Stock

Nuevo Proveedor

Nombre

Codigo

Direccion

cuit

email

telefono

debe

Close Agregar

Exportar

Exportar permite generar una pdf con todos los productos del proveedor seleccionado. Al hacer click en el botón se muestra una interfaz donde solicitará el porcentaje que se aplicará a los precios del pdf de salida.

Facturacion Clientes Proveedores Gastos Stock

Porcentaje de Exportacion

Porcentaje

Close Exportar

1 of 1

INSUMOS Y PRESTACIONES

TRENQUE

FERRETERÍA

Insumos y prestaciones

Echeverria 5099, CABA

Lista de Precios

Codigo	Nombre	precio	Descripcion
DRAGO	Carga drago	\$130	

Contacto:

- 45219377
- 1150024497
- ferreteriattrenque@gmail.com
- trenquesrl.com.ar
- tiendatrenque.com.ar
- @Trenque_insumos_y_prestaciones

Editar

El botón editar muestra la interfaz que permite editar el proveedor seleccionado.

listas Facturacion Clientes Proveedores Gastos Stock

Soifer

Nombre

Soifer

Codigo

SOIFER

cuit

0

email

herrajessoifer.listas@hotmail.com

telefono

45048971

direccion

Av. San Martin 4660

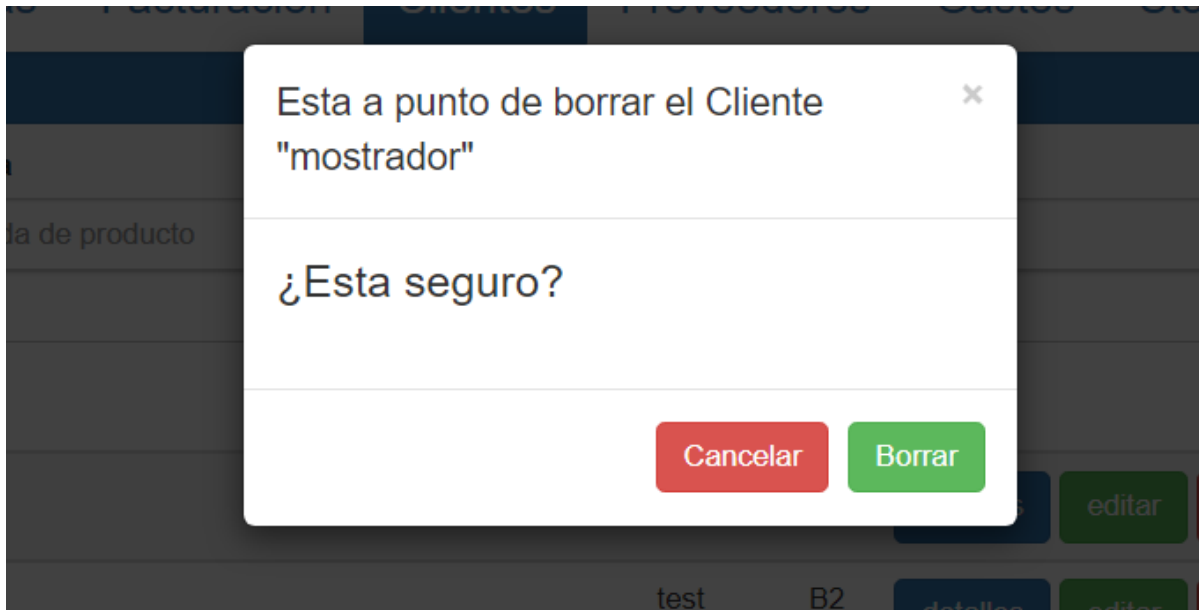
debe

NO

Close actualizar

Borrar

El botón borrar permite eliminar un cliente de la base de datos, previa confirmación del usuario.



Borrar un cliente no afecta a las facturas cargadas para dicho cliente.

Stock

La pestaña de stock permite administrar los productos cargados en el sistema.

[Ventas](#)[Facturacion](#)[Clientes](#)[Proveedores](#)[Gastos](#)[Stock](#)[Cierre](#)

Busqueda

Busqueda de producto

Proveedor

Buscar

Nombre	Codigo	Proveedor	acciones		
Pistola Zurich silicona barra	pistola	Soifer	detalles	editar	borrar
Pala plastica super C/goma	01175	Soifer	detalles	editar	borrar
Pala PLast euro c/goma	01179	Soifer	detalles	editar	borrar

<< Previos

Sigientes >>

Agregar

cerrar sesion

Filtros

El filtro de “nombre o código” al igual que en la pestaña de ventas permite buscar un producto por su nombre o código.

Adicionalmente se pueden filtrar los mismos por su respectivo proveedor desde el filtro proveedor.

Productos

Los productos se muestran con sus respectivos datos de carga, de nombre, código y proveedor.

Pala plastica super C/goma

01175

Soifer

detalles

editar

borrar

Acciones

Hay 3 acciones para cada producto:

- Detalles: muestra los detalles para el mismo

Ventas Facturacion Clientes Proveedores Gastos Stock Cier

Pistola Zurich silicona barra x

Nombre

Pistola Zurich silicona barra

Codigo

pistola

descripcion

pistola silicona en barra

Proveedor

Soifer

Cantidad

-1

Precio

360.88

Close

- Editar permite editar los datos del producto seleccionado

The screenshot shows a modal window titled 'Pistola Zurich silicona barra' with a close button (X) in the top right corner. The modal contains several input fields for editing product data:

- Nombre:** A text input field containing 'Pistola Zurich silicona barra'.
- Codigo:** A text input field containing 'pistola'.
- descripcion:** A larger text area containing 'pistola silicona en barra'.
- Proveedor:** A dropdown menu with 'Soifer' selected and a downward arrow.
- Cantidad:** A text input field containing '-1'.
- Precio:** A text input field containing '360.88'.

At the bottom right of the modal, there are two buttons: a red 'Close' button and a green 'actualizar' (update) button.

- Y borrar permite borrar un producto previa confirmación del usuario

The screenshot shows a confirmation modal for deleting a product. The text inside the modal reads:

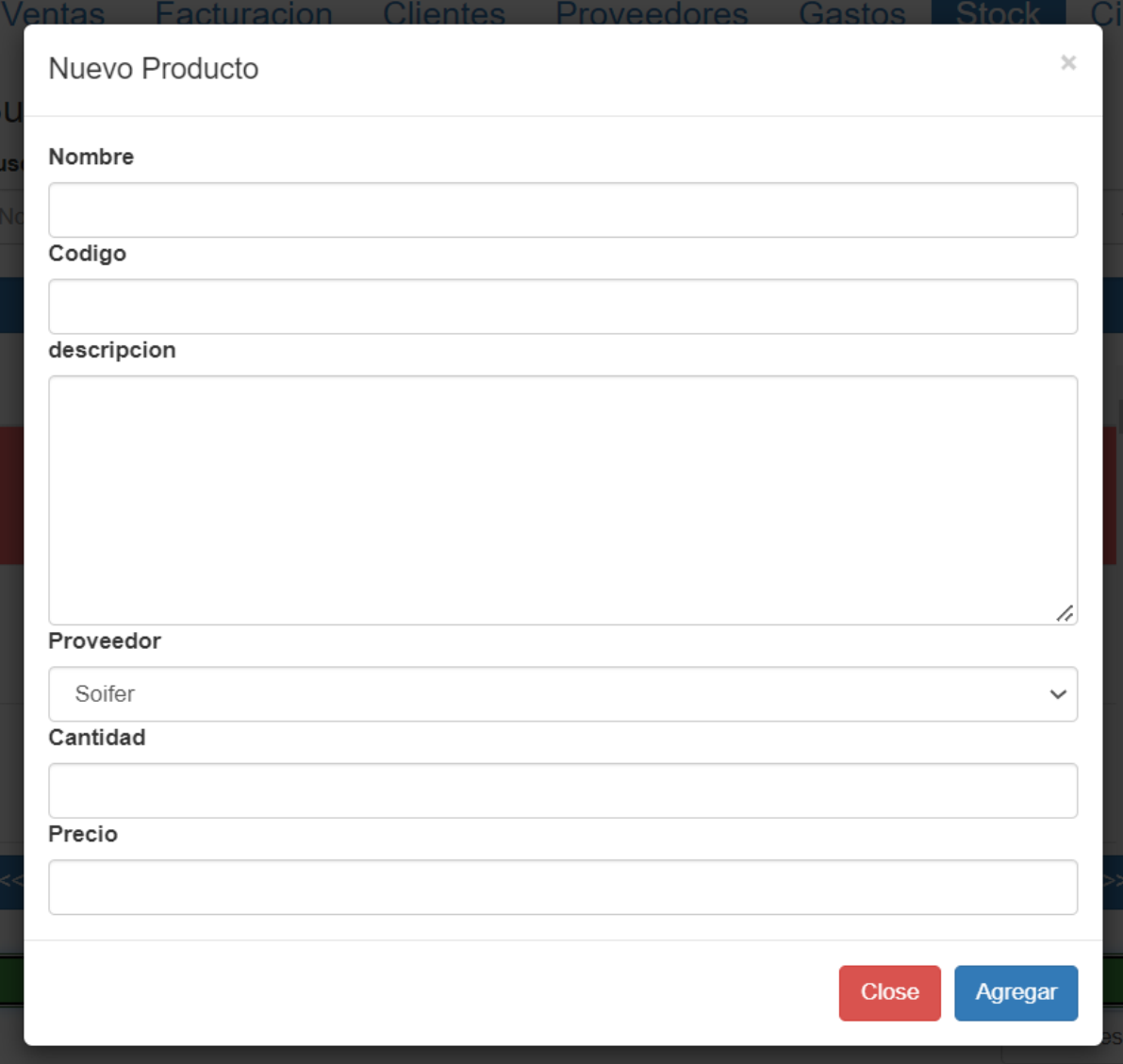
Esta a punto de borrar el producto "Pistola Zurich silicona barra"

¿Esta seguro?

At the bottom right, there are two buttons: a red 'Cancelar' (Cancel) button and a green 'Borrar' (Delete) button.

Agregar

Para agregar un producto se debe hacer click en el botón agregar, y completar los datos solicitados.



The image shows a web application interface with a dark navigation bar at the top containing the following menu items: Ventas, Facturacion, Clientes, Proveedores, Gastos, Stock, and Ci. Below the navigation bar, a modal window titled 'Nuevo Producto' is displayed. The modal has a close button (X) in the top right corner. It contains several input fields for product information: 'Nombre' (a single-line text input), 'Codigo' (a single-line text input), 'descripcion' (a large multi-line text area with a double-slash icon in the bottom right), 'Proveedor' (a dropdown menu currently showing 'Soifer' with a downward arrow), 'Cantidad' (a single-line text input), and 'Precio' (a single-line text input). At the bottom right of the modal, there are two buttons: a red 'Close' button and a blue 'Agregar' button.

Ventas Facturacion Clientes Proveedores Gastos Stock Ci

Nuevo Producto X

Nombre

Codigo

descripcion

Proveedor

Soifer ▼

Cantidad

Precio

Close Agregar

Cierre

[Ventas](#) [Facturacion](#) [Clientes](#) [Proveedores](#) [Gastos](#) [Stock](#) **Cierre** [Adminland](#)

Fecha Desde

mm/dd/yyyy

Fecha Hasta

mm/dd/yyyy

consultar

Tipo de Factura

Nombre

Fecha

Detalle

Total Bruto	\$ 0
Total Gastos	\$ -0
Total Neto	\$ 0

cerrar sesion

La pestaña de cierre permite mostrar las agregaciones de todas las entradas definidas en el rango de fechas.

Fecha Desde

06/01/2022

Fecha Hasta

06/29/2022

consultar

Tipo de Factura

Nombre

Fecha

Detalle

mostrador

test_juani

2022-06-23

detalles

Total Bruto	\$ 5415.96
Total Gastos	\$ -2707.98
Total Neto	\$ 2707.98

Adminland

AdminLand es la sección donde se dan de alta los usuarios y se otorgan permisos de la aplicación.

usuarios

nuevo usuario

usuario	es admin	permisos	acciones
admin	Si	Ventas Facturacion Clientes Proveedores Gastos Stock Cierre Adminland	<div>borrar</div> <div>editar</div>
ventas	No	Ventas Facturacion Clientes Proveedores Gastos Stock	<div>borrar</div> <div>editar</div>

cerrar sesion

Cada usuario cuenta con una serie de permisos, cada uno de los cuales corresponde a una sección del programa.

Solo los usuarios administradores pueden ingresar a adminland.