

화면 설계 구조

Hello World!

양하희, 변재선, 이재학, 이예나

개정 이력

Update	Version	작업 및 갱신내용	비고
2023년.02월.20일	1.1	- 시스템 구조도 수정	- 미완성(변재선,양하희)
2023년.02월.20일	1.1	- 정보 구조도 수정	- 미완성(변재선,양하희)
2023년.02월.20일	1.1	- 메인페이지 화면 구성 & 스토리보드	- 미완성(이예나,이재학)
2023년.02월.21일	2.1	- 시스템 구조도 작성	- 2월 21일 회의 결과 내용 반영, 수정 및 보완 (변재선,양하희)
2023년.02월.21일	2.1	- 정보 구조도 작성	- 2월 21일 회의 결과 내용 반영, 수정 및 보완 (변재선,양하희)
2023년.02월.21일	2.1	- 메인페이지 화면 구성(UI) 수정 - 레이아웃 전체, 상단 메뉴, 하단(Footer)	- 2월 21일 회의 결과 내용 반영, 수정 및 보완 (이예나,이재학)
2023년.02월.21일	1.2	- 메인페이지 스토리보드 수정	- 수정 및 보완 중 (이예나,이재학)
2023년.02월.22일	1.1	- 네비게이션 드롭다운 화면구성(UI) 구상	- 2월 21일 회의 결과 내용 반영, UI 구상 (이예나,이재학,변재선,양하희)
2023년.02월.22일	1.3	- 메인페이지 스토리보드 수정	- 수정 및 보완 (변재선,이재학)
2023년.02월.22일	1.1	- 로그인, 회원가입(+회원/사업자 선택) 스토리보드 구상	- 2월 22일 회의 결과 내용 반영, UI 구상 (변재선,이재학)
2023년.02월.23일	1.1	- 상품(숙박) 상세 페이지 UI 구상	- 2월 23일 회의 결과 내용 반영, 수정 및 보완 양하희
2023년.02월.23일	1.1	- 상품(숙박) 상세 페이지 스토리보드 구상	- 2월 23일 회의 결과 내용 반영, 수정 및 보완 이재학
2023년.02월.23일	1.1	- 검색 페이지(숙박, 항공, 전체검색) UI 구상	- 2월 23일 회의 결과 내용 반영, 수정 및 보완 양하희
2023년.02월.23일	1.1	- 검색 페이지(숙박, 항공, 전체검색) 스토리보드 구상	- 2월 23일 회의 결과 내용 반영, 수정 및 보완 이재학

개정 이력

Update	Version	작업 및 갱신내용	비고
2023년.02월.23일	1.1	- 커뮤니티(리뷰, 꿀팁, 맛집 공통) UI 구상	- 2월 23일 회의 결과 내용 반영, 수정 및 보완 이예나
2023년.02월.23일	1.1	- 커뮤니티(리뷰, 꿀팁, 맛집 공통) 스토리보드 구상	- 2월 23일 회의 결과 내용 반영, 수정 및 보완 변재선
2023년.02월.23일	1.1	- 공지사항(Q&A 리스트, 등록창, 수정창) UI 구상	- 2월 23일 회의 결과 내용 반영, 수정 및 보완 이예나
2023년.02월.23일	1.1	- 공지사항(Q&A 리스트, 등록창, 수정창) 스토리보드 구상	- 2월 23일 회의 결과 내용 반영, 수정 및 보완 변재선
2023년.02월.24일	1.1	- 찜한 목록 UI 구상	- 2월 23일 회의 결과 내용 반영, 수정 및 보완 양하희
2023년.02월.24일	2.2	- 정보구조도 수정(공지사항 추가) / 메인 페이지 드롭다운 수정	- 수정 및 보완 양하희, 이예나
2023년.02월.24일	1.1	- 상품등록(항공/숙박 선택 페이지, 항공, 숙박) UI와 스토리보드 구상	- 양하희, 이재학
2023년.02월.24일	1.1	- 등록된 상품 수정창(항공, 숙박) UI와 스토리보드 구상	- 양하희, 이재학
2023년.02월.24일	1.1	- 찜한 목록 (일반회원)창 UI 수정, 스토리보드 구상	- 2월 23일 회의 결과 내용 반영, 수정 및 보완 양하희, 이재학
2023년.02월.24일	1.1	- 결제화면(주문확인, 할인정보, 결제정보) UI와 스토리보드 구상	- 양하희, 이재학
2023년.02월.24일	1.1	- 이벤트(상품 등록, 수정) UI와 스토리보드 구상	- 양하희, 이재학
2023년.02월.24일	1.2	- 커뮤니티(리뷰, 꿀팁, 맛집 공통) UI 구상	- 2월 24일 회의 결과 내용 반영, 수정 및 보완 이예나
2023년.02월.24일	1.2	- 커뮤니티(리뷰, 꿀팁, 맛집 공통) 스토리보드 구상	- 2월 24일 회의 결과 내용 반영, 수정 및 보완 변재선
2023년.02월.24일	1.2	- 공지사항(Q&A 리스트, 등록창, 수정창) UI 구상 , 스토리보드 수정&보완	- 2월 24일 회의 결과 내용 반영, 수정 및 보완 변재선, 이예나

개정 이력

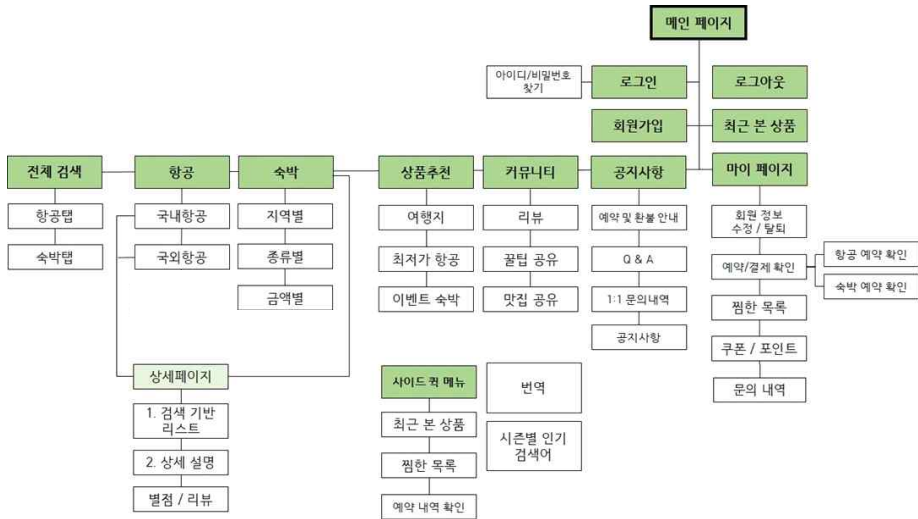
Update	Version	작업 및 갱신내용	비고
2023년.02월.24일	1.1	- 공지사항 (예약 및 환불 안내) UI 구상 및 스토리보드 구상	- 변재선, 이예나
2023년.02월.24일	1.1	- 일반 회원정보(수정, 탈퇴 페이지) UI구상 및 스토리보드 구상	- 변재선, 양하희
2023년.02월.24일	1.1	- 사업자 회원정보(수정, 탈퇴 페이지) UI구상 및 스토리보드 구상	- 변재선, 양하희
2023년.02월.24일	1.1	- 포인트 페이지 UI구상 및 스토리보드 구상	- 변재선, 이예나
2023년.02월.24일	1.1	- 상품 리스트(관리자/사업자) 페이지 UI 구상 및 스토리보드 구상	- 변재선, 양하희
2023년.02월.27일	1.1	- 이벤트 관리(관리자/사업자)페이지 UI 구상 및 스토리보드 구상	- 이재학, 양하희
2023년.02월.27일	1.2	- 예약 및 환불 안내 페이지 UI 수정 및 스토리보드 구상	- 변재선, 양하희
2023년.02월.27일	1.1	- 글 상세 페이지 UI 구상 및 스토리보드 구상	- 변재선, 이재학, 양하희
2023년.02월.27일	2.1	- 커뮤니티(리뷰, 꿀팁, 맛집 구분) UI 구분 및 스토리보드 보완	- 2월 27일 회의 결과 내용 반영, 수정 및 보완 - 변재선, 이재학, 양하희
2023년.02월.27일	1.1	- 공지사항(1:1 문의내역) UI 구상 및 스토리보드 작성	- 변재선, 이재학, 양하희
2023년.02월.27일	1.2	- 공지사항 (예약 및 환불 안내) UI 수정 및 스토리보드 보완	- 변재선, 이재학, 양하희
2023년.02월.27일	1.2	- 글 상세 페이지(사업자, 관리자/ View02) UI 구상 및 스토리보드 추가	- 2월 27일 회의 결과 내용 반영, 수정 및 보완 - 변재선, 이재학, 양하희
2023년.02월.28일	1.2	- payment01/02/03 예약/주문관리, 결제원료창 UI구상 및 스토리보드 작성	- 변재선, 이재학, 양하희, 이예나
2023년.02월.28일	-	- UI 화면 설계 전체 검수 및 보완	- 변재선, 이재학, 양하희, 이예나
2023년.02월.28일	1.1	- Manage01/Manage02/Manage03 회원/사업자 관리페이지(+상세 페이지) 화면 UI 구상 및 스토리보드 작성	- 변재선, 이재학, 양하희, 이예나
2023년.03월.02일	1.1	- Search01/Search02/Search03 UI구상, 스토리보드 작성	- 변재선, 이재학, 양하희, 이예나

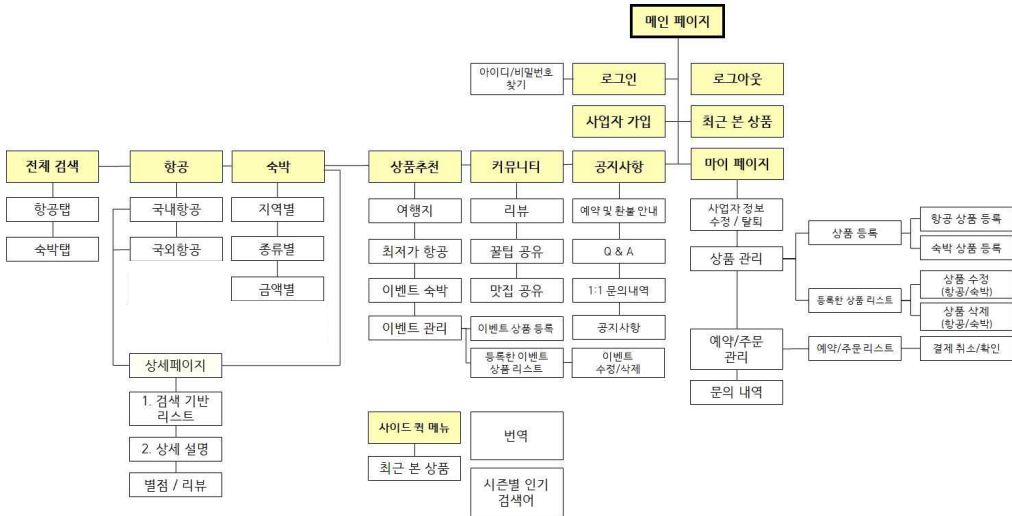
개정 이력

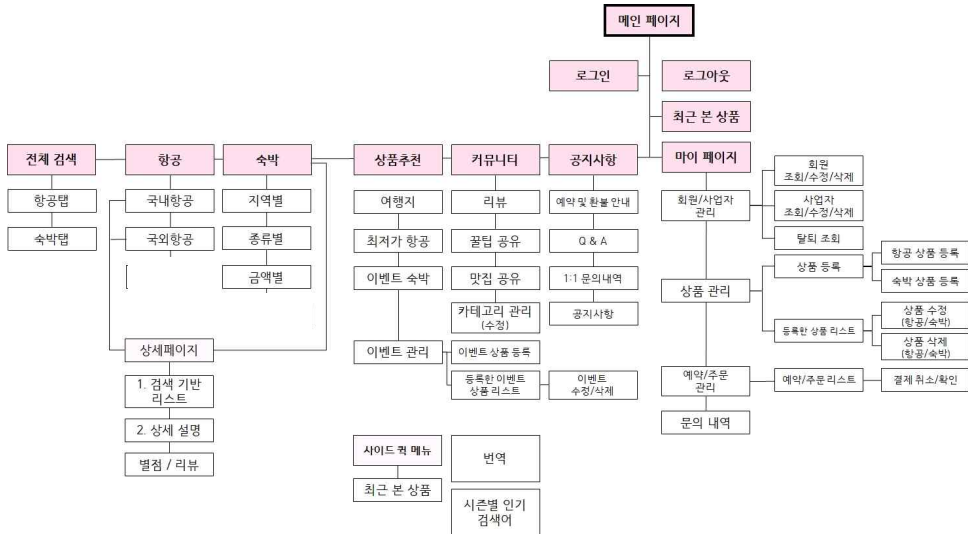
[illegible]



정보 구조도

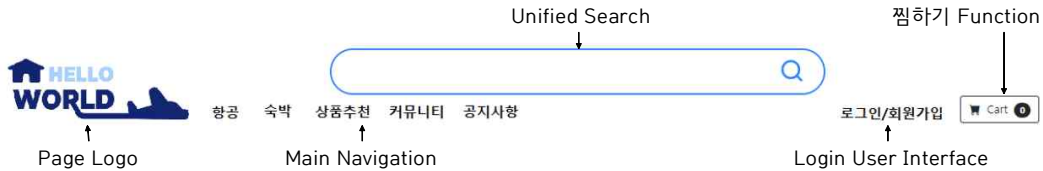




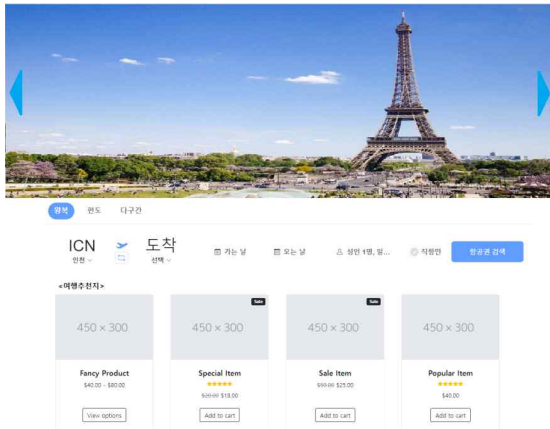




Main layout 정의

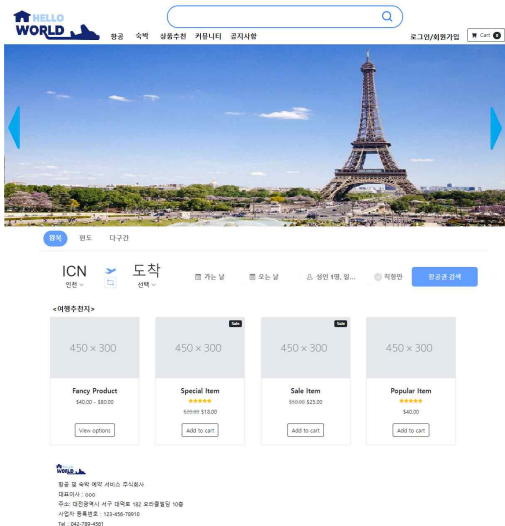


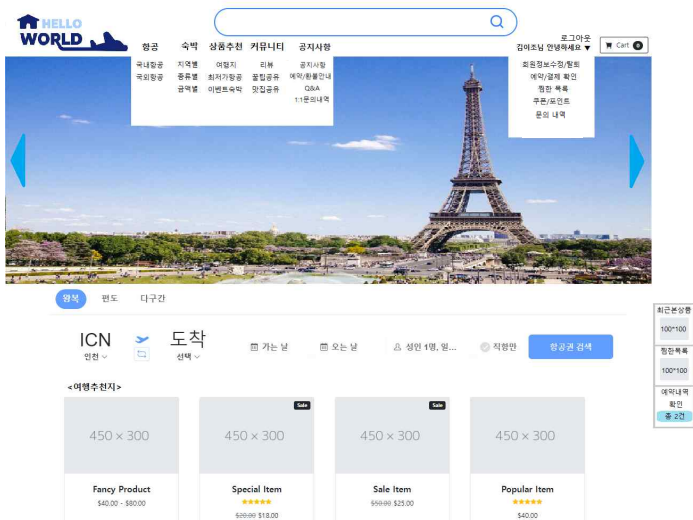
상단 메뉴 구성(Header) 정의

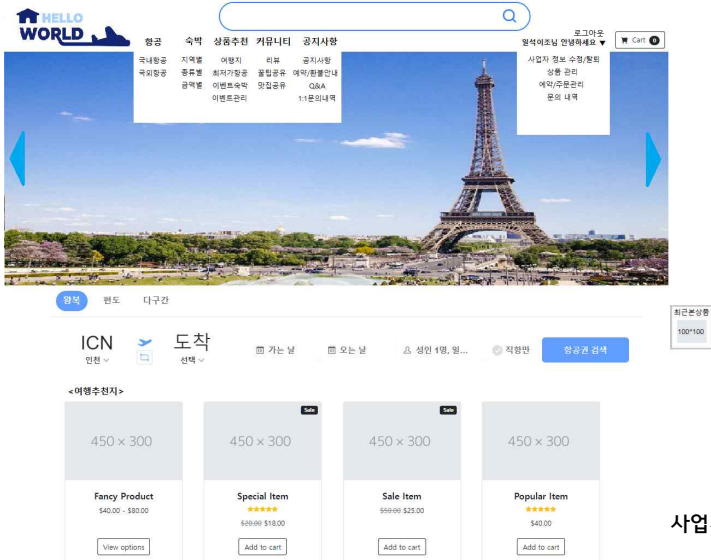


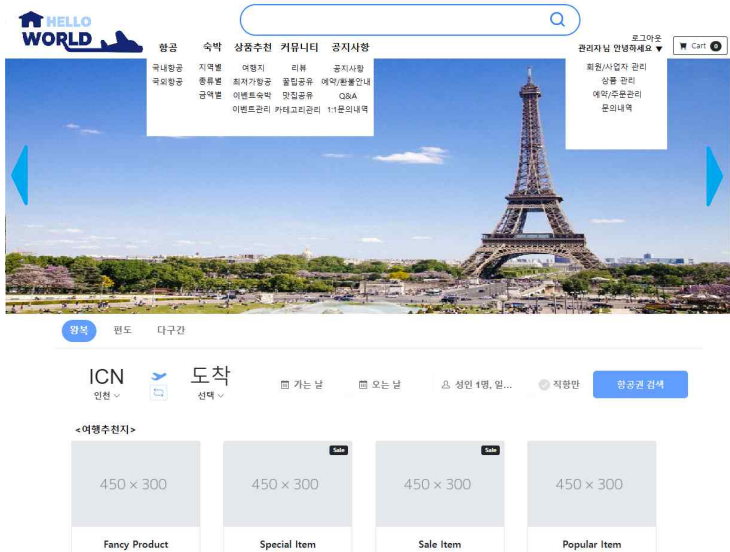


Company Information









관리자

스토리보드의 화면 설계



항공 관광 다구간

ICN

인원 ▼



도착

선택 ▼

가는 날

오는 날

최소 인원 1명, 열...

직행만

항공권 검색

<여행추천지>

450 x 300

Fancy Product

\$40.00 - \$80.00

View options

450 x 300

Special Item

★★★★★

\$20.00 \$18.00

Add to cart

450 x 300

Sale Item

\$99.99 \$25.00

Add to cart

450 x 300

Popular Item

★★★★★

\$40.00

Add to cart



항공 및 숙박 예약 서비스 주식회사

대표이사 : ooo

주소: 대진광역시 서구 대덕로 182 오라클빌딩 10층

사업자 등록번호: 123-456-78910

Tel : 042-789-4561

화면ID	main01	화면이름	메인화면
NO.1		Description	
1		메인 화면 로고 이미지 클릭 시 main01(메인 화면)페이지로 이동한다.	
2		항공 버튼에 마우스를 올릴 시 드롭 다운 메뉴가 표시된다.	
3		숙박 버튼을 클릭 시 goodsstay01(숙박) 페이지로 이동한다.	
4		상품추천 버튼에 마우스를 올릴 시 드롭 다운 메뉴가 표시된다.	
5		커뮤니티 버튼에 마우스를 올릴 시 드롭 다운 메뉴가 표시된다.	
6		공지사항 버튼에 마우스를 올릴 시 드롭 다운 메뉴가 표시된다.	
7		로그인 클릭 시 login01(로그인) 페이지로 이동한다.	
8		회원가입 메뉴 클릭 시 join01(회원가입(선택))페이지로 이동한다.	
9		장바구니 클릭 시 cart01(장바구니 리스트(찜 목록)) 페이지로 이동한다.	

스토리보드의 화면 설계



ICN 도착 가는 날 오는 날 성인 1명, 알... 차량만 항공권 검색

<여행추천지>

450 × 300	450 × 300	450 × 300	450 × 300
Fancy Product \$40.00 - \$80.00	Special Item \$20.00 \$12.00	Sale Item \$99.99 \$25.00	Popular Item \$40.00
<input type="button" value="View options"/>	<input type="button" value="Add to cart"/>	<input type="button" value="Add to cart"/>	<input type="button" value="Add to cart"/>

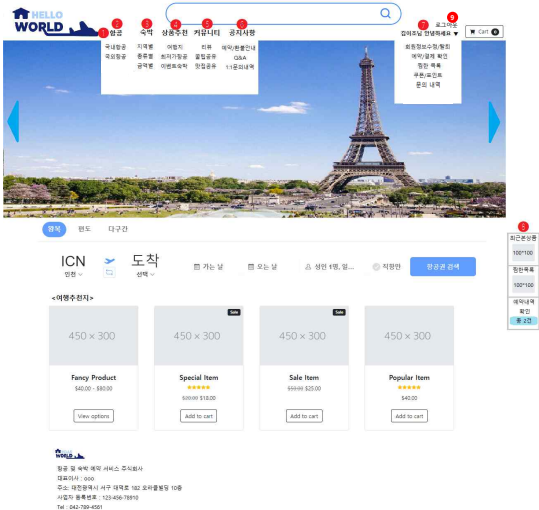


항공 및 숙박 예약 서비스 주식회사
대표이사 : 000
주소: 대전광역시 서구 대덕로 182 호라출발당 10층
사업자 등록번호 : 123-456-78910
Tel : 042-700-4501

화면ID	main01	화면이름	메인화면
NO.2	Description		
1	Header부분에 있는 메뉴들 위에 마우스를 올리면 dropDown 리스트를 보여준다.		
2	항공 메뉴 마우스 올릴 시 국내항공과 국외항공 리스트가 보여지고, goodsair01(국외항공버튼을 클릭할 시(국외항공만 리스트업)/ 국내항공페이지(국내항공만 리스트업)로 이동한다.		
3	숙박 메뉴 클릭 시 숙박 페이지로 이동하고 숙박 리스트가 goodsstay01(지역별(지역 column으로 오름차순), 종류별(sort column으로 오름차순), 금액별(금액 column으로 오름차순)) 표시된다.		
4	상품추천에 마우스를 올렸을 때 여행지,최저가항공,이벤트숙박 리스트가 보여지고, 여행지 메뉴를 클릭했을 때 goodsreco03(여행지)페이지로 이동한다. 최저가항공 메뉴를 클릭했을 때 goodsreco01(최저가항공) 페이지로 이동한다. 이벤트 숙박 메뉴를 클릭했을 때 goodsreco02(이벤트 숙박) 페이지로 이동한다., 사업자나 관리자로 로그인했을 시, 이벤트 관리 클릭 시 event03-1(사업자), event03-2(관리자) 페이지로 이동하며, 이벤트 상품 등록은 event01(이벤트 상품 등록 창)페이지에서 가능하다.		
5	커뮤니티에 마우스 올릴 시 리뷰, 꿀팁, 맛집공유 리스트가 보여지고, 리뷰를 클릭할 시 commu01(리뷰), commu02(꿀팁), commu03(맛집공유) 리뷰페이지로 이동한다.		

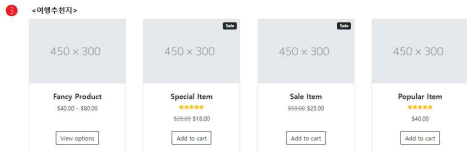
다음페이지 이어서...

스토리보드의 화면 설계



화면ID	main01	화면이름	메인화면
NO.2	Description		
6	공지사항메뉴에 마우스를 올릴 시 예약 및 환불 안내, Q&A, 1:1문의내역 리스트가 보여지고 예약 및 환불 안내를 클릭할 시 info01(예약 및 환불)페이지로 이동한다. Q&A 를 클릭할 시 announ01(Q&A)페이지로 이동한다. 1:1문의내역을 클릭할 시 announ02(1:1문의 내역)페이지로 이동한다.		
7	회원 이름을 클릭 시 m-re01/m-del01(회원정보수정/탈퇴), payment01(예약/결제 확인), cart01(찜한 목록), point01(쿠폰/포인트), announ02(문의 내역)의 관한 dropDown메뉴가 표시된다.		
8	퀵 메뉴에서 최근본상품, 찜한목록, 예약내역 확인 리스트 중 하나를 클릭하면 해당 페이지로 이동된다.		
9	로그아웃 버튼 클릭 시, 로그인 되어있던 회원/사업자/관리자가 로그아웃되고, main01(메인페이지)가 새로 고침된다.		

스토리보드의 화면 설계



항공 · 호텔 · 숙박 · 예약 서비스 주식회사
대표이사 : 000
주소 : 대전광역시 서구 대덕로 182 오라클빌딩 15층
사업자 등록번호 : 123-456-78910
Tel : 042-789-4561

화면ID	main01	화면이름	메인화면
NO.3		Description	
1		검색창에 왕복, 편도, 다구간, 출발지, 도착지, 가는날, 오는날, 탑승인원을 선택한 후 항공권 검색을 클릭 시 goodsair01 이에 맞는 페이지로 이동한다.	
2		광고배너가 출력된다.	
3		여행추천지의 상품 이미지를 클릭 시 view01 (일반회원)/ view02(사업자, 관리자) 해당 상품페이지로 이동한다.	



로그인

아이디를 입력하세요.

비밀번호를 입력하세요.


로그인

[회원가입](#) | [아이디찾기/비밀번호 찾기](#)

화면ID	login01	화면이름	로그인
NO.4	Description		
1	로그인창 안에 아이디와 비밀번호를 입력한다.		
2	로그인 버튼을 클릭 시 로그인 데이터가 유효하지 않으면 경고창을 출력하고 유효한 경우 main01(메인)페이지로 이동한다.		
3	회원가입 버튼 클릭 시 join01(회원가입)페이지로 이동한다.		
4	아이디 찾기/비밀번호 찾기 클릭 시 search01(아이디/비밀번호 찾기)페이지로 이동한다.		



유형 선택



화면ID	join01	화면이름	회원가입 (선택)
NO.5		Description	
1		일반 회원가입 버튼을 클릭 시 join02-1(일반 회원가입)페이지로 이동한다.	
2		사업자 회원가입 클릭 시 join02-2(사업자 회원가입)페이지로 이동한다.	



항공 숙박 상품추천 커뮤니티 공지사항

로그인/회원가입



일반 회원 정보 입력

1

*아이디

중복확인 2

*비밀번호

*비밀번호 확인

*이름

*주민등록번호

-

●●●●●●●●

*휴대폰 번호

010 ▼

-

-

이메일

@

직접입력 ▼

주소

우편번호 찾기 3

이전 4

가입하기 5



항공 및 숙박 예약 서비스 주식회사
대표이사 : ooo
주소: 대전광역시 서구 대덕로 182 오라클빌딩 10층
사업자 등록번호 : 123-456-78910
Tel : 042-799-4561

화면ID	join02-1	화면이름	일반 회원가입
NO.6		Description	
1		일반 회원가입에 필요한 정보들을 텍스트 박스에 입력한다.	
2		중복확인 버튼 클릭 시 DB서버의 ID를 조회해 중복 검사를 실행한 후 동일한 아이디가 있는지를 팝업으로 표시.	
3		우편번호 찾기 버튼 클릭 시 주소 검색 기능이 가능한 창을 보여준다.	
4		이전 단계 버튼 클릭 시 join01(회원가입(선택))페이지로 이동한다.	
5		가입하기 버튼 클릭 시 alert창으로 회원가입이 완료되었음을 알려준 후 확인버튼 클릭 시 main01(메인화면)페이지로 이동한다 .	



항공 숙박 상품추천 커뮤니티 공지사항

로그인/회원가입

사업자 회원 정보 입력

1

*아이디

중복확인 2

*비밀번호

*비밀번호 확인

*사업자명

*사업자 번호

- -

*대표명

*전화번호

010 - -

*사업장번호

010 - -

이메일

@

직렬입력

주소

우편번호 찾기 3


이전 4

가입하기 5

화면ID	join02-2	화면 이름	사업자 회원가입
NO.7	Description		
1	사업자 회원가입에 필요한 정보들을 텍스트 박스에 입력한다.		
2	중복확인 버튼 클릭 시 DB서버의 ID를 조회해 중복 검사를 실행한 후 동일한 아이디가 있는지를 팝업으로 표시.		
3	우편번호 찾기 버튼 클릭 시 주소 검색 기능이 가능한 창을 보여준다.		
4	이전 단계 버튼 클릭 시 join01(회원가입(선택))페이지로 이동한다.		
5	가입하기 버튼 클릭 시 alert창으로 회원가입이 완료되었음을 알려준 후 확인버튼 클릭 시 main01(메인화면)페이지로 이동한다 .		



스토리보드의 화면 설계



[항공](#)
[숙박](#)
[상품추천](#)
[커뮤니티](#)
[공지사항](#)

로그인/회원가입

Can

[홈](#) > [항공](#) > [\[지역이름\]](#)

[국내항공]

1 왕복

다구간

편도

2 출발지역

3 성인 n명 / 이코노미석

4 검색하기

5 여행지 추천 상품보기

6 링크 복사

7

8

9

10

50X50 로고

항공사명1

이코노미석

출발지역

도착지역

02시간 00분

000,000원

000,000원

검색하기

001

50X50 로고

항공사명1

비즈니스석

출발지역

도착지역


02시간 00분

000,000원

000,000원

검색하기

001



항공 및 숙박 예약 서비스 주식회사
 대표이사 : ooo
 주소: 대전광역시 서구 대덕로 182 오라클빌딩 10층
 사업자 등록번호 : 123-456-78910
 Tel : 042-789-4561

화면 ID	goodsai r01	화면 이름	항공 상품 (조회)
NO.8		Description	
1		왕복/다구간/편도 중 원하는 항공표를 선택해 해당 버튼을 클릭한다.	
2		출발지역/도착지역 텍스트를 클릭할 경우 출발지역/도착지역을 선택하는 옵션 바가 표시되 원하는 출발 지역과 도착지역을 선택한다.	
3		인원 수/좌석 등급을 텍스트를 클릭할 경우 인원 수/좌석 등급을 선택하는 옵션 바가 표시되 원하는 인원수와 좌석 등급을 선택한다.	
4		검색하기 버튼을 누를경우 앞에서 선택한 출발지역/도착지역/인원 수/좌석 등급에 해당하는 goodsair01(항공 상품 리스트)페이지를 조회 시켜준다.	
5		여행지 추천 상품보기 버튼을 클릭하는 경우 goodsreco03(여행지 추천 상품) 페이지로 이동한다.	

- 링크 복사 버튼을 클릭하면 해당 페이지의 url이 복사되어 공유 할 수 있게 된다.
- 광고 배너가 출력된다.
- 항공사/좌석등급/출발시간/도착시간/소요시간/예약요금 버튼을 클릭을 할 때마다 오름차순/내림차순 순으로 정렬한다.
- 결제하기 버튼을 클릭하면 해당 상품 order01(결제) 페이지로 이동한다.
- 찜하기 버튼 클릭 시 해당 상품이 cart01(찜한 목록) 페이지에 추가된다

스토리보드의 화면 설계



화면ID	goodsstay 02	화면이름	숙박 상품 (상세)
NO.10	Description		
1	링크 복사 버튼을 클릭하면 해당 페이지의 url이 복사되어 공유 할 수 있게 된다.		
2	찜하기 버튼 클릭 시 해당 상품이 cart01(찜한 목록) 페이지에 추가된다.		
3	상품평(리뷰)의 버튼을 클릭하면 화면이 리뷰 리스트가 보일 수 있도록 밑으로 내려간다.		
4	지도보기 버튼 클릭시 해당 상품(숙소)의 위치를 지도에 표시해준다.		
5	숙박 날짜에 화살표 버튼을 클릭 시 날짜를 선택할 수 있는 창이 표시된다.		
6	결제하기 버튼 클릭 시 order01(결제) 페이지로 이동한다.		
7	리뷰를 클릭하면 해당 리뷰의 view01, view02(회원, 사업자/관리자 글 상세) 페이지로 이동한다.		

스토리보드의 화면 설계

항공 숙박 상품추천 커뮤니티 공지사항
로그인/회원가입
Cart

홈 > 전체 검색하기 > (검색어)

['검색어' 검색 결과]

['검색어' 검색 결과] 항공편

항공사
좌석등급
출발시간
도착시간
소요시간
예약요금(성인 1인 기준)

50X50 로고	항공사명1	이코노미석	출발지역 12:00	도착지역 14:00	02시간 00분	000,000원	000,000원	검색하기 ♡
50X50 로고	항공사명1	비즈니스석	출발지역 12:00	도착지역 14:00	02시간 00분	000,000원	000,000원	검색하기 ♡

여행지 상품 추천 보기
공식

1200X300
광고-----

['검색어' 검색 결과] 숙박

숙소이름
분류
호실
체크인
체크아웃
숙박 인원
예약요금(1박 기준)

50X50 미리보기 사진	숙박명	5성급 호텔	230호	2023.02.25 15시:00분	2023.03.01 11시:00분	2인, 최대 3인	000,000원	000,000원	♡
50X50 미리보기 사진	숙박명2	민박집	골도바하루스1호	2023.02.25 15시:00분	2023.03.01 11시:00분	2인, 최대 2인	000,000원	000,000원	♡

항공 및 숙박 예약 서비스 주식회사
 대표이사 : 000
 주소: 대전광역시 서구 대덕로 102 오라클빌딩 10층
 사업자 등록번호 : 123-456-78910

화면 ID	goodsall 01	화면이름	통합 상품 (조회)
NO.11	Description		
1	검색창에 원하는 항목을 입력하고 돋보기 버튼을 클릭하면 해당 goodsall01(통합 상품 조회 (검색 결과)) 페이지로 이동한다.		
2	결제하기 버튼을 클릭하면 해당 상품 order01(결제)페이지로 이동한다.		
3	찜하기 버튼 클릭시 해당 상품이 cart01(찜한 목록)페이지에 추가된다.		
4	여행지 추천 상품보기 버튼을 클릭하는 경우 goodsreco03(여행지 추천 상품)페이지로 이동한다.		
5	링크 복사 버튼을 클릭하면 해당 페이지의 url이 복사되어 공유 할 수 있게 된다.		
6	광고 배너가 출력된다.		

- 숙소이름/분류/호실/체크인/체크아웃/숙박인원/예약요금 버튼을 클릭을 할때마다 오름차순/내림차순 순으로 정렬한다. (항공도 마찬가지)
- 상품 이미지를 클릭할 경우 해당 상품의 goodsstay02(숙박 상세)페이지로 이동한다.

스토리보드의 화면 설계



항공 숙박 상품추천 커뮤니티 공지사항

로그인/회원가입



마이페이지 > 상품 관리 > 상품 등록

상품 등록



화면ID	goodsregi 01	화면이름	상품 등록
NO.12		Description	
1		항공 상품 등록 버튼을 클릭한 경우 goodsregi02(항공 상품 등록)페이지로 이동한다.	
2		숙박 상품 등록 버튼을 클릭한 경우 goodsregi03(숙박 상품 등록)페이지로 이동한다.	
3		메인페이지 버튼을 클릭한 경우 main01(메인페이지)로 이동한다.	
4		등록한 상품 리스트를 클릭한 경우 사용자 본인이 올렸던 상품 리스트가 출력되는 goodsregi04 (등록 상품 리스트)페이지로 이동한다.	



항공 및 숙박 예약 서비스 주식회사

대표이사 : ooo

주소: 대전광역시 서구 대덕로 182 오라클빌딩 10층

사업자 등록번호 : 123-456-78910

Tel : 042-789-4561



항공 상품 수정

1

항공기명

출발 지역

수정하기

도착 지역

수정하기

출발 날짜/시간

연도-월-일-시-분

수정하기

도착 날짜/시간

연도-월-일-시-분

수정하기

좌석 등급

미코노미석

수정하기

좌석 수

수정하기

좌석 가격

원

수정하기

비행기 고유 번호

이미지 파일 첨부

파일 추가

5

2

등록한 상품 리스트

3

상품삭제하기

4

전체 수정 하기

화면ID	goodsregi 02	화면이름	상품 등록 (항공)
NO.13		Description	
1		항공기명/출발 지역/도착 지역/출발 날짜,시간/도착 날짜,시간/좌석 등급/좌석 수/좌석 가격/비행기 고유번호를 입력한다.	
2		메인페이지 버튼을 클릭하면 main01(메인페이지)로 이동한다.	
3		등록한 상품 리스트를 클릭한 경우 사용자 본인이 올렸던 상품 리스트가 출력되는 goodsregi04 (등록 상품 리스트)페이지로 이동한다.	
4		등록하기 버튼을 클릭한 경우 앞에서 입력한 정보를 DB에 등록한다.	
5		파일추가 버튼 클릭 시, 이미지 파일을 추가할 수 있다.	





[홈](#)
[숙박](#)
[상품추천](#)
[커뮤니티](#)
[공지사항](#)

[로그인/회원가입](#)
[Cart](#)

[메이페이지](#) >
[상품 관리](#) >
[상품 등록](#) >
[숙박 상품 등록하기](#)

숙박 상품 등록

1

숙소명

숙소 분류

5성급 호텔

숙소 주소

우편번호 찾기

2

예약 가능 인원/ 최대 인원

성인 __명/ 최대 __명

숙소 가격(1박 기준)

원

숙소 고유 번호(호실)

체크인 날짜/시간

연도-월-일-시-분

체크아웃 날짜/시간

연도-월-일-시-분

이미지 파일 첨부

파일 추가

6

3

메인 페이지

4

등록한 상품 리스트


5

등록하기



일본 및 숙박 예약 서비스 주식회사
 대표이사 : ooo
 주소: 대한민국 서울특별시 182 오라문로길 10층
 사업자 등록번호 : 123-456-78910
 Tel : 042-789-4561

화면ID	goodsregi 03	화면이름	상품 등록 (숙박)
NO.14		Description	
1		숙소명/숙소 분류/숙소 주소/예약 가능 인원,최대 인원/숙소 가격/숙소 고유 번호/체크인 날짜,시간/체크아웃 날짜/시간을 입력한다.	
2		우편번호 찾기 버튼을 클릭하면 우편번호 찾기 서비스 팝업창이 표시된다.	
3		메인페이지 버튼을 클릭하면 main01(메인페이지)로 이동한다.	
4		등록한 상품 리스트를 클릭한 경우 사용자 본인이 올렸던 상품 리스트가 출력되는 goodsregi04 (등록 상품 리스트)페이지로 이동한다.	
5		등록하기 버튼을 클릭한 경우 앞에서 입력한 정보를 DB에 등록하고, goodsstay01(숙박 상품 조회)페이지로 이동한다.	
6		파일추가 버튼 클릭 시, 이미지 파일을 추가할 수 있다.	


항공 숙박 상품추천 커뮤니티 공지사항
로그인/회원가입
Cart

[마이페이지](#) > [상품 관리](#) > [상품 수정](#) > [항공 상품 수정하기](#)

항공 상품 수정

1

항공기명

출발 지역

도착 지역

출발 날짜/시간

도착 날짜/시간

좌석 등급

좌석 수

좌석 가격

비행기 고유 번호

2 수정하기

3 수정하기

4 수정하기

5 수정하기

6 수정하기

7 수정하기

3 등록된 상품 리스트

4 상품 삭제하기

5 전체 수정하기



화면ID	goodsrevi 01	화면이름	상품 수정 (항공)
NO.15	Description		
1	출발 지역/도착 지역/출발 날짜,시간/도착 날짜,시간/좌석 등급/좌석 수/좌석 가격 중 수정이 필요한 정보를 입력창에 입력한다.		
2	수정하기 버튼을 클릭하면 해당 입력창에 수정을 위해 입력한 정보가 DB에 저장된다.		
3	등록한 상품 리스트를 클릭한 경우 사용자 본인이 올렸던 상품 리스트가 출력되는 goodsregi04 (등록 상품 리스트)페이지로 이동한다.		
4	상품 삭제하기 버튼을 클릭한 경우 DB에 등록되어 있는 상품이 삭제된 후 goodsregi04 (등록 상품 리스트)페이지로 이동한다.		
5	전체 수정하기 버튼을 클릭하면 수정을 위해 입력한 모든 정보가 DB에 저장된다.		

숙박 상품 수정

- 숙소명

숙소 분류 수정하기

숙소 주소 우편번호 찾기

수정하기

예약 가능 인원/ 최대 인원 수정하기

숙소 가격(1박 기준) 원 수정하기

숙소 고유 번호(호실) 원

체크인 날짜/시간 수정하기

체크아웃 날짜/시간 수정하기
- 등록한 상품 리스트 상품 삭제하기 전체 수정하기

화면ID	goodsrevi02	화면이름	상품 수정 (숙박)
NO.16	Description		
1	숙소명/순소 분류/숙소 주소/예약 가능 인원,최대 인원/숙소 가격/숙소 고유 번호/체크인 날짜,시간/체크아웃 날짜,시간 중 수정이 필요한 정보를 입력창에 입력한다.		
2	수정하기 버튼을 클릭하면 해당 입력창에 수정을 위해 입력한 정보가 DB에 저장된다.		
3	우편번호 찾기 버튼을 클릭하면 우편번호 찾기 서비스 팝업창이 표시된다.		
4	등록한 상품 리스트를 클릭한 경우 사용자 본인이 올렸던 상품 리스트가 출력되는 goodsregi04 (등록 상품 리스트)페이지로 이동한다.		
5	상품 삭제하기 버튼을 클릭한 경우 DB에 등록되어 있는 상품이 삭제된 후 goodsregi04 (등록 상품 리스트)페이지로 이동한다.		
6	전체 수정하기 버튼을 클릭하면 수정을 위해 입력한 모든 정보가 DB에 저장된다.		



[항공](#)
[숙박](#)
[상품추천](#)
[커뮤니티](#)
[공지사항](#)

로그인/회원가입

Cart

[홈](#)
[마이페이지](#)
[받은 목록](#)

항공 검색 목록

1

구분

2

항공사명

3

좌석등급

4

출발시간

5

도착시간

6

소요시간

7

예상요금(성인 1인 기준)

<input type="checkbox"/>	항공사명1	이코노미석	출발지역 12:00	도착지역 14:00	02시간 00분	000,000원 000,000원
<input type="checkbox"/>	항공사명1	비즈니스석	출발지역 12:00	도착지역 14:00	02시간 00분	000,000원 000,000원

[좌석하기](#)
[결제하기](#)

숙박 검색 목록

구분

숙소이름

분류

호실

체크인

체크아웃

숙박 인원

예상요금(1박 기준)

<input type="checkbox"/>	숙박명	5성급 호텔	2303호	2023.02.25 15시:00분	2023.03.01 11시:00분	2인, 최대 3인	000,000원 000,000원
<input type="checkbox"/>	숙박명2	민박집	클로바하우스1호	2023.02.25 15시:00분	2023.03.01 11시:00분	2인, 최대 2인	000,000원 000,000원

[좌석하기](#)
[결제하기](#)

5

메인 페이지

6

선택 상품 삭제하기

7

선택 상품 결제하기

총 상품 수

2개

총 상품 금액

329,850원

총 할인 금액

-

최종 결제 금액

9,850원

=

320,000원



항공 호텔 예약 서비스 주식회사
 대표이사 : 000
 주소 : 대한민국 서울 강남로 102 오피스빌딩 10층
 사업자 등록번호 : 123-456-789012

화면ID	cart01	화면이름	찜한 목록
NO.17	Description		
1	항공사/좌석등급/출발시간/도착시간/소요시간/예약요금 버튼을 클릭을 할 때마다 오름차순/내림차순 순으로 정렬한다. (숙박도 마찬가지로)		
2	체크박스를 클릭하면 총 결제 상품 수에 추가된다.		
3	삭제하기 버튼을 클릭하면 찜한 목록에서 해당 상품이 삭제된다.		
4	결제하기 버튼을 클릭하면 해당 상품만 결제되는 order01(결제 페이지)로 이동한다.		
5	상품 계속 보기 버튼을 클릭하면 main01(메인페이지)로 이동한다.		
6	선택 상품 삭제하기 버튼을 클릭하면 체크박스를 클릭한 상품들이 찜한 목록에서 삭제된다.		
7	선택 상품 결제하기 버튼을 클릭하면 체크박스를 클릭한 상품들에 대한 order01(상품 결제)페이지로 이동한다.		

스토리보드의 화면 설계



항공 주문 목록

구분	항공사	좌석등급	소요 시간	결제 인원수	결제 금액
1	항공사명1	에코노미	12:00 도착시간 14:00	02시간 00분 성인 1명, 유아 2명	000,000원 000,000원 삭제하기
2	항공사명1	비즈니스	12:00 도착시간 14:00	02시간 00분 성인 1명	000,000원 000,000원 삭제하기

숙박 주문 목록

구분	숙소 이름	분류	포실	체크인	체크아웃	숙박 인원	결제 금액
1	숙박명	5성급 호텔	23038	2023.02.25 15시 00분	2023.03.01 11시 00분	2명, 최대 3명	000,000원 000,000원 삭제하기

할인 정보

포인트 사용하기 ☐ 모두 사용하기 원

쿠폰 사용하기 쿠폰 조회하기 원

총 상품 수	총 상품 금액	총 할인 금액	구분/유형	최종 결제 금액
3개	329,850원	- 9,850원	- 9,850원	= 320,000원

결제 정보

- ☐ 신용카드
 ☐ 체크카드
 ☐ 실시간 계좌이체
 ☐ 우통장 입금
- ☐ 휴대폰 결제
 ☐ 카카오페이(간편)
 ☐ 네이버페이(간편)
 ☐ 페이코(간편)

카드 선택 : [선택](#)

할부 기간 : [일시불](#)

화면ID	order01	화면이름	결제화면
NO.18		Description	
1		항공사/좌석등급/출발시간/도착시간/소요시간/예약요금 버튼을 클릭을 할 때마다 오름차순/내림차순 순으로 정렬한다. (숙박도 마찬가지로)	
2		삭제하기 버튼을 클릭하면 찜한 목록에서 해당 상품이 삭제된다.	
3		포인트 사용하기/쿠폰 사용하기 텍스트 박스에 사용할 포인트/쿠폰을 입력 하면 입력한 만큼 최종 결제 금액에서 제외되고 사용한 소지 포인트/쿠폰도 제외된다.	
4		결제 정보 결제수단/카드사/할부 기간을 결정해 해당 선택 사항으로 결제를 진행한다.	
5		상품 계속 보기 버튼을 클릭하면 main01(메인페이지)로 이동한다.	
6		찜 목록으로 돌아가기 버튼을 클릭하면 cart01(찜 목록)페이지로 이동한다.	
7		선택 상품 결제하기 버튼을 클릭하면 체크박스를 클릭한 상품들에 대한 order01(결제) 페이지로 이동한다.	

스토리보드의 화면 설계



[회원](#)
[숙박](#)
[상품주문](#)
[커뮤니티](#)
[공지사항](#)

[로그인/회원가입](#)
[Cart](#)

[결제하기](#) > [주문확인](#)

1

최종주문사항

주문상품번호	111
주문 상품명	제주왕복항공권 제주 신라 호텔
주문상품개수	2개
주문금액합계	1,200,000
주문자	김이준
받는 사람 번호1	010-1111-1111
받는 사람 번호2	070-777-7777
받는 사람 주소지	대전 서구 둔산동
결제방법	신용카드 카드사:삼성 할부개월수:없음

2

최종 결제하기

결제금액

000,000원 000,000원

결제하기

결제금액

000,000원 000,000원

결제하기

결제금액

000,000원 000,000원

결제하기

포인트 사용하기

☐ 모두 사용하기
 원

쿠폰 사용하기

쿠폰 조회하기

 원

총 상품 수	총 상품 금액	총 할인 금액	쿠폰/포인트	최종 결제 금액
3개	329,850원	- 9,850원	- 9,850원	= 320,000원

화면ID	order01	화면이름	결제화면 (최종결제)
NO.18		Description	
1		회원이 주문한 최종주문 사항에 대한 팝업이 출력된다.	
2		최종 결제하기 버튼을 클릭시 결제가 완료되고 order02(결제 확인 페이지)페이지로 이동한다.	

HELLO WORLD

항공 숙박 상품추천 커뮤니티 공지사항

로그인/회원가입

상품추천 > 이벤트 관리 > 이벤트 상품 등록

이벤트 상품 등록

1

이벤트명

할인율

상품 선택

goods_stay_id

goods_stay_id

2 추가하기

3

4

5

메인 페이지

이벤트 상품 리스트

이벤트 상품 등록하기

화면ID	event01	화면이름	이벤트 상품 등록
NO.19	Description		
1	이벤트명/할인율/상품선택 입력창에 추가하고 싶은 내용을 입력한다.		
2	추가하기 버튼을 클릭할 경우 이벤트를 적용할 상품을 추가한다.		
3	메인페이지 버튼을 클릭하면 main01(메인페이지)로 이동한다.		
4	이벤트 상품 리스트 버튼을 클릭할 경우 이벤트 상품을 조회할 수 있는 event03-1, event03-2 (이벤트 상품 관리 사업자/관리자)페이지로 이동한다.		
5	이벤트 상품 등록하기 버튼을 클릭할 경우 앞에서 입력한 정보를 DB에 등록하고, 이벤트 상품을 조회할 수 있는 event03-1, event03-2 (이벤트 상품 관리 사업자/관리자)페이지로 이동한다.		

The screenshot shows a web interface for modifying event products. At the top, there's a navigation bar with 'HELLO WORLD' logo, links for '광공', '숙박', '상품추천', '커뮤니티', and '공지사항', and a search bar. Below the navigation bar, there's a breadcrumb trail: '상품추천 > 이벤트 관리 > 이벤트 상품 수정'. The main title is '이벤트 상품 수정'. The form contains three input fields: '이벤트명', '할인율', and '상품 선택'. The '상품 선택' field has a dropdown menu showing 'goods_stay_id'. There are two buttons: '수정 하기' (Modify) and '추가 하기' (Add). At the bottom, there are three buttons: '메인 페이지' (Main Page), '이벤트 상품 리스트' (Event Product List), and '이벤트 상품 전체 수정하기' (Modify All Event Products). Numbered annotations 1 through 6 are placed on the page to indicate specific actions or elements.

1. 이벤트명

2. 수정 하기

3. 추가 하기

4. 메인 페이지

5. 이벤트 상품 리스트

6. 이벤트 상품 전체 수정하기

화면ID	event02	화면이름	이벤트 상품 수정
NO.20	Description		
1	할인율/상품 선택 중 수정이 필요한 정보를 입력창에 입력한다.		
2	수정하기 버튼을 클릭하면 해당 입력창에 수정을 위해 입력한 정보가 DB에 저장된다.		
3	추가하기 버튼을 클릭할 경우 이벤트를 적용할 상품을 추가한다.		
4	메인페이지 버튼을 클릭하면 main01(메인페이지)로 이동한다.		
5	이벤트 상품 리스트 버튼을 클릭할 경우 이벤트 상품을 조회할 수 있는 event03-1, event03-2 (이벤트 상품 관리 사업자/관리자)페이지로 이동한다.		
6	이벤트 전체 수정하기 버튼을 클릭하면 수정을 위해 입력한 모든 정보가 DB에 저장된다.		

스토리보드의 화면 설계



화면ID	event03-1	화면이름	이벤트 관리 (사업자)
NO.21	Description		
1	이벤트명/할인율/할인 적용 상품/상태 버튼을 클릭할 때마다 오름차순/내림차순 순으로 정렬한다.		
2	수정하기 버튼을 클릭할 경우 event3(이벤트 상품 수정)페이지로 이동한다.		
3	삭제하기 버튼을 클릭할 경우 이벤트 상품 리스트에서 해당 상품을 삭제요청한다.		
4	메인페이지 버튼을 클릭하면 main01(메인페이지)로 이동한다.		
5	1:1문의 내역 버튼을 클릭하면 announ02(1:1문의 내역)페이지로 이동한다.		
6	선택 상품 삭제 요청하기 버튼을 클릭한 경우 체크박스에 체크한 상품의 삭제를 요청하는 메시지를 관리자에게 전송한다.		



화면ID	event03-2	화면이름	이벤트 관리 (관리자)
NO.22	Description		
1	이벤트명/할인율/할인 적용 상품/상태 버튼을 클릭을 할때마다 오름차순/내림차순 순으로 정렬한다.		
2	수정하기 버튼을 클릭할 경우 event3(이벤트 상품 수정)페이지로 이동한다.		
3	삭제하기 버튼을 클릭할 경우 이벤트 상품 리스트에서 해당 상품이 삭제된다.		
4	메인페이지 버튼을 클릭하면 main01(메인페이지)로 이동한다.		
5	1:1문의 내역 버튼을 클릭하면 announ02(1:1문의 내역)페이지로 이동한다.		
6	선택 상품 삭제 하기 버튼을 클릭한 경우 체크박스를 선택한 상품을 삭제한다.		

스토리보드의 화면 설계



[홈](#)
[로그인](#)
[회원가입](#)
[상문주선](#)
[커뮤니티](#)
[공지사항](#)

[로그인/회원가입](#)
[Cart](#)

[홈](#)
[커뮤니티](#)
[리뷰](#)

리뷰

- 1 리뷰
- 2 꿀팁
- 3 맛집

순서	제목	작성자	작성일
1			
2			
3			
4			
5			
6			
7			
8			
9			
10			

6 제목

검색어를 입력해주세요.

7 검색

글 작성자

글 내용

4 글쓰기

헬로월드 주식회사
 대표이사 : 김민준
 주소 : 대전광역시 서구 대덕로 162 호라클빌딩 10층
 사업자 등록번호 : 123-456-78910
 TEL : 042-799-4561

화면ID	commu01	화면이름	커뮤니티 (리뷰)
NO.23		Description	
1		리뷰 버튼을 클릭하면 commu01(리뷰)페이지로 이동한다.	
2		꿀팁 버튼을 클릭하면 commu02(꿀팁)페이지로 이동한다.	
3		맛집 버튼을 클릭하면 commu03(맛집)페이지로 이동한다.	
4		로그인 상태에서 글쓰기 버튼을 클릭하면 write01(글쓰기)페이지로 이동한다. 로그인 상태가 아니라면 로그인이 필요를 팝업으로 알리고 확인 버튼 클릭 시 login01(로그인화면)페이지로 이동한다.	
5		글 제목을 클릭하면 해당 view01/view02(회원/사업자관리자 글 상세 내용)페이지로 이동한다.	
6		제목 버튼 클릭 시 옵션이 나온다.	
7		검색어를 입력하고 검색 버튼을 클릭 시 해당 옵션과 검색어에 관한 commu01(리뷰)페이지를 출력한다.	

스토리보드의 화면 설계



화면ID	commu02	화면이름	커뮤니티 (꿀팁)
NO.34	Description		
1	리뷰 버튼을 클릭하면	commu01(리뷰)페이지로 이동한다.	
2	꿀팁 버튼을 클릭하면	commu02(꿀팁)페이지로 이동한다.	
3	맛집 버튼을 클릭하면	commu03(맛집)페이지로 이동한다.	
4	로그인 상태에서 글쓰기 버튼을 클릭하면	write01(글쓰기)페이지로 이동한다. 로그인 상태가 아니라면 로그인이 필요를 팝업으로 알리고 확인 버튼 클릭 시	login01(로그인화면)페이지로 이동한다.
5	글 제목을 클릭하면 해당	view01/view02(회원/사업자관리자 글상세 내용)페이지로 이동한다.	
6	제목 버튼 클릭 시	옵션이 나온다.	
7	검색어를 입력하고 검색 버튼을 클릭 시	해당 옵션과 검색어에 관한	commu02(꿀팁)페이지를 출력한다.

스토리보드의 화면 설계



항공 숙박 상품추천 커뮤니티 공지사항

로그인/회원가입



홈 > 커뮤니티 > 맛집

맛집

- 1 리뷰
- 2 꿀팁
- 3 맛집

순서	제목	작성자	작성일
1			
2			
3			
4			
5			
.			
.			
.			

6 제목	검색어를 입력해주세요.	7 검색
글 작성자		4 글쓰기
글 내용		



항공 및 숙박 예약 서비스 주식회사
대표이사 : ooo
주소 : 대전광역시 서구 대덕로 182 호리출발당 10층
사업자 등록번호 : 123-456-78910
Tel : 042-739-4561

화면ID	commu03	화면이름	커뮤니티 (맛집)
NO.35	Description		
1	리뷰 버튼을 클릭하면 commu01(리뷰)페이지로 이동한다.		
2	꿀팁 버튼을 클릭하면 commu02(꿀팁)페이지로 이동한다.		
3	맛집 버튼을 클릭하면 commu03(맛집)페이지로 이동한다.		
4	로그인 상태에서 글쓰기 버튼을 클릭하면 write01(글쓰기)페이지로 이동한다. 로그인 상태가 아니라면 로그인이 필요를 팝업으로 알리고 확인 버튼 클릭 시 login01(로그인화면)페이지로 이동한다.		
5	글 제목을 클릭하면 view01/view02(회원/사업자관리자 글 상세 내용)페이지로 이동한다.		
6	제목 버튼 클릭 시 옵션이 나온다.		
7	검색어를 입력하고 검색 버튼을 클릭 시 해당 옵션과 검색어에 관한 commu03(맛집)페이지를 출력한다.		

스토리보드의 화면 설계

HELLO WORLD

홈 공지사항▼ [Q&A]

관리자님 안녕하세요 ▼

Q&A

순서	제목	작성자	작성일
1	탈퇴 처리 과정을 알려주세요.	관리자	2023.02.23
2	비밀번호 변경은 어디서 하나요?	관리자	2023.02.23
3	천재지변에 따른 보상 내역 안내	관리자	2023.02.23
4	개인 변심에 따른 보상 내역 안내	관리자	2023.02.23
5			

제목 ▼ 검색어를 입력해주세요. 검색

글쓰기

관리자만

HELLO WORLD

항공 및 숙박 예약 서비스 주식회사

대표이사 : 000

주소 : 대전광역시 서구 대덕로 192 오피스텔빌딩 10층

사업자 등록번호 : 123-456-78910

Tel : 042-799-4567

화면ID	announ01	화면이름	공지사항
NO.24	Description		
1	예약 및 환불 안내 버튼 클릭 시 info01(예약 및 환불 안내)페이지로 이동한다.		
2	Q&A 버튼 클릭 시 announ01(Q&A)페이지로 이동한다.		
3	1:1 문의내역 버튼 클릭 시 announ02(1:1 문의내역)페이지로 이동한다.		
4	글쓰기 버튼 클릭 시 write01(글쓰기)페이지로 이동한다.		
5	글 제목 클릭 시 view01/view02(회원/사업자관리자 글 상세 내용)페이지로 이동한다.		
6	공지사항 버튼 클릭 시 announ03(공지사항-공지사항)페이지로 이동한다.		

스토리보드의 화면 설계


한국 숙박 상품추천 커뮤니티 공지사항
김이조님 안녕하세요
CART

홈 > 공지사항 > 1:1 문의내역

1:1 문의내역

	순서	제목	작성자	작성일
1 예약 및 환불 안내	1	비행기 할인 기간은 언제까지인가요?	김이조	2023.02.23
2 Q & A	2			
3 1:1 문의내역	3			
4 공지사항	4			
	5			

제목

검색어를 입력해주세요.

검색

글 작성자
글 내용

글쓰기



한국 및 숙박 예약 서비스 주식회사
대표이사 : oop
주소: 대한민국 서울 대치로 182 오라클빌딩 10층
사업자 등록번호 : 121-456-78910
Tel : 042-789-4561

화면ID	announ02	화면이름	공지사항
NO.36	Description		
1	예약 및 환불 안내 버튼 클릭 시 info01(예약 및 환불 안내)페이지로 이동한다.		
2	Q&A 버튼 클릭 시 announ01(Q&A)페이지로 이동한다.		
3	1:1 문의내역 버튼 클릭 시 announ02(1:1 문의내역)페이지로 이동한다.		
4	글쓰기 버튼 클릭 시 write01(글쓰기)페이지로 이동한다.		
5	글 제목 클릭 시 해당 view01/view02(회원/사업자관리자 글 상세 내용)페이지로 이동한다.		
6	공지사항 버튼 클릭 시 announ03(공지사항-공지사항)페이지로 이동한다.		

스토리보드의 화면 설계

HELLO WORLD

항공 숙박 상품추천 커뮤니티 공지사항

공지자님 안녕하세요

글쓰기

공지사항

공지사항

순서	제목	작성자	작성일
1	방콕 항공 2023년3월5일 결항 안내	관리자	2023.03.05
2	신라호텔 이벤트..더럭스 더블룸을 즐겨요!	관리자	2023.03.03
3	봄맞이 이벤트 할인율 변동 안내	관리자	2023.03.01
4	튀르키예 대지진으로 인한 여행 제한 안내	관리자	2023.02.25
5			
6			

제목 검색어를 입력해주세요

검색

글쓰기

관리자만

항공 및 숙박 예약 서비스 주식회사
대표이사 : 000
주소 : 대한민국 서울특별시 100 서울특별시 100
사업자 등록번호 : 123456789010
Tel : 042-789-4567

화면ID NO.	announ03	화면이름	공지사항
		Description	
1		예약 및 환불 안내 버튼 클릭 시 info01(예약 및 환불 안내)페이지로 이동한다.	
2		Q&A 버튼 클릭 시 announ01(Q&A)페이지로 이동한다.	
3		1:1 문의내역 버튼 클릭 시 announ02(1:1 문의내역)페이지로 이동한다.	
4		글쓰기 버튼 클릭 시 write01(글쓰기)페이지로 이동한다.	
5		글 제목 클릭 시 해당 view01/view02(회원/사업자관리자 글 상세 내용)페이지로 이동한다.	
6		공지사항 버튼 클릭 시 announ03(공지사항-공지사항)페이지로 이동한다.	

스토리보드의 화면 설계



[홈](#)
[숙박](#)
[상용주인](#)
[커뮤니티](#)
[공지사항](#)

검색

로그인/회원가입

[홈](#) > [공지사항](#) > [리뷰 작성](#)

1

리뷰 글작성하기

리뷰 글작성하기

제목을 입력해 주세요.

내용을 입력해 주세요.

지도

2 관련 위치 추가하기

이미지1

삭제

이미지2

3 이미지 추가

4 삭제

5 글쓰기

HELLO WORLD

상용 및 숙박 예약 서비스 전문회사
 대표이사 : 김민준
 주소 : 대전광역시 서구 대덕로 142 호수종합빌딩 10층
 사업자 등록번호 : 123-456-78910
 TEL : 042-789-4561

화면ID	write01	화면이름	글작성
NO.25		Description	
1		글쓰기 작성에 필요한 제목/내용을 입력한다.	
2		관련 위치 추가하기 버튼을 클릭 시 지도 선택 팝업이 표시된다.	
3		이미지추가 버튼 클릭 시 원하는 이미지를 선택, 해당 이미지를 추가한다.	
4		삭제 버튼 클릭 시 해당 이미지를 삭제 시킨다.	
5		글쓰기 버튼 클릭 시 commu01/commu02/commu03(해당 커뮤니티 리스트)페이지로 이동한다.	



홈 > 공지사항 > [Q&A]

Q & A

Q & A

제목: 비행기 탑승 기간은 언제까지인가요?

글작성자: 김이조

내용: 스킴

이미지1

삭제

전세비

08:35 11:15

직항

00시간 40분

항공료(항공료 포함) ₩ 263,400원

이미지2

삭제

이미지 추가

제주항공

07:20 10:20

직항

00시간 30분

항공료(항공료 포함) ₩ 267,000원

1 글수정

2 삭제



항공 및 숙박 예약 서비스 주식회사

대표이사 : 000

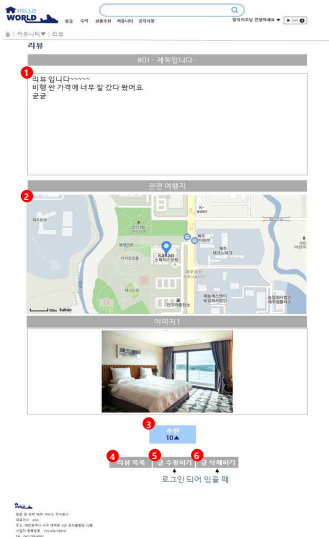
주소: 대전광역시 서구 대덕로 162 오하늘빌딩 10층

사업자 등록번호 : 123-456-78910

Tel : 042-789-4567


화면ID	article-re01	화면이름	글수정
NO.26		Description	
1		해당 글을 작성한 아이디로 로그인 상태에서 글수정 버튼을 나타나게 하고, 글수정 버튼을 클릭 시 제목, 내용을 수정 가능하게 한다.	
2		해당 글을 작성한 아이디로 로그인 상태에서 삭제 버튼을 나타나게 하고, 삭제 버튼을 클릭 시 글을 삭제한다. 삭제된 후, commu01/commu02/commu03/announ01/announ02/announ03(관리자, 사업자) 해당 커뮤니티와 공지사항 페이지로 이동한다.	

스토리보드의 화면 설계



화면ID	view01	화면이름	글 상세
NO.37		Description	
1		커뮤니티(리뷰/맛집/꿀팁)와 공지사항, (Q&A/1:1문의내역) 관련 글 상세보기 기능,	commu01/commu02/commu03, announ01/announ02 페이지에서 해당 글을 클릭했을 때 나오는 페이지
2		회원이 글 등록 시 추가했던 지도 마커가 표시된다.	
3		추천 버튼을 클릭 시 아이디의 중복을 확인한 후 중복되지 않는다면 추천이 1 증가한다.	
4		리뷰 목록 버튼 클릭 시 commu01 (리뷰) 페이지로 이동한다.	
5		글 수정하기 버튼 클릭 시 article-re01(글 수정)페이지로 이동한다.	
6		글 삭제하기 버튼 클릭 시, confirm창으로 삭제할 것인지 확인 후, 삭제하고 commu01/commu02/commu03, announ01/announ02 페이지로 이동한다.	

스토리보드의 화면 설계



화면ID	view02	화면이름	글 상세 (사업자, 관리자)
NO.38		Description	
1		커뮤니티(리뷰/맛집/꿀팁)와 공지사항, (Q&A/1:1문의내역) 관련 글 상세보기 기능, commu01/commu02/commu03, announ01/announ02 페이지에서 해당 글을 클릭했을 때 나오는 페이지	
2		회원이 글 등록시 추가했던 지도 마커가 표시된다.	
3		추천 버튼을 클릭 시 아이디의 중복을 확인한 후 중복되지 않는다면 추천이 1증가한다.	
4		리뷰 목록 버튼 클릭 시 commu01 (리뷰) 페이지로 이동한다.	
5		글 수정하기 버튼 클릭 시 article-re01(글 수정)페이지로 이동한다.	
6		글 삭제하기 버튼 클릭 시, confirm창으로 삭제할 것인지 확인 후, 삭제하고 commu01/commu02/commu03, announ01/announ02 페이지로 이동한다.	

- 7 답글달기 버튼을 클릭 시 해당 글에 대해 사업자/관리자가 작성한 답글이 등록된다.
- 8 고정하기 버튼을 클릭 시 해당 글이 commu01/commu02/commu03, announ01/announ02 페이지 상단에 고정된다.

스토리보드의 화면 설계



항공 숙박 상품추천 커뮤니티 공지사항

알림마포님 안녕하세요 ▼ Cart 0

홈 > 마이페이지 > [회원 정보 수정/탈퇴]

회원 정보 수정/탈퇴

6

일반 회원 정보 수정

1 회원 정보 수정/탈퇴	*아이디	<input type="text"/>	
2 예약/결제 확인	*비밀번호	<input type="password"/>	
3 찜한 목록	*비밀번호 확인	<input type="password"/>	10 수정하기
4 쿠폰/포인트	*이름	<input type="text"/>	수정하기
5 문의 내역	*주민등록번호	<input type="text"/> - <input type="text"/>	
	*휴대폰 번호	010 ▼ - <input type="text"/> - <input type="text"/>	수정하기
	이메일	<input type="text"/> @ <input type="text"/> 직업입력 ▼	수정하기
		<input type="text"/>	수정번호 찾기 수정하기
	주소	<input type="text"/>	
		<input type="text"/>	
		<input type="text"/>	
	회원 탈퇴하기	7 탈퇴하기 페이지로 이동	
	8 홈페이지로 가기		9 전체 수정하기



항공 및 숙박 예약 서비스 주식회사
대표이사 : 김민
주소: 대전광역시 서구 대덕로 182 코리움빌딩 10층
사업자 등록번호 : 123-456-78910
Tel : 042-798-4081

화면ID	m-re01	화면이름	일반회원 정보 수정
NO.27	Description		
1	회원 정보 수정/탈퇴 버튼 클릭 시	m-re01(정보 수정)	페이지로 이동한다.
2	예약/결제 확인 버튼 클릭 시	payment01(예약/결제 확인)	페이지로 이동한다.
3	찜한 목록 버튼 클릭 시	cart01(찜한 목록)	페이지로 이동한다.
4	쿠폰/포인트 버튼 클릭 시	point01(쿠폰/포인트)	페이지로 이동한다.
5	문의 내역 버튼 클릭 시	announ02(문의 내역)	페이지로 이동한다.
6	(아이디, 주민등록번호를 제외한)	수정이 필요한 정보를 적어 넣는다.	
7	탈퇴하기 페이지로 이동 버튼 클릭 시	m-del01(일반 회원 탈퇴하기)	페이지로 이동한다.
8	홈페이지로 가기 버튼 클릭 시	main01(메인화면)	페이지로 이동한다.
9	전체 수정하기 버튼 클릭 시	입력되어있는 모든 정보를 수정한다.	
10	수정하기 버튼 클릭 시	해당하는 정보를 수정한다.	



홈 > 마이페이지 > [회원 정보 수정/탈퇴]

회원 정보 수정/탈퇴

회원 정보 수정/탈퇴
예약/결제 확인
찜한 목록
쿠폰/포인트
문의 내역

일반 회원 탈퇴하기

*아이디

*비밀번호 확인

서비스 이용 약관

회원님은 언제든지 사면, e-mail, 전화, 기타 당사자 정하는 방법으로 회원탈퇴를 요청할 수 있으며, 당사와 체결하는 다음 계약서의 경우 또는 본 조 제2항 경우를 제외하고는 회원의 요청에 따라 조속히 회원탈퇴에 필요한 재발 절차를 수행합니다. 단, 회원탈퇴 시 이벤트 부설 이용 방지 등을 위하여 탈퇴일로부터 30일 이내에 재가입이 불가하나, 동 기간 중 재유카드를 발급하는 경우에는 회원탈퇴가 자동 취소되며 정상적으로 C-ONE 서비스 이용이 가능합니다.

1

2

3

4

이전

홈페이지로 가기

화면ID	m-del01	화면이름	일반회원 탈퇴하기
NO.28	Description		
1	해당 아이디의 비밀번호를 올바르게 입력한다.		
2	탈퇴하기 버튼 클릭 시 비밀번호가 일치하지 않는 경우 비밀번호가 틀렸음을 팝업으로 알린다. 비밀번호가 일치하는 경우 해당 아이디를 탈퇴처리 후 탈퇴 처리가 되었음을 알리는 팝업 창 출력하고 확인 버튼 클릭 시 Main01(메인화면)페이지로 이동한다.		
3	이전 버튼 클릭 시 m-re01(일반 회원 정보수정)페이지로 이동한다.		
4	홈페이지로 가기 버튼 클릭 시 main01(메인화면)페이지로 이동한다		



항공 및 숙박 예약 서비스 주식회사

대표이사 : 000

주소: 대전광역시 서구 대덕로 182 오라클빌딩 10층

사업자 등록번호 : 123-456-78910

Tel : 042-789-4567

1

사업자 정보 수정/탈퇴

2

상품관리

3

찜한 목록

4

예약주문관리

5

문의 내역

6

*아이디

*비밀번호

*비밀번호 확인

10 수정하기

*사업자명

수정하기

*사업자 번호

*대표명

수정하기

*전화번호

수정하기

*사업장번호

수정하기

이메일

@

직업입력

수정하기

주소

수정하기

사업자 회원 탈퇴하기

7 탈퇴하기 페이지로 이동

8 홈페이지로 가기

9 전체 수정하기



화면ID	b-re01	화면이름	사업자회원 정보수정
NO.29	Description		
1	사업자 정보 수정/탈퇴 버튼 클릭 시 b-re01(사업자회원 정보 수정)페이지로 이동한다.		
2	상품관리 버튼 클릭 시 goodsregi01/goodsregi04 (상품관리)페이지로 이동한다.		
3	찜한 목록 버튼 클릭 시 cart01(찜한 목록) 페이지로 이동한다.		
4	예약주문관리 버튼 클릭 시 payment02(예약주문관리)페이지로 이동한다.		
5	문의내역 버튼 클릭 시 info01(문의내역)페이지로 이동한다.		
6	(아이디, 사업자 번호를 제외한) 수정이 필요한 정보를 적어 넣는다.		
7	탈퇴하기 페이지로 이동 버튼 클릭 시 b-del02(사업자회원 탈퇴하기)페이지로 이동한다.		



항공 숙박 상품수천 커뮤니티 공지사항

말씀이조심 환영하세요

홈 > 마이페이지 > [회원 정보 수정/탈퇴]

회원 정보 수정/탈퇴

사업자 정보 수정/탈퇴
상품관리
찜한 목록
예약주문관리
문의 내역

사업자 회원 탈퇴하기

*아이디	<input type="text"/>
*비밀번호 확인	<input type="password"/>
서비스 이용 약관	<p>①회원은 언제든지 서면, e-mail, 전화, 기타 당사가 정하는 방법으로 회원탈퇴를 요청할 수 있으며, 당사의 제휴사는 다음 제1호의 경우 또는 본 조 제2항 경우를 제외하고는 회원의 요청에 따라 조속히 회원탈퇴에 필요한 제반 절차를 수행합니다. 단, 회원탈퇴 시 이벤트 부정 이용 방지 등을 위하여 탈퇴일로부터 30일 이내에 재가입이 불가능하나, 동 기간 중 제휴카드를 발급하는 경우에는 회원탈퇴가 자동 취소되며 정상적으로 CJ ONE 서비스 이용이 가능합니다.</p>

2 탈퇴하기

이전

홈페이지로 가기

화면ID	b-del02	화면이름	사업자회원 탈퇴하기
NO.30		Description	
1		해당 아이디의 비밀번호를 올바르게 입력한다.	
2		탈퇴하기 버튼 클릭 시 비밀번호가 일치하지 않는 경우 비밀번호가 틀렸음을 팝업으로 알린다. 비밀번호가 일치하는 경우 해당 아이디를 탈퇴처리 후 탈퇴 처리가 되었음을 알리는 팝업창 출력하고 확인 버튼 클릭 시 main01(메인화면)페이지로 이동한다.	



항공 및 숙박 예약 서비스 주식회사

대표이사 : oop

주소: 대한민국 서울 대역로 182 오직출발빌딩 10층

사업자 등록번호 : 123-456-78910

TEL : 042-789-4561



[항공](#)
[숙박](#)
[생물주원](#)
[커뮤니티](#)
[공지사항](#)

[로그인](#)
[회원가입](#)

[홈](#)
[마이페이지](#)
[\[쿠폰/포인트\]](#)

[쿠폰/포인트](#)

회원 정보 수정/탈퇴

예약/결제 확인

찜한 목록

쿠폰/포인트

문의 내역

포인트

1 보유포인트

2 5,000점

순번	포인트	적립 구분	적립 날짜
1	+3000	상품구매적립	2023.02.24
2	-1200	포인트 사용	2023.01.11
3	+2000	가입 이벤트	2022.10.25

3

순번	할인율	쿠폰 이름	사용가능날짜
1	15%	숙소 할인	2023.03.24
2	20%	출석 체크	2023.03.24
3	10%	여행 할인	2023.02.24

화면ID	point01	화면이름	쿠폰/포인트
NO.31	Description		
1	현재 사용 가능한 포인트의 총합을 보여준다.		
2	포인트 적립/사용 내역을 최근 날짜 순으로 보여준다.		
3	보유하고 있는 쿠폰 목록을 보여준다.		



스토리보드의 화면 설계

항공 숙박 상품추진 캠페인리조트저장
로그인/회원가입
Cart

홈 > 마이페이지 > 등록 상품 리스트

상품 리스트

1

항공 리스트

구분

항공사

좌석등급

출발시간

도착시간

소요시간

상태

2

☐

항공사명1

이코노미석

출발지역
12:00

도착지역
14:00

02시간 00분

3

수정하기

삭제하기

승인 대기

000,000원

000,000원

☐

항공사명1

비즈니스석

출발지역
12:00

도착지역
14:00

02시간 00분

4

수정하기

삭제하기

승인 완료

000,000원

000,000원

숙박 리스트

구분

숙소이름

분류

호텔

체크인

체크아웃

숙박 인원

상태

☐

숙박명

5성급 호텔

2303호

2023.02.25
15시:00분

2023.03.01
11시:00분

2인,
최대 3인

수정하기

삭제하기

승인 대기

000,000원

000,000원

☐

숙박명2

민박집

클로버하우스1호

2023.02.25
15시:00분

2023.03.01
11시:00분

2인,
최대 2인

수정하기

삭제하기

승인 완료

000,000원

000,000원

6

메인 페이지

7

1:1 문의 내역

8

선택 상품 삭제 요청하기

화면ID	goodsregi04	화면이름	등록 상품 리스트(사업자)
NO.32	Description		
1	사업자가 등록한 상품의 리스트를 보여준다.		
2	체크박스 클릭 시 선택 상품에 추가된다.		
3	등록한 상품의 승인상태를 보여준다.		
4	수정하기 버튼 클릭 시 해당 상품의 goodsrevi01/goodsrevi02(상품 수정)페이지로 이동한다.		
5	삭제하기 버튼 클릭 시 해당 상품의 상태를 삭제 대기로 변환된다.		
6	메인 페이지 버튼 클릭 시 main01(메인화면)페이지로 이동한다.		
7	1:1 문의 내역 버튼 클릭 시 announ02 (1:1문의 내역)페이지로 이동한다.		
8	선택 상품 삭제 요청하기 버튼 클릭 시 선택되어진 상품들의 상태가 삭제대기로 변환된다.		
9	항공사, 좌석등급, 출발시간, 도착시간, 소요시간, 상태 버튼 클릭 시 해당 사항의 올림차순, 내림차순으로 정렬한다.		

Tel : 043-788-4569

화면ID	info01	화면이름	예약 및 환불 안내
NO.33	Description		
1	예약 및 환불 안내에 대한 페이지이다.		
2	탭 선택에 따라 항공/숙박 예약 및 환불 안내에 대한 이용약관 및 해당 내용이 나온다.		

스토리보드의 화면 설계



홈 > 마이페이지 > 예약/결제 확인

예약/결제 확인

항공 리스트

구분	항공사	좌석등급	출발시간	도착시간	소요시간	상태
1	항공사명1	이코노미석	출발지역 12:00	도착지역 14:00	02시간 00분	000,000원 000,000원 취소하기 결제 완료
2	항공사명1	비즈니스석	출발지역 12:00	도착지역 14:00	02시간 00분	000,000원 000,000원 결제 완료

←사용 전
결제 리스트

←사용완료

숙박 리스트

구분	숙소이름	분류	호텔	체크인	체크아웃	숙박 인원	상태
3	숙박명	5성급 호텔	2303호	2023.02.25 15시:00분	2023.03.01 11시:00분	2인, 최대 3인	000,000원 000,000원 취소하기 결제 완료
4	숙박명2	민박집	글로벌하우스1호	2023.02.25 15시:00분	2023.03.01 11시:00분	2인, 최대 2인	000,000원 000,000원 결제 완료

←사용 전
결제 리스트

←사용완료

3 메인 페이지 4 1:1 문의 내역

화면ID	payment01	화면이름	예약/결제 관리 (일반)
NO.39		Description	
1		회원이 예약/결제한 상품의 정보가 리스트에 표시된다.	
2		취소하기 버튼을 클릭 할 경우 예약/결제한 상품의 취소를 요청한다.	
3		메인 페이지 버튼 클릭 시 main01(메인화면)페이지로 이동한다.	
4		1:1 문의 내역 버튼 클릭 시 announ02 (1:1문의 내역)페이지로 이동한다.	

스토리보드의 화면 설계


항공 숙박 상품추천 커뮤니티 공지사항
로그인/회원가입

홈 > 마이페이지 > 예약/주문 관리

예약/주문 관리

항공 리스트

구분
구매회원
항공사
좌석등급
출발시간
도착시간
상태

1	mem_id1	항공사명1	이코노미석	출발시간 12:00	도착시간 14:00	<div>000,000원</div> <div>000,000원</div> <div>결제 취소</div> <div>결제 완료</div>	←사용 전 결제 리스트
2	mem_id2	항공사명1	비즈니스석	출발시간 12:00	도착시간 14:00	<div>000,000원</div> <div>000,000원</div> <div>결제 완료</div>	←사용완료

숙박 리스트

구분
구매회원
숙소이름
분류
호실
체크인/아웃
숙박 인원
상태

1	mem_id3	숙박명	5성급 호텔	2303호	<div>2023.02.25 15시 00분</div> <div>2인,</div> <div>2023.03.01 11시 00분</div> <div>최대 3인</div>	<div>000,000원</div> <div>000,000원</div> <div>결제 취소</div> <div>결제 완료</div>	←사용 전 결제 리스트
2	mem_id4	숙박명2	민박집	콘도버바하우스1호	<div>2023.02.25 15시 00분</div> <div>2인,</div> <div>2023.03.01 11시 00분</div> <div>최대 2인</div>	<div>000,000원</div> <div>000,000원</div> <div>결제 완료</div>	←사용완료

4
메인 페이지

3
공지사항 페이지가기

화면ID	payment02	화면이름	예약/결제 관리 (사업자/관리자)
NO.40	Description		
1	회원이 예약/결제한 상품의 정보가 사업자의 리스트에 표시된다.		
2	결제 취소 버튼을 클릭 시 해당 상품의 대한 예약/결제를 취소한다.		
3	공지사항 페이지로 가기 버튼을 클릭 시 announ01(공지사항)페이지로 이동한다.		
4	메인 페이지 버튼 클릭 시 main01(메인화면)페이지로 이동한다.		



스토리보드의 화면 설계

항공 숙박 상품주권 커뮤니티 공지사항
로그인/회원가입

홈 > 마이페이지 > 관리자 상품 승인

1
상품 승인

항공 리스트

구분
항공사
좌석등급
출발시간
도착시간
소요시간
상태

☐
항공사명1
이코노미서
출발지점 12:00
도착지점 14:00
02시간 00분

000,000원
000,000원

수정하기
삭제하기
상품 승인하기

☐
항공사명1
비즈니스서
출발지점 12:00
도착지점 14:00
02시간 00분

000,000원
000,000원

수정하기
삭제하기
승인 완료

숙박 리스트

구분
숙소이름
분류
호텔
체크인
체크아웃
숙박 인원
상태

☐
숙박명1
5성급 호텔
2303호
2023.02.25 15시:00분
2023.03.01 11시:00분
2인, 최대 3인

000,000원
000,000원

수정하기
삭제하기
상품 승인하기

☐
숙박명2
민박집
클로버하우스1호
2023.02.25 15시:00분
2023.03.01 11시:00분
2인, 최대 2인

000,000원
000,000원

수정하기
삭제하기
승인 완료

6
메인 페이지

7
선택 상품 삭제하기

8
선택 상품 승인하기

항공 숙박 예약 서비스 주식회사
 대표이사 : 000
 주소 : 대한민국 서울특별시 112 로하스빌딩 10층
 사업자 등록번호 : 123-456-78910
 Tel : 042-123-4567

화면ID	goodsregi05	화면이름	상품 승인 (관리자)
NO.41	Description		
1	사업자가 등록한 상품의 리스트를 보여준다.		
2	체크박스 클릭 시 선택 상품에 추가된다.		
3	등록된 상품의 승인상태를 보여준다.		
4	수정하기 버튼 클릭 시 해당 상품의 goodsrevi01/ goodsrevi02(상품 수정)페이지로 이동한다.		
5	삭제하기 버튼 클릭 시 해당 상품의 상태를 삭제 대기로 변환된다.		
6	메인 페이지 버튼 클릭 시 main01(메인화면)페이지로 이동한다.		
7	1:1 문의 내역 버튼 클릭 시 announ02(1:1문의내역)페이지로 이동한다.		
8	선택 상품 삭제 요청하기 버튼 클릭 시 선택되어진 상품들의 상태가 삭제대기로 변환된다.		
9	항공사, 좌석등급, 출발시간, 도착시간, 소요시간, 상태 버튼 클릭 시 해당 사항의 올림차순, 내림차순으로 정렬한다.		
10	상품 승인하기 버튼 클릭 시 팝업으로 재확인 후, 확인 버튼 클릭 시 승인 완료 처리한다.		



회원/사업자 관리

1 회원/사업자 회원 아이디 검색하기

회원 관리

2 구분 회원 ID 회원 이름 주민등록번호 핸드폰 이메일 탈퇴여부

☐ hahee2538 양하희 970701-***** 010-2312-2538 hahee2538@naver.com N

4 탈퇴시키기

5 수정하기

☐ jaehak02 이재학 970701-***** 010-1234-1234 jaehak22@naver.com Y

탈퇴시키기

수정하기

6 선택 회원 탈퇴시키기

사업자 관리

구분 사업자 ID 회사명 대표이름 사업자번호 전화번호 이메일 탈퇴여부

☐ hahee2538 야놀자 양하희 123-132-12356 010-2312-2538 hahee2538@naver.com N

탈퇴시키기

수정하기

☐ jaehak02 여기어때 이재학 789-456-25368 010-1234-1234 jaehak22@naver.com Y

탈퇴시키기

수정하기

선택 사업자 탈퇴시키기

화면ID	manage01	화면이름	회원/사업자 관리창
NO.42	Description		
1	첫 번째 드롭다운 : 회원/사업자 두 번째 드롭다운 : 회원의 칼럼 혹은 사업자 칼럼 세 번째 검색 창 : 원하는 검색어 입력 검색하기 기능이다.		
2	체크박스 클릭 시 선택 회원/사업자가 추가된다.		
3	회원ID/회원 이름/주민등록번호/핸드폰/이메일/ 탈퇴여부 버튼을 클릭을 할때마다 오름차순/내림 차순 순으로 정렬한다.		
4	탈퇴시키기 버튼 클릭 시 해당 회원/사업자를 탈 퇴시킨다.		
5	수정하기 버튼 클릭 시 해당 회원/사업자의 정보 를 수정하기 위해 manage02/manage03 (회원/ 사업자 관리 상세페이지)페이지로 이동한다.		
6	체크박스가 체크된 회원 및 사업자를 탈퇴처리한 다.		

1

일반 회원 정보

*아이디	mem_id1		
*비밀번호	1234	2 수정하기	
*이름	김이름	수정하기	
*주민등록번호	970701	-	●●●●●●
*휴대폰 번호	010	-	2312 - 2538 수정하기
이메일	hahee2538	@	naver.com 수정하기
주소	36589 수정하기		
	대전 서구 둔산동		
	둔산로1234		
	1004호		

3

메인 페이지로 이동

4

회원/사업자 관리 페이지로 이동

화면ID	manage02	화면이름	회원 관리 회원 상세 보기창
NO.43		Description	
1		회원/사업자 관리창에서 관리자가 선택한 회원의 상세정보 페이지이다.	
2		비밀번호/이름/휴대폰 번호/이메일/주소 의 수정하기 버튼 클릭 시 해당 정보를 수정한다.	
3		메인 페이지로 이동 버튼을 클릭 시 main01(메인 페이지)로 이동한다.	
4		회원/사업자 관리 페이지로 이동 버튼을 클릭 시 manage01(회원/사업자 관리 - 관리자 페이지)로 이동한다.	



항공 숙박 상품추천 커뮤니티 공지사항

로그인/회원가입



1

사업자 회원 정보

*아이디	businessman01		
*비밀번호	1234	2 수정하기	
*사업자명	일석이조(주)	수정하기	
*사업자 번호	1234-1234-1324		
*대표명	Conner Jae Lee		수정하기
*전화번호	010 - 4364 - 9907	수정하기	
*사업장번호	010 - 4096 - 8903	수정하기	
이메일	jaehak23 @ naver.com	수정하기	
주소	36589		
	대전 서구 둔산동		
	둔산로1234		
	1004호		

3

메인 페이지로 이동

4

회원/사업자 관리 페이지로 이동

화면ID	manage03	화면이름	사업자 관리 사업자 상세 보기창
NO.44		Description	
1		회원/사업자 관리창에서 관리자가 선택한 회원의 상세정보 페이지이다.	
2		비밀번호/사업자명/대표명/전화번호/사업장번호/이메일/주소 의 수정하기 버튼 클릭 시 해당 정보를 수정한다.	
3		메인 페이지로 이동 버튼을 클릭 시 main01(메인 페이지)로 이동한다.	
4		회원/사업자 관리 페이지로 이동 버튼을 클릭 시 manage01(회원/사업자 관리 - 관리자 페이지)로 이동한다.	




항공 및 숙박 예약 서비스 주식회사

대표이사 : 000


주소: 대전광역시 서구 대덕로 162 오라클빌딩 10층

사업자 등록번호: 123-456-78910

스토리보드의 화면 설계



화면ID	goodsreco01	화면이름	상품추천 페이지 (항공)
NO.45	Description		
1	보러가기 버튼 클릭 시 해당 항공의 상품들이 표시되는 goodsair01(항공 상품조회)페이지로 이동한다.		




항공 · 숙박 · 상품추천 · 커뮤니티 · 공지사항

로그인/회원가입


Cart

홈 > 상품추천 > hotel view


숙박 추천 리스트




사물신라호텔
서울, 경부
리조트, 가평
1
보러가기




파라다이스 호텔 부산
부산, 경부고속
도로, 남동, 신라호텔, 신라호텔
보러가기




강동 59 스파호텔
강동, 강남
Spa Room, 1 Bedroom
보러가기




힐탑 시릭 호텔 하버뷰
하버, 시흥
리조트, 가평
보러가기




여번스테이 인천 송도
인천, 송도
리조트, 가평
보러가기




파라다 베이 호텔 대전
대전, 강동
리조트, 가평
보러가기



신라스테이 청양
대전, 강동
리조트, 가평
보러가기



덕돌 힐튼 스파 호텔
대전, 강동
리조트, 가평
보러가기



항공 및 숙박 예약 서비스 중개회사
대표이사 : 김민
주소: 대전광역시 서구 대덕로 152 호리출발빌딩 10층
사업자 등록번호 : 123-456-78901
Tel : 042-799-4567

화면ID	goodsreco01	화면이름	상품추천 페이지 (항공)
NO.46		Description	
1		보러가기 버튼 클릭 시 해당 상품들이 표시되는 goodsstay01(숙박 상품조회)페이지로 이동한다.	

스토리보드의 화면 설계



화면ID	goodsreco03	화면이름	여행지 추천 리스트
NO.47		Description	
1		여행지 추천 리스트를 보여준다	
2		보러가기 버튼 클릭 시 해당 여행지에 관한 commu01/commu02/commu03 커뮤니티글 (리뷰,맛집,꿀팁) 상세보기 창으로 간다.	



항공 숙박 상품추천 커뮤니티 공자사랑

로그인/회원가입

Cart

결제하기

1

1. 최종 주문 내역서

항공 리스트

구분 항공사 ✕ 좌석등급 ✕ 출발지 ✕ 도착지 ✕ 예상 적립금 ✕ 주문 금액 합계 ✕

1	항공서명1	이코노미서	출발지: 12:00	도착지: 14:00	1500원	000,000원
			02시간 00분			

숙박 리스트

구분 숙소이름 ✕ 분류 ✕ 호실 ✕ 체크인/아웃 ✕ 숙박 인원 ✕ 예상 적립금 ✕ 주문 금액 합계 ✕

2	숙박명	5성급 호텔	2303.0.	2023.02.25 15:41:00 2023.03.01 11:41:00	성인 2명	1500원	000,000원
3	숙박명	5성급 호텔	2303.0.	2023.03.02 15:41:00 2023.03.05 11:41:00	성인 2명	1500원	000,000원

2. 주문 회원 정보

주문 회원 이름	당희희
휴대폰 번호	010-2222-2222
e-mail	hahee2538@naver.com

3. 결제 정보

결제 방법	신용카드
결제 카드	삼성
할부기간	할부불

2

메인 페이지



항공 숙박 예약 서비스 주식회사
대표이사 : CEO
주소: 대전광역시 서구 대덕로 162 호라호텔빌딩 10층
사업자 등록번호 : 125-456-78910
Tel : 042-789-4561

화면ID	order02	화면이름	최종 주문 내역서 (일반회원)
NO.48	Description		
1	회원이 결제한 최종 주문 내역/주문 회원 정보/결제 정보를 보여준다		
2	메인페이지 버튼 클릭 시 main01(메인화면)페이지로 이동한다.		



항공 숙박 상품추천 커뮤니티 공지사항

로그인/회원가입

Cart

홈 > 아이디/비밀번호 찾기

아이디/비밀번호 찾기




화면ID	search01	화면이름	아이디/비밀번호 찾기
NO.	Description		
1	아이디 찾기 버튼 클릭 시 search02(아이디찾기)페이지로 이동한다.		
2	비밀번호 찾기 버튼 클릭 시 search03(비밀번호 찾기)페이지로 이동한다.		




항공 및 숙박 예약 서비스 주식회사
대표이사 : oop
주소: 대전광역시 서구 대덕동 182 오리온빌딩 10층
사업자 등록번호 : 123-456-78910
Tel : 042-789-4561

스토리보드의 화면 설계



항공 숙박 상품추천 커뮤니티 공지사항

로그인/회원가입 

홈 > 아이디 찾기

아이디 찾기

1

이름

이메일

2

인증번호 받기

인증번호

3

로그인

4

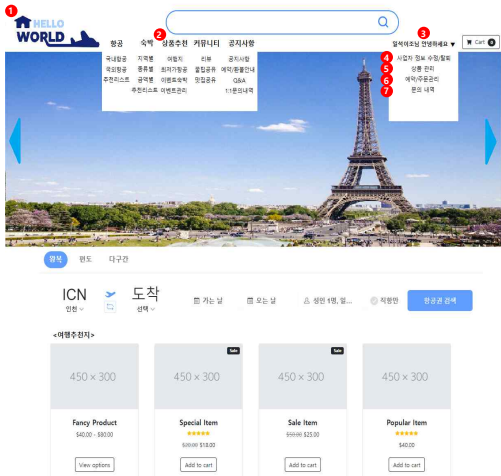
아이디 찾기

화면ID	search02	화면이름	아이디찾기
NO.	Description		
1	아이디 찾기에 필요한 이름과 이메일을 작성한다.		
2	인증번호 받기 버튼 클릭 시 해당 이메일로 인증번호를 전송한다.		
3	로그인 버튼 클릭 시 login01(로그인) 페이지로 이동한다.		
4	아이디 찾기 버튼 클릭 시 정보와 인증번호가 일치하면 해당 아이디를 알려주는 팝업이 나온다.		

The screenshot shows the 'HELLO WORLD' login interface. At the top, there is a search bar and navigation links: '항공', '숙박', '상품추천', '커뮤니티', '공지사항'. On the right, there are links for '로그인/회원가입' and a 'Cart' icon. The main heading is '비밀번호 찾기' (Find Password). Below it, there are four input fields: '아이디' (ID), '이름' (Name), '이메일' (Email), and '인증번호' (Verification Number). A red circle '1' is next to the ID field. A blue button '인증번호 받기' (Get Verification Number) is next to the Email field, with a red circle '2' next to it. At the bottom, there are two buttons: '로그인' (Login) with a red circle '3' and '이메일로 비밀번호 받기' (Get Password by Email) with a red circle '4'.

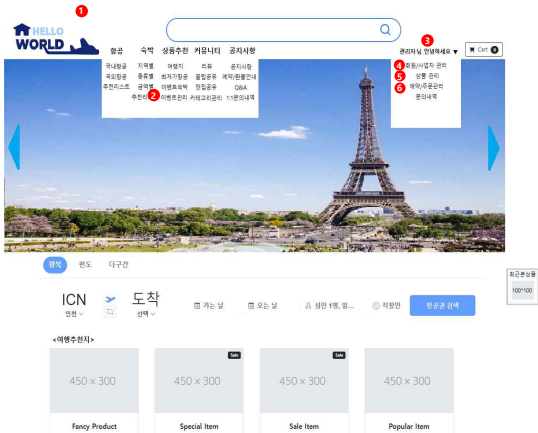
화면ID	search03	화면이름	비밀번호 찾기
NO.	Description		
1	비밀번호 찾기에 필요한 아이디, 이름, 이메일을 작성한다.		
2	인증번호 받기 버튼 클릭 시 입력된 회원의 정보가 일치 할 시 인증번호를 보낸다. 일치하지 않으면 팝업창으로 회원정보가 일치하지 않음을 알려준다.		
3	로그인 버튼 클릭 시 login01(로그인) 페이지로 이동한다.		
4	이메일로 비밀번호 받기 버튼 클릭 시 인증번호가 일치하면 해당 이메일로 비밀번호를 전송하고 팝업으로 그 사실을 알린다.		

스토리보드의 화면 설계



화면ID	main01	화면이름	메인화면 (사업자)
NO.	Description		
1	사업자로 로그인 시 보여지는 메인화면이다.		
2	사업자로 로그인 시 상품추천 드롭다운에 이벤트 관리 버튼이 추가되며, 이벤트 관리 버튼 클릭 시 event03-1(이벤트 관리)페이지로 이동한다.		
3	사업자로 로그인 시 마이페이지 드롭다운에 사업자 정보 수정/탈퇴, 상품관리, 예약주문관리, 문의내역이 출력된다.		
4	사업자 정보 수정/탈퇴 버튼 클릭 시 b-re01(사업자 정보 수정)페이지로 이동한다.		
5	상품 관리 버튼 클릭 시 goodsregi04(상품 관리(사업자))페이지로 이동한다.		
6	예약/주문관리 버튼 클릭 시 payment02(예약/주문관리(사업자/관리자))페이지로 이동한다.		
7	문의내역 버튼 클릭 시 announ02(문의내역)페이지로 이동한다.		

스토리보드의 화면 설계



화면ID	main01	화면이름	메인화면 (관리자)
NO.41	Description		
1	관리자로 로그인 시 보여지는 로그인 화면이다.		
2	관리자가 이벤트관리 버튼 클릭 시 event03-2(이벤트 관리(관리자))페이지로 이동한다.		
3	관리자로 로그인 시 마이페이지 드롭다운에 회원/사업자 관리,상품 관리,예약/주문관리,문의내역이 출력된다.		
4	회원/사업자 관리 버튼 클릭 시 manage01(회원/사업자 관리)페이지로 이동한다.		
5	상품 관리 버튼 클릭 시 goodsregi05(상품 승인) 페이지로 이동한다.		
6	예약/주문관리 버튼 클릭 시 payment02(예약/주문관리(사업자/관리자))페이지로 이동한다.		
7	1:1 문의 내역 버튼 클릭 시 announ02(1:1문의내역)페이지로 이동한다.		

UI페이지 아이디	description
announ01	공지사항- Q&A
announ02	공지사항-1대1문의내역
announ03	공지사항 - 공지사항
article-re01	글수정
b-del02	사업자 회원 탈퇴
b-re01	사업자 회원 정보 수정
cart01	찜한 목록
commu01	리뷰
commu02	꿀팁
commu03	맛집
event01	이벤트 상품 등록
event02	이벤트 상품 수정
event03-1	이벤트 관리 사업자
event03-2	이벤트 관리 관리자
goodsair01	항공 상품 조회
goodsall01	통합 상품 조회
goodsreco01	항공 상품 추천
goodsreco02	숙박 상품 추천
goodsreco03	여행지 상품 추천
goodsregi01	상품 등록
goodsregi02	상품 등록 항공
goodsregi03	상품 등록 숙박
goodsregi04	등록 상품 리스트 (사업자)
goodsregi05	등록 상품 리스트 (관리자)
goodsrevi01	상품 수정 항공
goodsrevi02	상품 수정 숙박

UI페이지 아이디	description
goodsstay01	숙박 상품 조회
goodsstay02	숙박 상품 상세
info01	예약 및 환불
join01	회원가입 선택
join02-1	일반 회원 가입 정보 입력
join02-2	사업자 회원 가입 정보 입력
login01	로그인
main01	메인
manage01	회원/사업자 관리 - 관리자
manage02	회원/사업자 관리 상세 페이지(회원)
manage03	회원/사업자 관리 상세 페이지(사업자)
m-del01	일반 회원 탈퇴
m-re01	일반 회원 정보 수정
order01	결제
order02	결제 확인 페이지
payment01	예약 결제 확인 (일반회원)
payment02	예약 주문 관리 (사업자/관리자)
point01	쿠폰/포인트
view01	글 상세
view02	글 상세보기 사업자/관리자
write01	글작성
search01	아이디/비밀번호 찾기
search02	아이디 찾기
search03	비밀번호 찾기