

## 主要功能

- 這個程式是希望可以簡化股市投資的記帳過程，每次交易只需要紀錄日期、金額、股數，其餘資料皆會自動帶入計算。
- 程式可以自動帶入股利資料，也會自動計算補充保費等
- 另外也會自動區分是否為ETF(交易稅不一樣)
- 並且可以自動計算出平均年化報酬率

## 內建設定

- 現股交易：
  - 整張交易手續費**0.1425%**，可設定折數，最低**20元**(可自訂設定)；零股交易手續費最低**1元**(可自訂設定)。
  - 售出債券 **ETF** 不用課交易稅，其餘 **ETF** 扣 **0.1%** 交易稅
- 定期定額交易：
  - 可以使用固定手續費，也可使用與現股交易相同的手續費計算
- 股利：
  - 可以自動帶入**2010**年之後的股利
  - **2018** 年前沒有兩稅合一，所以可扣抵稅額無法計算，表示實拿的股利會跟存摺有些許差異。
  - 補充保費：
    - 現金股利+股票股利大於**2萬**，**2013~2021**年扣補充保費**1.91%**；**2021**之後扣補充保費**2.11%**
    - 由於**ETF** 股利來源有平準金的部分，因此建議自行設定補充保費
    - **KY**不需要扣補充保費，公司戶不用扣補充保費(自己勾選)
  - 現金股利匯款手續費，預設**10元**，也可自行設定。

## 其他資訊

- 年化報酬率使用 **XIRR** 方式計算至前一交易日的股價
- 所有資料來自於「公開資訊觀測站」、「臺灣證券交易所」、「證券櫃檯買賣中心」
- 所有資料會暫存在

C:\Users\%UserName%\AppData\Local\FoxInfo

初始啟動畫面

股票交易紀錄

檔案編輯顯示模式

新群組

+

新增股票

☐ 補充保費

顯示所有交易

總成本: 0

總庫存: 0

總損益: 0

年化報酬率:

總成本	庫存股數	平均成本	02/21 收盤價	現值	總手續費	總交易稅	損益	股利所得	平均年化報酬率	自動帶入股利	匯出	刪除
-----	------	------	-----------	----	------	------	----	------	---------	--------	----	----

年度

日期

交易種類

交易價格

交易股數

交易金額

手續費

交易稅

補充保費

單筆總成本

全部股票股利(股) / 每股股票股利(元)

全部現金股利(元) / 每股現金股利(元)

累計總成本

庫存股數

平均成本

編輯

刪除

新增現股交易紀錄(T)

新增定期定額交易紀錄(E)

新增配股配息紀錄(D)

新增增資認購紀錄(A)

新增現金減資紀錄(R)

新增股票分割紀錄

輸出所有股票交易紀錄成Excel

輸出單支股票交易紀錄成Excel

雙擊Tab，可以更改名稱

股票交易紀錄

檔案編輯顯示模式

新群組

+

新增股票

☐ 補充保費

顯示所有交易

總成本: 0

總庫存: 0

總損益: 0

年化報酬率:

總成本	庫存股數	平均成本	02/21 收盤價	現值	總手續費	總交易稅	損益	股利所得	平均年化報酬率	自動帶入股利	匯出	刪除
-----	------	------	-----------	----	------	------	----	------	---------	--------	----	----

年度

日期

交易種類

交易價格

交易股數

交易金額

手續費

交易稅

補充保費

單筆總成本

全部股票股利(股) / 每股股票股利(元)

全部現金股利(元) / 每股現金股利(元)

累計總成本

庫存股數

平均成本

編輯

刪除

修改名稱

輸入名稱:

新群組

確認

取消

新增現股交易紀錄(T)

新增定期定額交易紀錄(E)

新增配股配息紀錄(D)

新增增資認購紀錄(A)

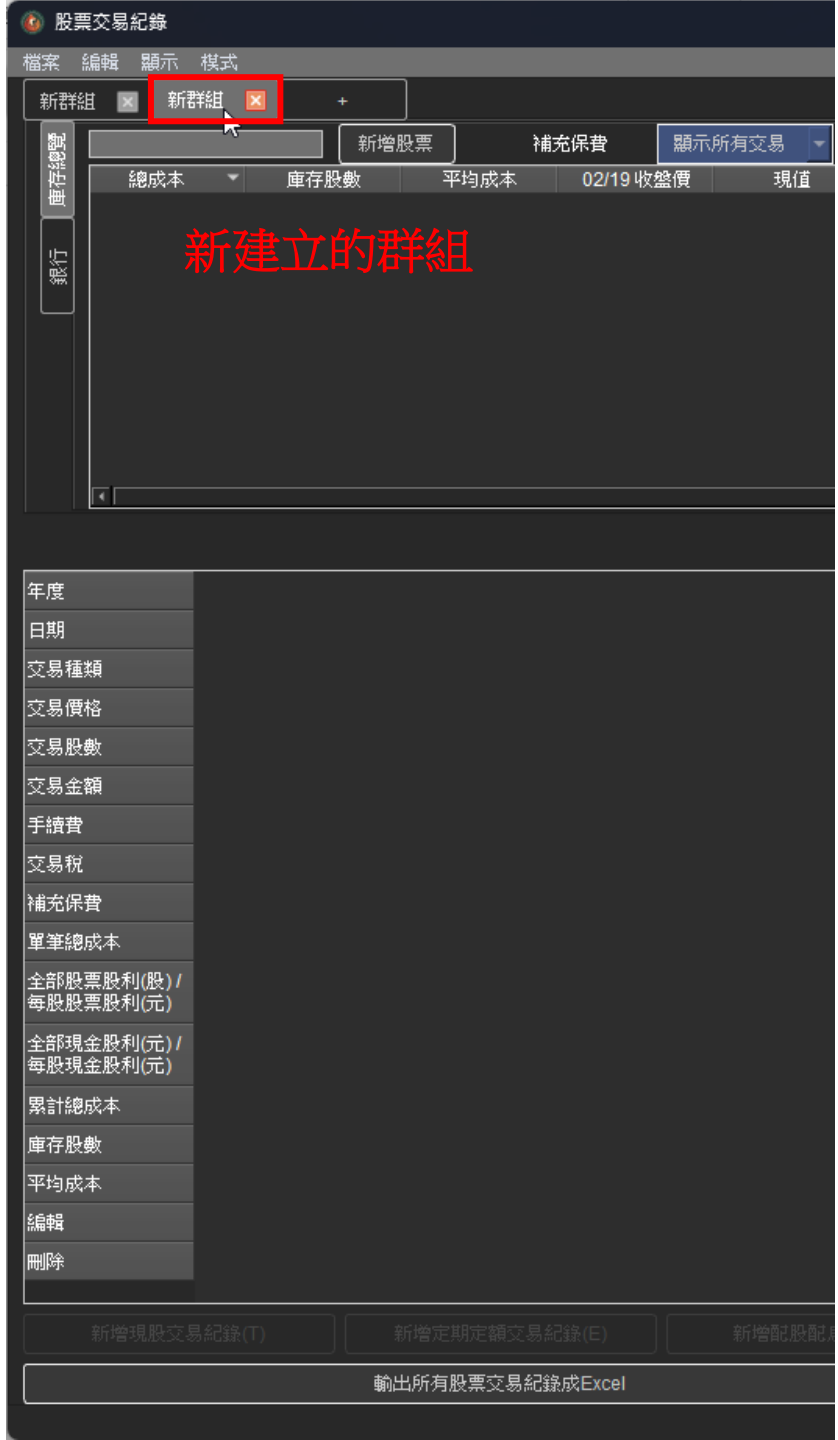

新增現金減資紀錄(R)

新增股票分割紀錄

輸出所有股票交易紀錄成Excel

輸出單支股票交易紀錄成Excel

雙擊最後一個Tab，可以建立新的Group



拖移Tab可以改變順序

股票交易紀錄

檔案編輯顯示模式

新群組

+

新增股票

☐ 補充保費

顯示所有交易

總成本: 0

總庫存: 0

總損益: 0

年化報酬率:

總成本	庫存股數	平均成本	02/21 收盤價	現值	總手續費	總交易稅	損益	股利所得	平均年化報酬率	自動帶入股利	匯出	刪除
-----	------	------	-----------	----	------	------	----	------	---------	--------	----	----

年度

日期

交易種類

交易價格

交易股數

交易金額

手續費

交易稅

補充保費

單筆總成本

全部股票股利(股) / 每股股票股利(元)

全部現金股利(元) / 每股現金股利(元)

累計總成本

庫存股數

平均成本

編輯

刪除

新增現股交易紀錄(T)

新增定期定額交易紀錄(E)

新增配股配息紀錄(D)

新增增資認購紀錄(A)

新增現金減資紀錄(R)

新增股票分割紀錄

輸出所有股票交易紀錄成Excel

輸出單支股票交易紀錄成Excel

版面顯示

股票交易紀錄

檔案編輯顯示模式

東尼

史塔克

+

新增股票

☒ 補充保費

顯示所有交易

總成本: 2,476,445

總庫存: 5,702,187

總損益: 3,225,742

年化報酬率: 10.921%

	總成本	庫存股數	平均成本	02/21 收盤價	現值	總手續費	總交易稅	損益	股利所得	平均年化報酬率	自動帶入股利	匯出	刪除
2834 臺企銀	222,967	9,230	24.157	15.7	144,911	2,290	3,609	-78,056	94,916	-6.465%	<input checked="" type="checkbox"/>		
5864 致和證	627,047	28,323	22.139	15.8	447,503	507	0	-179,544	40,957	-23.757%	<input checked="" type="checkbox"/>		
9925 新保	-15,480	0	0	41.2	0	115	205	15,480	3,390	42.640%	<input checked="" type="checkbox"/>		
3293 鈺象	705,012	950	742.118	926.0	879,700	612	0	174,688	134,530	48.326%	<input checked="" type="checkbox"/>		
1313 聯成	6,797	0	0	9.04	0	69	72	-6,797	2,743	-13.104%	<input checked="" type="checkbox"/>		
0056 元大高股息	116,450	4,672	24.925	37.0	172,864	421	180	56,414	25,553	18.730%	<input checked="" type="checkbox"/>		
2002 中鋼	1,635	0	0	23.0	0	270	296	-1,635	16,159	-0.373%	<input checked="" type="checkbox"/>		
1229 聯華	-205,969	0	0	53.1	0	1,707	3,010	205,969	176,321	13.000%	<input checked="" type="checkbox"/>		

年度

日期

交易種類

交易價格

交易股數

交易金額

手續費

交易稅

補充保費

單筆總成本

全部股票股利(股) / 每股股票股利(元)

全部現金股利(元) / 每股現金股利(元)

累計總成本

庫存股數

平均成本

編輯

刪除

新增現股交易紀錄(T)

新增定期定額交易紀錄(E)

新增配股配息紀錄(D)

新增增資認購紀錄(A)

新增現金減資紀錄(R)

新增股票分割紀錄

輸出所有股票交易紀錄成Excel

輸出單支股票交易紀錄成Excel

歷史總損益及平均年化報酬率



版面顯示  
2點收盤後即可顯示當日收盤價

股票交易紀錄

檔案編輯顯示模式版本

測試1測試2新群組+

新增股票

☐ 補充保費

顯示所有交易

總成本: 109,419,048 總庫存: 173,342,300 總損益: 63,923,252 年化報酬率: 15.899%

	總成本	庫存股數	平均成本	02/24 收盤價	現值	總手續費	總交易稅	損益	股利所得	平均年化報酬率	自動帶入股利	匯出	刪除
6505 台塑化	1,296,831	20,000	64.842	39.8	796,000	841	0	-500,831	39,990	-48.580%	<input checked="" type="checkbox"/>		
5864 致和證	4,458,619	214,194	20.816	15.8	3,384,265	2,452	0	-1,074,354	343,190	-15.965%	<input checked="" type="checkbox"/>		
5410 國眾	1,304,420	103,000	12.664	31.5	3,244,500	3,752	6,798	1,940,080	872,786	23.332%	<input checked="" type="checkbox"/>		
5706 鳳凰	-6,437,949	0	0	67.7	0	6,982	25,989	6,437,949	1,016,817	52.805%	<input checked="" type="checkbox"/>		
00679B 元大美債20年	14,632,269	500,000	29.265	28.53	14,265,000	9,419	0	-367,269	783,950	2.475%	<input checked="" type="checkbox"/>		
2855 統一證	696,695	27,000	25.804	27.85	751,950	445	0	55,255	0	57.883%	<input checked="" type="checkbox"/>		
1216 統一	2,032,301	30,000	67.743	82.5	2,475,000	1,311	0	442,699	89,990	19.616%	<input checked="" type="checkbox"/>		
00916 國泰全球品牌50	-2,339,223	0	0	25.97	0	7,788	7,209	2,339,223	107,530	31.515%	<input checked="" type="checkbox"/>		

年度

日期

交易種類

交易價格

交易張數

交易金額

手續費

交易稅

補充保費

單筆總成本

全部股票股利(張) / 每股股票股利(元)

全部現金股利(元) / 每股現金股利(元)

累計總成本

庫存張數

平均成本

編輯

刪除

新增現股交易紀錄(T)

新增定期定額交易紀錄(E)

新增配股股息紀錄(D)

新增增資認購紀錄(A)

新增現金減資紀錄(R)

新增股票分割紀錄(T)

輸出所有股票交易紀錄成Excel

輸出單支股票交易紀錄成Excel

因為上市、上櫃、興櫃公司收盤價的出爐時間不一致，通常是上市先，其次上櫃，最後興櫃。

所以若是收盤價尚未出爐的股票顏色會是淺灰色，代表該股價是前一個交易日的收盤價

顯示所有交易：  
顯示所有曾經交易過的股票

股票交易紀錄

檔案編輯顯示模式

東尼

史塔克

+

新增股票

☒ 補充保費

顯示所有交易

總成本: 2,476,445

總庫存: 5,702,187

總損益: 3,225,742

年化報酬率: 10.921%

	總成本	庫存股數	平均成本	02/21 收盤價	現值	總手續費	總交易稅	損益	股利所得	平均年化報酬率	自動帶入股利	匯出	刪除
2834 臺企銀	222,967	9,230	24.157	15.7	144,911	2,290	3,609	-78,056	94,916	-6.465%	<input checked="" type="checkbox"/>		
5864 致和證	627,047	28,323	22.139	15.8	447,503	507	0	-179,544	40,957	-23.757%	<input checked="" type="checkbox"/>		
9925 新保	-15,480	0	0	41.2	0	115	205	15,480	3,390	42.640%	<input checked="" type="checkbox"/>		
3293 鈔象	705,012	950	742.118	926.0	879,700	612	0	174,688	134,530	48.326%	<input checked="" type="checkbox"/>		
1313 聯成	6,797	0	0	9.04	0	69	72	-6,797	2,743	-13.104%	<input checked="" type="checkbox"/>		
0056 元大高股息	116,450	4,672	24.925	37.0	172,864	421	180	56,414	25,553	18.730%	<input checked="" type="checkbox"/>		
2002 中鋼	1,635	0	0	23.0	0	270	296	-1,635	16,159	-0.373%	<input checked="" type="checkbox"/>		
1229 聯華	-205,969	0	0	53.1	0	1,707	3,010	205,969	176,321	13.000%	<input checked="" type="checkbox"/>		

年度

日期

交易種類

交易價格

交易股數

交易金額

手續費

交易稅

補充保費

單筆總成本

全部股票股利(股) / 每股股票股利(元)

全部現金股利(元) / 每股現金股利(元)

累計總成本

庫存股數

平均成本

編輯

刪除

新增現股交易紀錄(T)

新增定期定額交易紀錄(E)

新增配股配息紀錄(D)

新增增資認購紀錄(A)

新增現金減資紀錄(R)

新增股票分割紀錄

輸出所有股票交易紀錄成Excel

輸出單支股票交易紀錄成Excel

僅顯示目前庫存：  
已經出清的股票不會  
出現

[illegible]

僅顯示已無庫存：  
只顯示已經出清的股票

股票交易紀錄

檔案編輯顯示模式

東尼 史塔克 +

新增股票

☒ 補充保費

僅顯示已無庫存

總成本: -1,020,922 總庫存: 0 總損益: 1,020,922 年化報酬率: 9.635%

	總成本	庫存股數	平均成本	02/21 收盤價	現值	總手續費	總交易稅	損益	股利所得	平均年化報酬率	自動帶入股利	匯出	刪除
9925 新保	-15,480	0	0	41.2	0	115	205	15,480	3,390	42.640%	<input checked="" type="checkbox"/>		
1313 聯成	6,797	0	0	9.04	0	69	72	-6,797	2,743	-13.104%	<input checked="" type="checkbox"/>		
2002 中鋼	1,635	0	0	23.0	0	270	296	-1,635	16,159	-0.373%	<input checked="" type="checkbox"/>		
1229 聯華	-205,969	0	0	53.1	0	1,707	3,010	205,969	176,321	13.000%	<input checked="" type="checkbox"/>		
2881 富邦金	-60,864	0	0	92.6	0	505	911	60,864	21,381	19.389%	<input checked="" type="checkbox"/>		
1227 佳格	13,332	0	0	35.65	0	296	481	-13,332	9,607	-8.649%	<input checked="" type="checkbox"/>		
2383 台光電	-44,671	0	0	601.0	0	1,188	2,091	44,671	23,330	14.116%	<input checked="" type="checkbox"/>		
4942 嘉彰	25,859	0	0	41.4	0	152	204	-25,859	4,487	-30.581%	<input checked="" type="checkbox"/>		

年度

日期

交易種類

交易價格

交易股數

交易金額

手續費

交易稅

補充保費

單筆總成本

全部股票股利(股) / 每股股票股利(元)

全部現金股利(元) / 每股現金股利(元)

累計總成本

庫存股數

平均成本

編輯

刪除

新增現股交易紀錄(T)

新增定期定額交易紀錄(E)

新增配股配息紀錄(D)

新增增資認購紀錄(A)

新增現金減資紀錄(R)

新增股票分割紀錄

輸出所有股票交易紀錄成Excel

輸出單支股票交易紀錄成Excel

按住滑鼠左鍵可以拖  
移改變順序

股票交易紀錄

檔案編輯顯示模式

東尼

史塔克

+

新增股票

☒ 補充保費

顯示所有交易

總成本: 2,476,445

總庫存: 5,702,187

總損益: 3,225,742

年化報酬率: 10.921%

	總成本	庫存股數	平均成本	02/21 收盤價	現值	總手續費	總交易稅	損益	股利所得	平均年化報酬率	自動帶入股利	匯出	刪除
2834 臺企銀	222,967	9,230	24.157	15.7	144,911	2,290	3,609	-78,056	94,916	-6.465%	<input checked="" type="checkbox"/>		
5864 致和證	627,047	28,323	22.139	15.8	447,503	507	0	-179,544	40,957	-23.757%	<input checked="" type="checkbox"/>		
9925 新保	-15,480	0	0	41.2	0	115	205	15,480	3,390	42.640%	<input checked="" type="checkbox"/>		
3293 鈺象	705,012	950	742.118	926.0	879,700	612	0	174,688	134,530	48.326%	<input checked="" type="checkbox"/>		
1313 聯成	6,797	0	0	9.04	0	69	72	-6,797	2,743	-13.104%	<input checked="" type="checkbox"/>		
0056 元太電自	116,450	4,672	24.925	37.0	172,864	421	180	56,414	25,553	18.730%	<input checked="" type="checkbox"/>		
3293 鈺象	1,635	0	0	23.0	0	270	296	-1,635	16,159	-0.373%	<input checked="" type="checkbox"/>		
1229 聯華	-205,969	0	0	53.1	0	1,707	3,010	205,969	176,321	13.000%	<input checked="" type="checkbox"/>		

↓

年度

日期

交易種類

交易價格

交易股數

交易金額

手續費

交易稅

補充保費

單筆總成本

全部股票股利(股) / 每股股票股利(元)

全部現金股利(元) / 每股現金股利(元)

累計總成本

庫存股數

平均成本

編輯

刪除

新增現股交易紀錄(T)

新增定期定額交易紀錄(E)

新增配股股息紀錄(D)

新增增資認購紀錄(A)

新增現金減資紀錄(R)

新增股票分割紀錄

輸出所有股票交易紀錄成Excel

輸出單支股票交易紀錄成Excel

點選標題列，可以自動排序

股票交易紀錄

檔案編輯顯示模式

東尼 史塔克 +

新增股票 補充保費 顯示所有交易

總成本: 93,564,542 總庫存: 174,463,688 總損益: 80,899,146 年化報酬率: 16.073%

	總成本	庫存股數	平均成本	02/21 收盤價	現值	總手續費	總交易稅	損益	股利所得	平均年化報酬率	自動帶入股利	匯出	刪除
5706 鳳凰	-6,550,227	0	0	66.6	0	6,982	25,989	6,550,227	1,002,120	52.805%	<input checked="" type="checkbox"/>		
00916 國泰全球品牌50	-2,446,753	0	0	26.21	0	7,788	7,209	2,446,753	107,530	31.515%	<input checked="" type="checkbox"/>		
0050 元大台灣50	-871,965	0	0	197.95	0	7,419	6,166	871,965	99,980	25.961%	<input checked="" type="checkbox"/>		
00893 國泰智能電動車	-4,422,255	0	0	25.53	0	10,790	10,635	4,422,255	0	31.775%	<input checked="" type="checkbox"/>		
2855 統一證	696,695	27,000	25.804	27.75	749,250	445	0	52,555	0	55.645%	<input checked="" type="checkbox"/>		
6505 台塑化	1,256,841	20,000	62.842	38.95	779,000	841	0	-477,841	39,990	-	<input checked="" type="checkbox"/>		
1216 統一	1,942,311	30,000	64.744	82.8	2,484,000	1,311	0	541,689	89,990	19.982%	<input checked="" type="checkbox"/>		

年度

日期

交易種類

交易價格

交易股數

交易金額

手續費

交易稅

補充保費

單筆總成本

全部股票股利(股) / 每股股票股利(元)

全部現金股利(元) / 每股現金股利(元)

累計總成本

庫存股數

平均成本

編輯

刪除

新增現股交易紀錄(T) 新增定期定額交易紀錄(E) 新增配股股息紀錄(D) 新增增資認購紀錄(A) 新增現金減資紀錄(R) 新增股票分割紀錄

輸出所有股票交易紀錄成Excel 輸出單支股票交易紀錄成Excel

承前，雙擊標題列，  
可以恢復原先順序

股票交易紀錄

檔案編輯顯示模式

東尼 史塔克 +

新增股票 補充保費 顯示所有交易 總成本: 93,564,542 總庫存: 174,463,688 總損益: 80,899,146 年化報酬率: 16.073%

	總成本	庫存股數	平均成本	02/21 收盤價	現值	總手續費	總交易稅	損益	股利所得	平均年化報酬率	自動帶入股利	匯出	刪除
6505 台塑化	1,256,841	20,000	62.842	38.95	779,000	841	0	-477,841	39,990	-	<input checked="" type="checkbox"/>		
5864 致和證	4,376,129	214,194	20.431	15.8	3,384,265	2,452	0	-991,864	343,190	-15.993%	<input checked="" type="checkbox"/>		
5410 國眾	431,634	103,000	4.191	31.5	3,244,500	3,752	6,798	2,812,866	872,786	23.344%	<input checked="" type="checkbox"/>		
5706 鳳凰	-6,550,227	0	0	66.6	0	6,982	25,989	6,550,227	1,002,120	52.805%	<input checked="" type="checkbox"/>		
00679B 元大美債20年	13,848,319	500,000	27.697	28.53	14,265,000	9,419	0	416,681	783,950	2.481%	<input checked="" type="checkbox"/>		
2855 統一證	696,695	27,000	25.804	27.75	749,250	445	0	52,555	0	55.645%	<input checked="" type="checkbox"/>		
1216 統一	1,942,311	30,000	64.744	82.8	2,484,000	1,311	0	541,689	89,990	19.982%	<input checked="" type="checkbox"/>		
00916 國泰全球品牌50	-2,446,753	0	0	26.21	0	7,788	7,209	2,446,753	107,530	31.515%	<input checked="" type="checkbox"/>		

年度 日期 交易種類 交易價格 交易股數 交易金額 手續費 交易稅 補充保費 單筆總成本 全部股票股利(股) / 每股股票股利(元) 全部現金股利(元) / 每股現金股利(元) 累計總成本 庫存股數 平均成本 編輯 刪除

新增現股交易紀錄(T) 新增定期定額交易紀錄(E) 新增配股股息紀錄(D) 新增增資認購紀錄(A) 新增現金減資紀錄(R) 新增股票分割紀錄

輸出所有股票交易紀錄成Excel 輸出單支股票交易紀錄成Excel

點擊任一欄位下方會顯示出這支股票所有的交易資料

股票交易紀錄

檔案編輯顯示模式

東尼 史塔克 +

新增股票 補充保費 顯示所有交易

總成本: 93,564,542 總庫存: 174,463,688 總損益: 80,899,146 年化報酬率: 16.073%

	總成本	庫存股數	平均成本	02/21 收盤價	現值	總手續費	總交易稅	損益	股利所得	平均年化報酬率	自動帶入股利	匯出	刪除
6505 台塑化	1,256,841	20,000	62.842	38.95	779,000	841	0	-477,841	39,990	-	<input checked="" type="checkbox"/>		
5864 致和證	4,376,129	214,194	20.431	15.8	3,384,265	2,452	0	-991,864	343,190	-15.993%	<input checked="" type="checkbox"/>		
5410 國眾	431,634	103,000	4.191	31.5	3,244,500	3,752	6,798	2,812,866	872,786	23.344%	<input checked="" type="checkbox"/>		
5706 鳳凰	-6,550,227	0	0	66.6	0	6,982	25,989	6,550,227	1,002,120	52.805%	<input checked="" type="checkbox"/>		
00679B 元大美債20年	13,848,319	500,000	27.697	28.53	14,265,000	9,419	0	416,681	783,950	2.481%	<input checked="" type="checkbox"/>		
2855 統一證	696,695	27,000	25.804	27.75	749,250	445	0	52,555	0	55.645%	<input checked="" type="checkbox"/>		
1216 統一	1,942,311	30,000	64.744	82.8	2,484,000	1,311	0	541,689	89,990	19.982%	<input checked="" type="checkbox"/>		
00916 國泰全球品牌50	-2,446,753	0	0	26.21	0	7,788	7,209	2,446,753	107,530	31.515%	<input checked="" type="checkbox"/>		

目前選擇公司：00679B 元大美債20年

年度	114	113	113	113	113	113	113	112	112	112	112	112
日期	02/21(五)	11/18(一)	08/16(五)	05/17(五)	03/20(三)	03/15(五)	02/27(二)	12/13(三)	12/06(三)	12/06(三)	12/05(二)	12/05(二)
交易種類	股利分配	股利分配	股利分配	股利分配	買進	買進	股利分配	買進	買進	買進	買進	買進
交易價格	N/A	N/A	N/A	N/A	29.38	29.42	N/A	29.99	29.78	29.77	29.34	29.24
交易股數	N/A	N/A	N/A	N/A	50,000	50,000	N/A	20,000	50,000	30,000	120,000	30,000
交易金額	N/A	N/A	N/A	N/A	1,469,000	1,471,000	N/A	599,800	1,489,000	893,100	3,520,800	877,200
手續費	10	10	10	10	941	943	10	384	954	572	2,257	562
交易稅	N/A	N/A	N/A	N/A	N/A	N/A	N/A	N/A	N/A	N/A	N/A	N/A
補充保費	0	0	0	0	N/A	N/A	0	N/A	N/A	N/A	N/A	N/A
單筆總成本	N/A	N/A	N/A	N/A	1,469,941	1,471,943	N/A	600,184	1,489,954	893,672	3,523,057	877,762
全部股票股利(股) / 每股股票股利(元)	0 / 0	0 / 0	0 / 0	0 / 0	N/A	N/A	0 / 0	N/A	N/A	N/A	N/A	N/A
全部現金股利(元) / 每股現金股利(元)	150,000 / 0.30000000	170,000 / 0.34000000	172,500 / 0.34500000	167,500 / 0.33500000	N/A	N/A	124,000 / 0.31000000	N/A	N/A	N/A	N/A	N/A
累計總成本	13,848,319	13,998,309	14,168,299	14,340,789	14,508,279	13,038,338	11,566,395	11,690,385	11,090,201	9,600,247	8,706,575	5,183,511
庫存股數	500,000	500,000	500,000	500,000	500,000	500,000	500,000	400,000	380,000	330,000	300,000	180,000
平均成本	27.697	27.997	28.336	28.680	29.016	26.667	23.131	29.226	29.185	29.092	29.022	28.797
編輯												
刪除												

新增現股交易紀錄(T) 新增定期定額交易紀錄(E) 新增配股股息紀錄(D) 新增增資認購紀錄(A) 新增現金減資紀錄(R) 新增股票分割紀錄

輸出所有股票交易紀錄成Excel 輸出單支股票交易紀錄成Excel

可以編輯或是刪除歷史交易資料



輸入股票代碼後可以  
將股票加入交易清單

股票交易紀錄

檔案編輯顯示模式

新群組

1101

新增股票

☐ 補充保費

顯示所有交易

總成本: 0

總庫存: 0

總損益: 0

年化報酬率:

1101 台泥

總成本	庫存股數	平均成本	02/21 收盤價	現值	總手續費	總交易稅	損益	股利所得	平均年化報酬率	自動帶入股利	匯出	刪除
-----	------	------	-----------	----	------	------	----	------	---------	--------	----	----

年度

日期

交易種類

交易價格

交易股數

交易金額

手續費

交易稅

補充保費

單筆總成本

全部股票股利(股) / 每股股票股利(元)

全部現金股利(元) / 每股現金股利(元)

累計總成本

庫存股數

平均成本

編輯

刪除

新增現股交易紀錄(T)

新增定期定額交易紀錄(E)

新增配股股息紀錄(D)

新增增資認購紀錄(A)

新增現金減資紀錄(R)

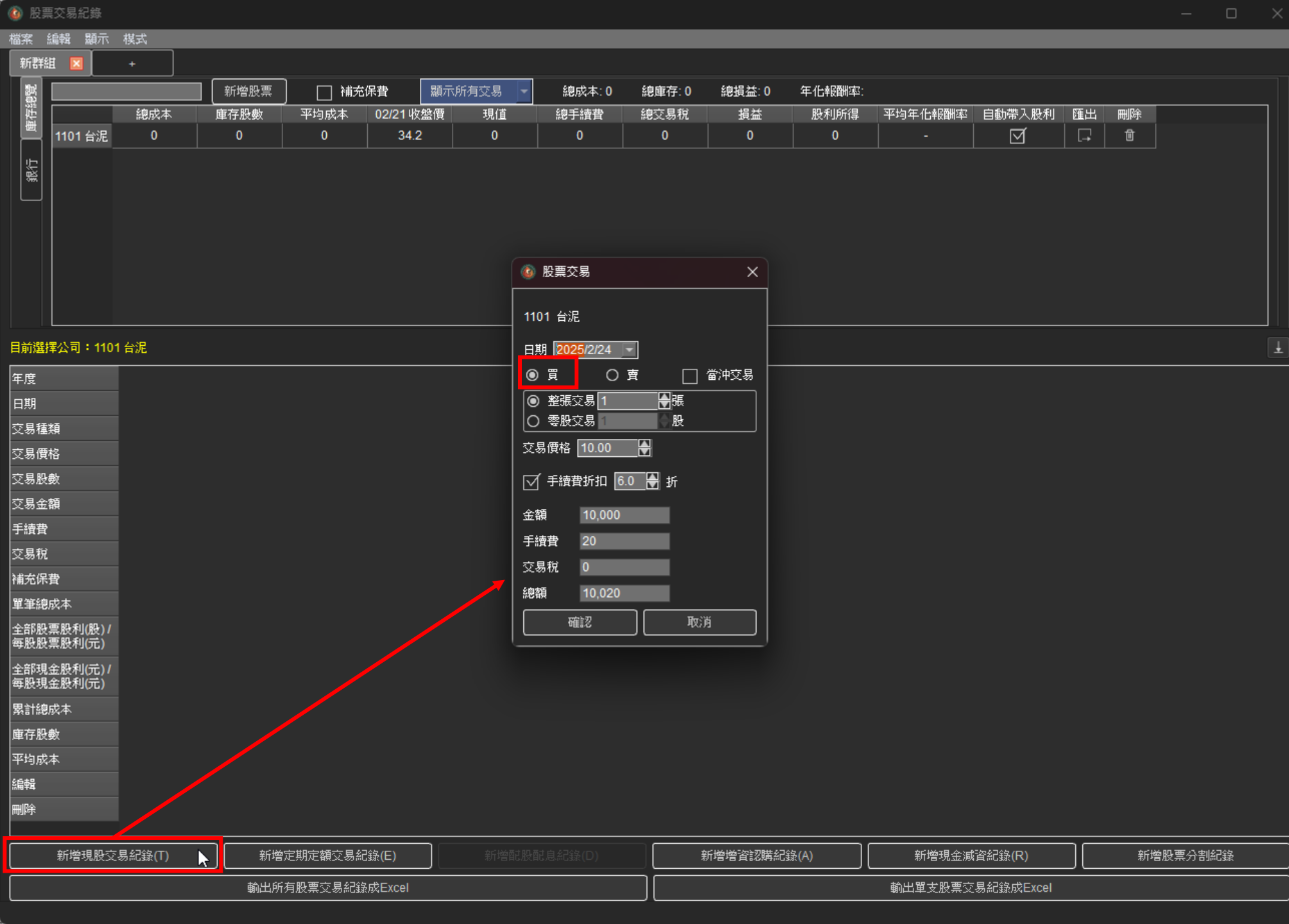
新增股票分割紀錄

輸出所有股票交易紀錄成Excel

輸出單支股票交易紀錄成Excel

新增現股交易紀錄(買進)

可使用快捷鍵T



現股買進結果

股票交易紀錄											
檔案 編輯 顯示 模式											
新群組		新增股票		<input type="checkbox"/> 補充保費		顯示所有交易		總成本: 8,541		總庫存: 34,200	
								總損益: 25,659		年化報酬率: 92.338%	
		總成本	庫存股數	平均成本	02/21 收盤價	現值	總手續費	總交易稅	損益	股利所得	平均年化報酬率
1101 台泥		8,541	1,000	8.541	34.2	34,200	40	0	25,659	1,479	92.338%
										自動帶入股利	匯出 刪除
										<input checked="" type="checkbox"/>	

若有自動帶入股利  
那買進後，就會自動跑出後續的股利分配

目前選擇公司：1101 台泥 買進的結果

年度	112	112	113
日期	02/24(五)	07/11(二)	07/01(一)
交易種類	買進	股利分配	股利分配
交易價格	10.0	N/A	N/A
交易股數	1,000	N/A	N/A
交易金額	10,000	N/A	N/A
手續費	20	10	10
交易稅	N/A	N/A	N/A
補充保費	N/A	0	0
單筆總成本	10,020	N/A	N/A
全部股票股利(股) / 每股股票股利(元)	N/A	0 / 0	0 / 0
全部現金股利(元) / 每股現金股利(元)	N/A	499 / 0.49971973	1,000 / 1.0
累計總成本	10,020	9,531	8,541
庫存股數	1,000	1,000	1,000
平均成本	10.02	9.531	8.541
編輯			
刪除			

新增現股交易紀錄(賣出)

可使用快捷鍵T

股票交易紀錄

檔案編輯顯示模式

新群組

新增股票

補充保費

顯示所有交易

總成本: 8,541 總庫存: 34,200 總損益: 25,659 年化報酬率: 92.338%

	總成本	庫存股數	平均成本	02/21 收盤價	現值	總手續費	總交易稅	損益	股利所得	平均年化報酬率	自動帶入股利	匯出	刪除
1101 台泥	8,541	1,000	8.541	34.2	34,200	40	0	25,659	1,479	92.338%	<input checked="" type="checkbox"/>		

目前選擇公司: 1101 台泥

年度	112	112	113
日期	02/24(五)	07/11(二)	07/01(一)
交易種類	買進	股利分配	股利分配
交易價格	10.0	N/A	N/A
交易股數	1,000	N/A	N/A
交易金額	10,000	N/A	N/A
手續費	20	10	10
交易稅	N/A	N/A	N/A
補充保費	N/A	0	0
單筆總成本	10,020	N/A	N/A
全部股票股利(股) / 每股股票股利(元)	N/A	0 / 0	0 / 0
全部現金股利(元) / 每股現金股利(元)	N/A	499 / 0.49971973	1,000 / 1.0
累計總成本	10,020	9,531	8,541
庫存股數	1,000	1,000	1,000
平均成本	10.02	9.531	8.541
編輯			
刪除			

股票交易

1101 台泥

日期 2024/2/24

☐ 買 ☒ 賣 ☐ 當沖交易

☒ 整張交易 1 張

☐ 零股交易 1 股

交易價格 10.00

☒ 手續費折扣 6.0 折

金額 -10,000

手續費 20

交易稅 30

總額 -9,950

確認 取消

新增現股交易紀錄(T)

新增定期定額交易紀錄(E)

新增配股股息紀錄(D)

新增增資認購紀錄(A)

新增現金減資紀錄(R)

新增股票分割紀錄

輸出所有股票交易紀錄成Excel

輸出單支股票交易紀錄成Excel

現股賣出結果

股票交易紀錄

檔案編輯顯示模式

新群組

+

新增股票

☐ 補充保費

顯示所有交易

總成本: -419

總庫存: 0

總損益: 419

年化報酬率: 4.312%

	總成本	庫存股數	平均成本	02/21 收盤價	現值	總手續費	總交易稅	損益	股利所得	平均年化報酬率	自動帶入股利	匯出	刪除
1101 台泥	-419	0	0	34.2	0	50	30	419	489	4.312%	<input checked="" type="checkbox"/>		

目前選擇公司: 1101 台泥

年度

112

112

113

日期

02/24(五)

07/11(二)

02/24(六)

交易種類

買進

股利分配

賣出

交易價格

10.0

N/A

10.0

交易股數

1,000

N/A

1,000

交易金額

10,000

N/A

-10,000

手續費

20

10

20

交易稅

N/A

N/A

30

補充保費

N/A

0

N/A

單筆總成本

10,020

N/A

9,950

全部股票股利(股) / 每股股票股利(元)

N/A

0 / 0

N/A

全部現金股利(元) / 每股現金股利(元)

N/A

499 / 0.49971973

N/A

累計總成本

10,020

9,531

-419

庫存股數

1,000

1,000

0

平均成本

10.02

9.531

0

編輯

刪除

新增現股交易紀錄(T)

新增定期定額交易紀錄(E)

新增配股配息紀錄(D)

新增增資認購紀錄(A)

新增現金減資紀錄(R)

新增股票分割紀錄

輸出所有股票交易紀錄成Excel

輸出單支股票交易紀錄成Excel

當沖買賣條件

股票交易紀錄

檔案 編輯 顯示 模式

新增股票

補充保費

顯示所有交易

總成本: -419 總庫存: 0 總損益: 419 年化報酬率: 4.312%

	總成本	庫存股數	平均成本	02/21 收盤價	現值	總手續費	總交易稅	損益	股利所得	平均年化報酬率	自動帶入股利	匯出	刪除
1101 台泥	-419	0	0	34.2	0	50	30	419	489	4.312%	<input checked="" type="checkbox"/>		

目前選擇公司: 1101 台泥

年度	112	112	113
日期	02/24(五)	07/11(二)	02/24(六)
交易種類	買進	股利分配	賣出
交易價格	10.0	N/A	10.0
交易股數	1,000	N/A	1,000
交易金額	10,000	N/A	-10,000
手續費	20	10	20
交易稅	N/A	N/A	30
補充保費	N/A	0	N/A
單筆總成本	10,020	N/A	9,950
全部股票股利(股) / 每股股票股利(元)	N/A	0 / 0	N/A
全部現金股利(元) / 每股現金股利(元)	N/A	499 / 0.49971973	N/A
累計總成本	10,020	9,531	-419
庫存股數	1,000	1,000	0
平均成本	10.02	9.531	0
編輯			
刪除			

股票交易

1101 台泥

日期 2025/2/24

☒ 買 ☐ 賣 ☒ 當沖交易

☒ 整張交易 1 張 ☐ 零股交易 1 股

交易價格 10.00

☒ 手續費折扣 6.0 折

金額 10,000

手續費 20

交易稅 0

總額 10,020

確認 取消

新增現股交易紀錄(T)

新增定期定額交易紀錄(E)

新增配股配息紀錄(D)

新增增資認購紀錄(A)

新增現金減資紀錄(R)

新增股票分割紀錄

輸出所有股票交易紀錄成Excel 輸出單支股票交易紀錄成Excel

要達成當沖買賣的條件是：

- 1. 買進、賣出都要勾選當沖交易
- 2. 交易日期要在同一天，且交易日期要在2017/4/28之後
- 3. 數量要符合

若不符合的話就會被視為普通賣出

當沖賣出結果

股票交易紀錄

檔案編輯顯示模式

新群組

+

新增股票

☐ 補充保費

顯示所有交易

總成本: 55

總庫存: 0

總損益: -55

年化報酬率: 4.312%

	總成本	庫存股數	平均成本	02/21 收盤價	現值	總手續費	總交易稅	損益	股利所得	平均年化報酬率	自動帶入股利	匯出	刪除
1101 台泥	55	0	0	34.2	0	40	15	-55	0	-	<input checked="" type="checkbox"/>		

目前選擇公司: 1101 台泥

當沖賣出的結果

年度	112	112
日期	02/24(五)	02/24(五)
交易種類	買進	當沖賣
交易價格	10.0	10.0
交易股數	1,000	1,000
交易金額	10,000	-10,000
手續費	20	20
交易稅	N/A	15
補充保費	N/A	N/A
單筆總成本	10,020	9,965
全部股票股利(股) / 每股股票股利(元)	N/A	N/A
全部現金股利(元) / 每股現金股利(元)	N/A	N/A
累計總成本	10,020	55
庫存股數	1,000	0
平均成本	10.02	0
編輯		
刪除		

新增現股交易紀錄(T)

新增定期定額交易紀錄(E)

新增配股配息紀錄(D)

新增增資認購紀錄(A)

新增現金減資紀錄(R)

新增股票分割紀錄

輸出所有股票交易紀錄成Excel

輸出單支股票交易紀錄成Excel

新增定期定額交易紀錄

可使用快捷鍵E

股票交易紀錄

檔案編輯顯示模式

新群組

新增股票

☐ 補充保費

顯示所有交易

總成本: 0

總庫存: 0

總損益: 0

年化報酬率: 92.338%

	總成本	庫存股數	平均成本	02/21 收盤價	現值	總手續費	總交易稅	損益	股利所得	平均年化報酬率	自動帶入股利	匯出	刪除
1101 台泥	0	0	0	34.2	0	0	0	0	0	-	<input checked="" type="checkbox"/>		

目前選擇公司: 1101 台泥

年度

日期

交易種類

交易價格

交易股數

交易金額

手續費

交易稅

補充保費

單筆總成本

全部股票股利(股) / 每股股票股利(元)

全部現金股利(元) / 每股現金股利(元)

累計總成本

庫存股數

平均成本

編輯

刪除

定期定額交易

1101 台泥

日期 2025/2/24

購買股數 1 股

☒ 設定每股金額 10.00

☐ 設定總金額 10

☒ 變動手續費 ☒ 手續費折扣 6.0 折

☐ 固定手續費 1 元

手續費最低 1 元

金額 10

手續費 1

總額 11

確認

取消

新增現股交易紀錄(T)

新增定期定額交易紀錄(E)

新增配股配息紀錄(D)

新增增資認購紀錄(A)

新增現金減資紀錄(R)

新增股票分割紀錄

輸出所有股票交易紀錄成Excel

輸出單支股票交易紀錄成Excel

因為定期定額的交易各家券商的計算方式略有不同(尤其是小數點的進位方式)所以金額部分提供每股金額及總金額兩種輸入方式。

手續費也可以自行設定



定期定額買進結果

定期定額跟現股買進  
的差異主要是在手續  
費的計算

股票交易紀錄

檔案編輯顯示模式

新群組

+

新增股票

☐ 補充保費

顯示所有交易

總成本: 11 總庫存: 171 總損益: 160 年化報酬率: 92.338%

	總成本	庫存股數	平均成本	02/21 收盤價	現值	總手續費	總交易稅	損益	股利所得	平均年化報酬率	自動帶入股利	匯出	刪除
1101 台泥	11	5	2.2	34.2	171	1	0	160	0	-	<input checked="" type="checkbox"/>		

目前選擇公司: 1101 台泥

年度	114
日期	02/24(一)
交易種類	定期定額買進
交易價格	10.0
交易股數	5
交易金額	10
手續費	1
交易稅	N/A
補充保費	N/A
單筆總成本	11
全部股票股利(股) / 每股股票股利(元)	N/A
全部現金股利(元) / 每股現金股利(元)	N/A
累計總成本	11
庫存股數	5
平均成本	2.2
編輯	
刪除	

新增現股交易紀錄(T)

新增定期定額交易紀錄(E)

新增配股股息紀錄(D)

新增增資認購紀錄(A)

新增現金減資紀錄(R)

新增股票分割紀錄

輸出所有股票交易紀錄成Excel

輸出單支股票交易紀錄成Excel

# 新增增資認購紀錄

可使用快捷鍵A

股票交易紀錄

檔案編輯顯示模式

新群組

新增股票

☐ 補充保費

顯示所有交易

總成本: 0

總庫存: 0

總損益: 0

年化報酬率: 92.338%

	總成本	庫存股數	平均成本	02/21 收盤價	現值	總手續費	總交易稅	損益	股利所得	平均年化報酬率	自動帶入股利	匯出	刪除
1101 台泥	0	0	0	34.2	0	0	0	0	0	-	<input checked="" type="checkbox"/>		

目前選擇公司：1101 台泥

年度

日期

交易種類

交易價格

交易股數

交易金額

手續費

交易稅

補充保費

單筆總成本

全部股票股利(股) / 每股股票股利(元)

全部現金股利(元) / 每股現金股利(元)

累計總成本

庫存股數

平均成本

編輯

刪除

增資認購

1101 台泥

日期 2025/2/24

1 股

☒ 設定每股金額 10.00

☐ 設定總金額 10

總額 10

確認

取消

新增現股交易紀錄(T)

新增定期定額交易紀錄(E)

新增配股配息紀錄(D)

新增增資認購紀錄(A)

新增現金減資紀錄(R)

新增股票分割紀錄

輸出所有股票交易紀錄成Excel

輸出單支股票交易紀錄成Excel

現金增資買進結果

現金增資不需要手續費

股票交易紀錄

檔案編輯顯示模式

新群組

新增股票

☐ 補充保費

顯示所有交易

總成本: 10

總庫存: 34

總損益: 24

年化報酬率: 50.314%

	總成本	庫存股數	平均成本	02/21 收盤價	現值	總手續費	總交易稅	損益	股利所得	平均年化報酬率	自動帶入股利	匯出	刪除
1101 台泥	10	1	10.0	34.2	34	0	0	24	0	50.314%	<input checked="" type="checkbox"/>		

目前選擇公司：1101 台泥

現金增資買進的結果

年度	111	111	112	113
日期	02/24(四)	07/21(四)	07/11(二)	07/01(一)
交易種類	增資	股利分配	股利分配	股利分配
交易價格	10.0	N/A	N/A	N/A
交易股數	1	N/A	N/A	N/A
交易金額	10	N/A	N/A	N/A
手續費	N/A	0	0	0
交易稅	N/A	N/A	N/A	N/A
補充保費	N/A	0	0	0
單筆總成本	10	N/A	N/A	N/A
全部股票股利(股) / 每股股票股利(元)	N/A	0 / 0.99928258	0 / 0	0 / 0
全部現金股利(元) / 每股現金股利(元)	N/A	0 / 0.99928258	0 / 0.49971973	0 / 1.0
累計總成本	10	10	10	10
庫存股數	1	1	1	1
平均成本	10.0	10.0	10.0	10.0
編輯				
刪除				

新增現股交易紀錄(T)

新增定期定額交易紀錄(E)

新增配股配息紀錄(D)

新增增資認購紀錄(A)

新增現金減資紀錄(R)

新增股票分割紀錄

輸出所有股票交易紀錄成Excel

輸出單支股票交易紀錄成Excel

# 新增現金減資紀錄

可使用快捷鍵R

股票交易紀錄

檔案編輯顯示模式

新群組

新增股票

補充保費

顯示所有交易

總成本: 10

總庫存: 34

總損益: 24

年化報酬率: 50.314%

	總成本	庫存股數	平均成本	02/21 收盤價	現值	總手續費	總交易稅	損益	股利所得	平均年化報酬率	自動帶入股利	匯出	刪除
1101 台泥	10	1	10.0	34.2	34	0	0	24	0	50.314%	<input checked="" type="checkbox"/>		

目前選擇公司: 1101 台泥

年度	111	111	112	113
日期	02/24(四)	07/21(四)	07/11(二)	07/01(一)
交易種類	增資	股利分配	股利分配	股利分配
交易價格	10.0	N/A	N/A	N/A
交易股數	1	N/A	N/A	N/A
交易金額	10	N/A	N/A	N/A
手續費	N/A	0	0	0
交易稅	N/A	N/A	N/A	N/A
補充保費	N/A	0	0	0
單筆總成本	10	N/A	N/A	N/A
全部股票股利(股) / 每股股票股利(元)	N/A	0 / 0.99928258	0 / 0	0 / 0
全部現金股利(元) / 每股現金股利(元)	N/A	0 / 0.99928258	0 / 0.49971973	0 / 1.0
累計總成本	10	10	10	10
庫存股數	1	1	1	1
平均成本	10.0	10.0	10.0	10.0
編輯				
刪除				

現金減資

1101 台泥

日期 2023/2/24

每股減資 1.000

☒ 現金減資 ☐ 虧損減資

確認

取消

「現金減資」跟「虧損減資」的差別是在於有沒有退現金回來。

因為「現金減資」有退現金，所以累積成本會降低；相反的「虧損減資」沒有退現金，所以成本不會改變。但兩者的股數變化則是相同的計算方式。

新增現股交易紀錄(T)

新增定期定額交易紀錄(E)

新增配股配息紀錄(D)

新增增資認購紀錄(A)

新增現金減資紀錄(R)

新增股票分割紀錄

輸出所有股票交易紀錄成Excel

輸出單支股票交易紀錄成Excel

現金減資結果

股票交易紀錄

檔案編輯顯示模式

新群組

+

新增股票

☐ 補充保費

顯示所有交易

總成本: 7,641 總庫存: 30,780 總損益: 23,139 年化報酬率: 87.705%

	總成本	庫存股數	平均成本	02/21 收盤價	現值	總手續費	總交易稅	損益	股利所得	平均年化報酬率	自動帶入股利	匯出	刪除
1101 台泥	7,641	900	8.49	34.2	30,780	40	0	23,139	1,379	87.705%	<input checked="" type="checkbox"/>		

目前選擇公司: 1101 台泥

現金減資的結果(除了股數以外，成本也會改變)

年度	112	112	113	113
日期	02/24(五)	07/11(二)	02/24(六)	07/01(一)
交易種類	買進	股利分配	現金減資	股利分配
交易價格	10.0	N/A	-1.0	N/A
交易股數	1,000	N/A	1,000	N/A
交易金額	10,000	N/A	-1,000	N/A
手續費	20	10	N/A	10
交易稅	N/A	N/A	N/A	N/A
補充保費	N/A	0	N/A	0
單筆總成本	10,020	N/A	N/A	N/A
全部股票股利(股) / 每股股票股利(元)	N/A	0 / 0	N/A	0 / 0
全部現金股利(元) / 每股現金股利(元)	N/A	499 / 0.49971973	N/A	900 / 1.0
累計總成本	10,020	9,531	8,531	7,641
庫存股數	1,000	1,000	900	900
平均成本	10.02	9.531	9.479	8.49
編輯				
刪除				

新增現股交易紀錄(T)

新增定期定額交易紀錄(E)

新增配股配息紀錄(D)

新增增資認購紀錄(A)

新增現金減資紀錄(R)

新增股票分割紀錄

輸出所有股票交易紀錄成Excel

輸出單支股票交易紀錄成Excel

虧損減資結果

股票交易紀錄

檔案編輯顯示模式

新群組

+

新增股票

☐ 補充保費

顯示所有交易

總成本: 8,641 總庫存: 30,780 總損益: 22,139 年化報酬率: 87.705%

	總成本	庫存股數	平均成本	02/21 收盤價	現值	總手續費	總交易稅	損益	股利所得	平均年化報酬率	自動帶入股利	匯出	刪除
1101 台泥	8,641	900	9.601	34.2	30,780	40	0	22,139	1,379	87.705%	<input checked="" type="checkbox"/>		

目前選擇公司: 1101 台泥

虧損減資的結果(成本不會改變)

年度	112	112	113	113
日期	02/24(五)	07/11(二)	02/24(六)	07/01(一)
交易種類	買進	股利分配	虧損減資	股利分配
交易價格	10.0	N/A	-1.0	N/A
交易股數	1,000	N/A	1,000	N/A
交易金額	10,000	N/A	-1,000	N/A
手續費	20	10	N/A	10
交易稅	N/A	N/A	N/A	N/A
補充保費	N/A	0	N/A	0
單筆總成本	10,020	N/A	N/A	N/A
全部股票股利(股) / 每股股票股利(元)	N/A	0 / 0	N/A	0 / 0
全部現金股利(元) / 每股現金股利(元)	N/A	499 / 0.49971973	N/A	900 / 1.0
累計總成本	10,020	9,531	9,531	8,641
庫存股數	1,000	1,000	900	900
平均成本	10.02	9.531	10.59	9.601
編輯				
刪除				

新增現股交易紀錄(T)

新增定期定額交易紀錄(E)

新增配股配息紀錄(D)

新增增資認購紀錄(A)

新增現金減資紀錄(R)

新增股票分割紀錄

輸出所有股票交易紀錄成Excel

輸出單支股票交易紀錄成Excel

新增股票分割紀錄

股票交易紀錄

檔案編輯顯示模式

新增股票

☐ 補充保費

顯示所有交易

總成本: 10,020

總庫存: 34,200

總損益: 24,180

年化報酬率: 22.681%

	總成本	庫存股數	平均成本	02/21 收盤價	現值	總手續費	總交易稅	損益	股利所得	平均年化報酬率	自動帶入股利	匯出	刪除
1101 台泥	10,020	1,000	10.02	34.2	34,200	20	0	24,180	0	22.681%	<input type="checkbox"/>		

目前選擇公司: 1101 台泥

年度	108
日期	02/24(日)
交易種類	買進
交易價格	10.0
交易股數	1,000
交易金額	10,000
手續費	20
交易稅	N/A
補充保費	N/A
單筆總成本	10,020
全部股票股利(股) / 每股股票股利(元)	N/A
全部現金股利(元) / 每股現金股利(元)	N/A
累計總成本	10,020
庫存股數	1,000
平均成本	10.02
編輯	
刪除	

股票分析

1101 台泥

日期 2025/2/24

每股分拆成 2 股

確認取消

新增現股交易紀錄(T)

新增定期定額交易紀錄(E)

新增配股股息紀錄(D)

新增增資認購紀錄(A)

新增現金減資紀錄(R)

新增股票分割紀錄

輸出所有股票交易紀錄成Excel

輸出單支股票交易紀錄成Excel

股票分割結果

股票交易紀錄

檔案編輯顯示模式

新群組

+

新增股票

☐ 補充保費

顯示所有交易

總成本: 10,020    總庫存: 68,400    總損益: 58,380    年化報酬率: 29.239%

	總成本	庫存股數	平均成本	02/21 收盤價	現值	總手續費	總交易稅	損益	股利所得	平均年化報酬率	自動帶入股利	匯出	刪除
1101 台泥	10,020	2,000	5.01	34.2	68,400	20	0	58,380	0	29.239%	<input type="checkbox"/>		

目前選擇公司: 1101 台泥

股票分割的結果

↓

年度	108	111
日期	02/24(日)	02/24(四)
交易種類	買進	股票分割
交易價格	10.0	N/A
交易股數	1,000	1分2
交易金額	10,000	N/A
手續費	20	N/A
交易稅	N/A	N/A
補充保費	N/A	N/A
單筆總成本	10,020	N/A
全部股票股利(股) / 每股股票股利(元)	N/A	N/A
全部現金股利(元) / 每股現金股利(元)	N/A	N/A
累計總成本	10,020	10,020
庫存股數	1,000	2,000
平均成本	10.02	5.01
編輯		
刪除		

新增現股交易紀錄(T)

新增定期定額交易紀錄(E)

新增配股股息紀錄(D)

新增增資認購紀錄(A)

新增現金減資紀錄(R)

新增股票分割紀錄

輸出所有股票交易紀錄成Excel

輸出單支股票交易紀錄成Excel



顯示日期由新到舊

股票交易紀錄

檔案編輯顯示模式

東尼

由新到舊

由舊到新

顯示全部交易紀錄

顯示10筆交易紀錄

以一股為單位

以一張為單位

以西元顯示

以民國顯示

新增股票

☐ 補充保費

顯示所有交易

總成本: 89,188,413

總庫存: 171,079,423

總損益: 81,891,010

年化報酬率: 16.367%

本	庫存股數	平均成本	02/21 收盤價	現值	總手續費	總交易稅	損益	股利所得	平均年化報酬率	自動帶入股利	匯出	刪除	
6505	341	20,000	62.842	38.95	779,000	841	0	-477,841	39,990	-	<input checked="" type="checkbox"/>		
5410	34	103,000	4.191	31.5	3,244,500	3,752	6,798	2,812,866	872,786	23.332%	<input checked="" type="checkbox"/>		
5706	227	0	0	66.6	0	6,982	25,989	6,550,227	1,002,120	52.805%	<input checked="" type="checkbox"/>		
0067	319	500,000	27.697	28.53	14,265,000	9,419	0	416,681	783,950	2.475%	<input checked="" type="checkbox"/>		
2855	95	27,000	25.804	27.75	749,250	445	0	52,555	0	54.521%	<input checked="" type="checkbox"/>		
1216 統一	1,942,311	30,000	64.744	82.8	2,484,000	1,311	0	541,689	89,990	19.938%	<input checked="" type="checkbox"/>		
00916 國泰全球品牌50	-2,446,753	0	0	26.21	0	7,788	7,209	2,446,753	107,530	31.515%	<input checked="" type="checkbox"/>		
0056 元大高股息	1,477,479	100,000	14.775	37.0	3,700,000	3,377	1,202	2,222,521	1,239,900	12.764%	<input checked="" type="checkbox"/>		

目前選擇公司：00679B 元大美債20年

日期由新到舊

年度	2025	2024	2024	2024	2024	2024	2024	2023	2023	2023	2023	2023
日期	02/21(五)	11/18(一)	08/16(五)	05/17(五)	03/20(三)	03/15(五)	02/27(二)	12/13(三)	12/06(三)	12/06(三)	12/05(二)	12/05(二)
交易種類	股利分配	股利分配	股利分配	股利分配	買進	買進	股利分配	買進	買進	買進	買進	買進
交易價格	N/A	N/A	N/A	N/A	29.38	29.42	N/A	29.99	29.78	29.77	29.34	29.24
交易股數	N/A	N/A	N/A	N/A	50,000	50,000	N/A	20,000	50,000	30,000	120,000	30,000
交易金額	N/A	N/A	N/A	N/A	1,469,000	1,471,000	N/A	599,800	1,489,000	893,100	3,520,800	877,200
手續費	10	10	10	10	941	943	10	384	954	572	2,257	562
交易稅	N/A	N/A	N/A	N/A	N/A	N/A	N/A	N/A	N/A	N/A	N/A	N/A
補充保費	0	0	0	0	N/A	N/A	0	N/A	N/A	N/A	N/A	N/A
單筆總成本	N/A	N/A	N/A	N/A	1,469,941	1,471,943	N/A	600,184	1,489,954	893,672	3,523,057	877,762
全部股票股利(股) / 每股股票股利(元)	0 / 0	0 / 0	0 / 0	0 / 0	N/A	N/A	0 / 0	N/A	N/A	N/A	N/A	N/A
全部現金股利(元) / 每股現金股利(元)	150,000 / 0.30000000	170,000 / 0.34000000	172,500 / 0.34500000	167,500 / 0.33500000	N/A	N/A	124,000 / 0.31000000	N/A	N/A	N/A	N/A	N/A
累計總成本	13,848,319	13,998,309	14,168,299	14,340,789	14,508,279	13,038,338	11,566,395	11,690,385	11,090,201	9,600,247	8,706,575	5,183,516
庫存股數	500,000	500,000	500,000	500,000	500,000	450,000	400,000	400,000	380,000	330,000	300,000	180,000
平均成本	27.697	27.997	28.337	28.682	29.017	28.974	28.916	29.226	29.185	29.092	29.022	28.797
編輯												
刪除												

新增現股交易紀錄(T)

新增定期定額交易紀錄(E)

新增配股配息紀錄(D)

新增增資認購紀錄(A)

新增現金減資紀錄(R)

新增股票分割紀錄

輸出所有股票交易紀錄成Excel

輸出單支股票交易紀錄成Excel

顯示日期由舊到新

股票交易紀錄

檔案編輯顯示模式

東尼

由新到舊

由舊到新

顯示全部交易紀錄

顯示10筆交易紀錄

以一股為單位

以一張為單位

以西元顯示

以民國顯示

新增股票

補充保費

顯示所有交易

總成本: 89,188,413

總庫存: 171,079,423

總損益: 81,891,010

年化報酬率: 16.367%

本	庫存股數	平均成本	02/21 收盤價	現值	總手續費	總交易稅	損益	股利所得	平均年化報酬率	自動帶入股利	匯出	刪除	
6505	341	20,000	62.842	38.95	779,000	841	0	-477,841	39,990	-	<input checked="" type="checkbox"/>		
5410	34	103,000	4.191	31.5	3,244,500	3,752	6,798	2,812,866	872,786	23.332%	<input checked="" type="checkbox"/>		
5706	227	0	0	66.6	0	6,982	25,989	6,550,227	1,002,120	52.805%	<input checked="" type="checkbox"/>		
0067	319	500,000	27.697	28.53	14,265,000	9,419	0	416,681	783,950	2.475%	<input checked="" type="checkbox"/>		
2855	95	27,000	25.804	27.75	749,250	445	0	52,555	0	54.521%	<input checked="" type="checkbox"/>		
1216 統一	1,942,311	30,000	64.744	82.8	2,484,000	1,311	0	541,689	89,990	19.938%	<input checked="" type="checkbox"/>		
00916 國泰全球品牌50	-2,446,753	0	0	26.21	0	7,788	7,209	2,446,753	107,530	31.515%	<input checked="" type="checkbox"/>		
0056 元大高股息	1,477,479	100,000	14.775	37.0	3,700,000	3,377	1,202	2,222,521	1,239,900	12.764%	<input checked="" type="checkbox"/>		

目前選擇公司：00679B 元大美債20年

日期由舊到新

年度	2023	2023	2023	2023	2023	2023	2023	2023	2023	2023	2023	2023
日期	11/20(一)	11/20(一)	11/20(一)	11/20(一)	11/20(一)	11/20(一)	11/29(三)	12/04(一)	12/04(一)	12/05(二)	12/05(二)	12/06(三)
交易種類	買進	買進	買進	買進	買進	買進	買進	買進	買進	買進	買進	買進
交易價格	28.57	28.56	28.55	28.5	28.46	28.42	28.64	29.11	29.1	29.24	29.34	29.77
交易股數	20,000	10,000	20,000	10,000	10,000	20,000	20,000	20,000	20,000	30,000	120,000	30,000
交易金額	571,400	285,600	571,000	285,000	284,600	568,400	572,800	582,200	582,000	877,200	3,520,800	893,100
手續費	366	183	366	182	182	364	367	373	373	562	2,257	572
交易稅	N/A	N/A	N/A	N/A	N/A	N/A	N/A	N/A	N/A	N/A	N/A	N/A
補充保費	N/A	N/A	N/A	N/A	N/A	N/A	N/A	N/A	N/A	N/A	N/A	N/A
單筆總成本	571,766	285,783	571,366	285,182	284,782	568,764	573,167	582,573	582,373	877,762	3,523,057	893,672
全部股票股利(股) / 每股股票股利(元)	N/A	N/A	N/A	N/A	N/A	N/A	N/A	N/A	N/A	N/A	N/A	N/A
全部現金股利(元) / 每股現金股利(元)	N/A	N/A	N/A	N/A	N/A	N/A	N/A	N/A	N/A	N/A	N/A	N/A
累計總成本	571,766	857,549	1,428,915	1,714,097	1,998,879	2,567,643	3,140,810	3,723,383	4,305,756	5,183,518	8,706,575	9,600,247
庫存股數	20,000	30,000	50,000	60,000	70,000	90,000	110,000	130,000	150,000	180,000	300,000	330,000
平均成本	28.588	28.585	28.578	28.568	28.555	28.529	28.553	28.641	28.705	28.797	29.022	29.092
編輯												
刪除												

新增現股交易紀錄(T)

新增定期定額交易紀錄(E)

新增配股股息紀錄(D)

新增增資認購紀錄(A)

新增現金減資紀錄(R)

新增股票分割紀錄

輸出所有股票交易紀錄成Excel

輸出單支股票交易紀錄成Excel

顯示全部交易紀錄

股票交易紀錄

檔案編輯顯示模式

東尼

新增股票

補充保費

顯示所有交易

總成本: 89,188,413

總庫存: 171,079,423

總損益: 81,891,010

年化報酬率: 16.367%

顯示全部交易紀錄

顯示10筆交易紀錄

以一股為單位

以一張為單位

以西元顯示

以民國顯示

本	庫存股數	平均成本	02/21 收盤價	現值	總手續費	總交易稅	損益	股利所得	平均年化報酬率	自動帶入股利	匯出	刪除	
6505	341	20,000	62.842	38.95	779,000	841	0	-477,841	39,990	-	<input checked="" type="checkbox"/>	<input type="checkbox"/>	<input type="button" value="刪除"/>
5410	34	103,000	4.191	31.5	3,244,500	3,752	6,798	2,812,866	872,786	23.332%	<input checked="" type="checkbox"/>	<input type="checkbox"/>	<input type="button" value="刪除"/>
5706	227	0	0	66.6	0	6,982	25,989	6,550,227	1,002,120	52.805%	<input checked="" type="checkbox"/>	<input type="checkbox"/>	<input type="button" value="刪除"/>
0067	319	500,000	27.697	28.53	14,265,000	9,419	0	416,681	783,950	2.475%	<input checked="" type="checkbox"/>	<input type="checkbox"/>	<input type="button" value="刪除"/>
2855	95	27,000	25.804	27.75	749,250	445	0	52,555	0	54.521%	<input checked="" type="checkbox"/>	<input type="checkbox"/>	<input type="button" value="刪除"/>
1216 統一	1,942,311	30,000	64.744	82.8	2,484,000	1,311	0	541,689	89,990	19.938%	<input checked="" type="checkbox"/>	<input type="checkbox"/>	<input type="button" value="刪除"/>
00916 國泰全球品牌50	-2,446,753	0	0	26.21	0	7,788	7,209	2,446,753	107,530	31.515%	<input checked="" type="checkbox"/>	<input type="checkbox"/>	<input type="button" value="刪除"/>
0056 元大高股息	1,477,479	100,000	14.775	37.0	3,700,000	3,377	1,202	2,222,521	1,239,900	12.764%	<input checked="" type="checkbox"/>	<input type="checkbox"/>	<input type="button" value="刪除"/>

目前選擇公司：00679B 元大美債20年

顯示全部交易紀錄

年度	2023	2023	2023	2023	2023	2023	2023	2023	2023	2023	2023	2023
日期	11/20(一)	11/20(一)	11/20(一)	11/20(一)	11/20(一)	11/20(一)	11/29(三)	12/04(一)	12/04(一)	12/05(二)	12/05(二)	12/06(三)
交易種類	買進	買進	買進	買進	買進	買進	買進	買進	買進	買進	買進	買進
交易價格	28.57	28.56	28.55	28.5	28.46	28.42	28.64	29.11	29.1	29.24	29.34	29.77
交易股數	20,000	10,000	20,000	10,000	10,000	20,000	20,000	20,000	20,000	30,000	120,000	30,000
交易金額	571,400	285,600	571,000	285,000	284,600	568,400	572,800	582,200	582,000	877,200	3,520,800	893,100
手續費	366	183	366	182	182	364	367	373	373	562	2,257	572
交易稅	N/A	N/A	N/A	N/A	N/A	N/A	N/A	N/A	N/A	N/A	N/A	N/A
補充保費	N/A	N/A	N/A	N/A	N/A	N/A	N/A	N/A	N/A	N/A	N/A	N/A
單筆總成本	571,766	285,783	571,366	285,182	284,782	568,764	573,167	582,573	582,373	877,762	3,523,057	893,672
全部股票股利(股) / 每股股票股利(元)	N/A	N/A	N/A	N/A	N/A	N/A	N/A	N/A	N/A	N/A	N/A	N/A
全部現金股利(元) / 每股現金股利(元)	N/A	N/A	N/A	N/A	N/A	N/A	N/A	N/A	N/A	N/A	N/A	N/A
累計總成本	571,766	857,549	1,428,915	1,714,097	1,998,879	2,567,643	3,140,810	3,723,383	4,305,756	5,183,518	8,706,575	9,600,247
庫存股數	20,000	30,000	50,000	60,000	70,000	90,000	110,000	130,000	150,000	180,000	300,000	330,000
平均成本	28.588	28.585	28.578	28.568	28.555	28.529	28.553	28.641	28.705	28.797	29.022	29.092
編輯	<input type="button" value="✎"/>	<input type="button" value="✎"/>	<input type="button" value="✎"/>	<input type="button" value="✎"/>	<input type="button" value="✎"/>	<input type="button" value="✎"/>	<input type="button" value="✎"/>	<input type="button" value="✎"/>	<input type="button" value="✎"/>	<input type="button" value="✎"/>	<input type="button" value="✎"/>	<input type="button" value="✎"/>
刪除	<input type="button" value="🗑"/>	<input type="button" value="🗑"/>	<input type="button" value="🗑"/>	<input type="button" value="🗑"/>	<input type="button" value="🗑"/>	<input type="button" value="🗑"/>	<input type="button" value="🗑"/>	<input type="button" value="🗑"/>	<input type="button" value="🗑"/>	<input type="button" value="🗑"/>	<input type="button" value="🗑"/>	<input type="button" value="🗑"/>

新增現股交易紀錄(T)

新增定期定額交易紀錄(E)

新增配股配息紀錄(D)

新增增資認購紀錄(A)

新增現金減資紀錄(R)

新增股票分割紀錄

輸出所有股票交易紀錄成Excel

輸出單支股票交易紀錄成Excel

顯示十筆交易紀錄

股票交易紀錄

檔案編輯顯示模式

東尼

由新到舊

由舊到新

顯示全部交易紀錄

顯示10筆交易紀錄

以一股為單位

以一張為單位

以西元顯示

以民國顯示

新增股票

補充保費

顯示所有交易

總成本: 89,188,413

總庫存: 171,079,423

總損益: 81,891,010

年化報酬率: 16.367%

本	庫存股數	平均成本	02/21 收盤價	現值	總手續費	總交易稅	損益	股利所得	平均年化報酬率	自動帶入股利	匯出	刪除	
6505	341	20,000	62.842	38.95	779,000	841	0	-477,841	39,990	-	<input checked="" type="checkbox"/>		
5410	34	103,000	4.191	31.5	3,244,500	3,752	6,798	2,812,866	872,786	23.332%	<input checked="" type="checkbox"/>		
5706	227	0	0	66.6	0	6,982	25,989	6,550,227	1,002,120	52.805%	<input checked="" type="checkbox"/>		
0067	319	500,000	27.697	28.53	14,265,000	9,419	0	416,681	783,950	2.475%	<input checked="" type="checkbox"/>		
2855	95	27,000	25.804	27.75	749,250	445	0	52,555	0	54.521%	<input checked="" type="checkbox"/>		
1216 統一	1,942,311	30,000	64.744	82.8	2,484,000	1,311	0	541,689	89,990	19.938%	<input checked="" type="checkbox"/>		
00916 國泰全球品牌50	-2,446,753	0	0	26.21	0	7,788	7,209	2,446,753	107,530	31.515%	<input checked="" type="checkbox"/>		
0056 元大高股息	1,477,479	100,000	14.775	37.0	3,700,000	3,377	1,202	2,222,521	1,239,900	12.764%	<input checked="" type="checkbox"/>		

目前選擇公司：00679B 元大美債20年

顯示十筆交易紀錄

年度	2023	2023	2023	2023	2023	2023	2023	2023	2023	2023
日期	11/20(一)	11/20(一)	11/20(一)	11/20(一)	11/20(一)	11/20(一)	11/29(三)	12/04(一)	12/04(一)	12/05(二)
交易種類	買進	買進	買進	買進	買進	買進	買進	買進	買進	買進
交易價格	28.57	28.56	28.55	28.5	28.46	28.42	28.64	29.11	29.1	29.24
交易股數	20,000	10,000	20,000	10,000	10,000	20,000	20,000	20,000	20,000	30,000
交易金額	571,400	285,600	571,000	285,000	284,600	568,400	572,800	582,200	582,000	877,200
手續費	366	183	366	182	182	364	367	373	373	562
交易稅	N/A	N/A	N/A	N/A	N/A	N/A	N/A	N/A	N/A	N/A
補充保費	N/A	N/A	N/A	N/A	N/A	N/A	N/A	N/A	N/A	N/A
單筆總成本	571,766	285,783	571,366	285,182	284,782	568,764	573,167	582,573	582,373	877,762
全部股票股利(股) / 每股股票股利(元)	N/A	N/A	N/A	N/A	N/A	N/A	N/A	N/A	N/A	N/A
全部現金股利(元) / 每股現金股利(元)	N/A	N/A	N/A	N/A	N/A	N/A	N/A	N/A	N/A	N/A
累計總成本	571,766	857,549	1,428,915	1,714,097	1,998,879	2,567,643	3,140,810	3,723,383	4,305,756	5,183,518
庫存股數	20,000	30,000	50,000	60,000	70,000	90,000	110,000	130,000	150,000	180,000
平均成本	28.588	28.585	28.578	28.568	28.555	28.529	28.553	28.641	28.705	28.797
編輯										
刪除										

新增現股交易紀錄(T)

新增定期定額交易紀錄(E)

新增配股配息紀錄(D)

新增增資認購紀錄(A)

新增現金減資紀錄(R)

新增股票分割紀錄

輸出所有股票交易紀錄成Excel

輸出單支股票交易紀錄成Excel

以一股為單位

股票交易紀錄

檔案編輯顯示模式

東尼

由新到舊

由舊到新

顯示全部交易紀錄

顯示10筆交易紀錄

以一股為單位

以一張為單位

以西元顯示

以民國顯示

新增股票

☐ 補充保費

顯示所有交易

總成本: 89,188,413

總庫存: 171,079,423

總損益: 81,891,010

年化報酬率: 16.367%

	本	庫存股數	平均成本	02/21 收盤價	現值	總手續費	總交易稅	損益	股利所得	平均年化報酬率	自動帶入股利	匯出	刪除
6505	341	20,000	62.842	38.95	779,000	841	0	-477,841	39,990	-	<input checked="" type="checkbox"/>		
5410	34	103,000	4.191	31.5	3,244,500	3,752	6,798	2,812,866	872,786	23.332%	<input checked="" type="checkbox"/>		
5706	227	0	0	66.6	0	6,982	25,989	6,550,227	1,002,120	52.805%	<input checked="" type="checkbox"/>		
0067	319	500,000	27.697	28.53	14,265,000	9,419	0	416,681	783,950	2.475%	<input checked="" type="checkbox"/>		
2855	95	27,000	25.804	27.75	749,250	445	0	52,555	0	54.521%	<input checked="" type="checkbox"/>		
1216 統一	1,942,311	30,000	64.744	82.8	2,484,000	1,311	0	541,689	89,990	19.938%	<input checked="" type="checkbox"/>		
00916 國泰全球品牌50	-2,446,753	0	0	26.21	0	7,788	7,209	2,446,753	107,530	31.515%	<input checked="" type="checkbox"/>		
0056 元大高股息	1,477,479	100,000	14.775	37.0	3,700,000	3,377	1,202	2,222,521	1,239,900	12.764%	<input checked="" type="checkbox"/>		

目前選擇公司：00679B 元大美債20年

以一股為單位

年度	2025	2024	2024	2024	2024	2024	2024	2023	2023	2023	2023	2023
日期	02/21(五)	11/18(一)	08/16(五)	05/17(五)	03/20(三)	03/15(五)	02/27(二)	12/13(三)	12/06(三)	12/06(三)	12/05(二)	12/05(二)
交易種類	股利分配	股利分配	股利分配	股利分配	買進	買進	股利分配	買進	買進	買進	買進	買進
交易價格	N/A	N/A	N/A	N/A	29.38	29.42	N/A	29.99	29.78	29.77	29.34	29.24
交易股數	N/A	N/A	N/A	N/A	50,000	50,000	N/A	20,000	50,000	30,000	120,000	30,000
交易金額	N/A	N/A	N/A	N/A	1,469,000	1,471,000	N/A	599,800	1,489,000	893,100	3,520,800	877,200
手續費	10	10	10	10	941	943	10	384	954	572	2,257	562
交易稅	N/A	N/A	N/A	N/A	N/A	N/A	N/A	N/A	N/A	N/A	N/A	N/A
補充保費	0	0	0	0	N/A	N/A	0	N/A	N/A	N/A	N/A	N/A
單筆總成本	N/A	N/A	N/A	N/A	1,469,941	1,471,943	N/A	600,184	1,489,954	893,672	3,523,057	877,762
全部股票股利(股) / 每股股票股利(元)	0 / 0	0 / 0	0 / 0	0 / 0	N/A	N/A	0 / 0	N/A	N/A	N/A	N/A	N/A
全部現金股利(元) / 每股現金股利(元)	150,000 / 0.30000000	170,000 / 0.34000000	172,500 / 0.34500000	167,500 / 0.33500000	N/A	N/A	124,000 / 0.31000000	N/A	N/A	N/A	N/A	N/A
累計總成本	13,848,319	13,998,309	14,168,299	14,340,789	14,508,279	13,038,338	11,566,395	11,690,385	11,090,201	9,600,247	8,706,575	5,183,516
庫存股數	500,000	500,000	500,000	500,000	500,000	450,000	400,000	400,000	380,000	330,000	300,000	180,000
平均成本	27.697	27.997	28.337	28.682	29.017	28.974	28.916	29.226	29.185	29.092	29.022	28.797
編輯												
刪除												

新增現股交易紀錄(T)

新增定期定額交易紀錄(E)

新增配股股息紀錄(D)

新增增資認購紀錄(A)

新增現金減資紀錄(R)

新增股票分割紀錄

輸出所有股票交易紀錄成Excel

輸出單支股票交易紀錄成Excel



以一張為單位

股票交易紀錄

檔案編輯顯示模式

東尼

由新到舊  
由舊到新  
顯示全部交易紀錄  
顯示10筆交易紀錄  
以一股為單位  
以一張為單位  
以西元顯示  
以民國顯示

新增股票

補充保費

顯示所有交易

總成本: 89,188,413

總庫存: 171,079,423

總損益: 81,891,010

年化報酬率: 16.367%

本	庫存張數	平均成本	02/21 收盤價	現值	總手續費	總交易稅	損益	股利所得	平均年化報酬率	自動帶入股利	匯出	刪除
6505	20	62.842	38.95	779,000	841	0	-477,841	39,990	-	<input checked="" type="checkbox"/>		
5410	103	4.191	31.5	3,244,500	3,752	6,798	2,812,866	872,786	23.332%	<input checked="" type="checkbox"/>		
5706	0	0	66.6	0	6,982	25,989	6,550,227	1,002,120	52.805%	<input checked="" type="checkbox"/>		
0067	500	27.697	28.53	14,265,000	9,419	0	416,681	783,950	2.475%	<input checked="" type="checkbox"/>		
2855	27	25.804	27.75	749,250	445	0	52,555	0	54.521%	<input checked="" type="checkbox"/>		
1216 統一	30	64.744	82.8	2,484,000	1,311	0	541,689	89,990	19.938%	<input checked="" type="checkbox"/>		
00916 國泰全球品牌50	0	0	26.21	0	7,788	7,209	2,446,753	107,530	31.515%	<input checked="" type="checkbox"/>		
0056 元大高股息	100	14.775	37.0	3,700,000	3,377	1,202	2,222,521	1,239,900	12.764%	<input checked="" type="checkbox"/>		

目前選擇公司：00679B 元大美債20年

以一張為單位

年度	2025	2024	2024	2024	2024	2024	2024	2023	2023	2023	2023	2023
日期	02/21(五)	11/18(一)	08/16(五)	05/17(五)	03/20(三)	03/15(五)	02/27(二)	12/13(三)	12/06(三)	12/06(三)	12/05(二)	12/05(二)
交易種類	股利分配	股利分配	股利分配	股利分配	買進	買進	股利分配	買進	買進	買進	買進	買進
交易價格	N/A	N/A	N/A	N/A	29.38	29.42	N/A	29.99	29.78	29.77	29.34	29.24
交易張數	N/A	N/A	N/A	N/A	50	50	N/A	20	50	30	120	30
交易金額	N/A	N/A	N/A	N/A	1,469,000	1,471,000	N/A	599,800	1,489,000	893,100	3,520,800	877,200
手續費	10	10	10	10	941	943	10	384	954	572	2,257	562
交易稅	N/A	N/A	N/A	N/A	N/A	N/A	N/A	N/A	N/A	N/A	N/A	N/A
補充保費	0	0	0	0	N/A	N/A	0	N/A	N/A	N/A	N/A	N/A
單筆總成本	N/A	N/A	N/A	N/A	1,469,941	1,471,943	N/A	600,184	1,489,954	893,672	3,523,057	877,762
全部股票股利(張) / 每股股票股利(元)	0 / 0	0 / 0	0 / 0	0 / 0	N/A	N/A	0 / 0	N/A	N/A	N/A	N/A	N/A
全部現金股利(元) / 每股現金股利(元)	150,000 / 0.30000000	170,000 / 0.34000000	172,500 / 0.34500000	167,500 / 0.33500000	N/A	N/A	124,000 / 0.31000000	N/A	N/A	N/A	N/A	N/A
累計總成本	13,848,319	13,998,309	14,168,299	14,340,789	14,508,279	13,038,338	11,566,395	11,690,385	11,090,201	9,600,247	8,706,575	5,183,516
庫存張數	500	500	500	500	500	450	400	400	380	330	300	180
平均成本	27.697	27.997	28.337	28.682	29.017	28.974	28.916	29.226	29.185	29.092	29.022	28.797
編輯												
刪除												

新增現股交易紀錄(T)

新增定期定額交易紀錄(E)

新增配股股息紀錄(D)

新增增資認購紀錄(A)

新增現金減資紀錄(R)

新增股票分割紀錄

輸出所有股票交易紀錄成Excel

輸出單支股票交易紀錄成Excel

以西元顯示

股票交易紀錄

檔案編輯顯示模式

東尼

由新到舊

由舊到新

顯示全部交易紀錄

顯示10筆交易紀錄

以一股為單位

以一張為單位

以西元顯示

以民國顯示

新增股票

☐ 補充保費

顯示所有交易

總成本: 89,188,413

總庫存: 171,079,423

總損益: 81,891,010

年化報酬率: 16.367%

本	庫存股數	平均成本	02/21 收盤價	現值	總手續費	總交易稅	損益	股利所得	平均年化報酬率	自動帶入股利	匯出	刪除	
6505	341	20,000	62.842	38.95	779,000	841	0	-477,841	39,990	-	<input checked="" type="checkbox"/>	<input type="checkbox"/>	<input type="button" value="刪除"/>
5410	34	103,000	4.191	31.5	3,244,500	3,752	6,798	2,812,866	872,786	23.332%	<input checked="" type="checkbox"/>	<input type="checkbox"/>	<input type="button" value="刪除"/>
5706	227	0	0	66.6	0	6,982	25,989	6,550,227	1,002,120	52.805%	<input checked="" type="checkbox"/>	<input type="checkbox"/>	<input type="button" value="刪除"/>
0067	319	500,000	27.697	28.53	14,265,000	9,419	0	416,681	783,950	2.475%	<input checked="" type="checkbox"/>	<input type="checkbox"/>	<input type="button" value="刪除"/>
2855	95	27,000	25.804	27.75	749,250	445	0	52,555	0	54.521%	<input checked="" type="checkbox"/>	<input type="checkbox"/>	<input type="button" value="刪除"/>
1216 統一	1,942,311	30,000	64.744	82.8	2,484,000	1,311	0	541,689	89,990	19.938%	<input checked="" type="checkbox"/>	<input type="checkbox"/>	<input type="button" value="刪除"/>
00916 國泰全球品牌50	-2,446,753	0	0	26.21	0	7,788	7,209	2,446,753	107,530	31.515%	<input checked="" type="checkbox"/>	<input type="checkbox"/>	<input type="button" value="刪除"/>
0056 元大高股息	1,477,479	100,000	14.775	37.0	3,700,000	3,377	1,202	2,222,521	1,239,900	12.764%	<input checked="" type="checkbox"/>	<input type="checkbox"/>	<input type="button" value="刪除"/>

目前選擇公司：00679B 元大美債20年

以西元顯示

年度	2025	2024	2024	2024	2024	2024	2024	2023	2023	2023	2023	2023
日期	02/21(五)	11/18(一)	08/16(五)	05/17(五)	03/20(三)	03/15(五)	02/27(二)	12/13(三)	12/06(三)	12/06(三)	12/05(二)	12/05(二)
交易種類	股利分配	股利分配	股利分配	股利分配	買進	買進	股利分配	買進	買進	買進	買進	買進
交易價格	N/A	N/A	N/A	N/A	29.38	29.42	N/A	29.99	29.78	29.77	29.34	29.24
交易股數	N/A	N/A	N/A	N/A	50,000	50,000	N/A	20,000	50,000	30,000	120,000	30,000
交易金額	N/A	N/A	N/A	N/A	1,469,000	1,471,000	N/A	599,800	1,489,000	893,100	3,520,800	877,200
手續費	10	10	10	10	941	943	10	384	954	572	2,257	562
交易稅	N/A	N/A	N/A	N/A	N/A	N/A	N/A	N/A	N/A	N/A	N/A	N/A
補充保費	0	0	0	0	N/A	N/A	0	N/A	N/A	N/A	N/A	N/A
單筆總成本	N/A	N/A	N/A	N/A	1,469,941	1,471,943	N/A	600,184	1,489,954	893,672	3,523,057	877,762
全部股票股利(股) / 每股股票股利(元)	0 / 0	0 / 0	0 / 0	0 / 0	N/A	N/A	0 / 0	N/A	N/A	N/A	N/A	N/A
全部現金股利(元) / 每股現金股利(元)	150,000 / 0.30000000	170,000 / 0.34000000	172,500 / 0.34500000	167,500 / 0.33500000	N/A	N/A	124,000 / 0.31000000	N/A	N/A	N/A	N/A	N/A
累計總成本	13,848,319	13,998,309	14,168,299	14,340,789	14,508,279	13,038,338	11,566,395	11,690,385	11,090,201	9,600,247	8,706,575	5,183,516
庫存股數	500,000	500,000	500,000	500,000	500,000	450,000	400,000	400,000	380,000	330,000	300,000	180,000
平均成本	27.697	27.997	28.337	28.682	29.017	28.974	28.916	29.226	29.185	29.092	29.022	28.797
編輯					<input type="button" value="✎"/>	<input type="button" value="✎"/>		<input type="button" value="✎"/>	<input type="button" value="✎"/>	<input type="button" value="✎"/>	<input type="button" value="✎"/>	<input type="button" value="✎"/>
刪除					<input type="button" value="🗑"/>	<input type="button" value="🗑"/>		<input type="button" value="🗑"/>	<input type="button" value="🗑"/>	<input type="button" value="🗑"/>	<input type="button" value="🗑"/>	<input type="button" value="🗑"/>

新增現股交易紀錄(T)

新增定期定額交易紀錄(E)

新增配股股息紀錄(D)

新增增資認購紀錄(A)

新增現金減資紀錄(R)

新增股票分割紀錄

輸出所有股票交易紀錄成Excel

輸出單支股票交易紀錄成Excel

以民國顯示

股票交易紀錄

檔案

編輯

顯示

模式

東尼

由新到舊

由舊到新

顯示全部交易紀錄

顯示10筆交易紀錄

以一股為單位

以一張為單位

以西元顯示

以民國顯示

新增股票

☐ 補充保費

顯示所有交易

總成本: 89,188,413

總庫存: 171,079,423

總損益: 81,891,010

年化報酬率: 16.367%

	本	庫存股數	平均成本	02/21 收盤價	現值	總手續費	總交易稅	損益	股利所得	平均年化報酬率	自動帶入股利	匯出	刪除
6505	341	20,000	62.842	38.95	779,000	841	0	-477,841	39,990	-	<input checked="" type="checkbox"/>		
5410	34	103,000	4.191	31.5	3,244,500	3,752	6,798	2,812,866	872,786	23.332%	<input checked="" type="checkbox"/>		
5706	227	0	0	66.6	0	6,982	25,989	6,550,227	1,002,120	52.805%	<input checked="" type="checkbox"/>		
0067	319	500,000	27.697	28.53	14,265,000	9,419	0	416,681	783,950	2.475%	<input checked="" type="checkbox"/>		
2855	95	27,000	25.804	27.75	749,250	445	0	52,555	0	54.521%	<input checked="" type="checkbox"/>		
1216 統一	1,942,311	30,000	64.744	82.8	2,484,000	1,311	0	541,689	89,990	19.938%	<input checked="" type="checkbox"/>		
00916 國泰全球品牌50	-2,446,753	0	0	26.21	0	7,788	7,209	2,446,753	107,530	31.515%	<input checked="" type="checkbox"/>		
0056 元大高股息	1,477,479	100,000	14.775	37.0	3,700,000	3,377	1,202	2,222,521	1,239,900	12.764%	<input checked="" type="checkbox"/>		

目前選擇公司：00679B 元大美債20年

以民國顯示

年度	114	113	113	113	113	113	113	112	112	112	112	112
日期	02/21(五)	11/18(一)	08/16(五)	05/17(五)	03/20(三)	03/15(五)	02/27(二)	12/13(三)	12/06(三)	12/06(三)	12/05(二)	12/05(二)
交易種類	股利分配	股利分配	股利分配	股利分配	買進	買進	股利分配	買進	買進	買進	買進	買進
交易價格	N/A	N/A	N/A	N/A	29.38	29.42	N/A	29.99	29.78	29.77	29.34	29.24
交易股數	N/A	N/A	N/A	N/A	50,000	50,000	N/A	20,000	50,000	30,000	120,000	30,000
交易金額	N/A	N/A	N/A	N/A	1,469,000	1,471,000	N/A	599,800	1,489,000	893,100	3,520,800	877,200
手續費	10	10	10	10	941	943	10	384	954	572	2,257	562
交易稅	N/A	N/A	N/A	N/A	N/A	N/A	N/A	N/A	N/A	N/A	N/A	N/A
補充保費	0	0	0	0	N/A	N/A	0	N/A	N/A	N/A	N/A	N/A
單筆總成本	N/A	N/A	N/A	N/A	1,469,941	1,471,943	N/A	600,184	1,489,954	893,672	3,523,057	877,762
全部股票股利(股) / 每股股票股利(元)	0 / 0	0 / 0	0 / 0	0 / 0	N/A	N/A	0 / 0	N/A	N/A	N/A	N/A	N/A
全部現金股利(元) / 每股現金股利(元)	150,000 / 0.30000000	170,000 / 0.34000000	172,500 / 0.34500000	167,500 / 0.33500000	N/A	N/A	124,000 / 0.31000000	N/A	N/A	N/A	N/A	N/A
累計總成本	13,848,319	13,998,309	14,168,299	14,340,789	14,508,279	13,038,338	11,566,395	11,690,385	11,090,201	9,600,247	8,706,575	5,183,516
庫存股數	500,000	500,000	500,000	500,000	500,000	450,000	400,000	400,000	380,000	330,000	300,000	180,000
平均成本	27.697	27.997	28.337	28.682	29.017	28.974	28.916	29.226	29.185	29.092	29.022	28.797
編輯												
刪除												

新增現股交易紀錄(T)

新增定期定額交易紀錄(E)

新增配股股息紀錄(D)

新增增資認購紀錄(A)

新增現金減資紀錄(R)

新增股票分割紀錄

輸出所有股票交易紀錄成Excel

輸出單支股票交易紀錄成Excel



使用自動帶入股利，  
股利會從網上下載後  
自動帶入

股票交易紀錄

檔案編輯顯示模式

新群組

+

新增股票

☐ 補充保費

顯示所有交易

總成本: -2,656 總庫存: 42,237 總損益: 44,893 年化報酬率: 49.005%

	總成本	庫存股數	平均成本	02/21 收盤價	現值	總手續費	總交易稅	損益	股利所得	平均年化報酬率	自動帶入股利	匯出	刪除
1101 台泥	-2,656	1,235	-2.151	34.2	42,237	80	0	44,893	20,713	49.005%	<input checked="" type="checkbox"/>		

目前選擇公司: 1101 台泥

年度	108	108	109	110	111	112	113
日期	02/24(日)	08/13(二)	08/12(三)	08/12(四)	07/21(四)	07/11(二)	07/01(一)
交易種類	買進	股利分配	股利分配	股利分配	股利分配	股利分配	股利分配
交易價格	10.0	N/A	N/A	N/A	N/A	N/A	N/A
交易股數	1,000	N/A	N/A	N/A	N/A	N/A	N/A
交易金額	10,000	N/A	N/A	N/A	N/A	N/A	N/A
手續費	20	10	10	10	10	10	10
交易稅	N/A	N/A	N/A	N/A	N/A	N/A	N/A
補充保費	N/A	0	0	0	0	0	0
單筆總成本	10,020	N/A	N/A	N/A	N/A	N/A	N/A
全部股票股利(股) / 每股股票股利(元)	N/A	70 / 0.70108841	53 / 0.50016326	0 / 0	112 / 0.99928258	0 / 0	0 / 0
全部現金股利(元) / 每股現金股利(元)	N/A	3,305 / 3.30513111	2,675 / 2.50081632	3,782 / 3.36811984	1,122 / 0.99928258	617 / 0.49971973	1,235 / 1.0
累計總成本	10,020	6,725	4,060	288	-824	-1,431	-2,656
庫存股數	1,000	1,070	1,123	1,123	1,235	1,235	1,235
平均成本	10.02	6.285	3.615	0.256	-0.667	-1.159	-2.151
編輯		自動帶入股利的話就不能編輯或刪除					
刪除							

新增現股交易紀錄(T)

新增配定期額交易紀錄(E)

新增配股配息紀錄(D)

新增增資認購紀錄(A)

新增現金減資紀錄(R)

新增股票分割紀錄

輸出所有股票交易紀錄成Excel

輸出單支股票交易紀錄成Excel

也可以手動輸入股利

股票交易紀錄

檔案編輯顯示模式

新增股票

☐ 補充保費

顯示所有交易

總成本: 10,020

總庫存: 34,200

總損益: 24,180

年化報酬率: 22.681%

	總成本	庫存股數	平均成本	02/21 收盤價	現值	總手續費	總交易稅	損益	股利所得	平均年化報酬率	自動帶入股利	匯出	刪除
1101 台泥	10,020	1,000	10.02	34.2	34,200	20	0	24,180	0	22.681%	<input type="checkbox"/>		

目前選擇公司: 1101 台泥

年度	108
日期	02/24(日)
交易種類	買進
交易價格	10.0
交易股數	1,000
交易金額	10,000
手續費	20
交易稅	N/A
補充保費	N/A
單筆總成本	10,020
全部股票股利(股) 每股股票股利(元)	N/A
全部現金股利(元) 每股現金股利(元)	N/A
累計總成本	10,020
庫存股數	1,000
平均成本	10.02
編輯	
刪除	

股利分配

1101 台泥

日期: 2025/2/24

☒ 設定每股股利

每股配股: 0.000000000 元

每股配息: 0.000000000 元

☐ 設定總股利

總配股: 0 股

總配息: 0 元

☐ 手動設定補充保費: 0 元

確認

取消

新增現股交易紀錄(T)

新增定期定額交易紀錄(E)

新增配股配息紀錄(D)

新增增資認購紀錄(A)

新增現金減資紀錄(R)

新增股票分割紀錄

輸出所有股票交易紀錄成Excel

輸出單支股票交易紀錄成Excel

手動輸入股利

# 編輯股利匯費設定



股票交易紀錄

檔案編輯顯示模式

測試1

測試2

新群組

+

新增股票

☐ 補充保費

顯示所有交易

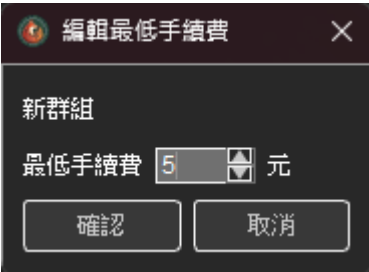
	總成本	庫存股數	平均成本	02/21 收盤價	現值
2330 台積電	-16,435	1,000	-16.435	1,095.0	1,095,000
1101 台泥	1,255	1,154	1.088	34.2	39,466
2887 台新金	0	0	0	17.5	0

目前選擇公司：2330 台積電

年度	112	112	112	112
日期	02/24(五)	03/16(四)	06/15(四)	09/14(四)
交易種類	買進	股利分配	股利分配	股利分配
交易價格	10.0	N/A	N/A	N/A
交易股數	1,000	N/A	N/A	N/A
交易金額	10,000	N/A	N/A	N/A
手續費	20	5	5	5
交易稅	N/A	N/A	N/A	N/A
補充保費	N/A	0	0	0
單筆總成本	10,020	N/A	N/A	N/A
全部股票股利(股) / 每股股票股利(元)	N/A	0 / 0	0 / 0	0 / 0
全部現金股利(元) / 每股現金股利(元)	N/A	2,749 / 2.74982072	2,749 / 2.74982072	3,000 / 3.0
累計總成本	10,020	7,276	4,532	1,537
庫存股數	1,000	1,000	1,000	1,000
平均成本	10.02	7.276	4.532	1.537
編輯				
刪除				

股利匯費通常是10元  
但若是券商跟股務代理公司是同一間的話，匯費有機會可以減少  
所以這邊提供自行設定各支股票的匯費功能，沒有設定的股票則都用10元計

編輯現股交易最低手續費



提供設定各家券商的最低手續費  
現股交易預設為**20元**  
零股交易預設為**1元**

成本不會扣除股利

股票交易紀錄

檔案編輯顯示模式

測試1測試成本會扣除股利成本不會扣除股利補充保費顯示所有交易

總成本: 109,419,048 總庫存: 174,463,688 總損益: 65,044,640 年化報酬率: 16.040%

	總成本	庫存股數	平均成本	02/21 收盤價	現值	總手續費	總交易稅	損益	股利所得	平均年化報酬率	自動帶入股利	匯出	刪除
6505 台塑化	1,296,831	20,000	64.842	38.95	779,000	841	0	-517,831	39,990	-	<input checked="" type="checkbox"/>		
5864 致和證	4,458,619	214,194	20.816	15.8	3,384,265	2,452	0	-1,074,354	343,190	-15.965%	<input checked="" type="checkbox"/>		
5410 國眾	1,304,420	103,000	12.664	31.5	3,244,500	3,752	6,798	1,940,080	872,786	23.332%	<input checked="" type="checkbox"/>		
5706 鳳凰	-6,437,949	0	0	66.6	0	6,982	25,989	6,437,949	1,002,122	52.760%	<input type="checkbox"/>		
00679B 元大美債20年	14,632,269	500,000	29.265	28.53	14,265,000	9,409	0	-367,269	633,960	1.586%	<input type="checkbox"/>		
2855 統一證	696,695	27,000	25.804	27.75	749,250	445	0	52,555	0	54.521%	<input checked="" type="checkbox"/>		
1216 統一	2,032,301	30,000	67.743	82.8	2,484,000	1,311	0	451,699	89,990	19.938%	<input checked="" type="checkbox"/>		
00916 國泰全球品牌50	-2,339,223	0	0	26.21	0	7,788	7,209	2,339,223	107,530	31.515%	<input checked="" type="checkbox"/>		

年度

日期

交易種類

交易價格

交易股數

交易金額

手續費

交易稅

補充保費

單筆總成本

全部股票股利(股) / 每股股票股利(元)

全部現金股利(元) / 每股現金股利(元)

累計總成本

庫存股數

平均成本

編輯

刪除

新增現股交易紀錄(T) 新增定期定額交易紀錄(E) 新增配股配息紀錄(D) 新增增資認購紀錄(A) 新增現金減資紀錄(R) 新增股票分割紀錄

輸出所有股票交易紀錄成Excel 輸出單支股票交易紀錄成Excel

選擇「成本會扣除股利」：成本的計算會扣除掉現金股利  
選擇「成本不會扣除股利」：成本的計算忽略現金股利

補充保費

股票交易紀錄

檔案編輯顯示模式

測試1測試2新群組+

新增股票

☒ 補充保費

顯示所有交易

總成本: 109,419,048 總庫存: 174,463,688 總損益: 65,044,640 年化報酬率: 15.923%

	總成本	庫存股數	平均成本	02/21 收盤價	現值	總手續費	總交易稅	損益	股利所得	平均年化報酬率	自動帶入股利	匯出	刪除
6505 台塑化	1,296,831	20,000	64.842	38.95	779,000	841	0	-517,831	39,146	-	<input type="checkbox"/>		
5864 致和證	4,458,619	214,194	20.816	15.8	3,384,265	2,452	0	-1,074,354	337,967	-16.044%	<input checked="" type="checkbox"/>		
5410 國眾	1,304,420	103,000	12.664						854,367	23.168%	<input checked="" type="checkbox"/>		
5706 鳳凰	-6,437,949	0	0						997,094	52.705%	<input type="checkbox"/>		
00679B 元大美債20年	14,632,269	500,000	29.265						620,581	1.505%	<input type="checkbox"/>		
2855 統一證	696,695	27,000	25.804						0	54.521%	<input checked="" type="checkbox"/>		
1216 統一	2,032,301	30,000	67.743						88,091	19.862%	<input checked="" type="checkbox"/>		
00916 國泰全球品牌50	-2,339,223	0	0						105,260	31.484%	<input checked="" type="checkbox"/>		

目前選擇公司: 6505 台塑化

年度	113	113
日期	06/19(三)	07/09(二)
交易種類	買進	股利分配
交易價格	64.8	N/A
交易股數	20,000	N/A
交易金額	1,296,000	N/A
手續費	831	10
交易稅	N/A	N/A
補充保費	N/A	844
單筆總成本	1,296,831	N/A
全部股票股利(股) / 每股股票股利(元)	N/A	0 / 0.0
全部現金股利(元) / 每股現金股利(元)	N/A	40,000 / 2.0
累計總成本	1,296,831	1,296,831
庫存股數	20,000	20,000
平均成本	64.842	64.842
編輯		
刪除		

股利分配

6505 台塑化

日期 2024/7/9

☒ 設定每股股利

每股配股 0.000000000 元 每股配息 2.000000000 元

☐ 設定總股利

總配股 0 股 總配息 0 元

☒ 手動設定補充保費 500 元

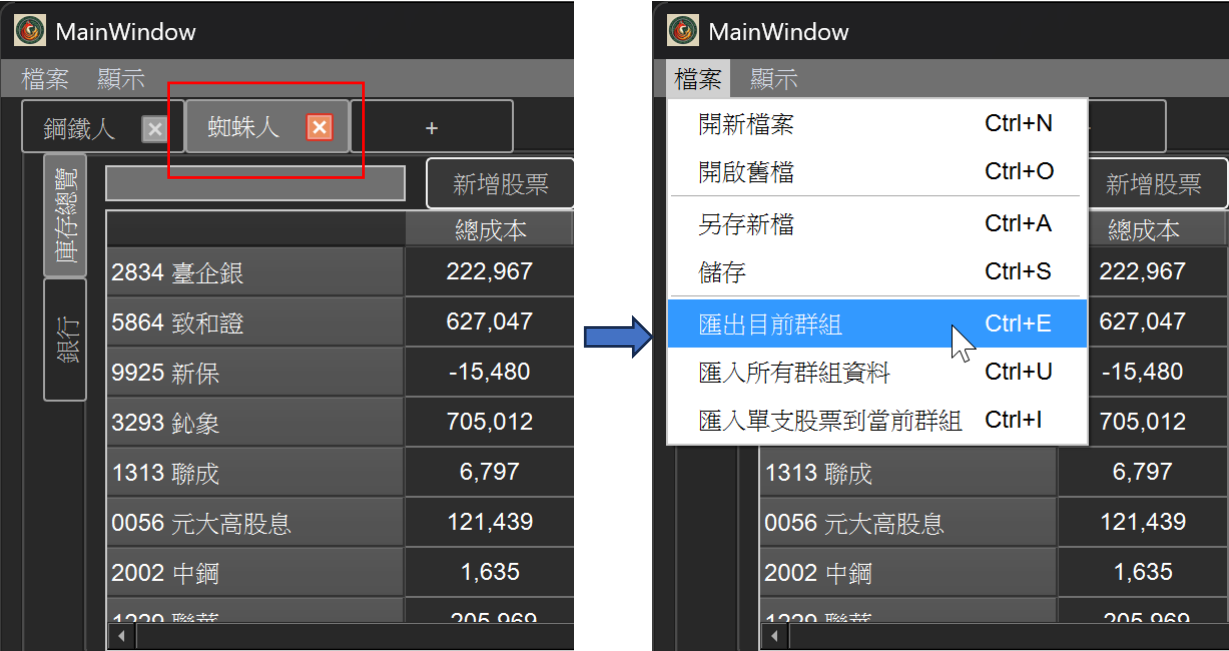
確認 取消

新增現股交易紀錄(T) 新增定期定額交易紀錄(E) 新增配股配息紀錄(D) 新增增資認購紀錄(A) 新增現金減資紀錄(R) 新增股票分割紀錄

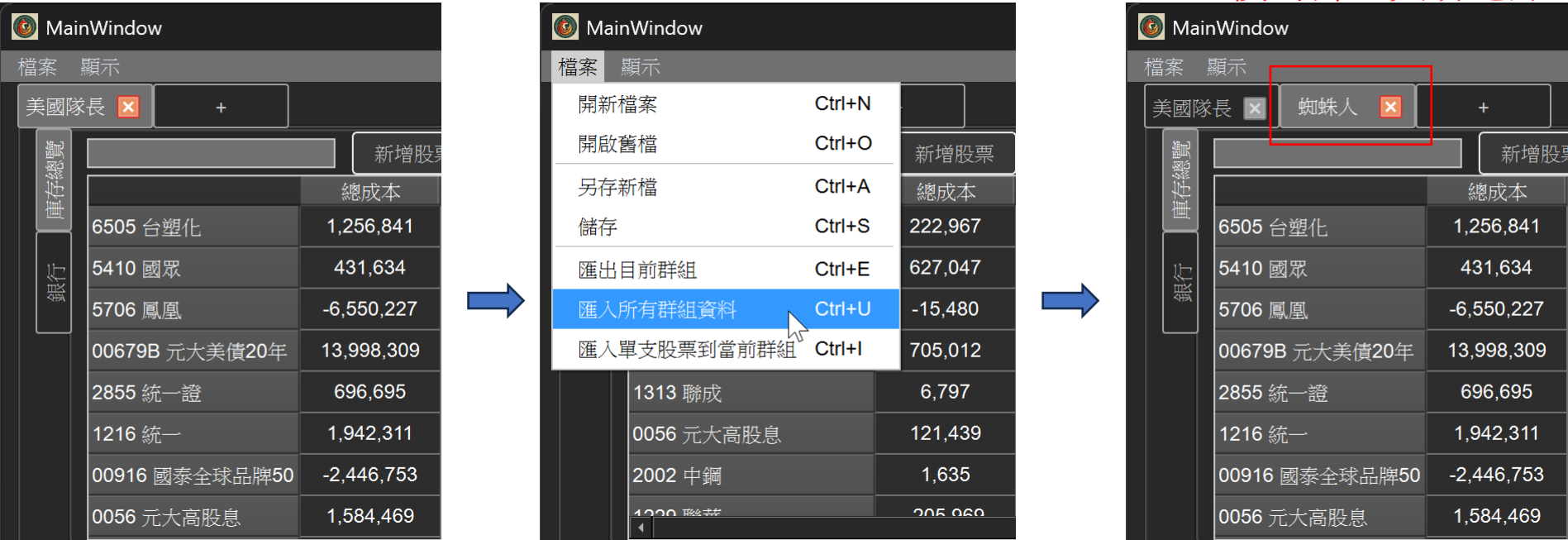
輸出所有股票交易紀錄成Excel 輸出單支股票交易紀錄成Excel

一般股票的股利補充保費可以自動計算。但若是ETF，則股利的來源還包含了收益平準金以及交易所得，所以只有部分股利須計算補充保費。因為抓取不到收益平準金以及交易所得佔整體股利的百分比，在這種情況下只能手動設定補充保費，程式無法自動帶入。

其他功能



匯出"蜘蛛人"的交易紀錄



匯入後的群組交易紀錄

MainWindow

檔案 顯示

美國隊長 x 蜘蛛人 x +

1.匯出單支股票交易紀錄

新增股票 ☐ 補充保費 顯示所有交易 總庫存: 161,431,101 總損益: 71,985,708 年化報酬率: 15.274%

	總成本	庫存張數	平均成本	01/14 收盤價	現值	總手續費	總交易稅	損益	股利所得	自動帶入股利	匯出	刪除
6505 台塑化	1,256,841	20	62.842	36.1	722,000	841	0	-534,841	39,990.0	<input checked="" type="checkbox"/>		
5410 國眾	431,634	103	4.191	29.5	3,038,500	3,752	6,798	2,606,866	872,786.0	<input checked="" type="checkbox"/>		
5706 鳳凰	-6,550,227	0	0	60.8	0	6,982	25,989	6,550,227	924,626.79...	<input checked="" type="checkbox"/>		

MainWindow

檔案 顯示

Ctrl+N 開新檔案  
Ctrl+O 開啟舊檔  
Ctrl+A 另存新檔  
Ctrl+S 儲存  
Ctrl+E 匯出目前群組  
Ctrl+U 匯入所有群組資料  
Ctrl+I 匯入單支股票到當前群組

2.匯入單支股票交易紀錄到當前群組

新增股票 ☐ 補充保費 顯示所有交易 總庫存: 15,958,981 總損益: 5,667,723 年化報酬率: 10.084%

	總成本	庫存張數	平均成本	01/14 收盤價	現值	總手續費	總交易稅	損益	股利所得	自動帶入股利	匯出	刪除
		0	0	195.6	0	7,419	6,166	871,965	99,980.0	<input checked="" type="checkbox"/>		
		919.826	12.136	17.35	15,958,981	10,440	4,605	4,795,758	4,358,793.1	<input checked="" type="checkbox"/>		

MainWindow

檔案 顯示

美國隊長 x 蜘蛛人 x +

3.匯入後的結果

新增股票 ☐ 補充保費 顯示所有交易 總庫存: 16,680,981 總損益: 5,132,882 年化報酬率: 9.187%

	總成本	庫存張數	平均成本	01/14 收盤價	現值	總手續費	總交易稅	損益	股利所得	自動帶入股利	匯出	刪除
0050 元大台灣50	-871,965	0	0	195.6	0	7,419	6,166	871,965	99,980.0	<input checked="" type="checkbox"/>		
2887 台新金	11,163,223	919.826	12.136	17.35	15,958,981	10,440	4,605	4,795,758	4,358,793.1	<input checked="" type="checkbox"/>		
6505 台塑化	1,256,841	20	62.842	36.1	722,000	841	0	-534,841	39,990.0	<input checked="" type="checkbox"/>		