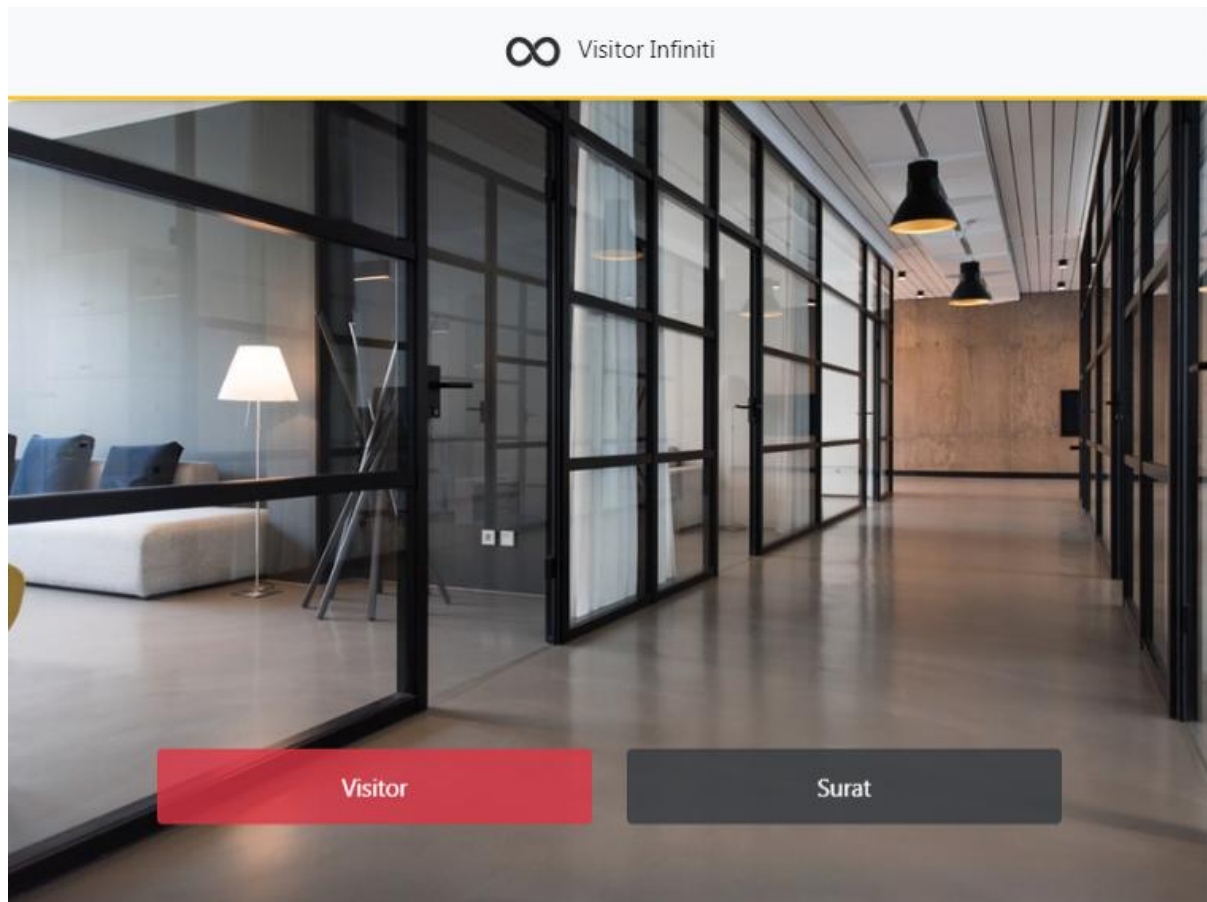


Project Small System Visitor Infiniti.id



Link Access : **secret**

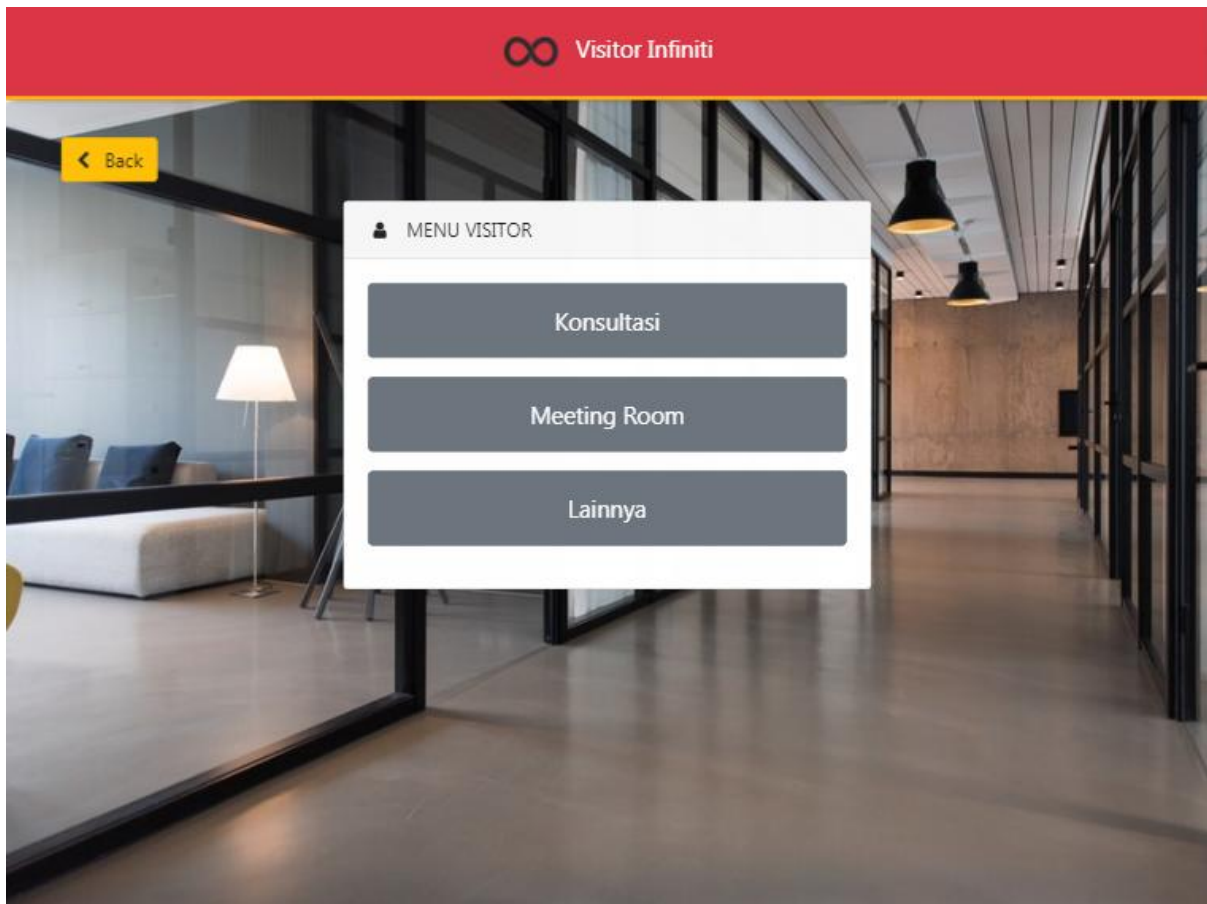
Dapur Sistem :

1. **Frontend** (Konsep Single Page Apps / SPA)
 - Angular JS, Bootstrap 4, jQuery 3, HTML 5, CSS 3, Animate CSS
2. **Backend** (Rest API)
 - Codeigniter 3, Maria DB

Hirarki Menu / Sitemap:

1. Visitor
 - a. Konsultasi
 - b. Meeting Room
 - c. Lainnya
2. Surat
 - a. Surat Masuk
 - b. Surat Keluar

Menu Visitor



Link Access : **secret**

Isi Menu :

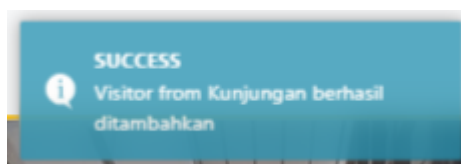
1. **Konsultasi**, menampilkan form visitor dengan result data visitor from **Kunjungan**
2. **Meeting Room**, menampilkan form visitor dengan result data visitor from **Meeting Room**
3. **Lainnya**, menampilkan form visitor dengan result data visitor from **Lainnya**

Menu Visitor / Konsultasi

Link Access : **secret**

Form :

1. **Nama Lengkap** visitor
2. **Alamat Email** visitor
3. **Nomor Handphone** visitor
4. **Tujuan** visitor
5. **Ambil Foto**, klik gambar kemudian akan muncul popup window untuk mengambil foto (Terdapat dua tombol [**Ambil Foto** dan **Batal**]).
6. Tombol **Simpan** untuk menyimpan data yang sudah di Entry pada form.



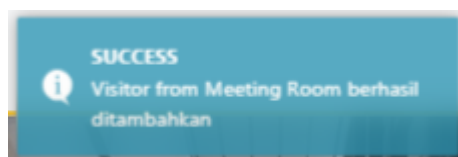
Setelah penyimpanan data berhasil maka akan muncul notifikasi status di pojok kanan layar, dan anda akan di arahkan kembali ke halaman utama.

Menu Visitor / Meeting Room

Link Access : **secret**

Form :

1. **Perusahaan**, masukkan nama perusahaan (Autocomplete) dengan minimum typing 4 karakter, dan hasil di persempit / limit hanya menampilkan 5 data. Harap spesifik dalam mengisi data ini.
2. **Nama Lengkap** visitor.
3. **Ambil Foto**, klik gambar kemudian akan muncul popup window untuk mengambil foto (Terdapat dua tombol [**Ambil Foto** dan **Batal**]).
4. Tombol **Simpan** untuk menyimpan data yang sudah di Entry pada form.



Setelah penyimpanan data berhasil maka akan muncul notifikasi status di pojok kanan layar, dan anda akan di arahkan kembali ke halaman utama.

Menu Visitor / Lainnya

Visitor Infiniti

< Back

Home / Visitor / Lainnya

Nama Lengkap

Nama Lengkap

Alamat Email

visitor@email.com

Nomor Handphone

08xx

Tujuan Visitor

Masukkan tujuan visitor dengan detail dan jelas

Ambil Foto

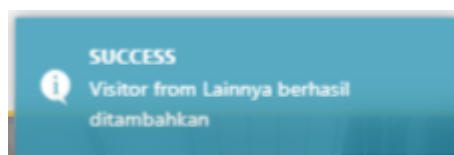
Click here

Simpan

Link Access : **secret**

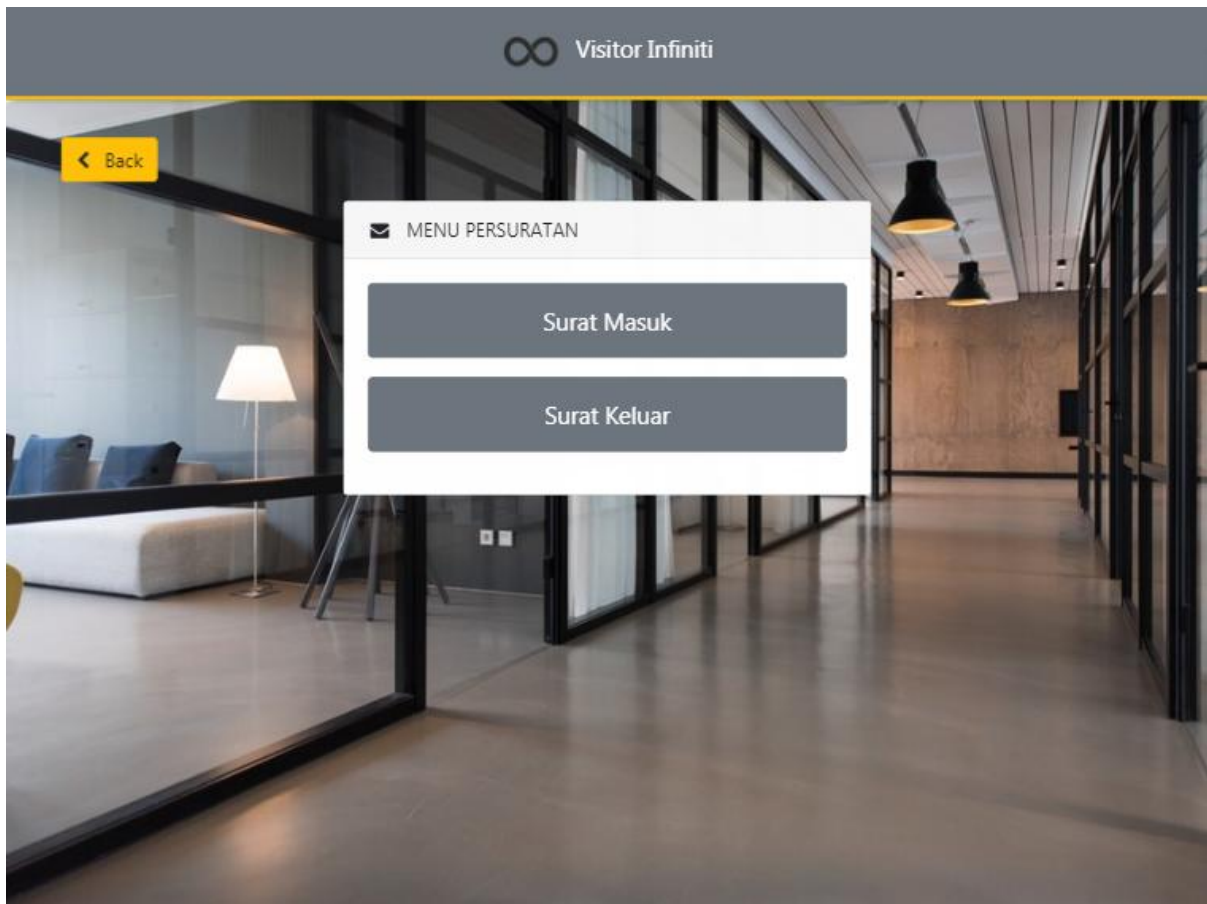
Form :

1. **Nama Lengkap** visitor
2. **Alamat Email** visitor
3. **Nomor Handphone** visitor
4. **Tujuan** visitor
5. **Ambil Foto**, klik gambar kemudian akan muncul popup window untuk mengambil foto (Terdapat dua tombol [**Ambil Foto** dan **Batal**]).
6. Tombol **Simpan** untuk menyimpan data yang sudah di Entry pada form.



Setelah penyimpanan data berhasil maka akan muncul notifikasi status di pojok kanan layar, dan anda akan di arahkan kembali ke halaman utama.

Menu Persuratan



Link Access : **secret**

Isi Menu :

1. **Surat Masuk**, menampilkan form entry surat masuk.
2. **Surat Keluar**, menampilkan form disposisi status surat keluar.

Menu Persuratan / Surat Masuk

Home / Persuratan / Surat Masuk

Kepada

Silahkan masukkan nama perusahaan (minimal 4 karakter).

Dari

Nama Kurir

Jenis Kurir

Jenis kurir Internal / Perusahaan Kurir (JNE, GoJek, FedEx, etc.)

Deskripsi Surat

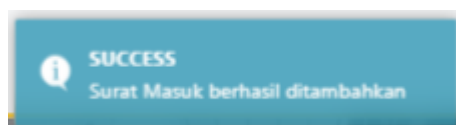
Ambil Foto

Simpan

Link Access : **secret**

Form :

1. **Kepada**, masukkan nama perusahaan penerima surat (Autocomplete) dengan minimum typing 4 karakter, dan hasil di persempit / limit hanya menampilkan 5 data.
2. **Dari** nama pengirim yang tertera pada surat
3. **Nama Kurir** masukkan nama kurir yang mengirimkan surat / dokumen / paket
4. **Jenis Kurir** ada 2 pilihan, Internal (kurir sendiri) atau masukkan nama perusahaan kurir (JNE, GoJek, FedEx, dll.)
5. **Deskripsi Surat**, masukkan deskripsi singkat yang tertera pada map / amplop / sampul surat
6. **Ambil Foto**, klik gambar kemudian akan muncul popup window untuk mengambil foto surat (Terdapat dua tombol [**Ambil Foto** dan **Batal**]).
7. Tombol **Simpan** untuk menyimpan data yang sudah di Entry pada form.




Setelah penyimpanan data berhasil maka akan muncul notifikasi status di pojok kanan layar, dan anda akan di arahkan kembali ke halaman utama.

Menu Persuratan / Surat Keluar

Link Access : **secret**

Form :

1. **Dokumen Milik**, masukkan nama perusahaan penerima surat (Autocomplete) dengan minimum typing 4 karakter, dan hasil di persempit / limit hanya menampilkan 5 data.
2. Klik Tombol  Search untuk menampilkan List Dokumen, dengan respon kondisi :
 - a. **Jika dokumen ADA,**

Dokumen Milik

List Dokumen

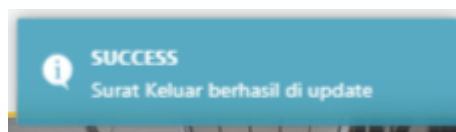
- b. Jika dokumen **TIDAK ADA**,

Dokumen Milik



Tidak ada dokumen untuk PT Inti Sejuk Abadi

3. **Nama Pengambil**, masukkan nama lengkap pengambil dokumen
4. **Ambil Foto**, klik gambar kemudian akan muncul popup window untuk mengambil foto surat (Terdapat dua tombol [**Ambil Foto** dan **Batal**]).
5. Tombol **Simpan** untuk menyimpan data yang sudah di Entry pada form.



Setelah penyimpanan data berhasil maka akan muncul notifikasi status di pojok kanan layar, dan anda akan di arahkan kembali ke halaman utama.

Jika ditemukan kendala, jangan sungkan untuk menghubungi saya di :

- [Projects.co.id](https://projects.co.id)
- [Email](#)
- [Telegram](#)
- [WhatsApp](#)
- **082371362469**

Best Regard's

ian