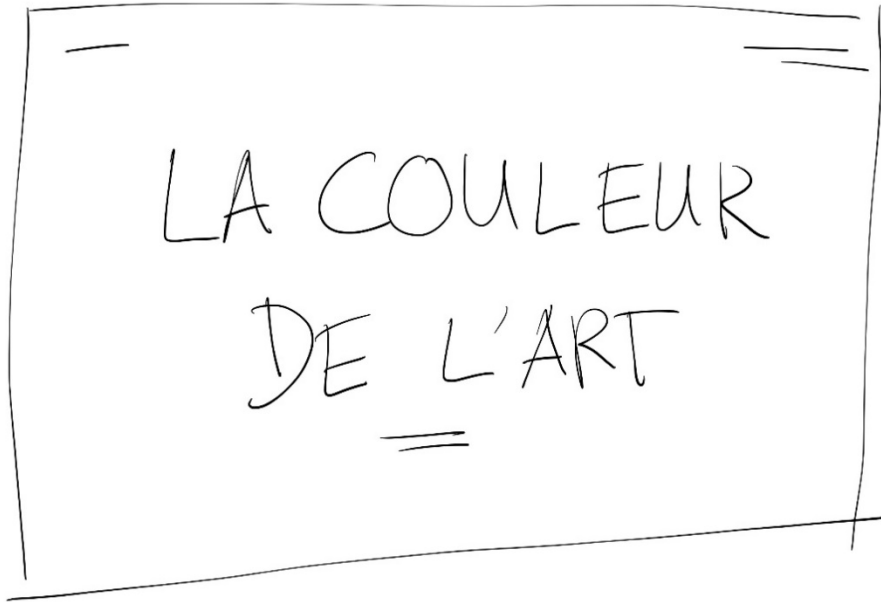


Wireframe

Notre site sera un scrollytelling explicatif sur l'histoire de la couleur dans l'art. La première partie sera principalement statique. Le clou du spectacle sera notre heatmap, cette dernière partie sera exploratoire et interactive.

Vue 1

Page titre



Vue 2

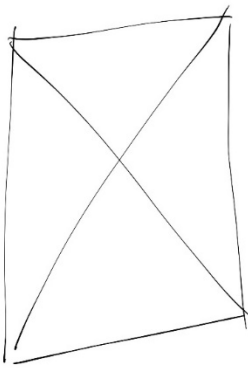
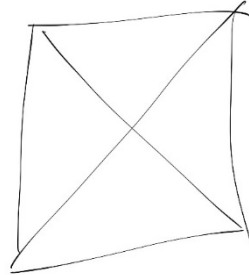

Explication du concept



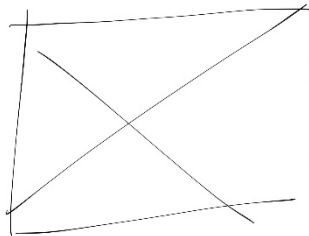


Vue 3

Timeline se concentrant sur l'histoire de la couleur en passant par des étapes clefs. Les périodes historiques seront accompagnées de renseignements sur les pigments utilisés à cette époque ou encore le courant artistique, l'époque concernée, etc.

● - 3'000 avant J.C.




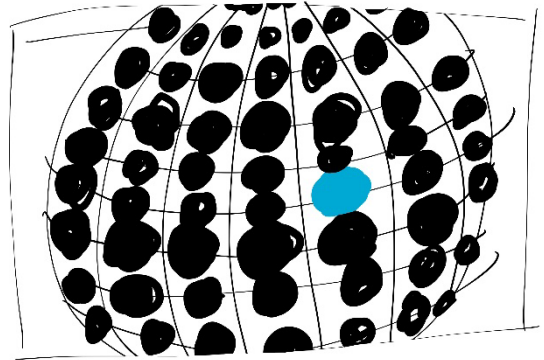
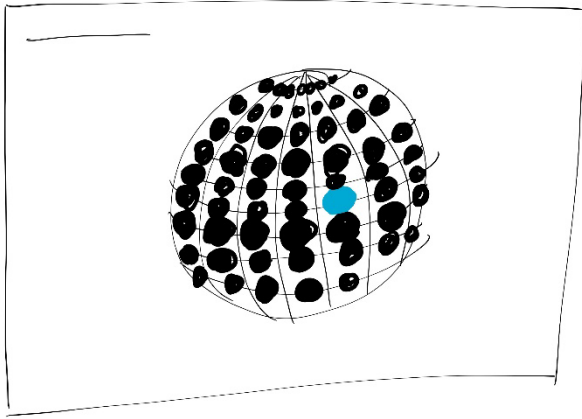
1800



● 2023


Vue 4

Animation de ronds de couleur avec un zoom sur un rond d'une couleur spécifique. La couleur prendra tout le background. Elle sera accompagnée d'une anecdote la concernant.



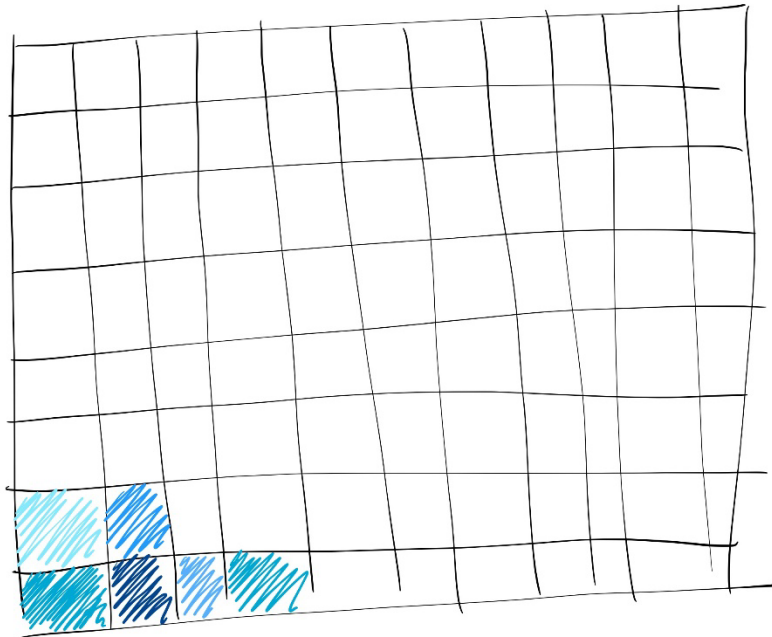
Vue 5

Icône de trois musées suisse sur lequel l'utilisateur pourra cliquer.




Vue 6

Heatmap des œuvres du musée sélectionné. Chaque petit carré représentera la couleur dominante d'une œuvre du musée.



Vue 7

Quand l'utilisateur fera un mouseover sur un carré, les informations concernant l'œuvre apparaîtront.



Vue 8

Quand l'utilisateur cliquera sur un carré de couleur, l'œuvre de laquelle la couleur dominante est tiré apparaîtra ainsi que les informations principales.

