

# Porque la ciudadanía exige más

## #AbramosLaCancha

Aquí te explicamos en qué consiste la plataforma de transparencia que busca cambiar la forma en que los chilenos se relacionan con los partidos políticos.

**Partidos  
Públicos.cl**

UN PROYECTO DE:



CIUDADANO  
INTELIGENTE.ORG

CON EL APOYO DE:




# Partidos Públicos.cl

Aunque no gocen de la mejor popularidad, tener partidos transparentes, abiertos y participativos es fundamental para una democracia vibrante.

En **partidospublicos.cl** las colectividades tienen una forma directa y fácil de entregar a la ciudadanía la información que exige la nueva ley de Partidos Políticos, aprobada en enero de este año. Las personas pueden visualizar información que nunca antes ha estado disponible en Chile para saber más sobre qué hacen, cómo funcionan y cómo se financian los partidos políticos.

Con este sitio, los partidos tienen una herramienta para estar a la altura de los estándares internacionales en transparencia. Al mismo tiempo, se comienza a crear una nueva relación entre los ciudadanos y sus representantes.



La información de transparencia será subida de forma progresiva a **partidospublicos.cl**, según lo que estipula la nueva Ley de Partidos Políticos que **entrará en vigencia el próximo 15 de octubre**:

## Octubre 2016

Información financiera básica, número de afiliados, organigrama, declaraciones de intereses y patrimonio de sus candidatos, entidades en las que participa el partido.

## Enero 2017

Información financiera detallada (aportes públicos y privados, ingresos, gastos, entre otros), sanciones a las que han sido sometidos y acuerdos internos.

## Abril 2017

Declaraciones de intereses y patrimonio de la directiva u órgano ejecutivo del partido.

Algunos partidos ya han comenzado a subir la información exigida antes del plazo legal, ayúdanos en redes sociales pidiéndoles que continúen con el hashtag **#AbramosLaCancha**

# Visualizaciones

A través de gráficos y cifras jerarquizadas es posible ver fácilmente:

- En qué regiones está constituido el partido y cuántos son sus militantes (por región, género y edad).
- Cómo se financian: cuántos recursos públicos y privados ha recibido, por qué concepto se recibieron y en qué se gastaron.

FILTROS DE  
BÚSQUEDA

CIFRAS  
JERARQUIZADAS

VISUALIZACIÓN  
DE REGIONES

VISUALIZACIÓN  
DE DATOS

PARTIDO NACIONAL > PRESENCIA NACIONAL > REGIONES CONSTITUIDO Y NÚMERO DE AFILIADOS

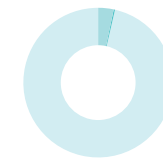
## Regiones constituido y número de afiliados

NACIONAL

Total de afiliados nacional

**67542**

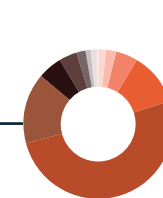
Afiliados según cargos



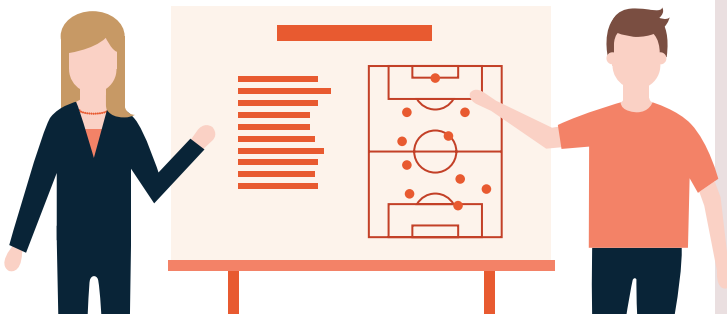
Afiliados según género



Afiliados según rango etario



\*Los datos aquí mostrados son solamente referenciales



# Búsqueda con filtros

Permite buscar a través de mecanismos simples toda la información respecto a los afiliados de los partidos, siendo posible filtrarlos por género y región. En el caso de las autoridades y representantes de cada partido, es posible buscarlos por nombre y apellido, además de encontrar sus declaraciones de intereses y patrimonio.



FILTROS DE  
BÚSQUEDA

DESPLEGABLES  
POR CARGO

CONTEO DE  
RESULTADOS  
POR BÚSQUEDA

ACCESO A  
DOCUMENTOS

PARTIDO NACIONAL > PRESENCIA NACIONAL > REPRESENTANTES ELECTOS

## Representantes electos

NACIONAL

HOMBRES Y MUJERES

NOMBRE O APELLIDO

FILTRAR

Senadores 4

Diputados 7

Alcaldes 20

NOMBRE	REGIÓN	COMUNA	INTERESES	PATRIMONIO
César Alves Machado	Región Metropolitana	Maipú	DECLARACIÓN	DECLARACIÓN
Ignacio Barroso Solís	Región de Antofagasta	Mejillones	DECLARACIÓN	DECLARACIÓN
Lorena Belmonte Navarro	Región de Magallanes	Laguna Blanca	DECLARACIÓN	DECLARACIÓN
Jorge Benavides Risco	Región de Los Ríos	Corral	DECLARACIÓN	DECLARACIÓN
Emilio Bielsa Jiménez	Región Metropolitana	La Florida	DECLARACIÓN	DECLARACIÓN
Félix Castillo Torres	Región del Maule	Cauquenes	DECLARACIÓN	DECLARACIÓN
Claudia Cebrian Orihuela	Región de Atacama	Chañaral	DECLARACIÓN	DECLARACIÓN
Antonio Cisneros Bastida	Región de Valparaíso	Quintero	DECLARACIÓN	DECLARACIÓN
Domingo Daza Arcos	Región Metropolitana	Cerro Navia	DECLARACIÓN	DECLARACIÓN
Carolina González Cáceres	Región de Tarapacá	Iquique	DECLARACIÓN	DECLARACIÓN
Elena Isla García	Región del Libertador...	Doñihue	DECLARACIÓN	DECLARACIÓN
Pilar Izquierdo Guardia	Región del Bío-Bío	Cañete	DECLARACIÓN	DECLARACIÓN
Rosa Marcos Belenguer	Región Metropolitana	La Cisterna	DECLARACIÓN	DECLARACIÓN
Carlos Merino Melero	Región de Los Lagos	Castro	DECLARACIÓN	DECLARACIÓN
Ángeles Olivas Salvador	Región de Tarapacá	Pozo Almonte	DECLARACIÓN	DECLARACIÓN
Rosario Quijada Peña	Región Metropolitana	San Miguel	DECLARACIÓN	DECLARACIÓN
Sergio Rivera Fuentes	Región de Valparaíso	Quillota	DECLARACIÓN	DECLARACIÓN
Sergio Rocha Cerda	Región de Antofagasta	San Pedro de Atacama	DECLARACIÓN	DECLARACIÓN
Manuel Rosales Soto	Región del Maule	Linares	DECLARACIÓN	DECLARACIÓN
Sandra Uriarte Cruz	Región del Bío-Bío	Hualpén	DECLARACIÓN	DECLARACIÓN

Concejales 64

Consejeros regionales 6

\*Los datos aquí mostrados son solamente referenciales

# Registro histórico

Partidospublicos.cl te mostrará cómo ha evolucionado el partido en cuanto a:

- Regiones en las que está constituido y número de afiliados.
- Financiamiento del partido.
- Sanciones a las que ha sido sometido por infringir la ley.

BÚSQUEDA  
POR FECHA

DISTINCIÓN  
DE APORTES  
PÚBLICOS Y  
PRIVADOS

PARTIDO NACIONAL > FINANZAS > INGRESOS ORDINARIOS

## Ingresos ordinarios

OCTUBRE 2016

● Aportes públicos ● Aportes privados

NOMBRE	MONTO TOTAL
Cotizaciones afiliados	\$15.633.219
Donaciones externas	\$12.455.731
Asignaciones testamentarias	\$1.000.000
Rendimiento de patrimonio propio	\$5.473.251
Ingresos provenientes de las actividades del partido	\$8.362.448
Ingresos por créditos de corto plazo	\$3.689.472
Ingresos por créditos de largo plazo	\$1.500.385
Aportes estatales	\$12.675.489
<b>Total</b>	<b>\$60.779.995</b>

VER DETALLE

### TABLA DE POSICIONES

1		
2		
3		
4		
5		
6		
7		



\*Los datos aquí mostrados son solamente referenciales

# Comparativas

Es posible comparar fácilmente a través de gráficos la información de los partidos, visualizando cómo difieren en cuanto a afiliados, ingresos, representantes y presencia regional, entre otros.

FILTROS DE  
BÚSQUEDA

DATOS DE  
CADA PARTIDO

COMPARATIVAS

## Afiliados según género

OCTUBRE 2016

NACIONAL

HOMBRES Y MUJERES

FILTRAR

Hombres Mujeres

PARTIDO		HOMBRES	MUJERES	NÚMERO TOTAL DE AFILIADOS	%
Partido Nacional	<div><div></div><div></div></div>	31870	35672	67542	<a href="#">VER DETALLE</a>
Partido Igualitario	<div><div></div><div></div></div>	34726	11055	45781	<a href="#">VER DETALLE</a>
Partido Comunidad	<div><div></div><div></div></div>	33826	38493	72319	<a href="#">VER DETALLE</a>
Partido Justicia	ESTE PARTIDO NO HA ACTUALIZADO SU INFORMACIÓN	-	-	-	<a href="#">VER DETALLE</a>
Partido Sociedad	<div><div></div><div></div></div>	28471	24811	53282	<a href="#">VER DETALLE</a>
Partido Somos	<div><div></div><div></div></div>	10028	12286	22314	<a href="#">VER DETALLE</a>

DATOS DE  
CADA PARTIDO

COMPARATIVAS

## Regiones en las que se encuentran constituidos

PARTIDO	XV	I	II	III	IV	V	RM	VI	VII	VIII	IX	XV	X	XI	XII	%
Partido Nacional																<a href="#">VER DETALLE</a>
Partido Igualitario																<a href="#">VER DETALLE</a>
Partido Comunidad																<a href="#">VER DETALLE</a>
Partido Justicia																<a href="#">VER DETALLE</a>
Partido Sociedad																<a href="#">VER DETALLE</a>
Partido Somos																<a href="#">VER DETALLE</a>

ENLACES A LAS  
SECCIONES DE  
CADA PARTIDO

\*Los datos aquí mostrados son solamente referenciales





**PartidosPúblicos.cl**

UN PROYECTO DE



**CIUDADANO  
INTELIGENTE.ORG**

CON EL APOYO DE



CON LA COLABORACIÓN DE

