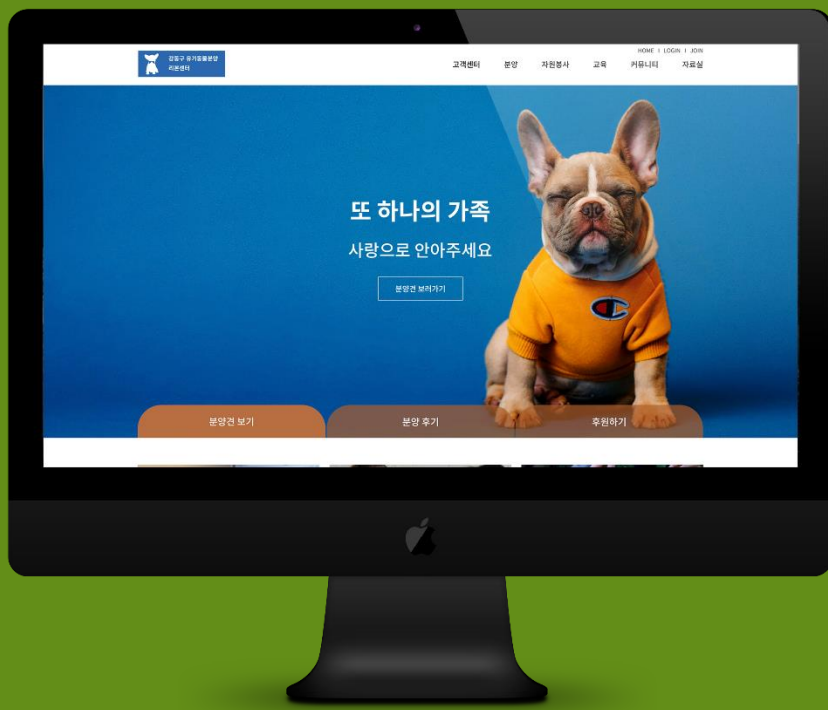


# Web Site

## 강동구 유기동물분양 리본센터



### 프로젝트 개요

강동구 유기동물분양 리본센터 리뉴얼 시안

피그마를 통해 메인 페이지 및 서브 페이지를 포맷에 맞춰 만들었으며 로고도 주제에 맞게 제작을 하였습니다.

### 프로젝트 기간

02일

### 기여도

100% 개인포트폴리오

### 사용툴



### 작품주소

피그마:<https://www.figma.com/file/oejUyS1f9pD2L0sQouZSi4/>

# 강동구 유기동물분양 리본센터 - 스타일 가이드

---

## Color

### Primary Color



#2C68B0

### Secondary Color



#D9CC6B



#C95CEB



#B76E41



#5391D

## Logo



## Typography

H1 - 노토산스28 Noto sans KR

Medium

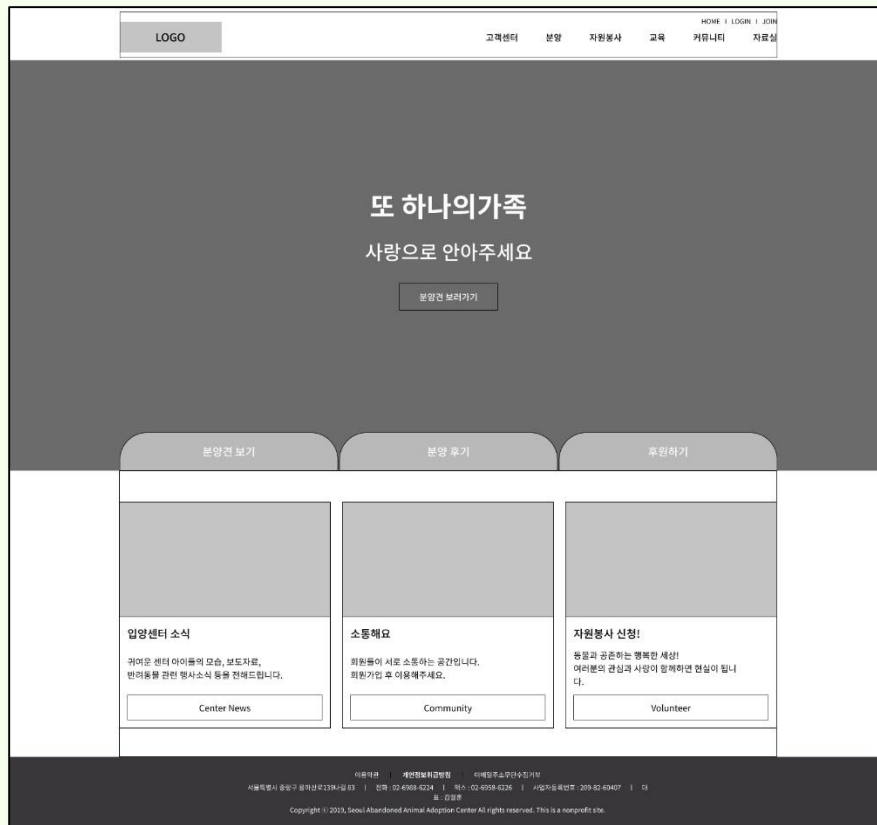
H2 - 노토산스20 Noto sans KR Medium

P- 노토산스16 Noto sans KR Regular

H3- 노토산스14 Noto sans KR Regular

H4- 노토산스 12 Noto sans Regular KR

## 강동구 유기동물분양 리본센터 - 와이어 프레임

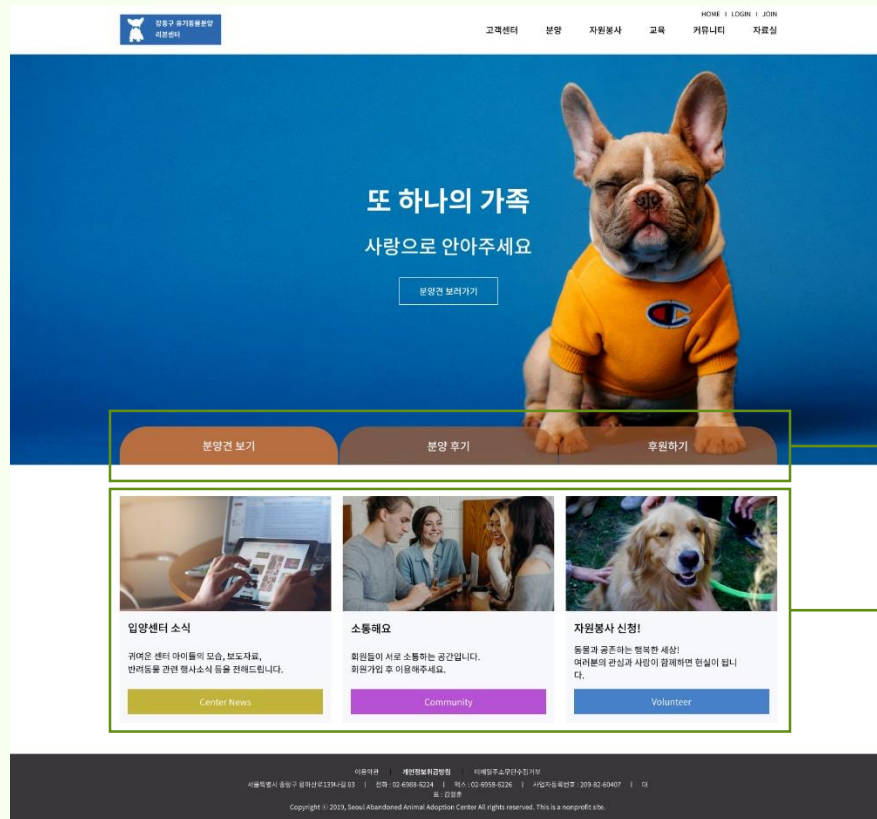


Main-page



Sub-page

## 강동구 유기동물분양 리본센터 - 시안



메인 비주얼 부분이며 이미지는 홈페이지의 주제에 맞게 선정 하였으며 약간의 명암 보정을 했습니다.

탭 버튼을 누르면 나머지 해당 버튼 외 나머지 버튼 부분은 약간의 오퍼시티 값을 주었으며, 해당 버튼에 따라 메인 이미지도 바뀌도록 구현 할 예정입니다.

메인페이지의 콘텐츠 부분이며 밑에 버튼을 누르면 서브 페이지로 이동합니다.

## 강동구 유기동물분양 리본 센터 – 시안

서브페이지의 사이드 메뉴 부분이며 버튼을 누르면 서브 페이지로 넘어가고, 해당 버튼 스타일은 배경색은 메인 컬러로 글씨 색상은 흰색으로 변경되도록 구현할 예정입니다.

사이드 광고 배너는 타사 홈페이지에서 벤치마킹 하여 직접 제작을 하였으며 배너를 클릭하면 해당 서브 페이지로 넘어가도록 구현을 할 예정입니다.

