

ISSP 2002 - Familie og kønsroller

Study Documentation

4, 2025

	29, 2018
--	----------

.....	4
.....	5
<u>Familieogknsroller-ISSP2002_F1.....</u>	<u>5</u>
.....	6
<u>Baggrundvariable.....</u>	<u>6</u>
<u>Syn på ægteskab.....</u>	<u>8</u>
<u>Kvinder og arbejde.....</u>	<u>8</u>
<u>Fordeling af huslige pligter.....</u>	<u>9</u>
<u>Beslutningstagen i familien.....</u>	<u>10</u>
<u>Tilfredshed med job, familie og liv.....</u>	<u>10</u>
<u>Arbejdstid og børn.....</u>	<u>11</u>
<u>Den moderne familie.....</u>	<u>11</u>
<u>Mødet med andre mennesker.....</u>	<u>11</u>
.....	13
<u>Familieogknsroller-ISSP2002_F1.....</u>	<u>14</u>

ISSP 2002 - Familie og kønsroller

	ISSP!2002!Nesstar
<p>Spørgsmål i dette datasæt er fra ISSP-undersøgelsen 2002. Dette modul af ISSP-undersøgelsen omhandler danskernes familieliv og holdninger vedr. kønsroller.</p> <p>ISSP-undersøgelsen 2002 består af 1379 gennemførte besvarelser ud af en bruttostikprøve på 2100 og opnåede således en svarprocent på 66%</p> <p>Data er indsamlet mellem d. 21. november 2002 og d. 28. februar 2003.</p> <p>Stikprøven er udtrukket fra CPR-registeret.</p> <p>For yderligere information vedrørende ISSP-undersøgelserne henvises der til nedenstående links:</p> <p>http://www.surveybanken.aau.dk/international-social-survey-program-universitets-forskningsbrug/</p> <p>https://www.gesis.org/issp/home/</p> <p>http://www.issp.org/menu-top/home/</p>	

--	--

--	--

1

Familieogknsroller-ISSP2002_F1	
#	1379
#	111

BaggrundsvARIABLE							
#							
1	v32	Bor du sammen med ægtefælle eller partner		numeric-1.0	1374	5	Bor du i øjeblikket sammen med en ægtefælle eller partner?
2	v77	Køn		numeric-1.0	1379	0	De næste spørgsmål handler om dig selv. Er du..?
3	v78	Fødselsår		numeric-4.0	1342	37	Hvilket år er du født?
4	v79	Civilstand		numeric-1.0	1336	43	Hvad er din nuværende civilstand rent juridisk? Er du...
5	v80	Bor du sammen med en fast partner?		numeric-2.0	608	771	Bor du sammen med en fast partner?
6	v81	Bor du sammen med din ægtefælle?		numeric-2.0	742	637	Bor du sammen med din ægtefælle?
7	v82	Antal personer i hustanden		numeric-2.0	1347	32	Hvor mange personer bor der i din husstand (medregn dig selv)?
8	v83	Antal personer i hustanden mellem 6 og 17 år		numeric-2.0	1344	35	Hvor mange personer i din husstand er mellem 6 og 17 år (begge år inklusiv)?
9	v84	Antal personer i hunstanden under 6 år		numeric-2.0	1347	32	Og hvor mange personer i din husstand er under 6 år?
10	v85	Skoleuddannelse		numeric-1.0	1358	21	Hvilken skoleuddannelse har du?
11	v86	Er du stadig i gang med en skoleuddannelse?		numeric-1.0	1349	30	Er du stadig i gang med en skoleuddannelse?
12	v87	Erhvervs- eller videregående uddannelse		numeric-2.0	1339	40	Hvilken erhvervs- eller videregående uddannelse har du ud over skoleuddannelsen?
13	v88	Er du stadig i gang med en erhvervsuddannelse eller en videregående uddannelse?		numeric-1.0	1318	61	Er du stadig i gang med en erhvervsuddannelse eller en videregående uddannelse?
14	v89	Antal års fuldtidsuddannelse		numeric-2.0	1206	173	Hvor mange års fuldtids-uddannelse har du i alt?
15	v90	Er du for tiden erhvervsmæssigt beskæftiget?		numeric-2.0	1358	21	Er du for tiden erhvervsmæssigt beskæftiget? (Her tænkes på hovedbeskæftigelse)
16	v91	Har du tidligere været erhvervsmæssigt beskæftiget?		numeric-2.0	488	891	Har du tidligere været erhvervsmæssigt beskæftiget?
17	v99	Hvor mange timer arbejder/ arbejdede du normalt om ugen?		numeric-4.0	1281	98	Hvor mange timer arbejder/arbejdede du normalt om ugen?
18	v100	Leder/ledte du eller er/var du ansvarlig for andres arbejde?		numeric-2.0	1289	90	Leder/ledte du eller er/var du ansvarlig for andres arbejde?
19	v101	Er/var du offentligt ansat, privat ansat eller selvstændig?		numeric-2.0	1265	114	Er/var du offentligt ansat, privat ansat eller selvstændig?
20	v102	Har/havde du nogle ansatte?		numeric-2.0	124	1255	Har/havde du nogle ansatte?
21	v103	Hvor mange ansatte har/havde du?		numeric-5.0	78	1301	Hvor mange ansatte har/havde du?
22	v104	Hvilken skoleuddannelse har din ægtefælle/samlever?		numeric-2.0	974	405	Hvilken skoleuddannelse har din ægtefælle/samlever?

#							
23	v105	Hvilken erhvervs- eller videregående uddannelse har din ægtefælle/ samlever?		numeric-3.0	963	416	Hvilken erhvervs- eller videregående uddannelse har din ægtefælle/samlever ud over skoleuddannelsen?
24	v106	Er din ægtefælle/samlever for tiden erhvervsmæssigt beskæftiget?		numeric-3.0	974	405	Er din ægtefælle/samlever for tiden erhvervsmæssigt beskæftiget? (Her tænkes på hovedbeskæftigelse)
25	v107	Har din ægtefælle/ samlever tidligere været erhvervsmæssigt beskæftiget?		numeric-2.0	283	1096	Har din ægtefælle/samlever tidligere været erhvervsmæssigt beskæftiget?
26	v115	Er/var din ægtefælle/ samleverske offentligt ansat, privat ansat eller selvstændig?		numeric-2.0	924	455	Er/var din ægtefælle/samleverske offentligt ansat, privat ansat eller selvstændig? (Her tænkes på hovedbeskæftigelsen).
27	v116	Hvor mange timer arbejder/ arbejdede din ægtefælle/ samlever normalt om ugen?		numeric-4.0	929	450	Hvor mange timer arbejder/arbejdede din ægtefælle/samlever normalt om ugen?
28	v117	Er eller har du tidligere været medlem af en fagforening?		numeric-1.0	1368	11	Er eller har du tidligere været medlem af en fagforening?
29	v118	Er du medlem af Folkekirken eller et andet religiøst trossamfund?		numeric-1.0	1369	10	Er du medlem af Folkekirken eller et andet religiøst trossamfund?
30	v120	Hvor ofte går du til gudstjeneste?		numeric-2.0	1368	11	Hvor ofte går du til gudstjeneste?
31	v121	Selvplacering i samfundet		numeric-2.0	1339	40	I vores samfund taler man nogle gange om, at der findes visse grupper, der opfattes som højere placeret i samfundet og andre grupper, der opfattes som lavere placeret. Nedenfor er en skala, der går fra top til bund. Hvis du skulle placere dig selv på denne skala, hvor skulle det så være?
32	v122	Bosted		numeric-1.0	1368	11	Er det sted du bor en ...
33	v123	Bosted: Antal indbyggere		numeric-1.0	1344	35	Hvor mange indbyggere er der i den by, hvor du bor?
34	v125	Folketingsvalg 2001		numeric-1.0	1366	13	Stemte du ved det sidste folketingsvalg d. 20. november 2001, eller var der noget som gjorde, at du ikke havde mulighed for eller lyst til at stemme?
35	v126	Folketingsvalg 2001: Partivalg		numeric-3.0	1251	128	Hvilket parti stemte du på?
36	v127	Partitilhænger		numeric-1.0	1360	19	Tænker du i almindelighed på dig selv som tilhænger af et bestemt parti?
37	v128	Partitilhænger: Hvilket parti er der tale om?		numeric-3.0	488	891	Hvilket parti er der tale om?
38	v129	Personlig årsindkomst		numeric-2.0	1347	32	Hvad er din samlede årsindtægt - brutto - dvs. før skat?
39	v130	Husstandens årsindkomst		numeric-2.0	1341	38	Hvad er husstandens samlede årsindtægt - brutto - dvs. før skat?
40	Alder	Alder		numeric-8.2	1342	37	-
41	alderinterval	Alder i 10-års intervaller		numeric-8.2	1379	0	-
42	recodetalder	Alder i intervaller		numeric-8.2	1379	0	-

Syn på ægteskab							
#							
1	v13	Udsagn: Mænd og kvinder bør bidrage til husstandsindkomsten		numeric-1.0	1356	23	Både manden og kvinden bør bidrage til husstandens indkomst.
2	v14	Udsagn: Manden tjener penge, kvinden tager sig af hjem og børn		numeric-1.0	1353	26	Det er mandens opgave at tjene penge, og det er kvindens opgave at tage sig af hjemmet og familien
3	v15	Udsagn: Mænd bør tage større andel i det huslige arbejde		numeric-1.0	1353	26	Mænd burde gøre en større andel af det huslige arbejde, end de gør i dag
4	v16	Udsagn: Mænd bør tage større andel i børnepasningen		numeric-1.0	1352	27	Mænd burde udføre en større andel af børnepasningen, end de gør i dag
5	v21	Udsagn: Gifte mennesker er mere lykkelige		numeric-1.0	1352	27	Gifte mennesker er i almindelighed mere lykkelige end ugifte
6	v22	Udsagn: Bedre at have dårligt ægteskab end ikke		numeric-1.0	1352	27	Det er bedre at have et dårligt ægteskab end slet ikke at have et
7	v23	Udsagn: Folk som vil have bør bør gifte sig		numeric-1.0	1345	34	Folk, som vil have børn, bør gifte sig
8	v24	Udsagn: Enlige forældre er lige så gode til at tage vare på deres børn		numeric-1.0	1352	27	Enlige forældre er lige så gode til at tage vare på deres børn som to forældre, der lever sammen
9	v25	Udsagn: OK at par bor sammen selv om de ikke har planer om at blive gift		numeric-1.0	1353	26	Det er i orden for et par at bo sammen, også selv om de ikke har planer om at blive gift
10	v26	Udsagn: Par der har planer om at gifte sig, bør bo sammen først		numeric-1.0	1354	25	For et par, der har planer om at gifte sig, er det en god idé at bo sammen først
11	v27	Udsagn: Skilsmisse som regel den bedste udvej		numeric-1.0	1353	26	Skilsmisse er som regel den bedste udvej, hvis et par ikke kan få deres ægteskab til at fungere
12	v28	Udsagn: Se børn vokse op er den største glæde		numeric-1.0	1354	25	At se sine børn vokse op er livets største glæde
13	v29	Udsagn: Folk uden børn har et indholdsløst liv		numeric-1.0	1353	26	Folk, som aldrig har fået børn, lever et indholdsløst liv

Kvinder og arbejde							
#							
1	v7	Udsagn: Udearbejdende mor kan opbygge trygt forhold til sine børn		numeric-1.0	1336	43	En udearbejdende mor er i lige så høj grad som en hjemmegående mor i stand til at opbygge et varmt og trygt forhold til sine børn
2	v8	Udsagn: Børn under skolealderen vil lide hvis moderen arbejder uden for hjem		numeric-1.0	1331	48	Et barn, der endnu ikke er begyndt i skolen, vil sandsynligvis lide under, at moderen går på arbejde uden for hjemmet
3	v9	Udsagn: Det skader familien at kvinden arbejder fuld tid		numeric-1.0	1313	66	Alt i alt skader det familielivet, hvis kvinden arbejder på fuld tid
4	v10	Udsagn: De fleste kvinder er mest interesseret i hjem og børn		numeric-1.0	1331	48	Det er i orden for kvinder, at de skal gå på arbejde, men inderst inde er de fleste kvinder mest interesserede i hjem og børn

#							
5	v11	Udsagn: Hjemmegående ligeså tilfredsstillende som lønnet job		numeric-1.0	1330	49	At være hjemmegående husmor er ligeså tilfredsstillende som at have et lønnet job
6	v12	Udsagn: Arbejde sikrer kvinder uafhængighed		numeric-1.0	1333	46	Det er ved at have et arbejde, at en kvinde bedst kan sikre sin uafhængighed
7	v17	Kvindens arbejdstid: Gift, før der kommer børn		numeric-1.0	1351	28	Efter at de er blevet gift, og før der kommer børn
8	v18	Kvindens arbejdstid: Mindre børn, som ikke går i skole		numeric-1.0	1347	32	Så længe der er mindre børn, der endnu ikke er begyndt i skolen
9	v19	Kvindens arbejdstid: Yngste barn begyndt i skole		numeric-1.0	1346	33	Efter at det yngste barn er startet i skolen
10	v20	Kvindens arbejdstid: Børnene er flyttet hjemmefra		numeric-1.0	1348	31	Efter at børnene er flyttet hjemmefra
11	v30	Udsagn: Kvinder skal have betalt barselsorlov		numeric-1.0	1357	22	Udearbejdende kvinder skal have betalt barselsorlov, når de har født
12	v31	Udsagn: Det offentlige skal yde tilskud til børnepasning		numeric-1.0	1355	24	Hvis begge forældre er udearbejdende, skal det offentlige yde økonomisk tilskud til børnepasning
13	v69	Kvindens arbejdstid: I parforhold, ingen børn		numeric-1.0	1344	35	Synes du kvinder burde arbejde på fuld tid, på del-tid eller slet ikke, hvis de lever i et parforhold, men endnu ikke har fået børn?

Fordeling af huslige pligter

#							
1	v15	Udsagn: Mænd bør tage større andel i det huslige arbejde		numeric-1.0	1353	26	Mænd burde gøre en større andel af det huslige arbejde, end de gør i dag
2	v34	Hvem vasker tøj		numeric-2.0	971	408	Vasker tøj
3	v35	Hvem udfører småreparationer		numeric-2.0	965	414	Udfører småreparationer i huset
4	v36	Hvem passer familiemedlemmer ved sygdom		numeric-2.0	954	425	Passer familiemedlemmer ved sygdom
5	v37	Hvem køber dagligvarer		numeric-2.0	970	409	Køber dagligvarer ind
6	v38	Hvem gør rent		numeric-2.0	971	408	Gør rent
7	v39	Hvem laver mad		numeric-2.0	972	407	Laver mad
8	v40	Antal timer i gennemsnit om ugen på husligt arbejde		numeric-3.0	944	435	Hvor mange timer bruger du i gennemsnit om ugen på husligt arbejde, når du ikke medregner børnepasning og fritidsaktiviteter?
9	v41	Antal timer i gennemsnit om ugen på husligt arbejde, ægtefælle		numeric-3.0	943	436	vor mange timer bruger din ægtefælle/partner i gennemsnit om ugen på husligt arbejde, når du ikke medregner børnepasning og fritidsaktiviteter?
10	v42	Hvordan deles det huslige arbejde i hjemmet?		numeric-2.0	964	415	Hvilke af følgende beskrivelser passer bedst på den måde du og din ægtefælle/partner deler det huslige arbejde imellem jer?
11	v43	Hvor tit er i uenige om fordelingen af det huslige arbejde?		numeric-2.0	971	408	Hvor ofte er du og din ægtefælle/partner uenige om fordelingen af det huslige arbejde?

#							
12	v47	Hvem har den højeste indtægt?		numeric-2.0	959	420	Hvem har den højeste indtægt af dig og din ægtefælle/partner, når alle former for indtægt medregnes?

Beslutningstagen i familien

#							
1	v33	Hvordan administreres husholdningens indkomst		numeric-2.0	969	410	Hvordan administrerer du og din ægtefælle/partner den indkomst, som husholdningen tjener? Vælg den af de følgende muligheder, der kommer nærmest.
2	v44	Hvem træffer/traf som regel beslutninger om børneopdragelse?		numeric-2.0	968	411	Hvem træffer/traf som regel beslutninger om børneopdragelse?
3	v45	Beslutninger mellem ægtefæller/partnere: Fælles weekendaktiviteter		numeric-2.0	965	414	Når du og din ægtefælle/partner træffer beslutninger om følgende ting, hvem har så det endelige ord at skulle have sagt?
4	v46	Beslutninger mellem ægtefæller/partnere: Anskaffelse af større ting		numeric-2.0	967	412	Når du og din ægtefælle/partner træffer beslutninger om følgende ting, hvem har så det endelige ord at skulle have sagt?

Tilfredshed med job, familie og liv

#							
1	v48	Udsagn: Der er så meget der skal gøre hjemme, at jeg ikke når det		numeric-1.0	1276	103	Der er så meget der skal gøres derhjemme, at jeg tit ikke når det hele
2	v49	Udsagn: Sjældent mit liv hjemme er stresset		numeric-1.0	1291	88	Det er sjældent, at mit liv hjemme er stresset
3	v50	Udsagn: Der er så meget der skal gøre på arbejdet, at jeg ikke når det		numeric-1.0	1344	35	Der er så mange ting der skal gøres på mit arbejde, at jeg tit ikke når det hele
4	v51	Udsagn: Sjældent at mit job er stressende		numeric-1.0	1345	34	Det er sjældent, at mit job giver mig stress
5	v52	Hvor ofte sket i løbet af 3 måneder: For træt efter arbejde til huslige pligter		numeric-1.0	1320	59	Jeg har været så træt, når jeg kom hjem fra arbejde, at jeg ikke har orket de huslige pligter, som skulle gøres
6	v53	Hvor ofte sket i løbet af 3 måneder: Svært ved at leve op til familieforpligtelser pga. arbejde		numeric-1.0	1316	63	Det har været svært for mig at leve op til mine familieforpligtelser, på grund af den tid jeg har brugt på mit arbejde
7	v54	Hvor ofte sket i løbet af 3 måneder: For træt til huslige pligter pga. arbejde		numeric-1.0	1314	65	På grund af huslige pligter har jeg været så træt, at jeg ikke har kunne gøre mit arbejde ordentligt
8	v55	Hvor ofte sket i løbet af 3 måneder: Svært ved at koncentrere mig på job pga. familieforpligtelser		numeric-1.0	1315	64	Jeg har haft svært ved at koncentrere mig på mit job på grund af mine familieforpligtelser
9	v56	Lykke		numeric-1.0	1348	31	Hvis du lige nu skulle bedømme din tilværelse i almindelighed, hvor lykkelig eller ulykkelig vil du så sige, du er?
10	v57	Tilfredshed med job		numeric-2.0	1363	16	Alt i alt, hvor tilfreds er du med dit (vigtigste) job?

#							
11	v58	Tilfredshed med familieliv		numeric-1.0	1351	28	Alt i alt, hvor tilfreds er du med dit familieliv?

Arbejdstid og børn

#							
1	v59	Havde din mor erhvervsmæssig beskæftigelse i perioden til du fyldte 14 år?		numeric-1.0	1360	19	I perioden fra du blev født til du fyldte 14 år, havde din mor da erhvervsmæssig beskæftigelse i mindst 1 år?
2	v60	Har du, eller har du haft børn fast boende hos dig?		numeric-1.0	1361	18	Har du, eller har du haft børn fast boende hos dig? Det gælder både egne børn, evt. ægtefælles/partners børn og delebørn.
3	v61	Arbejdstid: Gift, ingen børn		numeric-2.0	987	392	Efter at du blev gift, men inden du fik barn
4	v62	Arbejdstid: Mindre børn som ikke gik i skole		numeric-2.0	982	397	Mens du havde mindre børn der endnu ikke var begyndt i skolen
5	v63	Arbejdstid: Yngste barn startet i skole		numeric-2.0	980	399	Efter at dit yngste barn var startet i skole
6	v64	Arbejdstid: Børnene flyttet hjemmefra		numeric-2.0	971	408	Efter at børnene var flyttet hjemmefra
7	v65	Ægtefælles arbejdstid: Gift, ingen børn		numeric-2.0	982	397	Efter at I blev gift, men inden I fik børn
8	v66	Ægtefælles arbejdstid: Mindre børn som ikke gik i skole		numeric-2.0	980	399	Mens I havde mindre børn der endnu ikke var begyndt i skolen
9	v67	Ægtefælles arbejdstid: Yngste barn startet i skole		numeric-2.0	974	405	Efter at jeres yngste barn var startet i skole
10	v68	Ægtefælles arbejdstid: Børnene flyttet hjemmefra		numeric-2.0	968	411	Efter at børnene var flyttet hjemmefra



















Den moderne familie

#							
1	v70	Udsagn: Mænd har mistet traditionel autoritet i moderne familier		numeric-1.0	1345	34	Mænd har generelt mistet deres traditionelle autoritet i de moderne familier
2	v71	Udsagn: I moderne familier er moderen blevet en service medarbejder		numeric-1.0	1344	35	I moderne familier er moderen først og fremmest blevet en service medarbejder, der sørger for at det praktiske i familien fungerer
3	v72	Udsagn: Kvinder køber selv hvidevarer		numeric-1.0	1348	31	Det er helt naturligt, at kvinder selv køber hårde hvidevarer, uden at tage familien med på råd
4	v73	Udsagn: En god far undersøger mulighederne moderne familier har i dag		numeric-1.0	1342	37	En god far er først og fremmest én, der undersøger de mange muligheder, moderne familier har i dag

Mødet med andre mennesker







#							
1	v74	Vigtigt i mødet med andre mennesker: At man viser		numeric-2.0	1352	27	Når man møder andre mennesker, hvor vigtigt er det så, at man gør eller siger

#							
		andre, at man respekterer dem					noget for at vise, at man respekterer dem?
2	v75	Vigtigt i mødet med andre mennesker: At man tilkendegiver sin tolerance		numeric-2.0	1331	48	Når man møder andre mennesker, som man ikke kan lide, eller som man er uenige med, hvor vigtigt er det så, at man gør eller siger noget for at vise, at man tolererer dem?
3	v76	Vigtigt i mødet med andre mennesker: At man hjælper andre mennesker uden at forvente noget til gengæld		numeric-2.0	1332	47	Når man møder andre mennesker, som har brug for hjælp, hvor vigtigt er det så, at man hjælper dem, uden at man forventer noget til gengæld?







: Familieogknsroller-ISSP2002_F1			
# v7: Udsagn: Udearbejdende mor kan opbygge trygt forhold til sine børn			
	[=] [=numeric] [= 1-8] [=*/11]		
[/]	[=1336 /-] [=43 /-]		
	I hvor høj grad er du enig eller uenig i følgende påstande?		
	En udearbejdende mor er i lige så høj grad som en hjemmegående mor i stand til at opbygge et varmt og trygt forhold til sine børn		
1	Helt enig	658	 49.3%
2	Delvis enig	410	 30.7%
3	Hverken enig eller uenig	53	 4.0%
4	Delvis uenig	130	 9.7%
5	Helt uenig	71	 5.3%
8	Ved ikke	14	 1.0%
11	.A	43	
# v8: Udsagn: Børn under skolealderen vil lide hvis moderen arbejder uden for hjem			
	[=] [=numeric] [= 1-8] [=*/11]		
[/]	[=1331 /-] [=48 /-]		
	I hvor høj grad er du enig eller uenig i følgende påstande?		
	Et barn, der endnu ikke er begyndt i skolen, vil sandsynligvis lide under, at moderen går på arbejde uden for hjemmet		
1	Helt enig	119	 8.9%
2	Delvis enig	302	 22.7%
3	Hverken enig eller uenig	150	 11.3%
4	Delvis uenig	252	 18.9%
5	Helt uenig	476	 35.8%
8	Ved ikke	32	 2.4%
11	.A	48	
# v9: Udsagn: Det skader familien at kvinden arbejder fuld tid			
	[=] [=numeric] [= 1-8] [=*/11]		
[/]	[=1313 /-] [=66 /-]		
	I hvor høj grad er du enig eller uenig i følgende påstande?		
	Alt i alt skader det familielivet, hvis kvinden arbejder på fuld tid		
1	Helt enig	141	 10.7%
2	Delvis enig	236	 18.0%
3	Hverken enig eller uenig	106	 8.1%
4	Delvis uenig	223	 17.0%
5	Helt uenig	591	 45.0%
8	Ved ikke	16	 1.2%
11	.A	66	
# v10: Udsagn: De fleste kvinder er mest interesseret i hjem og børn			
	[=] [=numeric] [= 1-8] [=*/11]		
[/]	[=1331 /-] [=48 /-]		

: Familieogknsroller-ISSP2002_F1







v10: Udsagn: De fleste kvinder er mest interesseret i hjem og børn

	I hvor høj grad er du enig eller uenig i følgende påstande?		
	Det er i orden for kvinder, at de skal gå på arbejde, men inderst inde er de fleste kvinder mest interesserede i hjem og børn		
1	Helt enig	121	 9.1%
2	Delvis enig	222	 16.7%
3	Hverken enig eller uenig	224	 16.8%
4	Delvis uenig	242	 18.2%
5	Helt uenig	444	 33.4%
8	Ved ikke	78	 5.9%
11	.A	48	

v11: Udsagn: Hjemmegående ligeså tilfredsstillende som lønnet job

	[=] [=numeric] [= 1-8] [=*/11]		
[/]	[=1330 /-] [=49 /-]		
	I hvor høj grad er du enig eller uenig i følgende påstande?		
	At være hjemmegående husmor er ligeså tilfredsstillende som at have et lønnet job		
1	Helt enig	244	 18.3%
2	Delvis enig	248	 18.6%
3	Hverken enig eller uenig	214	 16.1%
4	Delvis uenig	234	 17.6%
5	Helt uenig	279	 21.0%
8	Ved ikke	111	 8.3%
11	.A	49	

v12: Udsagn: Arbejde sikrer kvinder uafhængighed

	[=] [=numeric] [= 1-8] [=*/11]		
[/]	[=1333 /-] [=46 /-]		
	I hvor høj grad er du enig eller uenig i følgende påstande?		
	Det er ved at have et arbejde, at en kvinde bedst kan sikre sin uafhængighed		
1	Helt enig	733	 55.0%
2	Delvis enig	306	 23.0%
3	Hverken enig eller uenig	104	 7.8%
4	Delvis uenig	66	 5.0%
5	Helt uenig	85	 6.4%
8	Ved ikke	39	 2.9%
11	.A	46	

v13: Udsagn: Mænd og kvinder bør bidrage til husstandsindkomsten







	[=] [=numeric] [= 1-8] [=*/11]		
[/]	[=1356 /-] [=23 /-]		
	Og i hvor høj grad er du enig eller uenig i følgende påstande?		
	Både manden og kvinden bør bidrage til husstandens indkomst.		

: Familieogknsroller-ISSP2002_F1







v13: Udsagn: Mænd og kvinder bør bidrage til husstandsindkomsten

1	Helt enig	704	 51.9%
2	Delvis enig	335	 24.7%
3	Hverken enig eller uenig	173	 12.8%
4	Delvis uenig	89	 6.6%
5	Helt uenig	44	 3.2%
8	Ved ikke	11	 0.8%
11	.A	23	



v14: Udsagn: Manden tjener penge, kvinden tager sig af hjem og børn

	[=] [=numeric] [= 1-8] [=*/11]		
[/]	[=1353 /-] [=26 /-]		
	Og i hvor høj grad er du enig eller uenig i følgende påstande?		
	Det er mandens opgave at tjene penge, og det er kvindens opgave at tage sig af hjemmet og familien		
1	Helt enig	61	 4.5%
2	Delvis enig	121	 8.9%
3	Hverken enig eller uenig	129	 9.5%
4	Delvis uenig	154	 11.4%
5	Helt uenig	877	 64.8%
8	Ved ikke	11	 0.8%
11	.A	26	

v15: Udsagn: Mænd bør tage større andel i det huslige arbejde

	[=] [=numeric] [= 1-8] [=*/11]		
[/]	[=1353 /-] [=26 /-]		
	Og i hvor høj grad er du enig eller uenig i følgende påstande?		
	Mænd burde gøre en større andel af det huslige arbejde, end de gør i dag		
1	Helt enig	392	 29.0%
2	Delvis enig	464	 34.3%
3	Hverken enig eller uenig	285	 21.1%
4	Delvis uenig	104	 7.7%
5	Helt uenig	70	 5.2%
8	Ved ikke	38	 2.8%
11	.A	26	

v16: Udsagn: Mænd bør tage større andel i børnepasningen

	[=] [=numeric] [= 1-8] [=*/11]		
[/]	[=1352 /-] [=27 /-]		
	Og i hvor høj grad er du enig eller uenig i følgende påstande?		
	Mænd burde udføre en større andel af børnepasningen, end de gør i dag		
1	Helt enig	378	 28.0%
2	Delvis enig	443	 32.8%

: Familieogknsroller-ISSP2002_F1

v16: Udsagn: Mænd bør tage større andel i børnepasningen

3	Hverken enig eller uenig	295	 21.8%
4	Delvis uenig	95	 7.0%
5	Helt uenig	79	 5.8%
8	Ved ikke	62	 4.6%
11	.A	27	

v17: Kvinders arbejdstid: Gift, før der kommer børn

	[=] [=numeric] [= 1-8] [=*/11]		
[/]	[=1351 /-] [=28 /-]		
	Synes du, at kvinder burde arbejde på fuld tid, på del-tid eller slet ikke under følgende omstændigheder?		
	Efter at de er blevet gift, og før der kommer børn		
1	Arbejde på fuld tid	1127	<div></div> 83.4%
2	Arbejde på deltid	85	<div></div> 6.3%
3	Blive derhjemme	11	<div></div> 0.8%
8	Ved ikke	128	<div></div> 9.5%
11	.A	28	

v18: Kvinders arbejdstid: Mindre børn, som ikke går i skole

	[=] [=numeric] [= 1-8] [=*/11]		
[/]	[=1347 /-] [=32 /-]		
	Synes du, at kvinder burde arbejde på fuld tid, på del-tid eller slet ikke under følgende omstændigheder?		
	Så længe der er mindre børn, der endnu ikke er begyndt i skolen		
1	Arbejde på fuld tid	192	<div><div></div></div> 14.3%
2	Arbejde på deltid	755	<div><div></div></div> 56.1%
3	Blive derhjemme	288	<div><div></div></div> 21.4%
8	Ved ikke	112	<div><div></div></div> 8.3%
11	.A	32	

v19: Kvinders arbejdstid: Yngste barn begyndt i skole

	[=] [=numeric] [= 1-8] [=* /11]		
[/]	[=1346 /-] [=33 /-]		
	Synes du, at kvinder burde arbejde på fuld tid, på del-tid eller slet ikke under følgende omstændigheder?		
	Efter at det yngste barn er startet i skolen		
1	Arbejde på fuld tid	472	<div><div></div></div> 35.1%
2	Arbejde på deltid	722	<div><div></div></div> 53.6%
3	Blive derhjemme	36	<div><div></div></div> 2.7%
8	Ved ikke	116	<div><div></div></div> 8.6%
11	.A	33	

v20: Kvinders arbejdstid: Børnene er flyttet hjemmefra

	[=] [=numeric] [= 1-8] [=*/11]
[/]	[=1348 /-] [=31 /-]

: Familieogknsroller-ISSP2002_F1

v20: Kvinders arbejdstid: Børnene er flyttet hjemmefra

		Synes du, at kvinder burde arbejde på fuld tid, på del-tid eller slet ikke under følgende omstændigheder?	
		Efter at børnene er flyttet hjemmefra	
1	Arbejde på fuld tid	1049	<div><div></div></div> 77.8%
2	Arbejde på deltid	151	<div><div></div></div> 11.2%
3	Blive derhjemme	4	<div><div></div></div> 0.3%
8	Ved ikke	144	<div><div></div></div> 10.7%
11	.A	31	

v21: Udsagn: Gifte mennesker er mere lykkelige

	[=] [=numeric] [= 1-8] [=*/11]		
[/]	[=1352 /-] [=27 /-]		
	I hvor høj grad er du enig eller uenig i følgende påstande?		
	Gifte mennesker er i almindelighed mere lykkelige end ugifte		
1	Helt enig	99	<div><div></div></div> 7.3%
2	Delvis enig	186	<div><div></div></div> 13.8%
3	Hverken enig eller uenig	273	<div><div></div></div> 20.2%
4	Delvis uenig	95	<div><div></div></div> 7.0%
5	Helt uenig	557	<div><div></div></div> 41.2%
8	Ved ikke	142	<div><div></div></div> 10.5%
11	.A	27	

v22: Udsagn: Bedre at have dårligt ægteskab end ikke

	[=] [=numeric] [= 1-8] [=*/11]		
[/]	[=1352 /-] [=27 /-]		
	I hvor høj grad er du enig eller uenig i følgende påstande?		
	Det er bedre at have et dårligt ægteskab end slet ikke at have et		
1	Helt enig	17	<div><div></div></div> 1.3%
2	Delvis enig	25	<div><div></div></div> 1.8%
3	Hverken enig eller uenig	76	<div><div></div></div> 5.6%
4	Delvis uenig	71	<div><div></div></div> 5.3%
5	Helt uenig	1110	<div><div></div></div> 82.1%
8	Ved ikke	53	<div><div></div></div> 3.9%
11	.A	27	

v23: Udsagn: Folk som vil have bør bør gifte sig

	[=] [=numeric] [= 1-8] [=*/11]		
[/]	[=1345 /-] [=34 /-]		
	I hvor høj grad er du enig eller uenig i følgende påstande?		
	Folk, som vil have børn, bør gifte sig		
1	Helt enig	439	<div></div> 32.6%
2	Delvis enig	232	<div></div> 17.2%

: Familieogknsroller-ISSP2002_F1

v23: Udsagn: Folk som vil have bør bør gifte sig

3	Hverken enig eller uenig	142	<div></div> 10.6%
4	Delvis uenig	129	<div></div> 9.6%
5	Helt uenig	386	<div></div> 28.7%
8	Ved ikke	17	<div></div> 1.3%
11	.A	34	

v24: Udsagn: Enlige forældre er lige så gode til at tage vare på deres børn

	[=] [=numeric] [= 1-8] [=*/11]
[/]	[=1352 /-] [=27 /-]
	I hvor høj grad er du enig eller uenig i følgende påstande?
	Enlige forældre er lige så gode til at tage vare på deres børn som to forældre, der lever sammen

1	Helt enig	405	<div></div> 30.0%
2	Delvis enig	417	<div></div> 30.8%
3	Hverken enig eller uenig	110	<div></div> 8.1%
4	Delvis uenig	269	<div></div> 19.9%
5	Helt uenig	123	<div></div> 9.1%
8	Ved ikke	28	<div></div> 2.1%
11	.A	27	

v25: Udsagn: OK at par bor sammen selvom de ikke har planer om at blive gift

	[=] [=numeric] [= 1-8] [=*/11]
[/]	[=1353 /-] [=26 /-]
	I hvor høj grad er du enig eller uenig i følgende påstande?
	Det er i orden for et par at bo sammen, også selv om de ikke har planer om at blive gift

1	Helt enig	1143	<div></div> 84.5%
2	Delvis enig	106	<div></div> 7.8%
3	Hverken enig eller uenig	40	<div></div> 3.0%
4	Delvis uenig	15	<div></div> 1.1%
5	Helt uenig	45	<div></div> 3.3%
8	Ved ikke	4	<div></div> 0.3%
11	.A	26	

v26: Udsagn: Par der har planer om at gifte sig, bør bo sammen først

	[=] [=numeric] [= 1-8] [=*/11]
[/]	[=1354 /-] [=25 /-]
	I hvor høj grad er du enig eller uenig i følgende påstande?
	For et par, der har planer om at gifte sig, er det en god idé at bo sammen først

1	Helt enig	996	<div></div> 73.6%
2	Delvis enig	197	<div></div> 14.5%
3	Hverken enig eller uenig	83	<div></div> 6.1%
4	Delvis uenig	18	<div></div> 1.3%
5	Helt uenig	40	<div></div> 3.0%

: Familieogknsroller-ISSP2002_F1

v26: Udsagn: Par der har planer om at gifte sig, bør bo sammen først

8	Ved ikke	20	1.5%
11	.A	25	

v27: Udsagn: Skilsmisse som regel den bedste udvej

	[=] [=numeric] [= 1-8] [=*/11]
[/]	[=1353 /-] [=26 /-]
	I hvor høj grad er du enig eller uenig i følgende påstande?
	Skilsmisse er som regel den bedste udvej, hvis et par ikke kan få deres ægteskab til at fungere

1	Helt enig	558	41.2%
2	Delvis enig	351	25.9%
3	Hverken enig eller uenig	130	9.6%
4	Delvis uenig	175	12.9%
5	Helt uenig	99	7.3%
8	Ved ikke	40	3.0%
11	.A	26	

v28: Udsagn: Se børn vokse op er den største glæde

	[=] [=numeric] [= 1-8] [=*/11]
[/]	[=1354 /-] [=25 /-]
	I hvor høj grad er du enig eller uenig i følgende påstande?
	At se sine børn vokse op er livets største glæde

1	Helt enig	939	69.4%
2	Delvis enig	242	17.9%
3	Hverken enig eller uenig	73	5.4%
4	Delvis uenig	5	0.4%
5	Helt uenig	10	0.7%
8	Ved ikke	85	6.3%
11	.A	25	







v29: Udsagn: Folk uden børn har et indholdsløst liv

	[=] [=numeric] [= 1-8] [=*/11]
[/]	[=1353 /-] [=26 /-]
	I hvor høj grad er du enig eller uenig i følgende påstande?
	Folk, som aldrig har fået børn, lever et indholdsløst liv







1	Helt enig	57	4.2%
2	Delvis enig	104	7.7%
3	Hverken enig eller uenig	157	11.6%
4	Delvis uenig	159	11.8%
5	Helt uenig	789	58.3%
8	Ved ikke	87	6.4%
11	.A	26	

: Familieogknsroller-ISSP2002_F1



v30: Udsagn: Kvinder skal have betalt barselsorlov

	[=] [=numeric] [= 1-8] [=*/11]		
[/]	[=1357 /-] [=22 /-]		
	I hvor høj grad er du enig eller uenig i følgende påstande?		
	Udearbejdende kvinder skal have betalt barselsorlov, når de har født		
1	Helt enig	1025	 75.5%
2	Delvis enig	182	 13.4%
3	Hverken enig eller uenig	47	 3.5%
4	Delvis uenig	34	 2.5%
5	Helt uenig	40	 2.9%
8	Ved ikke	29	 2.1%
11	.A	22	




v31: Udsagn: Det offentlige skal yde tilskud til børnepasning

	[=] [=numeric] [= 1-8] [=*/11]		
[/]	[=1355 /-] [=24 /-]		
	I hvor høj grad er du enig eller uenig i følgende påstande?		
	Hvis begge forældre er udearbejdende, skal det offentlige yde økonomisk tilskud til børnepasning		
1	Helt enig	454	 33.5%
2	Delvis enig	351	 25.9%
3	Hverken enig eller uenig	154	 11.4%
4	Delvis uenig	157	 11.6%
5	Helt uenig	201	 14.8%
8	Ved ikke	38	 2.8%
11	.A	24	

v32: Bor du sammen med ægtefælle eller partner

	[=] [=numeric] [= 1-2] [=*/11]		
[/]	[=1374 /-] [=5 /-]		
	Bor du i øjeblikket sammen med en ægtefælle eller partner?		
1	Ja, bor sammen med ægtefælle/partner	979	 71.3%
2	Nej, bor uden ægtefælle/partner	395	 28.7%
11	.A	5	

v33: Hvordan administreres husstandens indkomst

	[=] [=numeric] [= 1-5] [=*/11/11]		
[/]	[=969 /-] [=410 /-]		
	Hvordan administrerer du og din ægtefælle/partner den indkomst, som husstanden tjener? Vælg den af de følgende muligheder, der kommer nærmest.		
1	Jeg administrerer alle pengene og giver min ægtefælle/partner	36	 3.7%
2	Min ægtefælle/partner administrerer alle pengene og giver mi	28	 2.9%
3	Vi har fælles økonomi og tager hvad vi hver især har brug fo	665	 68.6%

: Familieogknsroller-ISSP2002_F1

v33: Hvordan administreres husstandens indkomst

4	Vi lægger en del af pengene i en fælles pulje, og beholder s	147	<div></div> 15.2%
5	Vi har separat økonomi	93	<div></div> 9.6%
11	.B	410	

v34: Hvem vasker tøj

	[=] [=numeric] [= 1-8] [=*/11/11]
[/]	[=971 /-] [=408 /-]
	Hvem gør følgende ting i din husholdning?
	Vasker tøj

1	Altid mig	292	<div></div> 30.1%
2	For det meste mig	160	<div></div> 16.5%
3	Mig og min ægtefælle/partner deles nogenlunde ligeligt om de	149	<div></div> 15.3%
4	For det meste min ægtefælle/partner	159	<div></div> 16.4%
5	Altid min ægtefælle/partner	207	<div></div> 21.3%
6	En tredje person	2	<div></div> 0.2%
8	Ved ikke	2	<div></div> 0.2%
11	.B	408	

v35: Hvem udfører småreparationer

	[=] [=numeric] [= 1-8] [=*/11/11]
[/]	[=965 /-] [=414 /-]
	Hvem gør følgende ting i din husholdning?
	Udfører småreparationer i huset

1	Altid mig	240	<div></div> 24.9%
2	For det meste mig	159	<div></div> 16.5%
3	Mig og min ægtefælle/partner deles nogenlunde ligeligt om de	136	<div></div> 14.1%
4	For det meste min ægtefælle/partner	224	<div></div> 23.2%
5	Altid min ægtefælle/partner	183	<div></div> 19.0%
6	En tredje person	21	<div></div> 2.2%
8	Ved ikke	2	<div></div> 0.2%
11	.B	414	

v36: Hvem passer familiemedlemmer ved sygdom

	[=] [=numeric] [= 1-8] [=*/11/11]
[/]	[=954 /-] [=425 /-]
	Hvem gør følgende ting i din husholdning?
	Passer familiemedlemmer ved sygdom

1	Altid mig	103	<div></div> 10.8%
2	For det meste mig	127	<div></div> 13.3%
3	Mig og min ægtefælle/partner deles nogenlunde ligeligt om de	412	<div></div> 43.2%
4	For det meste min ægtefælle/partner	94	<div></div> 9.9%
5	Altid min ægtefælle/partner	54	<div></div> 5.7%

: Familieogknsroller-ISSP2002_F1

v36: Hvem passer familiemedlemmer ved sygdom

6	En tredje person	21	2.2%
8	Ved ikke	143	15.0%
11	.B	425	

v37: Hvem køber dagligvarer

	[=] [=numeric] [= 1-8] [=*/11/11]
[/]	[=970 /-] [=409 /-]
	Hvem gør følgende ting i din husholdning?
	Køber dagligvarer ind

1	Altid mig	133	13.7%
2	For det meste mig	199	20.5%
3	Mig og min ægtefælle/partner deles nogenlunde ligeligt om de	382	39.4%
4	For det meste min ægtefælle/partner	190	19.6%
5	Altid min ægtefælle/partner	65	6.7%
6	En tredje person	1	0.1%
8	Ved ikke	0	
11	.B	409	

v38: Hvem gør rent

	[=] [=numeric] [= 1-8] [=*/11/11]
[/]	[=971 /-] [=408 /-]
	Hvem gør følgende ting i din husholdning?
	Gør rent

1	Altid mig	165	17.0%
2	For det meste mig	176	18.1%
3	Mig og min ægtefælle/partner deles nogenlunde ligeligt om de	327	33.7%
4	For det meste min ægtefælle/partner	172	17.7%
5	Altid min ægtefælle/partner	82	8.4%
6	En tredje person	48	4.9%
8	Ved ikke	1	0.1%
11	.B	408	

v39: Hvem laver mad

	[=] [=numeric] [= 1-8] [=*/11/11]
[/]	[=972 /-] [=407 /-]
	Hvem gør følgende ting i din husholdning?
	Laver mad

1	Altid mig	211	21.7%
2	For det meste mig	190	19.5%
3	Mig og min ægtefælle/partner deles nogenlunde ligeligt om de	235	24.2%
4	For det meste min ægtefælle/partner	204	21.0%
5	Altid min ægtefælle/partner	129	13.3%

: Familieogknsroller-ISSP2002_F1			
# v39: Hvem laver mad			
6	En tredje person	3	0.3%
8	Ved ikke	0	
11	.B	407	
# v40: Antal timer i gennemsnit om ugen på husligt arbejde			
	[=] [=numeric] [= 0-88] [=*/101/101]		
[/]	[=944 /-] [=435 /-] [=12.103 /-] [=13.783 /-]		
	Hvor mange timer bruger du i gennemsnit om ugen på husligt arbejde, når du ikke medregner børnepasning og fritidsaktiviteter?		
101	.B	435	
# v41: Antal timer i gennemsnit om ugen på husligt arbejde, ægtefælle			
	[=] [=numeric] [= 0-88] [=*/101/101]		
[/]	[=943 /-] [=436 /-] [=11.437 /-] [=14.636 /-]		
	vor mange timer bruger din ægtefælle/partner i gennemsnit om ugen på husligt arbejde, når du ikke medregner børnepasning og fritidsaktiviteter?		
101	.B	436	
# v42: Hvordan deles det huslige arbejde i hjemmet?			
	[=] [=numeric] [= 1-8] [=*/11/11]		
[/]	[=964 /-] [=415 /-]		
	Hvilke af følgende beskrivelser passer bedst på den måde du og din ægtefælle/partner deler det huslige arbejde imellem jer?		
1	Jeg laver væsentlig mere, end hvad der med rimelighed kan an	96	10.0%
2	Jeg laver lidt mere, end hvad der med rimelighed kan anses s	136	14.1%
3	Jeg laver stort set, hvad der med rimelighed kan anses som m	546	56.6%
4	Jeg laver lidt mindre, end hvad der med rimelighed kan anses	130	13.5%
5	Jeg laver væsentlig mindre, end hvad der med rimelighed kan	56	5.8%
8	Ved ikke	0	
11	.B	415	
# v43: Hvor tit er i uenige om fordelingen af det huslige arbejde?			
	[=] [=numeric] [= 1-8] [=*/11/11]		
[/]	[=971 /-] [=408 /-]		
	Hvor ofte er du og din ægtefælle/partner uenige om fordelingen af det huslige arbejde?		
1	Flere gange om ugen	42	4.3%
2	Et par gange om måneden	168	17.3%
3	Et par gange om året	211	21.7%
4	Sjældnere	207	21.3%
5	Aldrig	308	31.7%
8	Ved ikke	35	3.6%
11	.B	408	

: Familieogknsroller-ISSP2002_F1

v44: Hvem træffer/traf som regel beslutninger om børneopdragelse?

	[=] [=numeric] [= 1-8] [=*/11/11]		
[/]	[=968 /-] [=411 /-]		
	Hvem træffer/traf som regel beslutninger om børneopdragelse?		
1	For det meste mig	108	<div><div></div></div> 11.2%
2	For det meste min ægtefælle/partner	53	<div><div></div></div> 5.5%
3	Nogen gange mig, andre gange min ægtefælle/partner	198	<div><div></div></div> 20.5%
4	Vi tager/tog beslutningerne sammen	450	<div><div></div></div> 46.5%
5	Nogen andre tager/tog beslutningerne	0	
7	Ikke relevant: Har aldrig haft børn	158	<div><div></div></div> 16.3%
8	Ved ikke	1	<div><div></div></div> 0.1%
11	.B	411	

v45: Beslutninger mellem ægtefæller/partnere: Fælles weekendaktiviteter

	[=] [=numeric] [= 1-8] [=*/11/11]		
[/]	[=965 /-] [=414 /-]		
	Når du og din ægtefælle/partner træffer beslutninger om følgende ting, hvem har så det endelige ord at skulle have sagt?		
1	Mest mig	77	<div><div></div></div> 8.0%
2	Mest min ægtefælle/partner	67	<div><div></div></div> 6.9%
3	Nogen gange mig, andre gange min partner	328	<div><div></div></div> 34.0%
4	Vi beslutter det sammen	491	<div><div></div></div> 50.9%
5	Andre har det endelige ord	2	<div><div></div></div> 0.2%
8	Ved ikke	0	
11	.B	414	

v46: Beslutninger mellem ægtefæller/partnere: Anskaffelse af større ting

	[=] [=numeric] [= 1-8] [=*/11/11]		
[/]	[=967 /-] [=412 /-]		
	Når du og din ægtefælle/partner træffer beslutninger om følgende ting, hvem har så det endelige ord at skulle have sagt?		
1	Mest mig	83	<div><div></div></div> 8.6%
2	Mest min ægtefælle/partner	58	<div><div></div></div> 6.0%
3	Nogen gange mig, andre gange min partner	174	<div><div></div></div> 18.0%
4	Vi beslutter det sammen	652	<div><div></div></div> 67.4%
5	Andre har det endelige ord	0	
8	Ved ikke	0	
11	.B	412	

v47: Hvem har den højeste indtægt?

	[=] [=numeric] [= 1-8] [=*/11/11]		
[/]	[=959 /-] [=420 /-]		
	Hvem har den højeste indtægt af dig og din ægtefælle/partner, når alle former for indtægt medregnes?		
1	Min ægtefælle/partner har ingen indkomst	23	<div><div></div></div> 2.4%

: Familieogknsroller-ISSP2002_F1

v47: Hvem har den højeste indtægt?

2	Jeg har klart den højeste indkomst	159	<div></div> 16.6%
3	Jeg har den højeste indkomst	190	<div></div> 19.8%
4	Vi har stort set lige høj indkomst	176	<div></div> 18.4%
5	Min ægtefælle/partner har den højeste indkomst	239	<div></div> 24.9%
6	Min ægtefælle/partner har klart den højeste indkomst	162	<div></div> 16.9%
8	Ved ikke	10	<div></div> 1.0%
11	.B	420	

v48: Udsagn: Der er så meget der skal gøre hjemme, at jeg ikke når det

	[=] [=numeric] [= 1-8] [=*/11]		
[/]	[=1276 /-] [=103 /-]		
	I hvor høj grad er du enig eller uenig i følgende påstande?		
	Der er så meget der skal gøres derhjemme, at jeg tit ikke når det hele		
1	Helt enig	284	<div></div> 22.3%
2	Delvis enig	361	<div></div> 28.3%
3	Hverken enig eller uenig	196	<div></div> 15.4%
4	Delvis uenig	192	<div></div> 15.0%
5	Helt uenig	220	<div></div> 17.2%
8	Ved ikke	23	<div></div> 1.8%
11	.A	103	

v49: Udsagn: Sjældent mit liv hjemme er stresset

	[=] [=numeric] [= 1-8] [=*/11]		
[/]	[=1291 /-] [=88 /-]		
	I hvor høj grad er du enig eller uenig i følgende påstande?		
	Det er sjældent, at mit liv hjemme er stresset		
1	Helt enig	456	<div></div> 35.3%
2	Delvis enig	349	<div></div> 27.0%
3	Hverken enig eller uenig	142	<div></div> 11.0%
4	Delvis uenig	213	<div></div> 16.5%
5	Helt uenig	120	<div></div> 9.3%
8	Ved ikke	11	<div></div> 0.9%
11	.A	88	

v50: Udsagn: Der er så meget der skal gøre på arbejdet, at jeg ikke når det

	[=] [=numeric] [= 1-8] [=*/11]		
[/]	[=1344 /-] [=35 /-]		
	I hvor høj grad er du enig eller uenig i følgende påstande?		
	Der er så mange ting der skal gøres på mit arbejde, at jeg tit ikke når det hele		
1	Helt enig	145	<div></div> 10.8%
2	Delvis enig	235	<div></div> 17.5%
3	Hverken enig eller uenig	115	<div></div> 8.6%

: Familieogknsroller-ISSP2002_F1

v50: Udsagn: Der er så meget der skal gøre på arbejdet, at jeg ikke når det

4	Delvis uenig	156	<div><div></div></div> 11.6%
5	Helt uenig	194	<div><div></div></div> 14.4%
7	Ikke relevant - har ikke noget arbejde	492	<div><div></div></div> 36.6%
8	Ved ikke	7	<div><div></div></div> 0.5%
11	.A	35	

v51: Udsagn: Sjældent at mit job er stressende

	[=] [=numeric] [= 1-8] [=*/11]
[/]	[=1345 /-] [=34 /-]
	I hvor høj grad er du enig eller uenig i følgende påstande?
	Det er sjældent, at mit job giver mig stress

1	Helt enig	166	<div><div></div></div> 12.3%
2	Delvis enig	208	<div><div></div></div> 15.5%
3	Hverken enig eller uenig	72	<div><div></div></div> 5.4%
4	Delvis uenig	239	<div><div></div></div> 17.8%
5	Helt uenig	164	<div><div></div></div> 12.2%
7	Ikke relevant - har ikke noget arbejde	492	<div><div></div></div> 36.6%
8	Ved ikke	4	<div><div></div></div> 0.3%
11	.A	34	

v52: Hvor ofte sket i løbet af 3 måneder: For træt efter arbejde til huslige pligter

	[=] [=numeric] [= 1-8] [=*/11]
[/]	[=1320 /-] [=59 /-]
	Hvor ofte er følgende sket for dig i løbet af de seneste 3 måneder?
	Jeg har været så træt, når jeg kom hjem fra arbejde, at jeg ikke har orket de huslige pligter, som skulle gøres

1	Flere gange om ugen	148	<div><div></div></div> 11.2%
2	Flere gange om måneden	261	<div><div></div></div> 19.8%
3	En gang eller to	307	<div><div></div></div> 23.3%
4	Slet ikke	184	<div><div></div></div> 13.9%
7	Ikke relevant - har ikke noget arbejde	420	<div><div></div></div> 31.8%
8	Ved ikke	0	
11	.A	59	

v53: Hvor ofte sket i løbet af 3 måneder: Svært ved at leve op til familieforpligtelser pga. arbejde

	[=] [=numeric] [= 1-8] [=*/11]
[/]	[=1316 /-] [=63 /-]
	Hvor ofte er følgende sket for dig i løbet af de seneste 3 måneder?
	Det har været svært for mig at leve op til mine familieforpligtelser, på grund af den tid jeg har brugt på mit arbejde

1	Flere gange om ugen	73	<div><div></div></div> 5.5%
2	Flere gange om måneden	174	<div><div></div></div> 13.2%
3	En gang eller to	263	<div><div></div></div> 20.0%
4	Slet ikke	386	<div><div></div></div> 29.3%

: Familieogknsroller-ISSP2002_F1

v53: Hvor ofte sket i løbet af 3 måneder: Svært ved at leve op til familieforpligtelser pga. arbejde

7	Ikke relevant - har ikke noget arbejde	420	<div></div> 31.9%
8	Ved ikke	0	
11	.A	63	

v54: Hvor ofte sket i løbet af 3 måneder: For træt til huslige pligter pga. arbejde

	[=] [=numeric] [= 1-8] [=*/11]
[/]	[=1314 /-] [=65 /-]
	Hvor ofte er følgende sket for dig i løbet af de seneste 3 måneder?
	På grund af huslige pligter har jeg været så træt, at jeg ikke har kunne gøre mit arbejde ordentligt

1	Flere gange om ugen	5	<div></div> 0.4%
2	Flere gange om måneden	11	<div></div> 0.8%
3	En gang eller to	91	<div></div> 6.9%
4	Slet ikke	786	<div></div> 59.8%
7	Ikke relevant - har ikke noget arbejde	420	<div></div> 32.0%
8	Ved ikke	1	<div></div> 0.1%
11	.A	65	

v55: Hvor ofte sket i løbet af 3 måneder: Svært ved at koncentrere mig på job pga. familieforpligtelser

	[=] [=numeric] [= 1-8] [=*/11]
[/]	[=1315 /-] [=64 /-]
	Hvor ofte er følgende sket for dig i løbet af de seneste 3 måneder?
	Jeg har haft svært ved at koncentrere mig på mit job på grund af mine familieforpligtelser

1	Flere gange om ugen	9	<div></div> 0.7%
2	Flere gange om måneden	28	<div></div> 2.1%
3	En gang eller to	135	<div></div> 10.3%
4	Slet ikke	723	<div></div> 55.0%
7	Ikke relevant - har ikke noget arbejde	420	<div></div> 31.9%
8	Ved ikke	0	
11	.A	64	

v56: Lykke

	[=] [=numeric] [= 1-8] [=*/11]
[/]	[=1348 /-] [=31 /-]
	Hvis du lige nu skulle bedømme din tilværelse i almindelighed, hvor lykkelig eller ulykkelig vil du så sige, du er?

1	Fuldstændig lykkelig	151	<div></div> 11.2%
2	Meget lykkelig	429	<div></div> 31.8%
3	Overvejende lykkelig	538	<div></div> 39.9%
4	Hverken lykkelig eller ulykkelig	173	<div></div> 12.8%
5	Overvejende ulykkelig	32	<div></div> 2.4%
6	Meget ulykkelig	7	<div></div> 0.5%
7	Fuldstændig ulykkelig	1	<div></div> 0.1%
8	Ved ikke	17	<div></div> 1.3%

: Familieogknsroller-ISSP2002_F1			
---	--	--	--

# v56: Lykke			
--------------	--	--	--

11	.A	31	
----	----	----	--

# v57: Tilfredshed med job			
	[=] [=numeric] [= 1-88] [=*/101]		
[/]	[=1363 /-] [=16 /-]		
	Alt i alt, hvor tilfreds er du med dit (vigtigste) job?		
1	Fuldstændig tilfreds	102	<div><div></div></div> 7.5%
2	Meget tilfreds	346	<div><div></div></div> 25.4%
3	Overvejende tilfreds	297	<div><div></div></div> 21.8%
4	Hverken tilfreds eller utilfreds	61	<div><div></div></div> 4.5%
5	Overvejende utilfreds	35	<div><div></div></div> 2.6%
6	Meget utilfreds	12	<div><div></div></div> 0.9%
7	Fuldstændig utilfreds	4	<div><div></div></div> 0.3%
8	Har ikke erhvervsarbejde	492	<div><div></div></div> 36.1%
88	Ved ikke	14	<div><div></div></div> 1.0%
101	.A	16	
# v58: Tilfredshed med familieliv			
	[=] [=numeric] [= 1-8] [=*/11]		
[/]	[=1351 /-] [=28 /-]		
	Alt i alt, hvor tilfreds er du med dit familieliv?		
1	Fuldstændig tilfreds	306	<div><div></div></div> 22.6%
2	Meget tilfreds	605	<div><div></div></div> 44.8%
3	Overvejende tilfreds	293	<div><div></div></div> 21.7%
4	Hverken tilfreds eller utilfreds	91	<div><div></div></div> 6.7%
5	Overvejende utilfreds	36	<div><div></div></div> 2.7%
6	Meget utilfreds	6	<div><div></div></div> 0.4%
7	Fuldstændig utilfreds	4	<div><div></div></div> 0.3%
8	Ved ikke	10	<div><div></div></div> 0.7%
11	.A	28	
# v59: Havde din mor erhvervsmæssig beskæftigelse i perioden til du fyldte 14 år?			
	[=] [=numeric] [= 1-8] [=*/11]		
[/]	[=1360 /-] [=19 /-]		
	I perioden fra du blev født til du fyldte 14 år, havde din mor da erhvervsmæssig beskæftigelse i mindst 1 år?		
1	Ja, hun var erhvervsmæssigt beskæftiget	768	<div><div></div></div> 56.5%
2	Nej	560	<div><div></div></div> 41.2%
3	Ved ikke	0	
4	Uoplyst	0	
8		32	<div><div></div></div> 2.4%
11	.A	19	
# v60: Har du, eller har du haft børn fast boende hos dig?			
	[=] [=numeric] [= 1-3] [=*/11]		
[/]	[=1361 /-] [=18 /-]		
	Har du, eller har du haft børn fast boende hos dig? Det gælder både egne børn, evt. ægtefælles/partners børn og delebørn.		

# v60: Har du, eller har du haft børn fast boende hos dig?			
1	Ja, har eller har haft børn boende fast	1007	<div><div></div></div> 74.0%
2	Nej, har aldrig haft børn boende fast	354	<div><div></div></div> 26.0%
3	Uoplyst	0	
11	.A	18	
# v61: Arbejdstid: Gift, ingen børn			
	[=] [=numeric] [= 1-8] [=*/11/11]		
[/]	[=987 /-] [=392 /-]		
	Arbejdede du på fuld tid, på del-tid eller slet ikke?		
	Efter at du blev gift, men inden du fik barn		
1	Arbejdede på fuld tid	816	<div><div></div></div> 82.7%
2	Arbejdede på deltid	44	<div><div></div></div> 4.5%
3	Arbejdede ikke	45	<div><div></div></div> 4.6%
7	Ikke relevant	81	<div><div></div></div> 8.2%
8	Ved ikke	1	<div><div></div></div> 0.1%
11	.B	392	
# v62: Arbejdstid: Mindre børn som ikke gik i skole			
	[=] [=numeric] [= 1-8] [=*/11/11]		
[/]	[=982 /-] [=397 /-]		
	Arbejdede du på fuld tid, på del-tid eller slet ikke?		
	Mens du havde mindre børn der endnu ikke var begyndt i skolen		
1	Arbejdede på fuld tid	615	<div><div></div></div> 62.6%
2	Arbejdede på deltid	206	<div><div></div></div> 21.0%
3	Arbejdede ikke	120	<div><div></div></div> 12.2%
7	Ikke relevant	40	<div><div></div></div> 4.1%
8	Ved ikke	1	<div><div></div></div> 0.1%
11	.B	397	
# v63: Arbejdstid: Yngste barn startet i skole			
	[=] [=numeric] [= 1-8] [=*/11/11]		
[/]	[=980 /-] [=399 /-]		
	Arbejdede du på fuld tid, på del-tid eller slet ikke?		
	Efter at dit yngste barn var startet i skole		
1	Arbejdede på fuld tid	573	<div><div></div></div> 58.5%
2	Arbejdede på deltid	184	<div><div></div></div> 18.8%
3	Arbejdede ikke	58	<div><div></div></div> 5.9%
7	Ikke relevant	165	<div><div></div></div> 16.8%
8	Ved ikke	0	
11	.B	399	
# v64: Arbejdstid: Børnene flyttet hjemmefra			
	[=] [=numeric] [= 1-8] [=*/11/11]		

# v64: Arbejdstid: Børnene flyttet hjemmefra			
[/]	[=971 +/-] [=408 +/-]		
	Arbejdede du på fuld tid, på del-tid eller slet ikke?		
	Efter at børnene var flyttet hjemmefra		
1	Arbejdede på fuld tid	475	<div><div></div></div> 48.9%
2	Arbejdede på deltid	81	<div><div></div></div> 8.3%
3	Arbejdede ikke	36	<div><div></div></div> 3.7%
7	Ikke relevant	378	<div><div></div></div> 38.9%
8	Ved ikke	1	<div><div></div></div> 0.1%
11	.B	408	
# v65: Ægtefælles arbejdstid: Gift, ingen børn			
	[=] [=numeric] [= 1-8] [=*/11/11]		
[/]	[=982 +/-] [=397 +/-]		
	Med hensyn til din ægtefælle/partner, arbejdede han/hun på fuld tid, på del-tid eller slet ikke?		
	Efter at I blev gift, men inden I fik børn		
1	Arbejdede på fuld tid	789	<div><div></div></div> 80.3%
2	Arbejdede på deltid	48	<div><div></div></div> 4.9%
3	Arbejdede ikke	49	<div><div></div></div> 5.0%
7	Ikke relevant	95	<div><div></div></div> 9.7%
8	Ved ikke	1	<div><div></div></div> 0.1%
11	.B	397	
# v66: Ægtefælles arbejdstid: Mindre børn som ikke gik i skole			
	[=] [=numeric] [= 1-8] [=*/11/11]		
[/]	[=980 +/-] [=399 +/-]		
	Med hensyn til din ægtefælle/partner, arbejdede han/hun på fuld tid, på del-tid eller slet ikke?		
	Mens I havde mindre børn der endnu ikke var begyndt i skolen		
1	Arbejdede på fuld tid	656	<div><div></div></div> 66.9%
2	Arbejdede på deltid	145	<div><div></div></div> 14.8%
3	Arbejdede ikke	119	<div><div></div></div> 12.1%
7	Ikke relevant	59	<div><div></div></div> 6.0%
8	Ved ikke	1	<div><div></div></div> 0.1%
11	.B	399	
# v67: Ægtefælles arbejdstid: Yngste barn startet i skole			
	[=] [=numeric] [= 1-8] [=*/11/11]		
[/]	[=974 +/-] [=405 +/-]		
	Med hensyn til din ægtefælle/partner, arbejdede han/hun på fuld tid, på del-tid eller slet ikke?		
	Efter at jeres yngste barn var startet i skole		
1	Arbejdede på fuld tid	586	<div><div></div></div> 60.2%
2	Arbejdede på deltid	137	<div><div></div></div> 14.1%
3	Arbejdede ikke	59	<div><div></div></div> 6.1%
7	Ikke relevant	192	<div><div></div></div> 19.7%

# v67: Ægtefælles arbejdstid: Yngste barn startet i skole			
8	Ved ikke	0	
11	.B	405	
# v68: Ægtefælles arbejdstid: Børnene flyttet hjemmefra			
	[=] [=numeric] [= 1-8] [=*/11/11]		
[/]	[=968 /-] [=411 /-]		
	Med hensyn til din ægtefælle/partner, arbejdede han/hun på fuld tid, på del-tid eller slet ikke?		
	Efter at børnene var flyttet hjemmefra		
1	Arbejdede på fuld tid	452	<div><div></div></div> 46.7%
2	Arbejdede på deltid	80	<div><div></div></div> 8.3%
3	Arbejdede ikke	27	<div><div></div></div> 2.8%
7	Ikke relevant	408	<div><div></div></div> 42.1%
8	Ved ikke	1	<div><div></div></div> 0.1%
11	.B	411	
# v69: Kvinders arbejdstid: I parforhold, ingen børn			
	[=] [=numeric] [= 1-8] [=*/11]		
[/]	[=1344 /-] [=35 /-]		
	Synes du kvinder burde arbejde på fuld tid, på del-tid eller slet ikke, hvis de lever i et parforhold, men endnu ikke har fået børn?		
1	Burde arbejde på fuld tid	1062	<div><div></div></div> 79.0%
2	Burde arbejde på del-tid	89	<div><div></div></div> 6.6%
3	Burde slet ikke arbejde	9	<div><div></div></div> 0.7%
8	Ved ikke	184	<div><div></div></div> 13.7%
11	.A	35	
# v70: Udsagn: Mænd har mistet traditionel autoritet i moderne familier			
	[=] [=numeric] [= 1-8] [=*/11]		
[/]	[=1345 /-] [=34 /-]		
	I hvor høj grad er du enig eller uenig i følgende påstande?		
	Mænd har generelt mistet deres traditionelle autoritet i de moderne familier		
1	Helt enig	233	<div><div></div></div> 17.3%
2	Delvis enig	459	<div><div></div></div> 34.1%
3	Hverken enig eller uenig	257	<div><div></div></div> 19.1%
4	Delvis uenig	167	<div><div></div></div> 12.4%
5	Helt uenig	149	<div><div></div></div> 11.1%
8	Ved ikke	80	<div><div></div></div> 5.9%
11	.A	34	
# v71: Udsagn: I moderne familier er moderen blevet en service medarbejder			
	[=] [=numeric] [= 1-8] [=*/11]		
[/]	[=1344 /-] [=35 /-]		
	I hvor høj grad er du enig eller uenig i følgende påstande?		

# v71: Udsagn: I moderne familier er moderen blevet en service medarbejder			
	I moderne familier er moderen først og fremmest blevet en service medarbejder, der sørger for at det praktiske i familien fungerer		
1	Helt enig	151	<div><div></div></div> 11.2%
2	Delvis enig	343	<div><div></div></div> 25.5%
3	Hverken enig eller uenig	228	<div><div></div></div> 17.0%
4	Delvis uenig	263	<div><div></div></div> 19.6%
5	Helt uenig	315	<div><div></div></div> 23.4%
8	Ved ikke	44	<div><div></div></div> 3.3%
11	.A	35	
# v72: Udsagn: Kvinder køber selv hvidevarer			
	[=] [=numeric] [= 1-8] [=*/11]		
[/]	[=1348 /-] [=31 /-]		
	I hvor høj grad er du enig eller uenig i følgende påstande?		
	Det er helt naturligt, at kvinder selv køber hårde hvidevarer, uden at tage familien med på råd		
1	Helt enig	110	<div><div></div></div> 8.2%
2	Delvis enig	135	<div><div></div></div> 10.0%
3	Hverken enig eller uenig	168	<div><div></div></div> 12.5%
4	Delvis uenig	237	<div><div></div></div> 17.6%
5	Helt uenig	647	<div><div></div></div> 48.0%
8	Ved ikke	51	<div><div></div></div> 3.8%
11	.A	31	
# v73: Udsagn: En god far undersøger mulighederne moderne familier har i dag			
	[=] [=numeric] [= 1-8] [=*/11]		
[/]	[=1342 /-] [=37 /-]		
	I hvor høj grad er du enig eller uenig i følgende påstande?		
	En god far er først og fremmest én, der undersøger de mange muligheder, moderne familier har i dag		
1	Helt enig	245	<div><div></div></div> 18.3%
2	Delvis enig	255	<div><div></div></div> 19.0%
3	Hverken enig eller uenig	329	<div><div></div></div> 24.5%
4	Delvis uenig	90	<div><div></div></div> 6.7%
5	Helt uenig	222	<div><div></div></div> 16.5%
8	Ved ikke	201	<div><div></div></div> 15.0%
11	.A	37	
# v74: Vigtigt i mødet med andre mennesker: At man viser andre, at man respekterer dem			
	[=] [=numeric] [= 0-88] [=*/101]		
[/]	[=1352 /-] [=27 /-]		
	Her er et par spørgsmål om, hvordan du opfatter mødet med andre mennesker. Du bedes svare med ét af tallene på skalaen, fra 0-10, hvor 0 betyder slet ikke vigtigt og 10 betyder meget vigtigt. De øvrige tal er mellemformer mellem disse to yderpunkter.		
	Når man møder andre mennesker, hvor vigtigt er det så, at man gør eller siger noget for at vise, at man respekterer dem?		
0	00. Slet ikke vigtigt	17	<div><div></div></div> 1.3%

# v74: Vigtigt i mødet med andre mennesker: At man viser andre, at man respekterer dem			
1	01	2	0.1%
2	02	7	0.5%
3	03	18	1.3%
4	04	14	1.0%
5	05	107	7.9%
6	06	72	5.3%
7	07	140	10.4%
8	08	302	22.3%
9	09	166	12.3%
10	10. Meget vigtigt	454	33.6%
88	Ved ikke	53	3.9%
101	.A	27	
# v75: Vigtigt i mødet med andre mennesker: At man tilkendegiver sin tolerance			
	[=] [=numeric] [= 0-88] [=*/101]		
[/]	[=1331 /-] [=48 /-]		
	Her er et par spørgsmål om, hvordan du opfatter mødet med andre mennesker. Du bedes svare med ét af tallene på skalaen, fra 0-10, hvor 0 betyder slet ikke vigtigt og 10 betyder meget vigtigt. De øvrige tal er mellemformer mellem disse to yderpunkter.		
	Når man møder andre mennesker, som man ikke kan lide, eller som man er uenige med, hvor vigtigt er det så, at man gør eller siger noget for at vise, at man tolererer dem?		
0	00. Slet ikke vigtigt	77	5.8%
1	01	25	1.9%
2	02	46	3.5%
3	03	65	4.9%
4	04	63	4.7%
5	05	252	18.9%
6	06	115	8.6%
7	07	137	10.3%
8	08	207	15.6%
9	09	67	5.0%
10	10. Meget vigtigt	192	14.4%
88	Ved ikke	85	6.4%
101	.A	48	
# v76: Vigtigt i mødet med andre mennesker: At man hjælper andre mennesker uden at forvente noget til gengæld			
	[=] [=numeric] [= 0-88] [=*/101]		
[/]	[=1332 /-] [=47 /-]		
	Her er et par spørgsmål om, hvordan du opfatter mødet med andre mennesker. Du bedes svare med ét af tallene på skalaen, fra 0-10, hvor 0 betyder slet ikke vigtigt og 10 betyder meget vigtigt. De øvrige tal er mellemformer mellem disse to yderpunkter.		
	Når man møder andre mennesker, som har brug for hjælp, hvor vigtigt er det så, at man hjælper dem, uden at man forventer noget til gengæld?		
0	00. Slet ikke vigtigt	8	0.6%
1	01	3	0.2%
2	02	1	0.1%

# v76: Vigtigt i mødet med andre mennesker: At man hjælper andre mennesker uden at forvente noget til gengæld			
3	03	4	0.3%
4	04	5	0.4%
5	05	28	2.1%
6	06	20	1.5%
7	07	54	4.1%
8	08	196	14.7%
9	09	182	13.7%
10	10. Meget vigtigt	812	61.0%
88	Ved ikke	19	1.4%
101	.A	47	
# v77: Køn			
	[=] [=numeric] [= 1-2] [=*]		
[/]	[=1379 /-] [=0 /-]		
	De næste spørgsmål handler om dig selv. Er du..?		
1	Mand	627	45.5%
2	Kvinde	752	54.5%
# v78: Fødselsår			
	[=] [=numeric] [= 1920-1984] [=*/10001]		
[/]	[=1342 /-] [=37 /-] [=1955.493 /-] [=16.284 /-]		
	Hvilket år er du født?		
10001	.A	37	
# v79: Civilstand			
	[=] [=numeric] [= 1-5] [=*/11]		
[/]	[=1336 /-] [=43 /-]		
	Hvad er din nuværende civilstand rent juridisk? Er du...		
1	Gift	749	56.1%
2	Enke (mand)	88	6.6%
3	Fraskilt	95	7.1%
4	Separeret	12	0.9%
5	Aldrig gift	392	29.3%
11	.A	43	
# v80: Bor du sammen med en fast partner?			
	[=] [=numeric] [= 1-8] [=*/11/11]		
[/]	[=608 /-] [=771 /-]		
	Bor du sammen med en fast partner?		
1	Ja	217	35.7%
2	Nej	391	64.3%
8	Ved ikke	0	
11	.B	771	

# v81: Bor du sammen med din ægtefælle?			
	[=] [=numeric] [= 1-8] [=*/11/11]		
[/]	[=742 /-] [=637 /-]		
	Bor du sammen med din ægtefælle?		
1	Ja	734	<div><div></div></div> 98.9%
2	Nej	8	<div><div></div></div> 1.1%
8	Ved ikke	0	
11	.B	637	
# v82: Antal personer i husstanden			
	[=] [=numeric] [= 1-13] [=*/101]		
[/]	[=1347 /-] [=32 /-]		
	Hvor mange personer bor der i din husstand (medregn dig selv)?		
1	1 person	230	<div><div></div></div> 17.1%
2	2 personer	564	<div><div></div></div> 41.9%
3	3 personer	197	<div><div></div></div> 14.6%
4	4 personer	237	<div><div></div></div> 17.6%
5	5 personer	84	<div><div></div></div> 6.2%
6	6 personer	15	<div><div></div></div> 1.1%
7	7 personer	4	<div><div></div></div> 0.3%
8	8 personer	3	<div><div></div></div> 0.2%
9	9 personer	5	<div><div></div></div> 0.4%
10	10 personer	4	<div><div></div></div> 0.3%
11	11 personer	1	<div><div></div></div> 0.1%
12	12 personer	0	
13	13 personer eller flere	3	<div><div></div></div> 0.2%
101	.A	32	
# v83: Antal personer i husstanden mellem 6 og 17 år			
	[=] [=numeric] [= 1-7] [=*/11]		
[/]	[=1344 /-] [=35 /-]		
	Hvor mange personer i din husstand er mellem 6 og 17 år (begge år inklusiv)?		
1	Ingen personer mellem 6 og 17 år	988	<div><div></div></div> 73.5%
2	1 person mellem 6 og 17 år	180	<div><div></div></div> 13.4%
3	2 personer mellem 6 og 17 år	134	<div><div></div></div> 10.0%
4	3 personer mellem 6 og 17 år	36	<div><div></div></div> 2.7%
5	4 personer mellem 6 og 17 år	5	<div><div></div></div> 0.4%
6	5 personer mellem 6 og 17 år	1	<div><div></div></div> 0.1%
7	6 personer eller flere mellem 6 og 17 år	0	
11	.A	35	
# v84: Antal personer i husstanden under 6 år			
	[=] [=numeric] [= 1-7] [=*/11]		
[/]	[=1347 /-] [=32 /-]		
	Og hvor mange personer i din husstand er under 6 år?		

# v84: Antal personer i hunstanden under 6 år			
1	Ingen personer under 6 år	1142	<div><div></div></div> 84.8%
2	1 person under 6 år	133	<div><div></div></div> 9.9%
3	2 personer under 6 år	70	<div><div></div></div> 5.2%
4	3 personer under 6 år	2	<div><div></div></div> 0.1%
5	4 personer under 6 år	0	
6	5 personer under 6 år	0	
7	6 personer eller flere under 6 år	0	
11	.A	32	
# v85: Skoleuddannelse			
	[=] [=numeric] [= 1-7] [=*/11]		
[/]	[=1358 /-] [=21 /-]		
	Hvilken skoleuddannelse har du?		
1	7. klasse eller kortere	223	<div><div></div></div> 16.4%
2	8. klasse	63	<div><div></div></div> 4.6%
3	9. klasse, mellemskoleeksamen	162	<div><div></div></div> 11.9%
4	10. klasse, realeksamen	312	<div><div></div></div> 23.0%
5	Studentereksamen eller HF	349	<div><div></div></div> 25.7%
6	Højere Handelseksamen (HH, HG, HHX) eller højere teknisk eks	158	<div><div></div></div> 11.6%
7	Andet	91	<div><div></div></div> 6.7%
11	.A	21	
# v86: Er du stadig i gang med en skoleuddannelse?			
	[=] [=numeric] [= 1-2] [=*/11]		
[/]	[=1349 /-] [=30 /-]		
	Er du stadig i gang med en skoleuddannelse?		
1	Nej, har afsluttet folkeskole eller en af de øvrige skoleudd	1314	<div><div></div></div> 97.4%
2	Ja, stadig i gang med folkeskole eller en af de øvrige skole	35	<div><div></div></div> 2.6%
11	.A	30	
# v87: Erhvervs- eller videregående uddannelse			
	[=] [=numeric] [= 1-9] [=*/11]		
[/]	[=1339 /-] [=40 /-]		
	Hvilken erhvervs- eller videregående uddannelse har du ud over skoleuddannelsen?		
1	Ingen erhvervsuddannelse	252	<div><div></div></div> 18.8%
2	Specialarbejder uddannelse	43	<div><div></div></div> 3.2%
3	EFG basis år (men ikke 2. del)	18	<div><div></div></div> 1.3%
4	Lærlinge - elev eller EFG-uddannelse	217	<div><div></div></div> 16.2%
5	Anden faglig uddannelse af mindst 12 måneders varighed	112	<div><div></div></div> 8.4%
6	Kort videregående uddannelse (under 3 år)	133	<div><div></div></div> 9.9%
7	Mellemlang videregående uddannelse (3-4 år)	283	<div><div></div></div> 21.1%
8	Lang videregående uddannelse (over 4 år)	168	<div><div></div></div> 12.5%
9	Anden erhvervsuddannelse	113	<div><div></div></div> 8.4%
11	.A	40	

# v87: Erhvervs- eller videregående uddannelse			
# v88: Er du stadig i gang med en erhvervsuddannelse eller en videregående uddannelse?			
	[=] [=numeric] [= 1-3] [=*/11]		
[/]	[=1318 /-] [=61 /-]		
	Er du stadig i gang med en erhvervsuddannelse eller en videregående uddannelse?		
1	Er aldrig begyndt på en erhvervs- eller videregående uddanne	289	<div><div></div></div> 21.9%
2	Nej, har afsluttet en erhvervs- eller videregående uddannels	896	<div><div></div></div> 68.0%
3	Ja, stadig i gang med en erhvervs- eller videregående uddann	133	<div><div></div></div> 10.1%
11	.A	61	
# v89: Antal års fuldtidsuddannelse			
	[=] [=numeric] [= 6-88] [=*/101]		
[/]	[=1206 /-] [=173 /-] [=13.701 /-] [=6.396 /-]		
	Hvor mange års fuldtids-uddannelse har du i alt?		
101	.A	173	
# v90: Er du for tiden erhvervsmæssigt beskæftiget?			
	[=] [=numeric] [= 1-17] [=*/101]		
[/]	[=1358 /-] [=21 /-]		
	Er du for tiden erhvervsmæssigt beskæftiget? (Her tænkes på hovedbeskæftigelse)		
1	Ja, lønmodtager på fuld tid (30 timer eller mere pr. uge)	682	<div><div></div></div> 50.2%
2	Ja, selvstændig (30 timer eller mere pr. uge)	56	<div><div></div></div> 4.1%
3	Ja, lønmodtager på deltid (10-29 timer pr. uge)	65	<div><div></div></div> 4.8%
4	Ja, selvstændig på deltid (10-29 timer pr. uge)	9	<div><div></div></div> 0.7%
5	Ja, lønmodtager på mindre end deltid (mindre end 10 timer pr	9	<div><div></div></div> 0.7%
6	Ja, men midlertidig fraværende p.g.a. sygdom og lignende	13	<div><div></div></div> 1.0%
7	Ja, men midlertidigt fraværende p.g.a. barsels, forældre ell	12	<div><div></div></div> 0.9%
8	Ja, medhjælpende ægtefælle, familiemedlem	3	<div><div></div></div> 0.2%
9	Ja, som lærling eller elev (med løn)	31	<div><div></div></div> 2.3%
10	Nej, arbejdsløs (herunder orlov fra arbejdsløshed)	38	<div><div></div></div> 2.8%
11	Nej, skoleelev (uden løn)	2	<div><div></div></div> 0.1%
12	Nej, studerende (uden løn)	79	<div><div></div></div> 5.8%
13	Nej, på efterløn eller overgangsydelse	62	<div><div></div></div> 4.6%
14	Nej, førtidspension	61	<div><div></div></div> 4.5%
15	Nej, pensionist i øvrigt (folke-/tjenestemandspension)	206	<div><div></div></div> 15.2%
16	Nej, husmoder/hjemmegående	20	<div><div></div></div> 1.5%
17	Nej, andet uden for arbejdsstyrken	10	<div><div></div></div> 0.7%
101	.A	21	
# v91: Har du tidligere været erhvervsmæssigt beskæftiget?			
	[=] [=numeric] [= 1-8] [=*/11/11]		
[/]	[=488 /-] [=891 /-]		
	Har du tidligere været erhvervsmæssigt beskæftiget?		
1	Ja	426	<div><div></div></div> 87.3%

# v91: Har du tidligere været erhvervmæssigt beskæftiget?			
2	Nej	62	<div></div> 12.7%
8	Ved ikke	0	
11	.B	891	
# v99: Hvor mange timer arbejder/arbejdede du normalt om ugen?			
	[=] [=numeric] [= 5-888] [=*/1001/1001]		
[/]	[=1281 /-] [=98 /-] [=74.572 /-] [=171.035 /-]		
	Hvor mange timer arbejder/arbejdede du normalt om ugen?		
1001	.B	98	
# v100: Leder/ledte du eller er/var du ansvarlig for andres arbejde?			
	[=] [=numeric] [= 1-8] [=*/11/11]		
[/]	[=1289 /-] [=90 /-]		
	Leder/ledte du eller er/var du ansvarlig for andres arbejde?		
1	Ja	472	<div></div> 36.6%
2	Nej	805	<div></div> 62.5%
8	Ved ikke	12	<div></div> 0.9%
11	.B	90	
# v101: Er/var du offentligt ansat, privat ansat eller selvstændig?			
	[=] [=numeric] [= 1-4] [=*/11/11]		
[/]	[=1265 /-] [=114 /-]		
	Er/var du offentligt ansat, privat ansat eller selvstændig?		
1	Ansæt i den offentlige sektor (stat, amt eller kommune)	454	<div></div> 35.9%
2	Ansæt i en offentlig ejet virksomhed	69	<div></div> 5.5%
3	Ansæt i privat virksomhed, herunder medhjælpende ægtefælle	627	<div></div> 49.6%
4	Selvstændig	115	<div></div> 9.1%
11	.B	114	
# v102: Har/havde du nogle ansatte?			
	[=] [=numeric] [= 1-8] [=*/11/11]		
[/]	[=124 /-] [=1255 /-]		
	Har/havde du nogle ansatte?		
1	Ja	78	<div></div> 62.9%
2	Nej	46	<div></div> 37.1%
8	Ved ikke	0	
11	.B	1255	
# v103: Hvor mange ansatte har/havde du?			
	[=] [=numeric] [= 1-8888] [=*/10001/10001]		
[/]	[=78 /-] [=1301 /-] [=121.91 /-] [=1005.616 /-]		
	Hvor mange ansatte har/havde du?		

# v103: Hvor mange ansatte har/havde du?			
10001	.B	1301	
# v104: Hvilken skoleuddannelse har din ægtefælle/samlever?			
	[=] [=numeric] [= 1-8] [=*/11/11]		
[/]	[=974 /-] [=405 /-]		
	Hvilken skoleuddannelse har din ægtefælle/samlever?		
1	7. klasse eller kortere	169	<div></div> 17.4%
2	8. klasse	56	<div></div> 5.7%
3	9. klasse, mellemskoleeksamen	96	<div></div> 9.9%
4	10. klasse, realeksamen	241	<div></div> 24.7%
5	Studentereksamen eller HF	232	<div></div> 23.8%
6	Højere Handelseksamen (HH, HG, HHX) eller højere teknisk eks	104	<div></div> 10.7%
7	Andet	74	<div></div> 7.6%
8	Ved ikke	2	<div></div> 0.2%
11	.B	405	
# v105: Hvilken erhvervs- eller videregående uddannelse har din ægtefælle/ samlever?			
	[=] [=numeric] [= 1-88] [=*/11/11]		
[/]	[=963 /-] [=416 /-]		
	Hvilken erhvervs- eller videregående uddannelse har din ægtefælle/samlever ud over skoleuddannelsen?		
1	Ingen erhvervsuddannelse	134	<div></div> 13.9%
2	Specialarbejder uddannelse	46	<div></div> 4.8%
3	EFG basis år (men ikke 2. del)	8	<div></div> 0.8%
4	Lærlinge - elev eller EFG-uddannelse	185	<div></div> 19.2%
5	Anden faglig uddannelse af mindst 12 måneders varighed	92	<div></div> 9.6%
6	Kort videregående uddannelse (under 3 år)	77	<div></div> 8.0%
7	Mellemlang videregående uddannelse (3-4 år)	216	<div></div> 22.4%
8	Lang videregående uddannelse (over 4 år)	138	<div></div> 14.3%
9	Anden erhvervsuddannelse	67	<div></div> 7.0%
88	Ved ikke	0	
11	.B	416	
# v106: Er din ægtefælle/samlever for tiden erhvervsmæssigt beskæftiget?			
	[=] [=numeric] [= 1-88] [=*/101/101]		
[/]	[=974 /-] [=405 /-]		
	Er din ægtefælle/samlever for tiden erhvervsmæssigt beskæftiget? (Her tænkes på hovedbeskæftigelse)		
1	Ja, lønmodtager på fuld tid (30 timer eller mere pr. uge)	530	<div></div> 54.4%
2	Ja, selvstændig (30 timer eller mere pr. uge)	71	<div></div> 7.3%
3	Ja, lønmodtager på deltid (10-29 timer pr. uge)	55	<div></div> 5.6%
4	Ja, selvstændig på deltid (10-29 timer pr. uge)	3	<div></div> 0.3%
5	Ja, lønmodtager på mindre end deltid	3	<div></div> 0.3%
6	Ja, men midlertidig fraværende p.g.a. sygdom og lignende	4	<div></div> 0.4%
7	Ja, men midlertidigt fraværende p.g.a. barsels, forældre ell	13	<div></div> 1.3%
8	Ja, medhjælpende ægtefælle, familiemedlem	4	<div></div> 0.4%

# v106: Er din ægtefælle/samlever for tiden erhvervsmæssigt beskæftiget?			
9	Ja, som lærling eller elev (med løn)	13	<div><div></div></div> 1.3%
10	Nej, arbejdsløs (herunder orlov fra arbejdsløshed)	20	<div><div></div></div> 2.1%
11	Nej, skoleelev (uden løn)	1	<div><div></div></div> 0.1%
12	Nej, studerende (uden løn)	26	<div><div></div></div> 2.7%
13	Nej, på efterløn eller overgangsydelse	58	<div><div></div></div> 6.0%
14	Nej, førtidspension	29	<div><div></div></div> 3.0%
15	Nej, pensionist i øvrigt (folke-/tjenestemandspension)	126	<div><div></div></div> 12.9%
16	Nej, husmoder/hjemmegående	13	<div><div></div></div> 1.3%
17	Nej, andet uden for arbejdsstyrken	5	<div><div></div></div> 0.5%
88	Ved ikke	0	
101	.B	405	
# v107: Har din ægtefælle/samlever tidligere været erhvervsmæssigt beskæftiget?			
	[=] [=numeric] [= 1-8] [=*/11/11]		
[/]	[=283 /-] [=1096 /-]		
	Har din ægtefælle/samlever tidligere været erhvervsmæssigt beskæftiget?		
1	Ja	255	<div><div></div></div> 90.1%
2	Nej	28	<div><div></div></div> 9.9%
8	Ved ikke	0	
11	.B	1096	
# v115: Er/var din ægtefælle/samleverske offentligt ansat, privat ansat eller selvstændig?			
	[=] [=numeric] [= 1-8] [=*/11/11]		
[/]	[=924 /-] [=455 /-]		
	Er/var din ægtefælle/samleverske offentligt ansat, privat ansat eller selvstændig? (Her tænkes på hovedbeskæftigelsen).		
1	Ansæt i den offentlige sektor (stat, amt eller kommune)	310	<div><div></div></div> 33.5%
2	Ansæt i en offentlig ejet virksomhed	52	<div><div></div></div> 5.6%
3	Ansæt i privat virksomhed, herunder medhjælpende ægtefælle	458	<div><div></div></div> 49.6%
4	Selvstændig	104	<div><div></div></div> 11.3%
8	Ved ikke	0	
11	.B	455	
# v116: Hvor mange timer arbejder/arbejdede din ægtefælle/samlever normalt om ugen?			
	[=] [=numeric] [= 6-888] [=*/1001/1001]		
[/]	[=929 /-] [=450 /-] [=87.236 /-] [=197.317 /-]		
	Hvor mange timer arbejder/arbejdede din ægtefælle/samlever normalt om ugen?		
1001	.B	450	
# v117: Er eller har du tidligere været medlem af en fagforening?			
	[=] [=numeric] [= 1-3] [=*/11]		
[/]	[=1368 /-] [=11 /-]		
	Er eller har du tidligere været medlem af en fagforening?		
1	Ja, er medlem af en fagforening	921	<div><div></div></div> 67.3%

# v117: Er eller har du tidligere været medlem af en fagforening?			
2	Nej, men har tidligere været medlem af en fagforening	270	<div><div></div></div> 19.7%
3	Nej, har aldrig været medlem af en fagforening	177	<div><div></div></div> 12.9%
11	.A	11	
# v118: Er du medlem af Folkekirken eller et andet religiøst trossamfund?			
	[=] [=numeric] [= 1-8] [=*/11]		
[/]	[=1369 /-] [=10 /-]		
	Er du medlem af Folkekirken eller et andet religiøst trossamfund?		
1	Ja, medlem af Folkekirken	1217	<div><div></div></div> 88.9%
2	Ja, medlem af et katolsk trossamfund	9	<div><div></div></div> 0.7%
3	Ja, medlem af et jødisk trossamfund	2	<div><div></div></div> 0.1%
4	Ja, medlem af et muslimsk trossamfund	5	<div><div></div></div> 0.4%
5	Ja, medlem af et andet trossamfund	16	<div><div></div></div> 1.2%
6	Nej, ikke medlem af noget religiøst trossamfund	114	<div><div></div></div> 8.3%
8	Ved ikke	6	<div><div></div></div> 0.4%
11	.A	10	
# v120: Hvor ofte går du til gudstjeneste?			
	[=] [=numeric] [= 1-88] [=*/101]		
[/]	[=1368 /-] [=11 /-]		
	Hvor ofte går du til gudstjeneste?		
1	Flere gange om ugen	10	<div><div></div></div> 0.7%
2	En gang om ugen	15	<div><div></div></div> 1.1%
3	2-3 gange om måneden	30	<div><div></div></div> 2.2%
4	En gang om måneden	33	<div><div></div></div> 2.4%
5	Flere gange om året	316	<div><div></div></div> 23.1%
6	En gang om året	319	<div><div></div></div> 23.3%
7	Mindre end en gang om året	329	<div><div></div></div> 24.0%
8	Aldrig	281	<div><div></div></div> 20.5%
88	Ved ikke	35	<div><div></div></div> 2.6%
101	.A	11	
# v121: Selvplacering i samfundet			
	[=] [=numeric] [= 1-88] [=*/101]		
[/]	[=1339 /-] [=40 /-]		
	I vores samfund taler man nogle gange om, at der findes visse grupper, der opfattes som højere placeret i samfundet og andre grupper, der opfattes som lavere placeret. Nedenfor er en skala, der går fra top til bund. Hvis du skulle placere dig selv på denne skala, hvor skulle det så være?		
1	10. Toppen	41	<div><div></div></div> 3.1%
2	9	40	<div><div></div></div> 3.0%
3	8	196	<div><div></div></div> 14.6%
4	7	315	<div><div></div></div> 23.5%
5	6	407	<div><div></div></div> 30.4%
6	5	214	<div><div></div></div> 16.0%

v121: Selvplacering i samfundet

7	4	52	<div><div></div></div> 3.9%
8	3	28	<div><div></div></div> 2.1%
9	2	16	<div><div></div></div> 1.2%
10	1. Bunden	25	<div><div></div></div> 1.9%
88	Ved ikke	5	<div><div></div></div> 0.4%
101	.A	40	

# v122: Bosted			
	[=] [=numeric] [= 1-5] [=*/11]		
[/]	[=1368 /-] [=11 /-]		
	Er det sted du bor en ...		
1	En storby	310	<div></div> 22.7%
2	En forstad til en storby	277	<div></div> 20.2%
3	En by (mindre end en storby)	433	<div></div> 31.7%
4	En landsby	214	<div></div> 15.6%
5	En gård, et landsted eller lignende	134	<div></div> 9.8%
11	.A	11	

# v123: Bosted: Antal indbyggere			
	[=] [=numeric] [= 1-8] [=*/11]		
[/]	[=1344 /-] [=35 /-]		
	Hvor mange indbyggere er der i den by, hvor du bor?		
1	Bor i Hovedstadsområdet (København og Frederiksberg kommune,	283	<div></div> 21.1%
2	Mindre end 5000 indbyggere	330	<div></div> 24.6%
3	En by med 5.000-10.000 indbyggere	138	<div></div> 10.3%
4	En by med 10.000-50.000 indbyggere	276	<div></div> 20.5%
5	En by med 50.000-500.000 indbyggere	212	<div></div> 15.8%
8	Ved ikke	105	<div></div> 7.8%
11	.A	35	

# v125: Folketingsvalg 2001			
	[=] [=numeric] [= 1-3] [=*/11]		
[/]	[=1366 /-] [=13 /-]		
	Stemte du ved det sidste folketingsvalg d. 20. november 2001, eller var der noget som gjorde, at du ikke havde mulighed for eller lyst til at stemme?		
1	Ja, jeg stemte	1276	<div></div> 93.4%
2	Nej, jeg stemte ikke, men var stemmeberettiget	73	<div></div> 5.3%
3	Nej, jeg stemte ikke, og var ikke stemmeberettiget	17	<div></div> 1.2%
11	.A	13	

# v126: Folketingsvalg 2001: Partivalg			
	[=] [=numeric] [= 1-88] [=*/101/101]		
[/]	[=1251 /-] [=128 /-]		
	Hvilket parti stemte du på?		
1	A. Socialdemokratiet	349	<div></div> 27.9%
2	B. Det radikale venstre	66	<div></div> 5.3%
3	C. Det konservative folkeparti	84	<div></div> 6.7%
4	D. Centrum-demokraterne	16	<div></div> 1.3%
5	F. Socialistisk folkeparti	93	<div></div> 7.4%
6	O. Dansk folkeparti	105	<div></div> 8.4%
7	Q. Kristeligt folkeparti	23	<div></div> 1.8%

# v126: Folketingsvalg 2001: Partivalg				
8	V. Venstre	398	<div><div></div></div>	31.8%
9	Z. Fremskridtspartiet	11	<div><div></div></div>	0.9%
10	Ø. Enhedslisten	26	<div><div></div></div>	2.1%
11	Andre partier	2	<div><div></div></div>	0.2%
12	Stemte blankt	9	<div><div></div></div>	0.7%
13	Husker ikke	54	<div><div></div></div>	4.3%
88	Ved ikke	15	<div><div></div></div>	1.2%
101	.B	128		
# v127: Partitilhænger				
	[=] [=numeric] [= 1-8] [=*/11]			
[/]	[=1360 /-] [=19 /-]			
	Tænker du i almindelighed på dig selv som tilhænger af et bestemt parti?			
1	Ja	493	<div><div></div></div>	36.2%
2	Nej	813	<div><div></div></div>	59.8%
8	Ved ikke	54	<div><div></div></div>	4.0%
11	.A	19		
# v128: Partitilhænger: Hvilket parti er der tale om?				
	[=] [=numeric] [= 1-11] [=*/101/101]			
[/]	[=488 /-] [=891 /-]			
	Hvilket parti er der tale om?			
1	A. Socialdemokratiet	171	<div><div></div></div>	35.0%
2	B. Det radikale venstre	23	<div><div></div></div>	4.7%
3	C. Det konservative folkeparti	38	<div><div></div></div>	7.8%
4	D. Centrum-demokraterne	1	<div><div></div></div>	0.2%
5	F. Socialistisk folkeparti	36	<div><div></div></div>	7.4%
6	O. Dansk folkeparti	35	<div><div></div></div>	7.2%
7	Q. Kristeligt folkeparti	5	<div><div></div></div>	1.0%
8	V. Venstre	165	<div><div></div></div>	33.8%
9	Z. Fremskridtspartiet	0		
10	Ø. Enhedslisten	12	<div><div></div></div>	2.5%
11	Andre partier	2	<div><div></div></div>	0.4%
101	.B	891		
# v129: Personlig årsindkomst				
	[=] [=numeric] [= 1-88] [=*/101]			
[/]	[=1347 /-] [=32 /-]			
	Hvad er din samlede årsindtægt - brutto - dvs. før skat?			
1	Under 100.000 kr	201	<div><div></div></div>	14.9%
2	100.000-149.999 kr	216	<div><div></div></div>	16.0%
3	150.000-199.999 kr	156	<div><div></div></div>	11.6%
4	200.000-249.999 kr	223	<div><div></div></div>	16.6%
5	250.000-299.999 kr	193	<div><div></div></div>	14.3%

# v129: Personlig årsindkomst			
6	300.000-399.999 kr	195	<div><div></div></div> 14.5%
7	400.000-499.999 kr	83	<div><div></div></div> 6.2%
8	500.000-599.999 kr	22	<div><div></div></div> 1.6%
9	600.000 kr. eller derover	47	<div><div></div></div> 3.5%
88	Ved ikke	11	<div><div></div></div> 0.8%
101	.A	32	
# v130: Husstandens årsindkomst			
	[=] [=numeric] [= 1-88] [=*/101]		
[/]	[=1341 +/-] [=38 +/-]		
	Hvad er husstandens samlede årsindtægt - brutto - dvs. før skat?		
1	Under 100.000 kr	63	<div><div></div></div> 4.7%
2	100.000-149.999 kr	105	<div><div></div></div> 7.8%
3	150.000-199.999 kr	88	<div><div></div></div> 6.6%
4	200.000-249.999 kr	96	<div><div></div></div> 7.2%
5	250.000-299.999 kr	114	<div><div></div></div> 8.5%
6	300.000-399.999 kr	154	<div><div></div></div> 11.5%
7	400.000-499.999 kr	196	<div><div></div></div> 14.6%
8	500.000-599.999 kr	190	<div><div></div></div> 14.2%
9	600.000-699.999 kr	122	<div><div></div></div> 9.1%
10	700.000-799.999 kr	77	<div><div></div></div> 5.7%
11	800.000-899.999 kr	42	<div><div></div></div> 3.1%
12	900.000-999.999 kr	30	<div><div></div></div> 2.2%
13	1 million kr. eller derover	43	<div><div></div></div> 3.2%
88	Ved ikke	21	<div><div></div></div> 1.6%
101	.A	38	
# Alder: Alder			
	[=] [=numeric] [= 18-82] [=*]		
[/]	[=1342 +/-] [=37 +/-] [=46.507 +/-] [=16.284 +/-]		
# alderinterval: Alder i 10-års intervaller			
	[=] [=numeric] [= 1-11] [=*]		
[/]	[=1379 +/-] [=0 +/-]		
1	0-19 år	29	<div><div></div></div> 2.1%
2	20-29 år	211	<div><div></div></div> 15.3%
3	30-39 år	260	<div><div></div></div> 18.9%
4	40-49 år	273	<div><div></div></div> 19.8%
5	50-59 år	254	<div><div></div></div> 18.4%
6	60-69 år	174	<div><div></div></div> 12.6%
7	70-79 år	119	<div><div></div></div> 8.6%
8	80-89 år	22	<div><div></div></div> 1.6%
9	90-99 år	0	
10	100+ år	0	
11	Ubesvaret	37	<div><div></div></div> 2.7%

# recodetalder: Alder i intervaller			
		[=] [=numeric] [= 1-6] [=*]	
[/]		[=1379 /-] [=0 /-]	
1	18-24 år	126	<div><div></div></div> 9.1%
2	25-39 år	374	<div><div></div></div> 27.1%
3	40-49 år	273	<div><div></div></div> 19.8%
4	50-59 år	254	<div><div></div></div> 18.4%
5	60+ år	315	<div><div></div></div> 22.8%
6	Ubesvaret	37	<div><div></div></div> 2.7%