

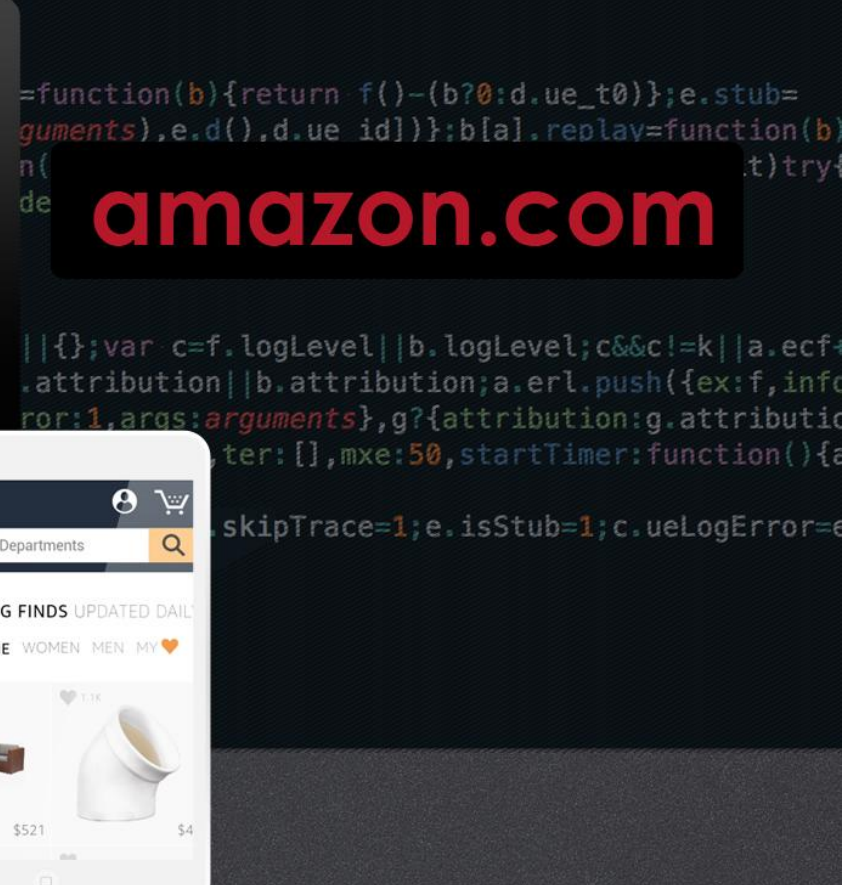
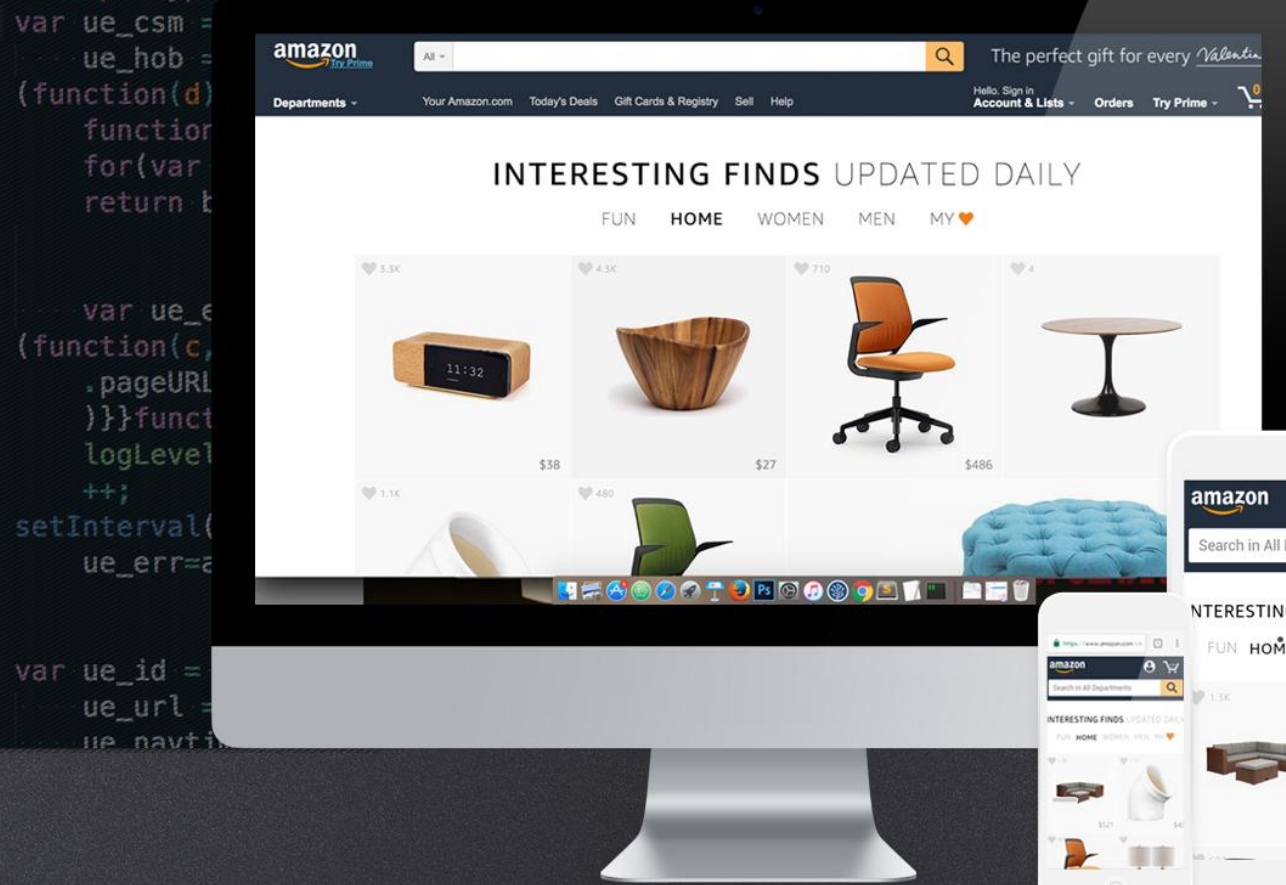
PROJECT

amazon.com



방헌정


```
<html class="wf-active wf-amazonember-n7-active wf-amazonember-n4-active wf-amazonember-n1-active a-transition a-transform a-opacity a-border-image a-border-radius a-box-shadow a-text-stroke a-text-shadow a-touch-scrolling a-transform3d a-hires a-gradients a-local-storage a-textarea-placeholder a-input-placeholder a-autofocus a-webworker a-history a-geolocation a-drag-drop a-svg a-canvas a-video a-audio a-js" data-19ax5a9jf="dingo" data-aui-build-date="3.16.11.3-2017-01-18"><head><script async="" src="https://images-na.ssl-images-amazon.com/images/G/01/AUIClients/ClientSideMetricsAUIJavascript-a1d9ce40376bc57391b89f45b8de3553bc68647b._V2_.js" crossorigin="anonymous"></script><script>var aPageStart = (new Date()).getTime();</script><meta charset="utf-8"><script type="text/javascript">var ue_t0=ue_t0||+new Date();</script><script type="text/javascript">
```



amazon.com

TABLE OF CONTENTS

UI INTERACTIONS



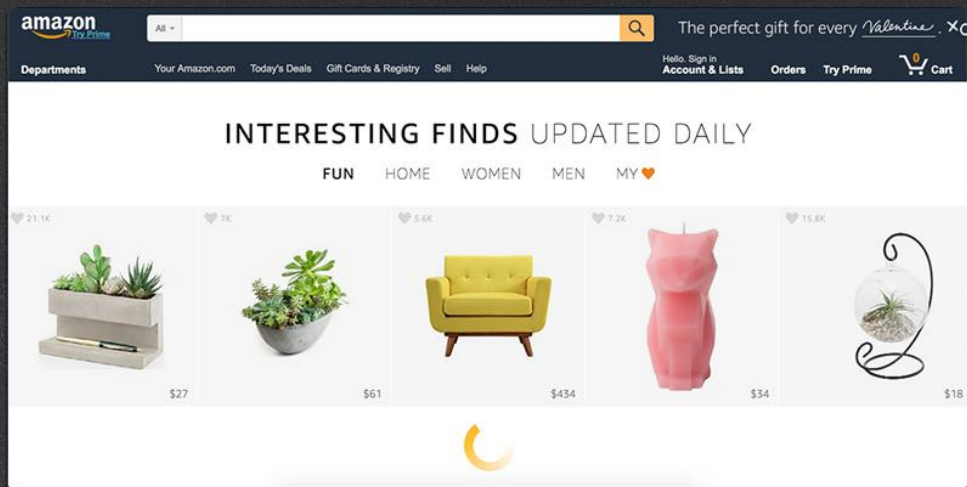
1. Infinite Scroll
2. Fixed Top Menu
3. Modal Window
4. Navigation
5. Carousel
6. Responsive Web Design

LANGUAGE & Tool



1. HTML5
2. SASS
3. JavaScript
4. Gulp

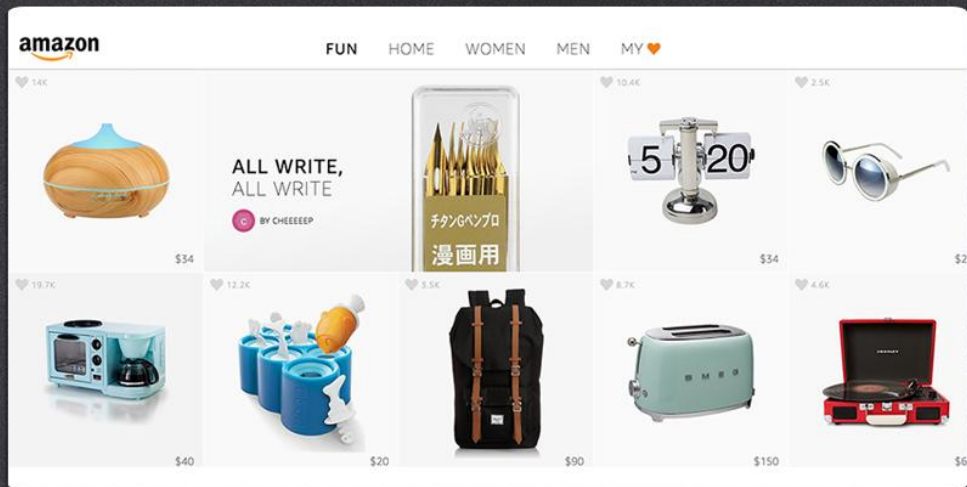
UI INTERACTIONS



상품 리스트 : 무한 스크롤(Infinite Scroll)

웹페이지 화면에서 스크롤을 브라우저의 끝으로 내리게되면 새로운 콘텐츠가 계속해서 생겨나는 이벤트.

Ajax로 이용(비동기 콘텐츠 로드)해서 데이터 불러오고 (상품을) DOM추가.

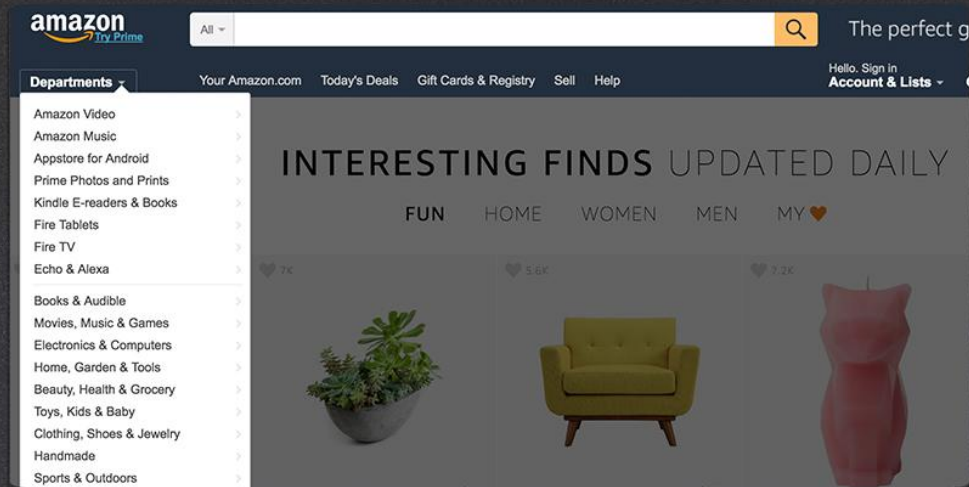


메뉴 상단 고정 (Fixed Top Menu)

화면 상단에 부드럽게 고정되는 메뉴.
방문자가 다른 페이지로 쉽게 이동.

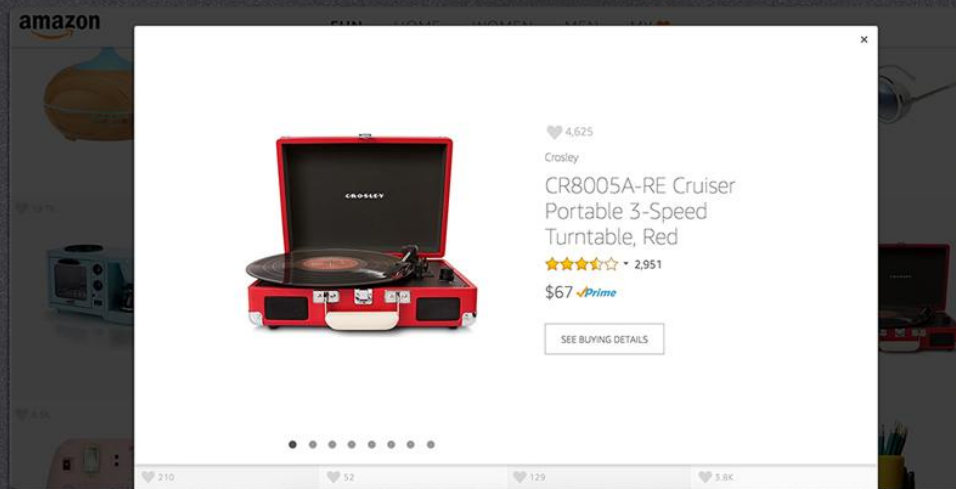
CSS position: fixed, Window.scroll()

UI INTERACTIONS



네비게이션(Navigation)

1depth 메뉴 마우스 오버시, 2depth 메뉴가 펼쳐 짐.

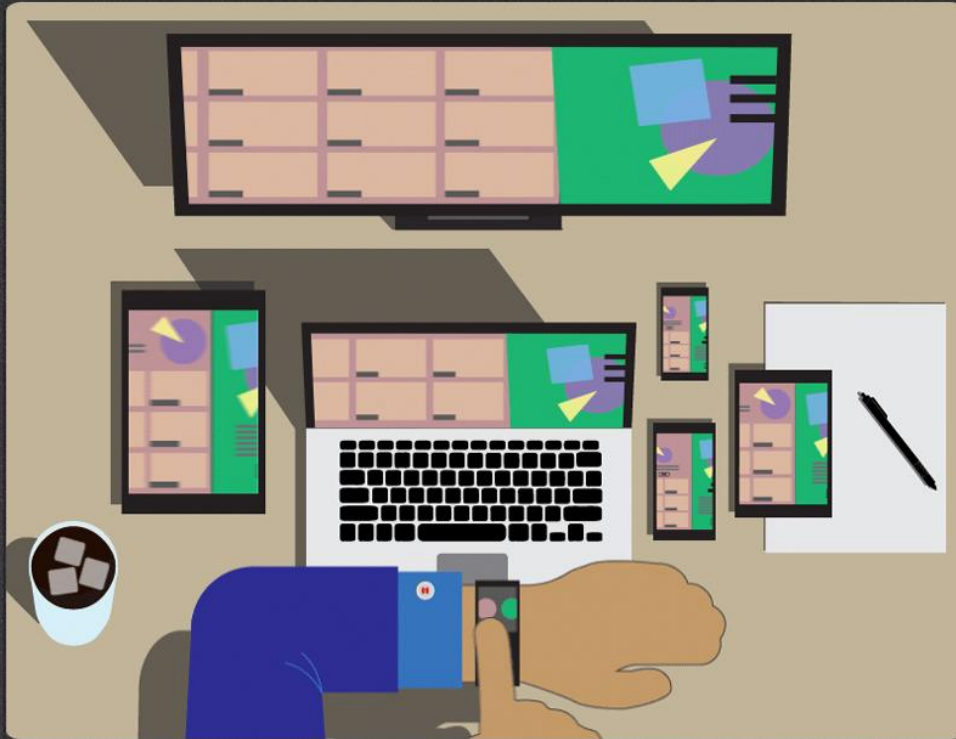


모달 윈도우(Modal Window), Carousel

[Modal Window] 전체를 덮는 반투명 검은 막(black mask) 처리 후 그 위에 레이어를 띄움.

[Carousel] 인디케이터에 마우스 오버시 제품 이미지 표출.

UI INTERACTIONS



반응형 웹/RWD (Responsive Web Design)

모든 뷰포트에서 최적의 콘텐츠가 보이게 하는 것.

'CSS3 media queries' CSS 코드를 분기 처리함으로써 하나의 HTML 소스가 여러가지 뷰를 갖도록 구현.

LANGUAGE & Tool



Gulp, Sass

Sass (CSS Preprocessor)

: 변수, 함수, 확장/상속 등의 기능을 통해 코드 재사용이 용이.

Gulp(자동화 빌드 시스템)

: 파일 병합, 압축, 지속적 관찰 업무 등.