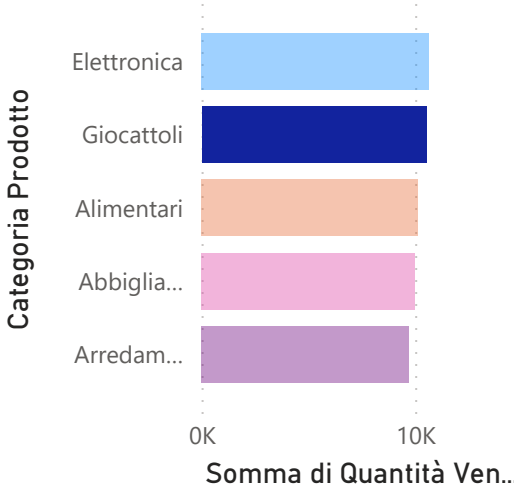


Analisi delle Categorie di Prodotto

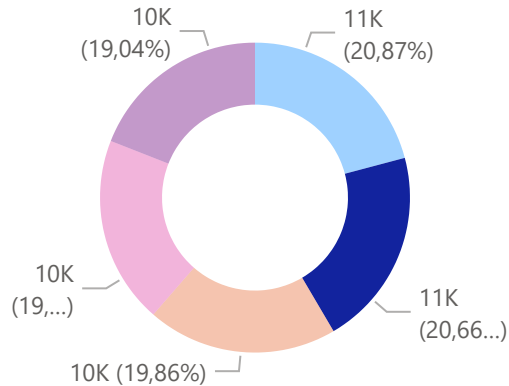


Categoria Prodotto	Giocattoli	
Paese	Somma di Fatturato	Somma di Costo Prod
Australia	152.873,61	86.81
Canada	153.468,49	66.75
Francia	192.372,11	97.16
Germania	100.887,50	55.03
Italia	118.913,70	55.62
Spagna	104.385,19	68.40
USA	181.568,19	73.43
Totale	1.004.468,79	503.220

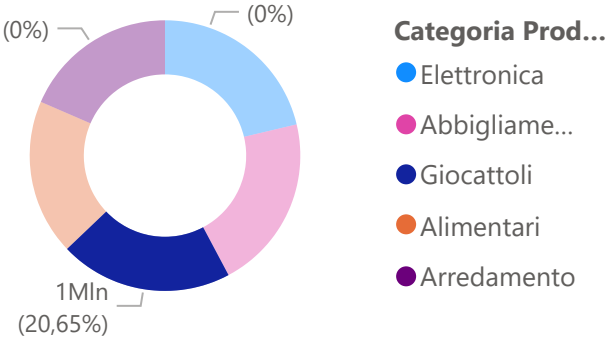
Distribuzione geografica del fatturato per le 5 categorie



Composizione del quantità vendita nelle diverse categorie



Composizione del fatturato nelle diverse categorie di vendita



Analisi Temporale e Finalizzazione

