

Recherche et recommandation de séries télévisées – CHOIX

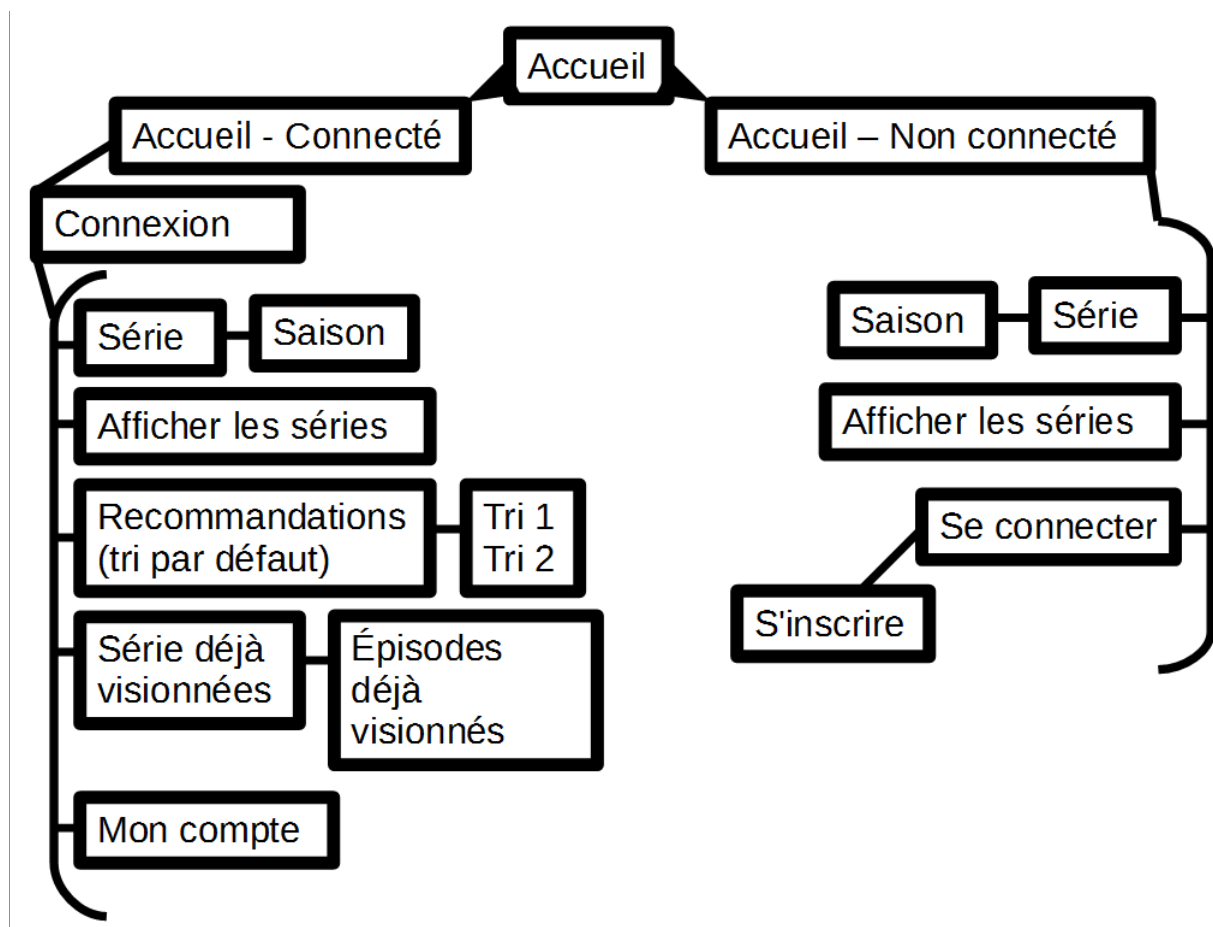
CLADT Laurène

FERRY Emeline

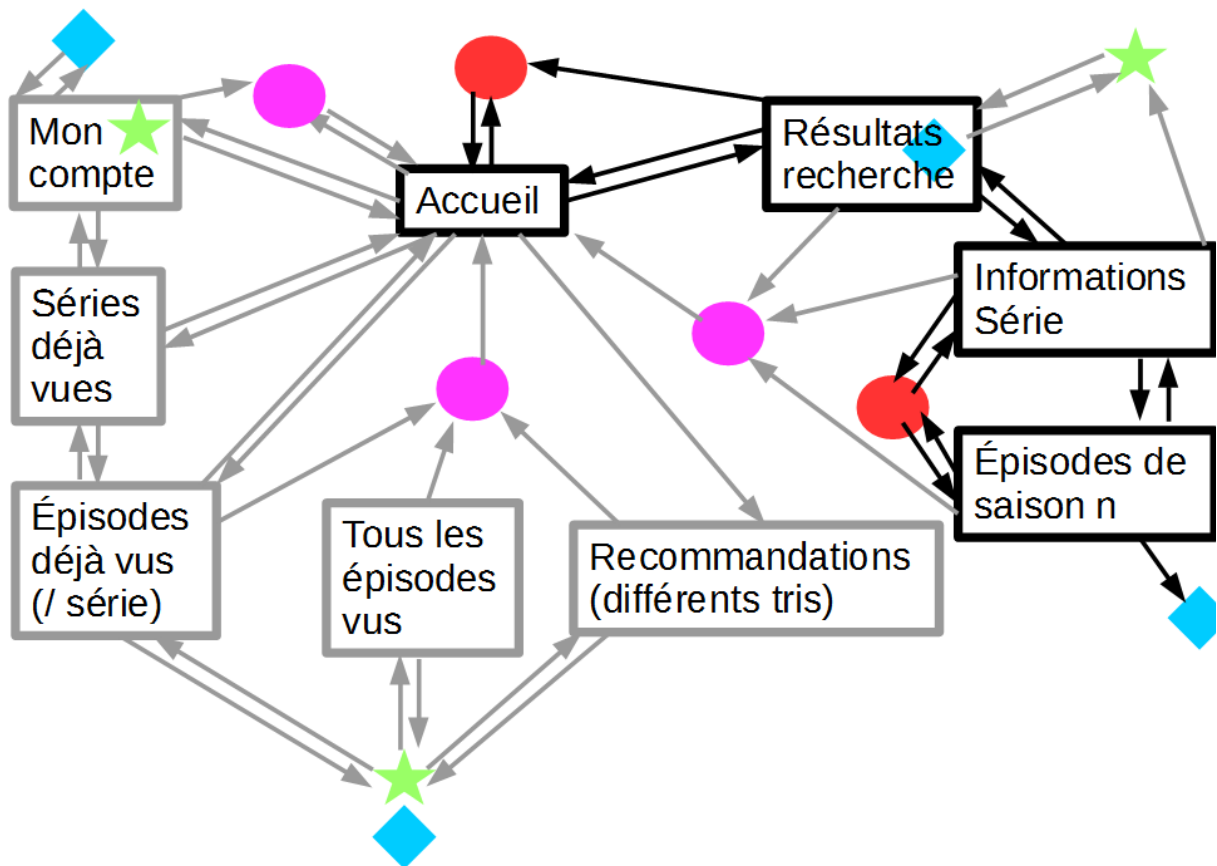
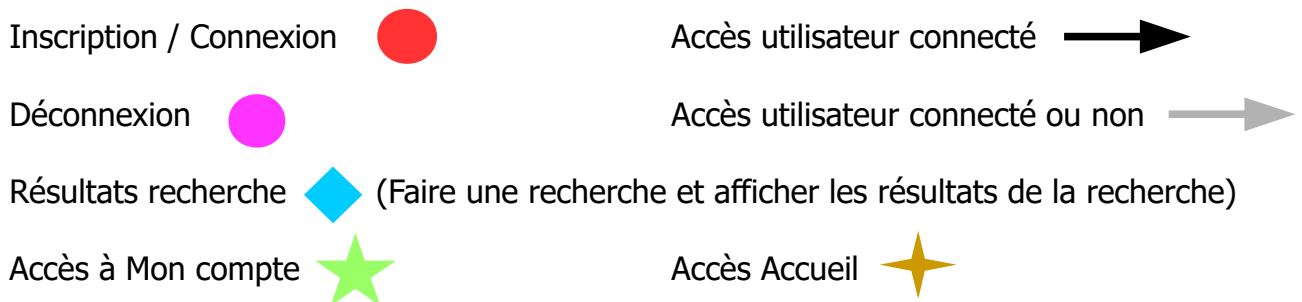
PERRIN Lucas

TAVERNIER Joel

L'architecture du site



Les différents scénarios



L'interface graphique

01 : accueil, résultat parcourir (page d'accueil et page principale du site)

The wireframe shows a dark sidebar on the left with the following elements:

- Navigation links: [parcourir les séries](#), [recommandations](#), [me connecter](#)
- Account section: **Mon compte :** username, **Séries visionnées :** —
- Note: *apparaît seulement si l'utilisateur est connecté*

The main content area has a header with:

- Search: **Rechercher série :** *pour pouvoir rechercher par titre*
- Sort: **Trier par :** *changer l'ordre d'affichage par titre, thème, réal., date sortie ...*

The main content area displays a grid of 10 series cards (2 rows by 5 columns). Each card contains:

- A placeholder image box.
- Text: **nom** and **date** (the word "date" is circled in red).
- Note: *en fonction du critère de recherche (titre, réalisateur, etc.)*
- A second placeholder image box.

02 : série (quand on clique sur une série)

The wireframe shows the same dark sidebar as the homepage.

The main content area has a header with the same search and sort options as the homepage.

The main content area displays details for a selected series:

- Nom de la série** (Large title)
- A large placeholder image box for the series cover.
- Metadata: **thème**, **nbr épisodes**, **date sortie**, **réalisateur**, etc.
- Description** (Text area)
- Visionnée ?** ☐
- Accès aux épisodes :**
 -
 -
 -
 -

03 : épisodes par saison (affiche tous les épisodes disponibles de la saison d'une certaine série, avec accès possible aux épisodes des autres saisons de la série)

Navigation:

- parcourir les séries
- recommandations
- me connecter

Mon compte:

- username
- Séries visionnées: —

apparaît seulement si l'utilisateur est connecté

Rechercher série: *pour pouvoir rechercher par titre*

Trier par: *changer l'ordre d'affichage par titre, thème, réal., date, sortie...*

Saison 1 : (nom de la série)

Ep. 1	Ep. 2
nom	—	—	—
date	—	—	—
v? <input type="checkbox"/>			
...
—	—	—	—
...

Accès aux épisodes:

- Saison 7
- Saison 6
- Saison 5
- ...

04 : séries déjà visionnées (avec lien/accès vers les épisodes visionnés de la série)

Seulement si connecté.

Navigation:

- parcourir les séries
- recommandations
- me connecter

Mon compte:

- username
- Séries visionnées: —

apparaît seulement si l'utilisateur est connecté

Rechercher série: *pour pouvoir rechercher par titre*

Trier par: *changer l'ordre d'affichage par titre, thème, réal., date, sortie...*

Déjà visionnées

nom	—	—	—	—
accès	—	—	—	—
supprimer: <input type="checkbox"/>				

05 : épisodes visionnés (par série)

Seulement si connecté

☐ parcourir les séries
☐ recommandations
☐ me connecter

Mon compte :
 username
 Séries visionnées : —

apparaît seulement si l'utilisateur est connecté

Rechercher série :
 pour pouvoir rechercher par mot

Trier par : } changer l'ordre d'affichage par titre, thème, réal., date sortie ...

Épisodes visionnés : (nom de la série)

S1 ep. 1	S1 ep. 2
nom	nom	nom	nom	nom
Supprimer? <input type="checkbox"/>				
...
nom	nom	nom	nom	nom
...
nom	nom	nom	nom	nom

06 : recommandations (utilisée pour les différents types de tri, selon les série de la thématique la plus vue, du réalisateur des séries les plus regardées par l'utilisateur et autre)

Accès possible seulement si l'utilisateur est connecté.

☐ parcourir les séries
☐ recommandations
☐ me connecter

Mon compte :
 username
 Séries visionnées : —

apparaît seulement si l'utilisateur est connecté

Rechercher série :
 pour pouvoir rechercher par mot

Trier par : } changer l'ordre d'affichage par titre, thème, réal., date sortie ...

Recommandations

nom	nom	nom	nom	nom

07 : connexion

parcourir les séries

recommandations

me connecter

Mon compte :
username
Séries visionnées: —
*apparaît seulement si
l'utilisateur est connecté*

Rechercher série :

pour pouvoir rechercher par titre

Trier par :

*changer l'ordre d'affichage par titre, thème, réal.,
date sortie ...*

Connexion

pas encore inscrit?

Nom d'utilisateur

Mot de passe

08 : inscription

parcourir les séries

recommandations

me connecter

Mon compte :
username
Séries visionnées: —
*apparaît seulement si
l'utilisateur est connecté*

Rechercher série :

pour pouvoir rechercher par titre

Trier par :

*changer l'ordre d'affichage par titre, thème, réal.,
date sortie ...*

Inscription

Nom d'utilisateur

Mot de passe

Confirmer le mot de passe

Adresse e-mail

09 : mon compte (affichage de toutes les données et information de l'utilisateur connecté)

The mockup shows a sidebar on the left with three menu items: 'parcourir les séries', 'recommandations', and 'me connecter'. Below these is a section titled 'Mon compte:' containing 'username' and 'Séries visionnées:'. A red bracket under 'Séries visionnées:' is accompanied by the handwritten note 'apparaît seulement si l'utilisateur est connecté'. The main content area is titled 'Mon compte' and contains the following fields and buttons: 'Pseudo: _____', 'Adresse e-mail: _____' with a 'modifier' button, 'Membre depuis: _____', 'Nbr. séries visionnées: _____', and a 'Supprimer son compte' button. At the top of the main area, there is a search bar labeled 'Rechercher série:' with a 'saisir' button and a 'Trier par:' dropdown menu showing 'thèmes, titre, réalisateur'. A red bracket under the search bar is labeled 'pour pouvoir rechercher par mot'. A red bracket next to the dropdown menu is labeled 'changer l'ordre d'affichage par titre, thème, réal., date sortie...'. The entire interface is drawn on a light beige background with dark grey headers and footers.

10 : base, mise en page appliquée à toutes les pages du site

Avec un lien vers toutes les séries et épisodes déjà visionnés lorsqu'on est connecté (en-dessous du nombre de séries visionnées).

This mockup is identical to the one above, showing a sidebar with 'parcourir les séries', 'recommandations', and 'me connecter'. The main content area is titled 'Mon compte' and contains fields for 'Pseudo', 'Adresse e-mail' (with a 'modifier' button), 'Membre depuis', 'Nbr. séries visionnées', and a 'Supprimer son compte' button. The top of the main area features a search bar 'Rechercher série:' with a 'saisir' button and a 'Trier par:' dropdown menu showing 'thèmes, titre, réalisateur'. Red handwritten notes and brackets provide additional context: 'pour pouvoir rechercher par mot' under the search bar, and 'changer l'ordre d'affichage par titre, thème, réal., date sortie...' next to the dropdown menu. A red bracket under 'Séries visionnées:' in the sidebar is labeled 'apparaît seulement si l'utilisateur est connecté'.

La répartition détaillée des tâches

N'ayant pas eu de nouvelles de Joël, nous nous sommes réparti les tâches principales entre Laurène, Lucas et Emeline et avons donné des tâches aléatoires dans les fonctionnalités pouvant être ajoutées en fin de projet à Joël.

Ordre de priorité	Tâche	Description plus détaillée	Qui	Date limite
0	Les rôles de chacun	Définir qui est en charge de l'envoi des différents choix, du responsable ('chef de projet') qui vérifie si les tâches à effectuer sont bien remplies en temps et en heure ; si problèmes dans le groupe, les résoudre ; réorganisation lorsqu'une personne a des difficultés à résoudre la tâche demandée	Tous	14 novembre 2016
1	Structure de base du site en HTML à suivre dans chacune des pages associées	Définition de la structure de base du site en HTML, l'entête, le pied de page, une boîte principale	Laurène	18 novembre 2016
1 2 3	Vérification de la validité du code	Vérification de la syntaxe du code avec la loi du W3C à exécuter après chaque page HTML modifiée	Tous	Après chaque modification 20 décembre 2016
1	Récupération des données en JS	Écrire le JavaScript permettant de récupérer toutes les données de chaque série (identifiant, nombre de séries, thématique, réalisateur...). Faire de même pour chaque épisode des différentes séries (identifiant, nombre de séries, personnages et acteurs dans l'épisode...)	Lucas	22 novembre

		Mettre en lien épisodes et séries		
1	Première page HTML	Afficher une grille de toutes les séries disponibles selon différents tris (alphabétique, plus récente sortie à la moins récente, par thématique : lien vers les séries portant sur un certain thème...)	Lucas	25 novembre 2016
1	Code HTML lié à la recherche	Permettre la recherche d'une série en tapant dans une barre de recherche le nom de la série et proposant en supplément dans le champs tous les séries disponibles (caractères entrés sont compris dans le nom de la série) Changer alors la page et afficher les résultats (image de la série et nom en dessous par ex) Dès que l'utilisateur passe la souris dessus, affichage du nombre de saisons, réalisateur, thème par ex ; et dès qu'il clique dessus, affichage des informations plus en détail, accès et défilé des saisons ou épisodes juste en dessous par ex.	Emeline	25 novembre 2016
1	Code recherche par catégories	Permettre d'accéder à une autre page où il y a une liste de séries, et la recherche de la bonne série se fait selon le nom, la thématique (selon ordre alphabétique), les réalisateurs	Emeline	25 novembre

1	CSS style principal	Définition de la feuille de style principale, c'est à dire appliquée à toutes les pages du site (image de fond, police, couleur principale,...)	Laurène	25 novembre 2016
1	CSS style page d'accueil – recherche et informations séries	Où est la barre de recherche, où afficher les informations de la série demandée, affichage de séries proposées par le site avant la recherche par l'utilisateur	Laurène	28 novembre
1	Vérification du niveau 1	Vérifier que tous les objectifs du niveau de priorité 1 sont remplis avant de commencer le niveau 2	Rassemblement de tous	1 décembre 2016
2	Code HTML pour la connexion et l'inscription d'un utilisateur Récupération des données des utilisateurs en JS - PHP	Rédaction du code HTML permettant de connecter ou de s'inscrire avec les différents champs (identifiant, mot de passe adresse mail, si accepte de recevoir des mails) et les différentes contraintes sur chaque champs (taille, caractères autorisés...) Il doit permettre également de sauvegarder (avec le php) les différents épisodes de séries visionnés (avec date de la dernière vue)	Emeline / Laurène	10 décembre
2	Indication des épisodes visionnés	Ajouter une page qui affiche tous (les derniers) épisodes visionnés lorsqu'on est connecter, dans l'ordre du plus récemment vu au plus vieux, à l'aide de la sauvegarde des épisodes déjà visionnés ; et/ou	Lucas / Laurène	10 décembre 2016

		indication des épisodes les plus récemment vus sur le bas de la page		
2	Vérification des objectifs du niveau 2	Vérifier que le niveau 2 est opérationnel, que le site permet de se connecter et d'indiquer les épisodes des séries déjà visionnés. Et mise au point des nouveaux objectifs	Tous	10 décembre 2016
3	Recevoir des recommandations	Choix des deux mode de recommandation (voir +), et affichage sur une page externe et/ou recommandations directement sur la page actuelle, avec le choix du type de recommandation par l'utilisateur	Lucas / Laurène / Emeline	18 décembre 2016
4 Ajout de nouvelles fonctionnalités	Ajout d'un lien vers les différents réseaux sociaux (faire une page sur le réseau) Pouvoir envoyer un mail	"Qui sommes-nous ?" "Nous contacter" afficher le mail, et/ou renvoi vers les pages FB, twitter, insta "Nous suivre sur Facebook, Twitter, Instagram" avec lien vers la page	Laurène	20 décembre 2016 (avec niveau 3 traité et fonctionnel)
	Commentaires et affichage des deux derniers par ex	Pouvoir poster un commentaire par rapport au site, bug, suggestions, qui pourrait être évalué avant la publication et affichage en bas de page	Lucas	
	Formulaire de notation du site	Pouvoir noter le site	Laurène	
	Formulaire de proposition de séries	Pouvoir proposer une idée de série avec un champs à remplir avec le nom de la série	Laurène	
	Commenter une	Poster des commentaires	Emeline	

	série, ou un épisode et les noter	sur la série, et afficher les 2 derniers commentaires postés sur la série lors de l'affichage de la série avec la note Noter la série, l'épisode Top 10 des meilleurs séries selon une note		
	Nouveautés	Nouvelle sortie d'une série ou prochainement Prévenir de la sortie du nouvel épisode de la série n ou prochainement (dans un moi, dans 1 semaine et 1 jour)	Emeline	
	Recherche par thématique	Permettre la recherche par thématique, par réalisateurs, par acteurs ou également par nom de personnages	Laurène	
	Ajout de publicités	Afficher des publicités dans un coin de la page	Joël	
	Agenda des sorties	Faire un calendrier des prochaines sorties (sur 1 moi par ex) et avoir accès par le menu	Emeline	
	Top 10 des séries	Afficher le top 10 des séries les plus regardées, les mieux notées par les utilisateurs, les mieux notées par les services de notation, les plus récentes	Lucas	
	Choix langue	Permettre à l'utilisateur de faire le choix de la langue (Français, Anglais, Allemand)	Joël	
Rapport	Rédaction du rapport - Introduction du sujet – Analyse du sujet – Explication des différents	Présenter le sujet, avec le titre, la situation, les tâches à réaliser (rechercher des séries, se connecter, et recevoir des recommandations + ajout	Emeline	20 décembre 2016

	choix	des fonctionnalités) Analyse, pour cela il faut..., et explications sur les différents choix ()		
Rapport	Rédaction d'un guide utilisateur	Rédiger un guide permettant à n'importe qu'elle personne de pouvoir naviguer sans difficulté sur l'application, avec indication des différents scénarios selon ce que l'utilisateur fait	Laurène	23 décembre 2016
Site	Fin de modification du site	Vérifier que le site réponde à toutes les fonctions demandées, respect des consignes, vérifier toutes les options de navigation, de connexion, assembler toutes les pièces du site	Lucas	23 décembre 2016
Rapport	Jeu d'essai	Faire un plan sur différents aspects intéressant du site, cas complexes ou important	Laurène	23 décembre 2016
Rapport	Rédaction de la fin du rapport	Inventaire des limites de l'application, conclusion et perspectives dans l'avenir (fonctionnalités à ajouter pour une meilleur optimisation, ajout de recherche des films...) Comment on s'est réparti les tâches, problèmes rencontrés par rapport au groupe, personnes du groupe, et difficultés liées au projet	Lucas	23 décembre 2016
Rapport	Fin de rédaction du rapport	Rassemblement de toutes les pièces du rapport et finalisation avec un bon agencement, style et correction des erreurs ou	Emeline	23 décembre 2016

		oublis		
Final	Envoi à tous les membres	Envoyer le site final à tous les membres du groupe et le rapport afin de les étudier et vérifier que tout fonction correctement, pas de fautes ou erreurs	Détenteur du site final du groupe et du rapport final	23 décembre 2016
Final	Finalité	Accord de tous les membres sur le code du site final et le rapport final	Tous	27 décembre
Final	Délai avant envoi	Délai réservé pour faire des modifications majeures	Tous	29 décembre 2016
Final	Dépôt sur Arche	Envoi certain du projet fini avec signalement du dépôt du projet par la personne responsable aux autres membres du groupe	Un des membres du groupe	30 décembre 2016