

보도시점 2023. 8. 13.(일) 11:00
8. 14.(월) 조간

배포 2023. 8. 11.(금) 16:00

2022년 반려동물 보호·복지 실태조사 결과

- 반려견 29만여 마리 신규 동물등록, 누적 302만여 마리로 2021년 대비 9.4% 증가
- 구조된 동물 11만 3천여 마리 중 3만 천여 마리가 입양되어 가장 큰 비중 차지

농림축산검역본부(본부장 김정희, 이하 검역본부)는 2022년 반려동물 보호 및 복지 실태조사 결과를 발표*하였다.

* 「동물보호법」제94조(실태조사 및 정보의 공개)에 따라 국가동물보호정보시스템(www.animal.go.kr)에 공개

이번 실태조사는 지방자치단체를 통해 파악된 2022년 말 기준 전국(17개 시도, 228개 시·군·구)의 동물등록, 유실·유기동물 구조 및 보호, 반려동물 영업 현황 등의 정보를 바탕으로 하였다.

실태조사 결과 반려견은 290,958마리가 신규 등록되어 총 3,025,859마리(2021년 대비 9.4% 증가)가 등록되었으며, 주요 등록 형태로 무선식별장치를 체내에 삽입하는 내장형이 1,506,650마리(49.8%), 외장형이 1,160,305마리(38.3%)를 차지함에 따라 등록된 반려견의 88% 이상이 무선식별장치로 관리가 가능하게 되었다.

* 2021년부터 무선식별장치가 아닌 단순 인식표로는 신규등록 불가

동물의 구조 및 보호조치 등을 담당하는 동물보호센터는 시설기준 총 239개소가 운영 중이며 시·군·구가 직접 설치하여 운영하는 곳(직영)이 68개소, 지자체에서 동물병원 등 민간 기관을 지정하여 업무를 위탁한 곳이 171개소로 파악되었다. 2022년말 기준 동물보호센터 운영인력은 총 893명이며 운영비용은 294.8억 원으로 구조 동물의 평균 보호기간은 26일로 나타났다.

2022년 한해 동물보호센터가 구조한 동물은 113,440마리(2021년 대비 4.1% 감소)로 그 중 31,182마리(27.5%)가 입양되어 가장 큰 비중을 차지하였으며, 자연사 30,490마리(26.9%), 인도적 처리 19,043마리(16.8%), 소유주 반환 14,031마리(12.4%), 보호중 14,157마리(12.5%) 순으로 나타났다. 한편, 정책 사업으로 추진 중인 길고양이 중성화사업은 2018년 이후 사업 규모가 지속 확대*되어 2022년 한해 길고양이 104,434마리 대상으로 중성화 수술을 실시하였다.

* 개체수(마리) : ('18) 52,178 → ('19) 64,989 → ('20) 73,632 → ('21) 83,539 → ('22) **104,434**

반려동물 영업장(총 8종*)은 동물판매업과 전시업체 수는 다소 감소하였으나, 미용업, 운송업 등의 증가에 힘입어 2021년 대비 6.7% 증가한 22,076개소로 집계되었으며, 영업장 종사자수도 4.9% 증가한 26,093명으로 나타났다.

* 동물생산업, 장묘업, 수입업, 미용업, 운송업, 위탁관리업, 판매업, 전시업

** 주요 영업장별 추이(개소, '21→'22): 판매업 4,010 → 3,944, 전시업 653 → 638, 미용업 8,222 → 8,868, 운송업 794 → 1,313

또한, 지자체 동물보호관*은 812명이며, 동물보호법 위반 처분 실적은 1,181건으로 2021년 대비 각각 7%, 10% 증가하였다. 주요 위반 사항은 목줄, 인식표 미착용 등 돌봄 의무 위반(60.8%), 반려견 미등록(16%), 미등록·무허가 영업(4.1%) 등 순으로 나타났다.

* 지자체에서 동물의 학대 방지 등 동물 보호에 관한 사무를 처리하기 위해 담당 공무원 지정

이명현 검역본부 동물질병관리부장은 “반려동물을 기르는 가구가 늘어나면서 동물보호 및 복지에 대한 관심이 더욱 높아지고 있다.”라면서, “검역본부는 정기적 실태조사 공표 외에도 동물보호·복지 관련 정보 및 통계가 실시간으로 표출될 수 있도록 시스템을 개선하여 구조 동물의 관리를 강화하고 국민 및 지자체에서 필요한 정보를 효과적으로 제공해 나갈 계획이다.”라고 밝혔다.

붙임 2022년 동물보호·복지 실태조사 결과

담당 부서	농림축산검역본부 동물보호과	책임자	과 장	이상준 (054-912-0513)
		담당자	사무관	정문권 (054-912-0514)



1. 동물(반려견) 등록 현황

□ 290,958마리가 신규등록되고, 누적 총 3,025,859마리로 '21년 대비 9.4% 증가

* 반려견 등록(신규, 마리): ('18) 146,617→('19) 797,081→('20) 235,637→('21) 500,321
→('22) 290,958 ('21년 대비 41.8% 감소)

** 반려견 등록(누계, 마리): ('18) 1,304,077→('19) 2,092,163→('20) 2,321,701→('21) 2,766,250
→ ('22) 3,025,859(사망한 개체 제외. '21년 대비 9.4% 증가)

- (지자체 분포) 신규등록은 경기(30%), 서울(14.5%), 인천(6.8%), 경남(6.2%) 순
- (등록 형태) 외장형 134,375마리(53.8%), 내장형 156,583마리(46.2%) 신규 등록됨
누적은 내장형 1,506,650마리(49.8%), 외장형 1,160,305마리(38.3%)로 내장형이 다수

* '21년 이후 신규등록은 외장형 비율이 내장형보다 높은 상황으로 외장형이 수술과정이 필요없어 등록이 간편하고 무선식별장치의 체내 삽입에 부정적인 소유자가 선호한 결과로 파악

2. 동물보호센터 및 동물구조 현황

① (시설 현황) 동물의 구조·보호조치 등을 위한 동물보호센터는 시설 기준으로 총 239개소 운영

◇ 지자체 위탁으로 운영되는 동물보호센터는 조사방식(시설기준 또는 지정기준)에 따라 개소수에 차이가 발생하며, 지정기준으로 산정할 경우 인력·예산 등이 중복될 우려가 있어 '22년부터 시설기준으로 산정함

- (운영형태) 지자체(시·군·구) 직영 68개소, 동물병원 등 민간 위탁 171개소

표 1. 동물보호센터 시설 현황(형태별)

(단위 : 개소)

구분		합계	직영	위탁
시설기준	'21년	255	68	187
	'22년	239	68	171

- (지자체별) 경기·전북 각 26개소(10.9%), 대구 24개소(10%), 경북 23개소(9.6%) 순

② (운영 현황) '22년 동물보호센터 운영인력은 총 893명, 운영비용은 294.8억원이며, 평균 보호기간은 26일

- (운영인력) 총 893명으로 동물보호센터 당 평균인력은 3.7명으로 '21년과 동일한 수준
 - 지자체별 운영인력은 경기 193명(21.6%), 전북 105명(11.8%) 순
- (운영비용) 294.8억원으로 동물보호센터 당 평균비용은 1.2억으로 '21년과 동일한 수준
 - 지자체별 운영비용은 경기 68.7억원(23.3%), 경북 33.4억원(11.3%), 전북 33.1억원(11.2%) 순
- (평균 보호기간) 26일로 '21년 대비 2일 증가
 - * 평균 보호기간(일): ('18) 34 → ('19) 27 → ('20) 27 → ('21) 24 → ('22) 26
 - 지자체별 평균 보호기간은 경북·세종(35일), 전남·경남(32일) 순

③ (구조현황) 유실·유기동물 총 113,440마리 구조, 전년대비 4.1% 감소

- * 구조동물(천마리): ('18) 121.1 → ('19) 135.8 → ('20) 130.4 → ('21) 118.3 → ('22) 113.4
- (종류별) 개 80,393마리, 고양이 31,525, 기타 1,522로 '21년 대비 각각 5.1% 감소, 1.8% 감소, 4.8% 증가
 - * 구조건(천마리): ('18) 91.8 → ('19) 102.4 → ('20) 95.3 → ('21) 84.7 → ('22) 80.4

표 2. 구조동물 현황(축종 구분)

연도별	전체	개		고양이		기타(토끼 등)	
	합계	마리	비율(%)	마리	비율(%)	마리	비율(%)
구조 동물('20년)	130,401	95,261	73.1	33,572	25.7	1,568	1.2
구조 동물('21년)	118,273	84,723	71.6	32,098	27.1	1,452	1.2
구조 동물('22년)	113,440	80,393	71.6	31,525	27.8	1,522	1.3

* 기타 동물 : 토끼, 페럿, 기니피그, 햄스터 등

- (지역별) 경기(18.93%), 경남(10.8%), 전남(8.3%), 경북(8.2%) 순
 - 개는 경기(19.9%), 경남(12.6%), 경북·전남(9.9%), 전북(8.0%) 순
 - 고양이는 경기(16.1%), 부산(10.2%), 인천·대구(8.3%), 전북(7.4%) 순

④ (보호형태) 구조 동물은 입양 31,182마리(27.5%), 자연사 30,490마리(26.9%), 인도적 처리 19,043마리(16.8%), 소유주 반환 14,031마리(12.4%) 등으로 관리

- (증감추이) 최근 5년간 구조된 동물 중 입양이 가장 많은 비중을 차지하고 있으며(20% 중반 ~ 30% 초반), 인도적 처리 비율은 감소 추세 (20% 초반 → 10% 중반)

* 입양 비율(%) : ('18) 27.6 → ('19) 26.4 → ('20) 29.6 → ('21) 32.1 → ('22) 27.5

* 인도적 처리 비율(%) : ('18) 20.2 → ('19) 21.8 → ('20) 20.8 → ('21) 15.7 → ('22) 16.8

- (종류별) 개의 경우 입양(26.2%), 인도적 처리(22.1%), 반환·자연사 (16.8%), 보호 중(15.4%) 순

- 고양이의 경우 자연사(52.9%), 입양(29.4%), 보호 중(5.5%), 방사(5.4%) 순

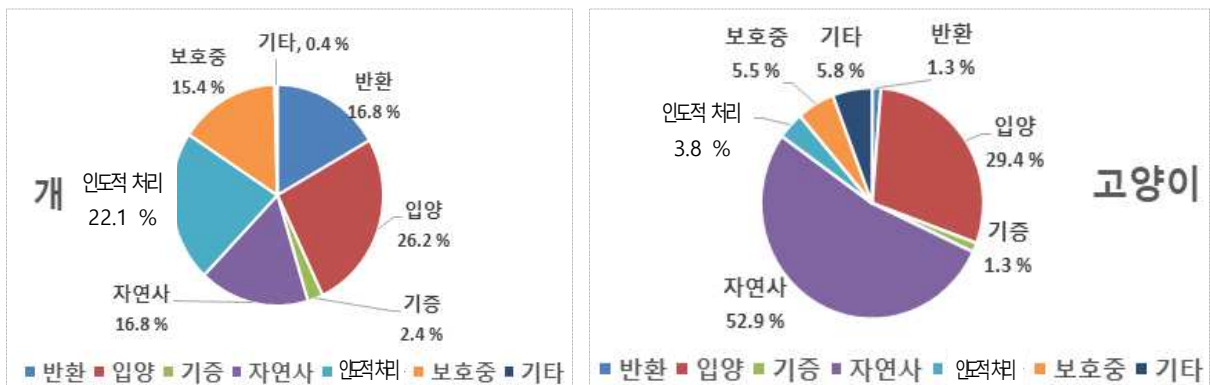


그림 1. 개, 고양이 보호 형태 비율(%)

⑤ (중성화사업) 길고양이 총 104,434마리 대상으로 중성화 수술 실시, 사업 규모(개체수) 지속 확대

- 지자체별 실적은 경기 26,311마리(25.2%), 서울 13,696마리(13.1%) 순

* 개체수(마리) : ('18) 52,178 → ('19) 64,989 → ('20) 73,632 → ('21) 83,539 → ('22) 104,434

* 마리당 비용(만원): ('18) 13 → ('19) 14 → ('20) 14.5 → ('21) 14.4 → ('22) 18.6

3. 반려동물 영업장 운영 현황

① (영업업체) 총 22,076개소로 '21년 대비 6.7% 증가

* 영업장(개소수) : ('18) 13,491 → ('19) 17,155 → ('20) 19,285 → ('21) 20,685 → ('22) 22,076

- (증감) 동물생산업, 장묘업, 수입업, 미용업, 운송업, 위탁관리업이 증가했으며, 동물판매업, 전시업은 감소

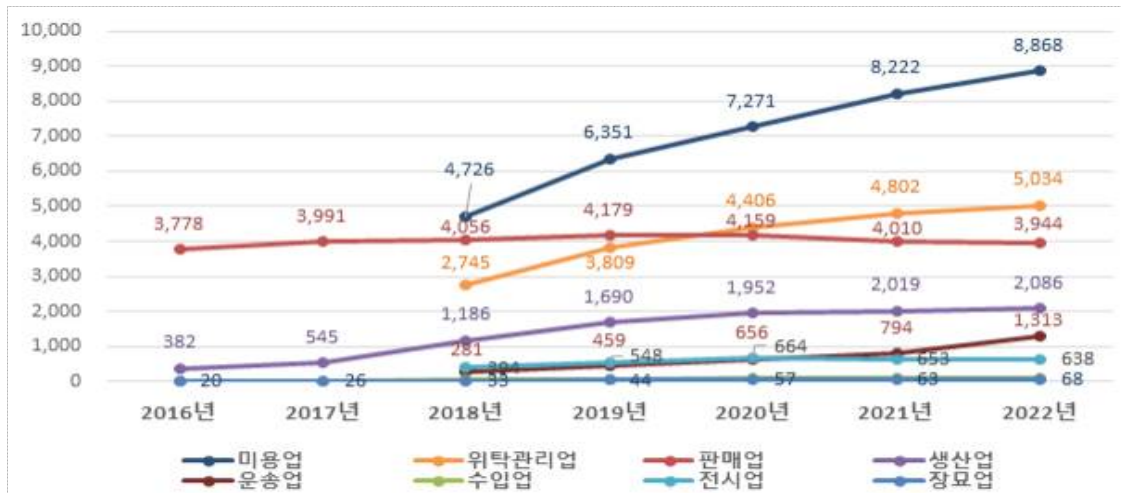


그림 2. 반려동물 영업 현황(업체수)

- (구성) 미용업 8,868개소(40.2%), 위탁관리업 5,034개소(22.8%), 판매업 3,944개소(17.9%), 생산업 2,086개소(9.4%) 순

② (종사자) 총 26,093명으로 '21년 대비 4.9% 증가

* 종사자(명) : ('18) 16,611 → ('19) 22,555 → ('20) 24,691 → ('21) 24,863 → ('22) 26,093

- (구성) 미용업 9,767명(37.4%), 위탁관리업 5,991명(23.0%), 판매업 4,868명(18.7%), 생산업 2,744명(10.5%) 순

표 3. 반려동물관련 영업 현황

구분	업종	개소수	비율(%)	종사자(명)	비율(%)
허가	동물생산업	2,086	9.4	2,744	10.5
	동물장묘업	68	0.3	256	1.0
등록	동물판매업	3,944	17.9	4,868	18.7
	동물수입업	125	0.6	177	0.7
	동물전시업	638	2.9	822	3.2
	동물위탁관리업	5,034	22.8	5,991	23.0
	동물미용업	8,868	40.2	9,767	37.4
	동물운송업	1,313	5.9	1,468	5.6
	동물장묘업	68	0.3	256	1.0
전체	8종	22,076	-	26,093	-

※ 동물장묘업·동물판매업·동물수입업 : 등록제→허가제('23.4.27 ~)

4. (명예)동물보호관 운영 현황

- ① (동물보호관) 지자체 동물보호관*은 총 812명, 동물보호법 위반 처분은 1,181건

* 동물보호관 : 동물의 학대 방지 등 동물보호에 관한 사무를 처리하기 위한 공무원.
동물보호법 개정 시행(23.4.27)에 따라 명칭 변경(동물보호감시원 → 동물보호관)

- (인원) 총 812명으로 '21년 대비 7% 증가

* 인원(명) : ('17) 322 → ('18) 375 → ('19) 408 → ('20) 413 → ('21) 759 → ('22) 812

표 4. 지역별 동물보호관 현황

구분	합계	서울	부산	대구	인천	광주	대전	울산	세종	경기	강원	충북	충남	전북	전남	경북	경남	제주
보호관 인원 (명)	812	138	41	17	17	11	32	6	4	181	61	33	38	46	67	42	64	14
비율 (%)	-	17.0	5.0	2.1	2.1	1.4	3.9	0.7	0.5	22.3	7.5	4.1	4.7	5.7	8.3	5.2	7.9	1.7

- (처분) 총 1,181건으로 '21년 대비 10% 증가

- 목줄, 인식표 미착용 등 돌봄의무 위반(718건, 60.8%), 반려견 미등록 (189건, 16%), 미등록·무허가 영업(48건, 4.1%), 동물 학대(36건, 3%) 등

* 실적(건): ('18) 549 → ('19) 808 → ('20) 983 → ('21) 1,074 → ('22) 1,181

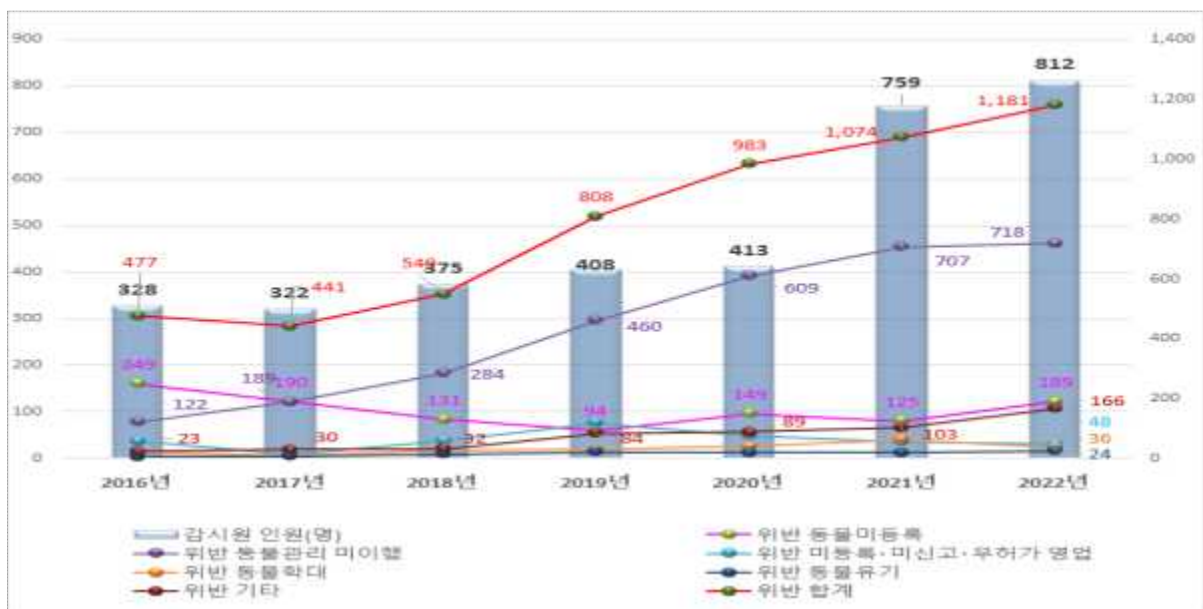


그림 3. 동물보호관 인원 및 동물보호법 위반행위 처분 실적

② (명예동물보호관) 지자체에서 위촉한 인원은 총 606명이며, 교육·홍보 등 3,238건 활동

○ (인원) 총 606명으로 '21년 대비 5.8% 증가

* 위촉(명) : ('17) 295 → ('18) 351 → ('19) 392 → ('20) 517 → ('21) 573 → ('22) 606명

표 5. 지역별 명예동물보호관 현황

구분		합계	서울	부산	대구	인천	광주	대전	울산	세종	경기	강원	충북	충남	전북	전남	경북	경남	제주
명예 보호관	인원 (명)	606	105	74	4	12	24	16	9	10	170	28	11	31	39	25	0	34	14

○ (활동) 총 3,238건으로 '21년 대비 10.5% 증가

- 교육·홍보(2,045건), 보호관 지원(996건), 동물구조·보호(99건) 등

* 실적(건): ('18) 3,390 → ('19) 5,926 → ('20) 2,899 → ('21) 2,931** → ('22) 3,238

** '21년 충북(청주시) 실적 오류(동물구조·보호 활동 1,552건 → 0건) 반영



그림 4. 명예동물보호관 인원 및 활동 실적