


Pourquoi ce choix de conception ?

Ce site a été conçu de manière à présenter l'histoire du club et tout ce qu'il y a autour pour que toutes les nouvelles personnes qui découvrent le site puissent en apprendre plus sur le club sans devoir aller se renseigner sur plusieurs sites.



Pour une personne qui découvre le site elle aura un micro aperçu sur l'accueil et en allant sur KCORP elle aura l'histoire entière du club.

Tandis que les personnes connaissant déjà le club seront plus intéressées par la section esport qui présente les joueurs sur chaque jeu.

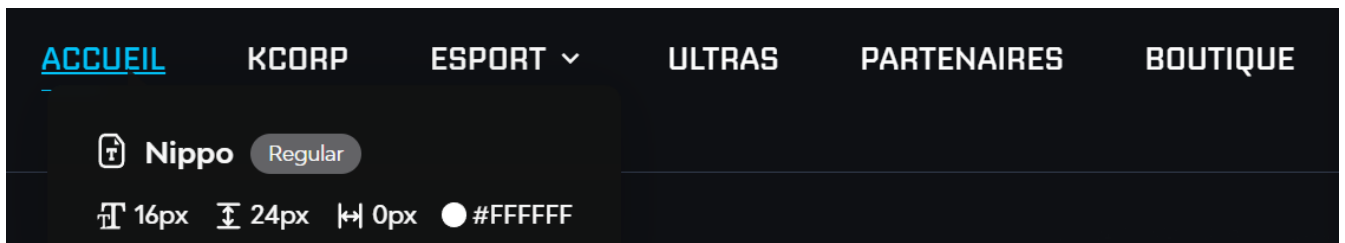
La section ultras met en avant les œuvres réalisées par les fans.

La section partenaires qui peut intéresser autant les fans que les entreprises qui voudraient sponsoriser l'équipe.

Et enfin la section boutique qui laisse comprendre à tout le monde que l'on peut y acheter diverses choses en rapport avec le club.

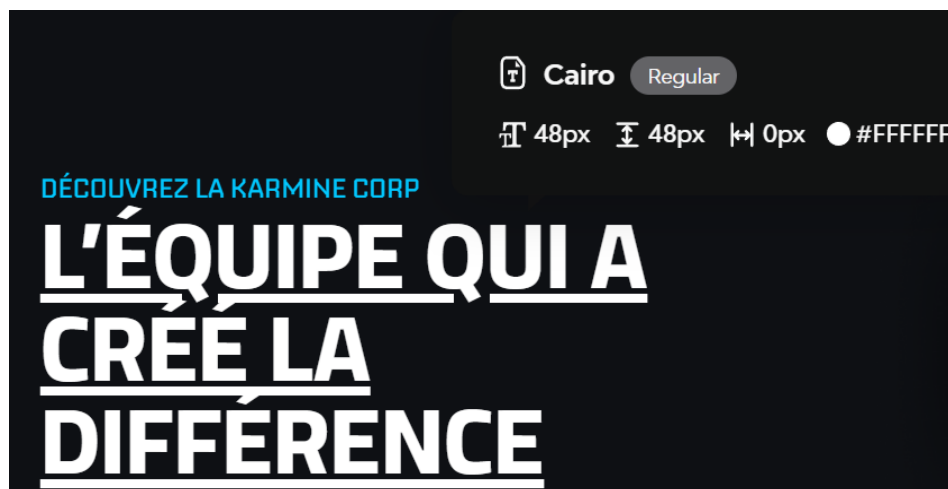
Ce choix de conception permet à chaque type d'utilisateur (nouveau, habituel, entreprise, ...etc) de s'y retrouver facilement grâce à des noms de sections précis.

Quelles sont les typographies utilisées et pourquoi?



Pour la nav barre la typographie utilisée est la Nippo en Regular.

Pour tous les autres textes du site, la typographie Cairo en Regular est utilisée.

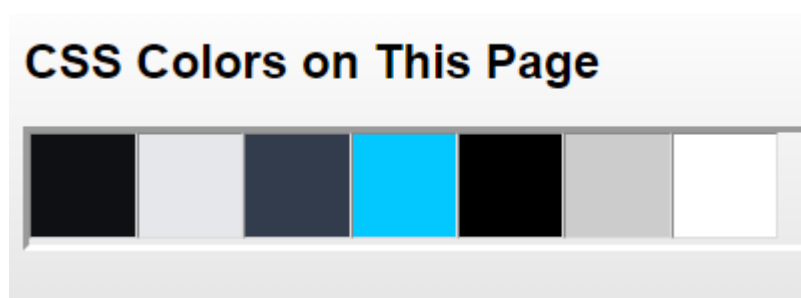


Seulement 2 typographies différentes sont utilisées car cela facilite la compréhension du site avec une police reconnaissable qui nous permet de savoir que on va l'utiliser pour naviguer de section en section sur le site.

Et la seconde permet de savoir que ce que l'on lis sont des informations (le contenu du site)

On peut voir ça comme une police active et une police passive .

Quelles sont les palettes de couleurs principales du site ?



rgb(14, 16, 20) #0E1014

rgb(229, 231, 235) #E5E7EB

rgb(51, 60, 77) #333C4D

rgb(2, 200, 255) #02C8FF

rgb(0, 0, 0) #000000

rgb(204, 204, 204) #CCCCCC

rgb(255, 255, 255) #FFFFFF (Blanc)

On retrouve sur le site les couleurs du club.

Analyse de la mise en page et de l'ergonomie


Les pages ont toutes une barre de navigation horizontale avec à chaque fois les mêmes éléments.

La plupart des contenus est agencé de cette manière



Le titre en gras, la description en petit et une image à droite.

Il y a aussi divers séparateurs sur la page agencés de la manière suivante:



Le titre en gras, et tous les logos/images ayant un rapport avec le titre alignés horizontalement.

Et enfin un footer qui permet d'accéder à tout le site.



La plupart des éléments présentés sur le site le seront en horizontal de manière à bien occuper l'espace.

Type d'images utilisées et pourquoi?

Toutes les images sont des images ayant un rapport avec le club car c'est le site du club.

Sur le site on peut retrouver des images des joueurs, sponsors, représentants, fans, produits de la boutique.

Toutes les images sont fixes sauf les produits de la boutique qui sont dynamiques et qui ont un petit effet de zoom qui se fait quand on passe la souris dessus.

Conclusion sur l'ambiance et l'identité graphique du site

L'ambiance du site est sombre car les couleurs du club sont utilisées (le bleu, le noir, le blanc).

Toutes les pages sont accessibles de n'importe où sur le site et l'on trouve facilement ce que l'on recherche.

L'identité graphique du site représente parfaitement le club par rapport aux couleurs et à son contenu qui met en avant son histoire, les fans (les ultras), les joueurs, leurs produits, les sponsors, tout en gardant les 3 couleurs principales du site et de manière à ce que chaque page ait son domaine comme on peut le voir avec la nav barre.

[ACCUEIL](#)[KCORP](#)[ESPORT ▾](#)[ULTRAS](#)[PARTENAIRES](#)[BOUTIQUE](#)