

# Stock manager

© Recol Veículos Version 0.1



2022

Janeiro

Fevereiro

Março

Abril

Maio

Junho

Julho

Agosto

Setembro

Outubro

Novembro

Dezembro

Recol Veículos

Recol Juruá

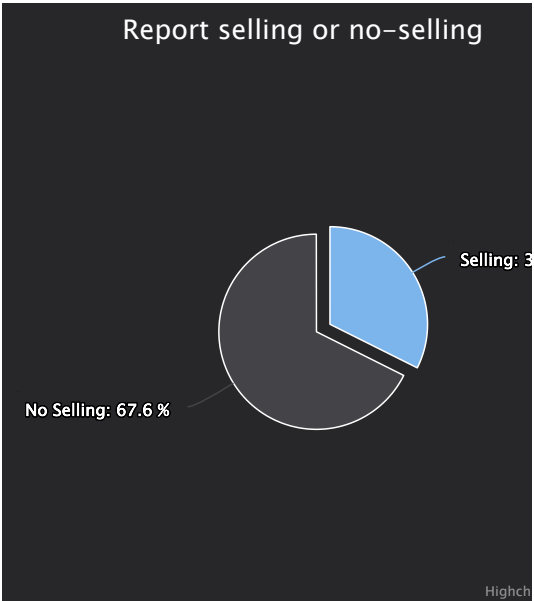
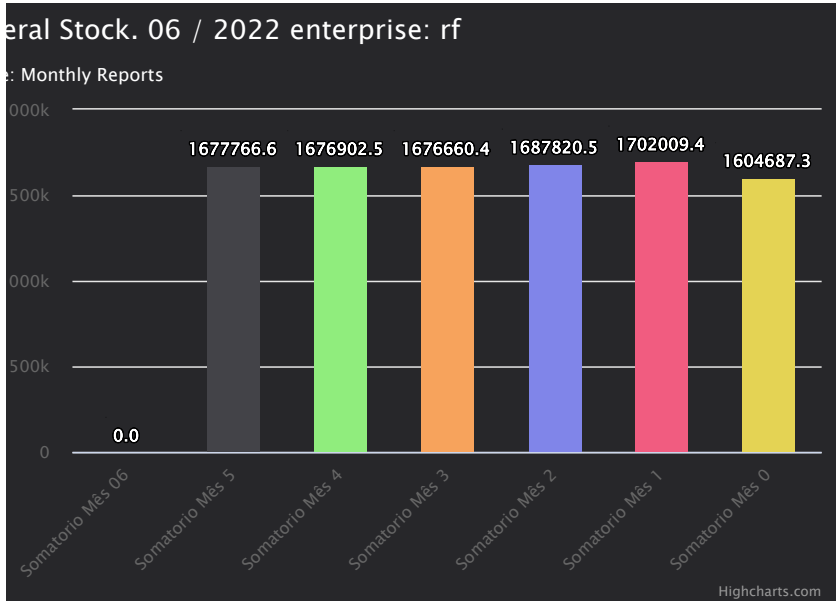
Recol Ford

Recol Motors

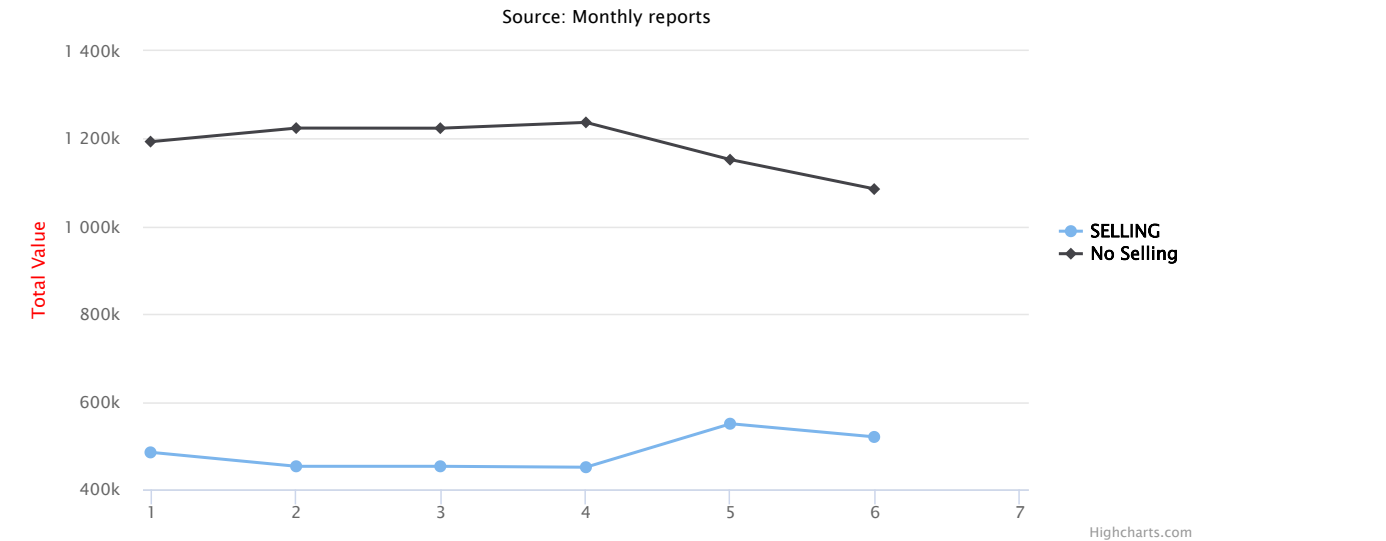
Filtrar tudo

Limpar filtros

GENERAL STOCK					
Categoria	Qtd Contabil	Total	Cobertura	SKU	
Peças Originais	8814	1,129,048	51.35	2,138	
Peças N Originais	3123	216,272	253.08	155	
Outras Mercadorias	1865	146,313	11.91	396	
Lubrificantes	1184	26,336	607.21	11	
Acessorios Não Originais	142	76,938	108.79	28	
Acessorios Originais	11	9,780	14.04	6	
TOTALIZADOR	15,139	1,604,687	163,529	2,734	



## Giro vs Sem Giro (Analytics)



SEM GIRO VS GIRO				
CATEGORIA	QT(UND)	VALOR R\$	QT(UND)/GIRO	VALOR R\$/ GIRO
PEÇAS ORIGINAIS	5,959	751,802	2,855	377,247
PEÇAS Não Originais	2,048	146,439	1,075	69,833
Outras Mercadorias	1,678	141,636	187	4,677
Lubrificantes	198	3,530	986	22,806
Acessorios Nao originais	82	39,866	60	37,072
Acessorios Originais	3	1,818	8	7,962
TOTALIZADOR	9,968	1,085,090	5,171	519,598

Estoque por Cobertura (mil)							
Categoria	Dias de estoque	Entre 1 e 15	Entre 15 e 30	Entre 31 e 60	Entre 61 e 120	Entre 121 e 360	Maior que 361
Peças originais	51.35	0	1,081	12,262	150,300	160,685	52,919
Peças N. Originais	253.08	289	2,393	10,800	715	6,037	49,599
Outras Mercadorias	11.91	0	0	0	2,769	1,420	488
Lubrificantes	607.21	0	13,092	0	7,949	0	1,765
Acessorios nao originais	108.79	0	2,659	2,989	12,872	0	18,552
Acessorios originais	14.04	0	0	7,962	0	0	0
14.04	0	0	7,962	0	0	0	
TOTALIZADOR	163,529	289	19,225	34,013	174,606	168,142	123,323
Verifique a partir de sua cobertura							