

Hướng dẫn sử dụng ỨNG DỤNG

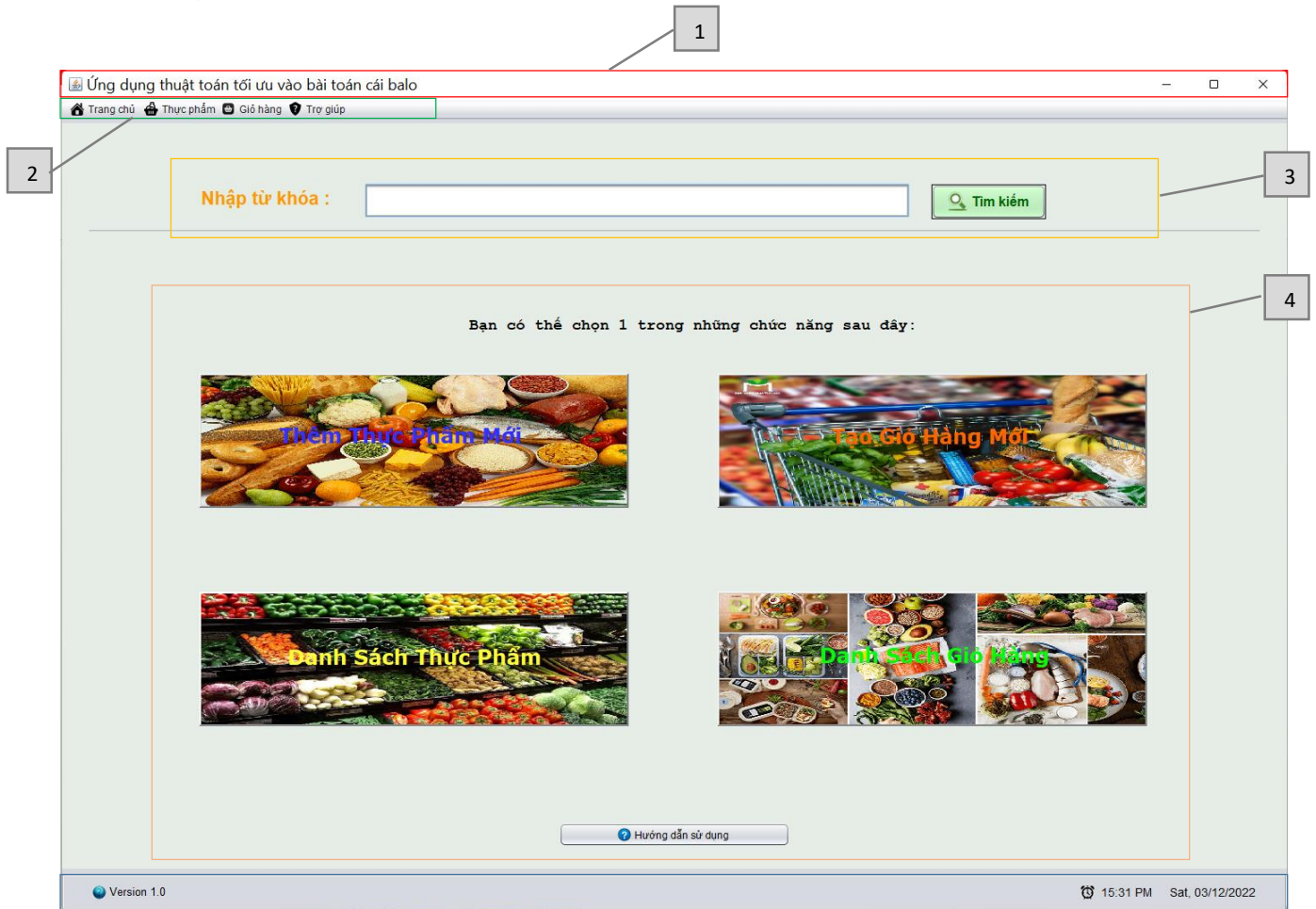


Ứng dụng Quản lý Mua sắm Thực phẩm bao gồm các chức năng chính là:



Tương ứng với 5 trang giao diện như sau:

I. Trang Chủ:



Hình 1: Giao diện Trang Chủ.

(a) Nhóm chức năng chuyển trang.

(b) : Thanh tìm kiếm.

1. Nhóm chức năng chuyển trang :

(1): Khi bấm chọn thì ứng dụng sẽ hiện thị ra trang Thực Phẩm.

(2): Khi bấm chọn thì ứng dụng sẽ hiện thị ra trang Danh sách Thực Phẩm.

(3): Khi bấm chọn thì ứng dụng sẽ hiện thị ra trang Giỏ Hàng.

(4): Khi bấm chọn thì ứng dụng sẽ hiện thị ra trang Danh sách Giỏ Hàng.

(5): Khi bấm chọn thì ứng dụng sẽ hiện thị ra File PDF Hướng dẫn sử dụng.

2. Thanh tìm kiếm : *Hỗ trợ chức năng tìm kiếm.*

Khi bạn nhập từ khóa cần tìm ở ô tìm kiếm (6) thì có thể chọn bấm vào nút tìm kiếm (7) hoặc ấn phím Enter.

Nếu từ khóa tìm kiếm đúng với *một tên thực phẩm, một mã thực phẩm, một tên giỏ hàng và một mã giỏ hàng* cụ thể nào đó thì trang có liên quan đến từ khóa đó sẽ hiện ra.

Ví dụ: Tìm kiếm từ khóa “Gạo dài”

Nhập từ khóa :

Kết quả sẽ được tìm kiếm và hiện thị ra như sau:

Trang Trước Trang Sau Thêm Từ File Tải Lại Lưu Cập nhật Xóa Làm Mới jButton1

Thông tin thực phẩm

Mã thực phẩm: TP-007 Tên thực phẩm:

Khối lượng cần mua: kg Loại thực phẩm: ☐ Rau củ ☐ Thịt cá ☒ Các loại hạt

Khối lượng cho 1 lần mua: g Giá trị dinh dưỡng (calo/100g):

Giá tiền cho mỗi 1kg (VND):

Danh sách thực phẩm

STT	Mã thực phẩm	Tên thực phẩm	Loại thực phẩm	Khối lượng cần mua	Khối lượng cho 1 lần mua	Giá trị dinh dưỡng (calo/100g)	Giá tiền cho mỗi (1kg)
1	TP-002	Cà	Thịt cá	5.0 kg	0.5 kg	46	2000
2	TP-003	Cải xanh	Rau củ	3.0 kg	0.2 kg	45	4000
3	TP-004	Cà phê	Các loại hạt	4.0 kg	0.4 kg	46	4000

Nếu từ khóa tìm kiếm chỉ gần đúng với một vài thông tin nào đó có trong ứng dụng thì trang tìm kiếm sẽ hiện ra và chứa các thông tin đó.

Ví dụ 1: Tìm kiếm từ khóa “Giỏ hàng”

Nhập từ khóa :

Kết quả sẽ được tìm kiếm và hiện thị ra như sau:

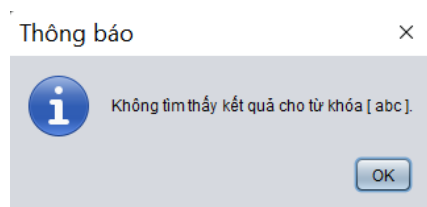
Nhập từ khóa :

Có 5 kết quả [Giỏ hàng] được tìm thấy:

STT	Mã giỏ hàng	Tên giỏ hàng	Số tiền cần mua	Số lượng thực phẩm	Số tiền còn lại	Tổng giá trị dinh dưỡng	Ngày tạo	Ghi chú
1	GH-002	Giỏ hàng 2	58000	4	14400	826	15/11/2022	(không có)
2	GH-006	Giỏ hàng 6	48000	5	600	1144	15/11/2022	(không có)
3	GH-009	Giỏ hàng 9	45000	4	1400	826	15/11/2022	(không có)
4	GH-011	Giỏ hàng 11	45000	4	5400	896	15/11/2022	(không có)
5	GH-012	Giỏ hàng 12	50000	5	1000	1150	26/11/2022	abc

(**) Ở trang Tìm kiếm này bạn có thể tìm kiếm tiếp các thông tin khác.

Nếu từ khóa tìm kiếm **không đúng** với thông tin nào có trong ứng dụng thì trang tìm kiếm sẽ hiện ra thông báo.



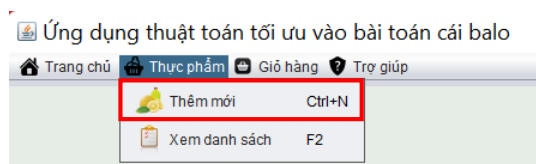
Ngoài ra, khi bạn đang sử dụng các trang *khác* với Trang Chủ và trang Tìm kiếm, nếu cần tìm kiếm thông tin thì bạn có thể ấn phím Ctrl + F, một giao diện Dialog nhỏ sẽ hiện ra.



(**) Thao tác và kết quả trả về ở đây cũng giống như chức năng tìm kiếm ở trên.

II. Trang Thực Phẩm:

Để mở trang Thực Phẩm bạn có thể chọn (1) ở Trang Chủ hoặc trên thanh Menu Bar chọn Thực phẩm → Thêm mới.



Giao diện trang Thực Phẩm như sau:



Trang chủ
Thực phẩm
Giỏ hàng
Trợ giúp

Trang Trước
Trang Sau
Thêm Từ File
Tải Lại
Lưu
Cập nhật
Xóa
Làm Mới

Thông tin thực phẩm

Mã thực phẩm:
TP-

Tên thực phẩm :

Khối lượng cần mua :
0
Đơn vị

Loại thực phẩm :
Rau củ
Thịt cá
Các loại hạt

Khối lượng cho 1 lần mua :
0
Đơn vị

Giá trị dinh dưỡng (calo/100g) :

Giá tiền cho mỗi 1kg (VND) :

Danh sách thực phẩm

STT
Mã thực phẩm
Tên thực phẩm
Loại thực phẩm
Khối lượng cần mua
Khối lượng cho 1 lần mua
Giá trị dinh dưỡng (calo/100g)
Giá tiền cho mỗi (1kg)

Xem tất cả

(c) : Thanh công cụ chứa các chức năng thao tác trong trang Thực Phẩm.

(d) : Cửa sổ chỉnh sửa: hiện thị, chỉnh sửa và xóa thực phẩm.

(e) : Cửa sổ hiển thị danh sách thực phẩm.

Các chức năng thao tác trong trang Thực Phẩm.

STT		

III. Trang Danh sách Thực Phẩm:

IV. Trang Giỏ Hàng:

V. Trang Danh sách Giỏ Hàng: