

網頁設計實作

—— 產品介紹網頁

資展國際c#msit62班，12月第一次專題發表

報告人：羅雅齡

編號：3

概覽



主頁
main page

產品資訊
product info

app體驗
app test

聯絡我
contact us



GREEN LIFE BULB
魚菜共生吧桌

魚菜共生



×

家具



將魚菜共生這份系統藉由家具設計
帶入家中建立新的生活型態和風景

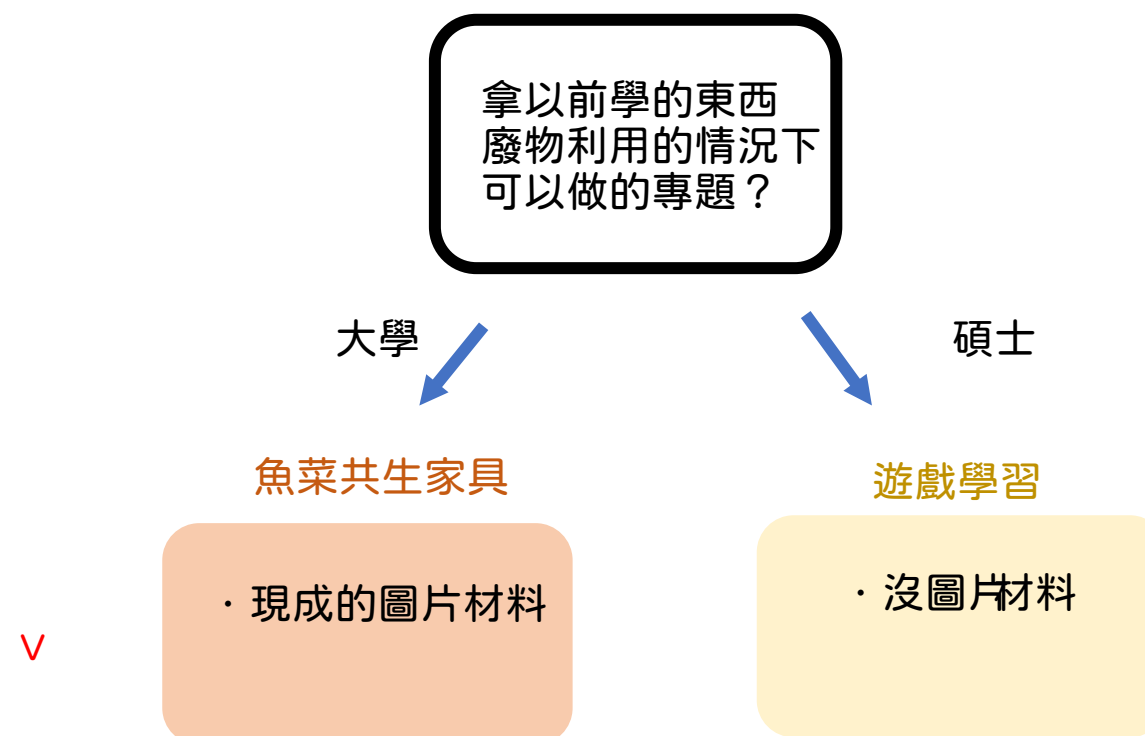
了解更多



前言

關於題目選擇

這裡選擇的題目是已過去科系的成果作為材料，是我之前畢業製作的產品的介紹頁面
（因為有比較多現成自己的圖片不用考慮版權的問題）



報告流程

前言

- 報告整體內容

時程表

- 完成整體專案的時程

使用工具

- 設計時使用的工具
- 構思過程

網頁展示

- 成果展示

時程表


時程表

12/10 - 12/17



使用工具

主要



用來排版結果實際
下去做改掉了大概
60%

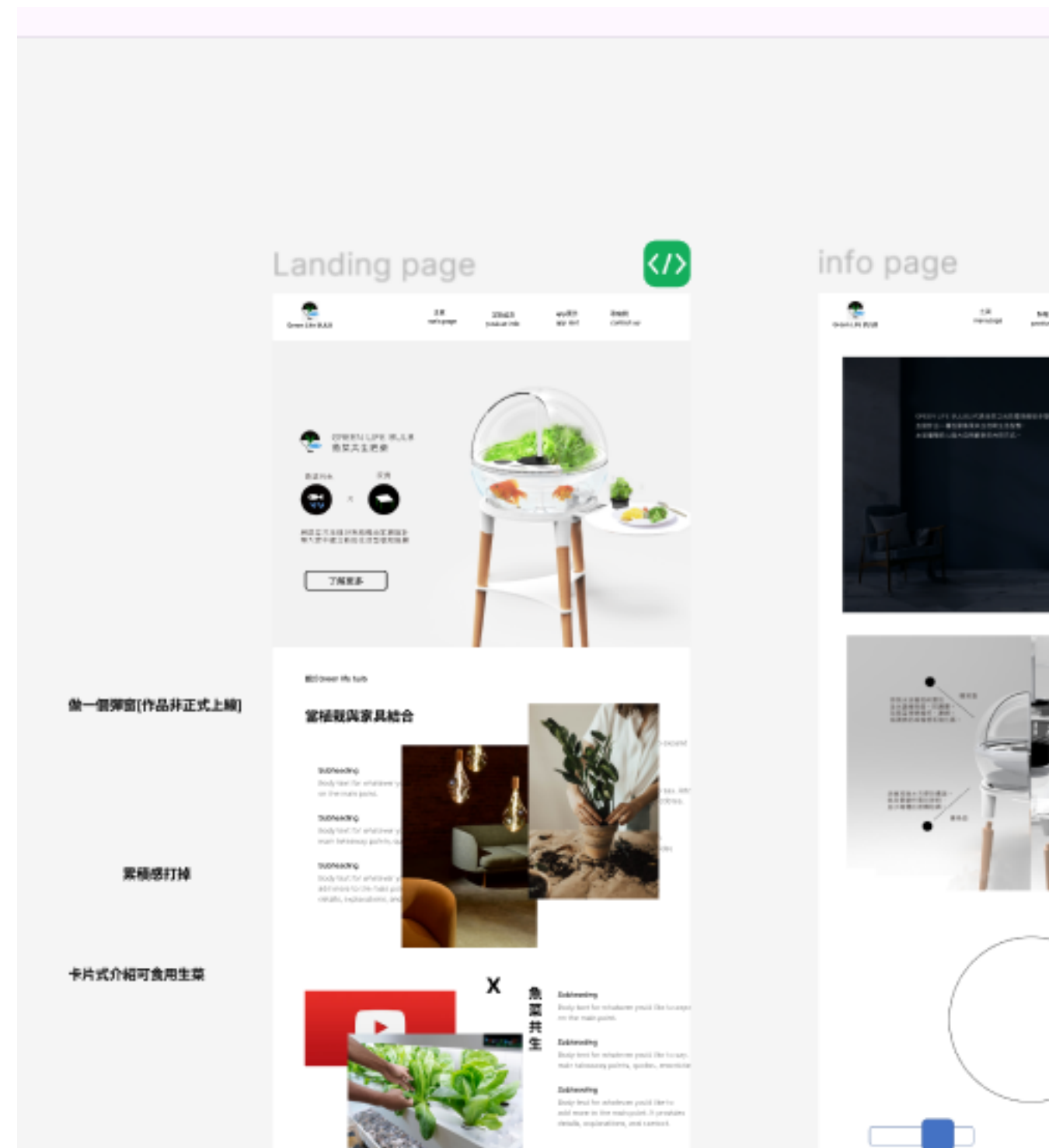
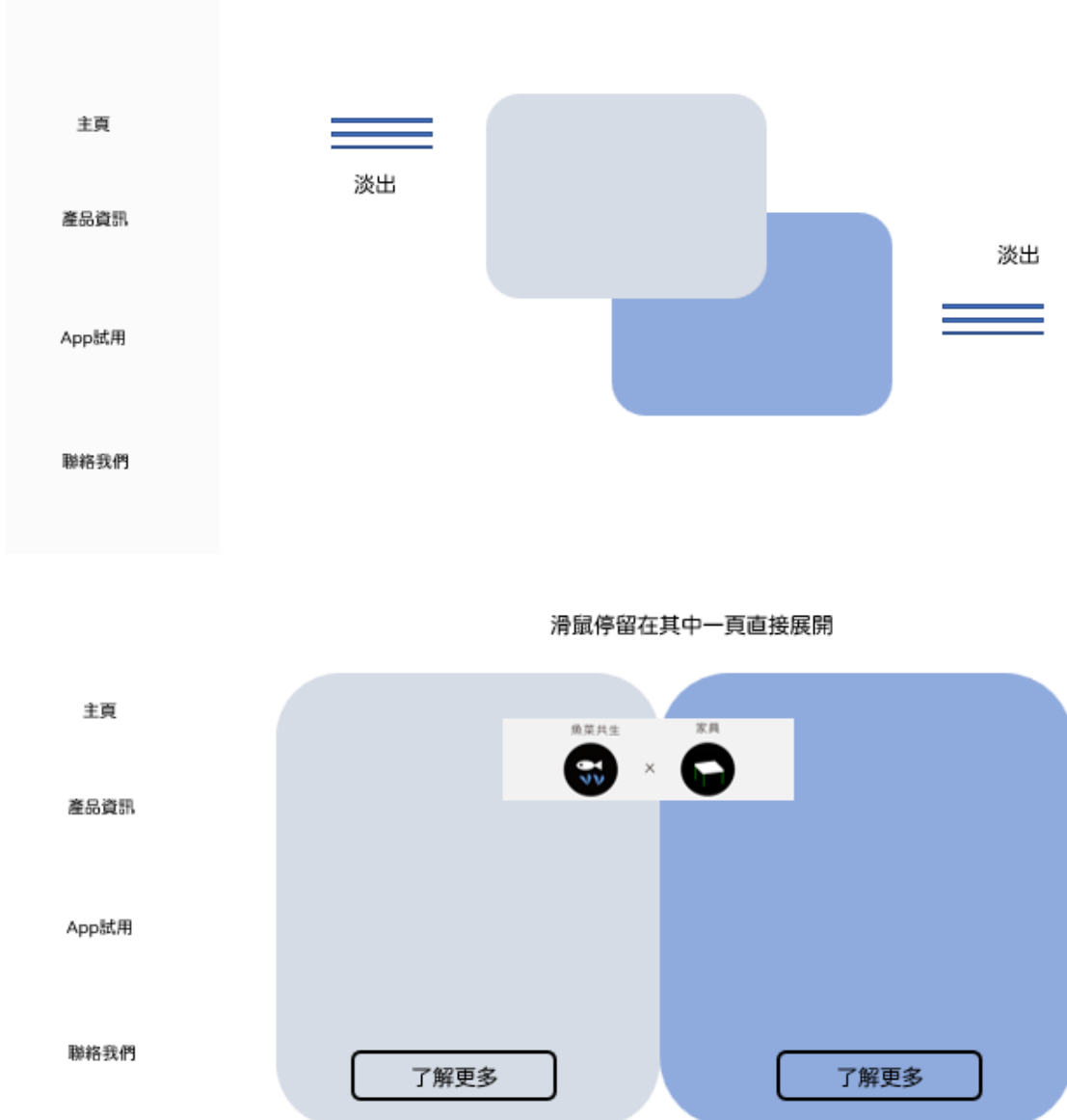


較少用，怕排好幾天的
版跑掉

最開始用 P P T 排的板比較是側邊導覽列




後來在Figma改成上面的版本



原始草稿 x

根據使用者體驗的部分想法又修改了原本打版的版本

現在的版本 v

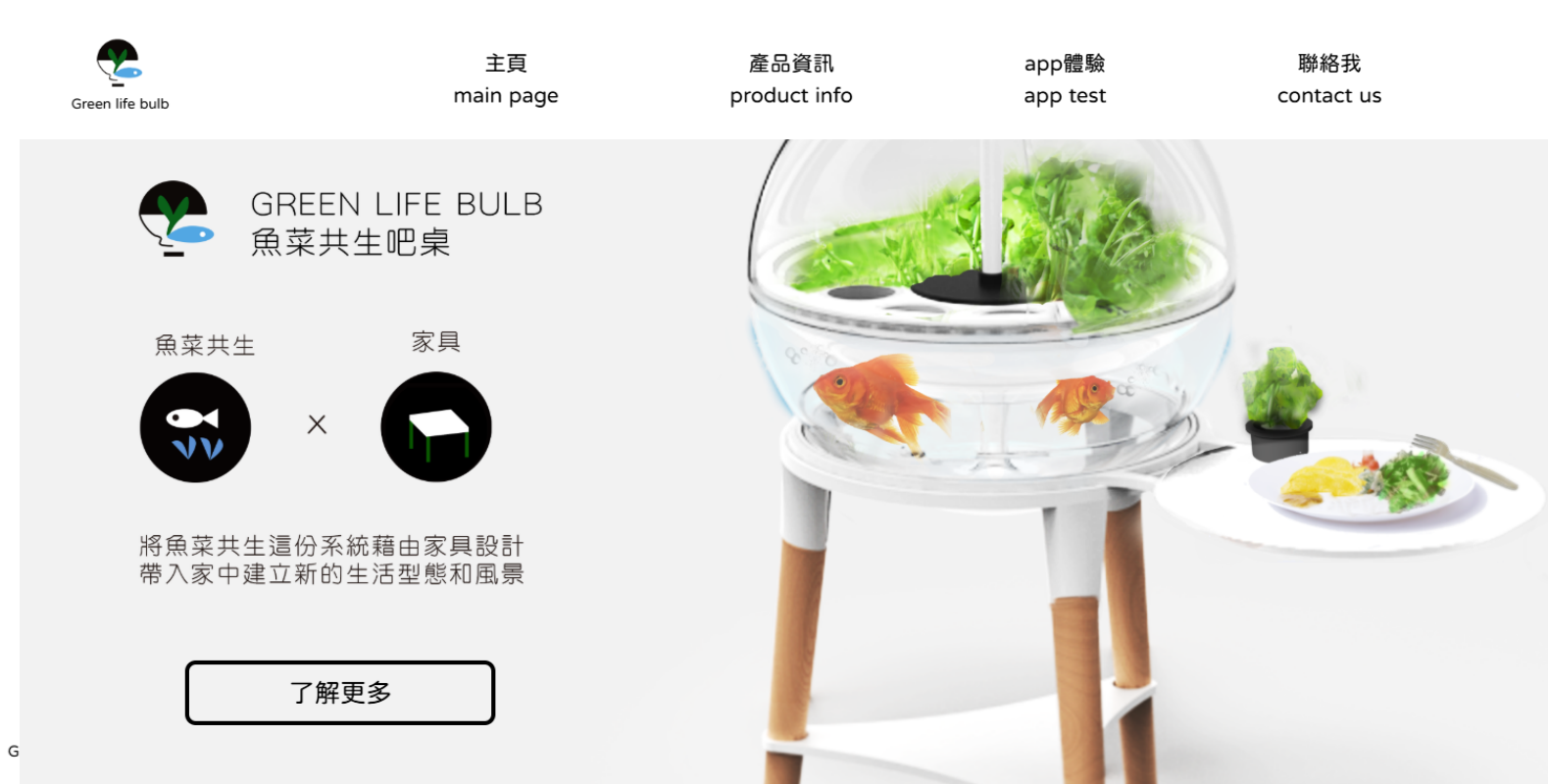


先以大圖給出強烈印象,此時小圖
進行左右移動畫跟會因為缺少鋪陳,
減弱小圖印象



改成雙雙淡入，
比較有層層遞進的感覺

成果演示




植栽

我想將一份現有的生態養殖系統藉由家具帶進家中。利用與家具的結合讓那份生態系統自然的走進人們的生活空間。

我希望將這份技術與現有的家居品（家具）進行結合，除了達到節省空間的目的外，也將此藉由日常用品與人的生活達到自然融和。


以水耕為雛型，雖然最開始主要用於大型漁產養殖，但其益處逐漸也有人開始著手於將之應用在居養上。






蔥

蔥之類的，例圖非當
重垂莖 蓬假壯似



寶貝生菜

你不能因為他長得不
像生菜就不承認他是



香草

例圖非香草，他已經
很奴才且很像禾苗

聯絡我

姓名

請輸入姓名

電話

09xxxxxx

聯絡方式

電話或電子信箱

希望回覆日期

年 / 月 / 日

送出



127.0.0.1:5500 顯示

請輸入你的購買序號

123|

確定

取消

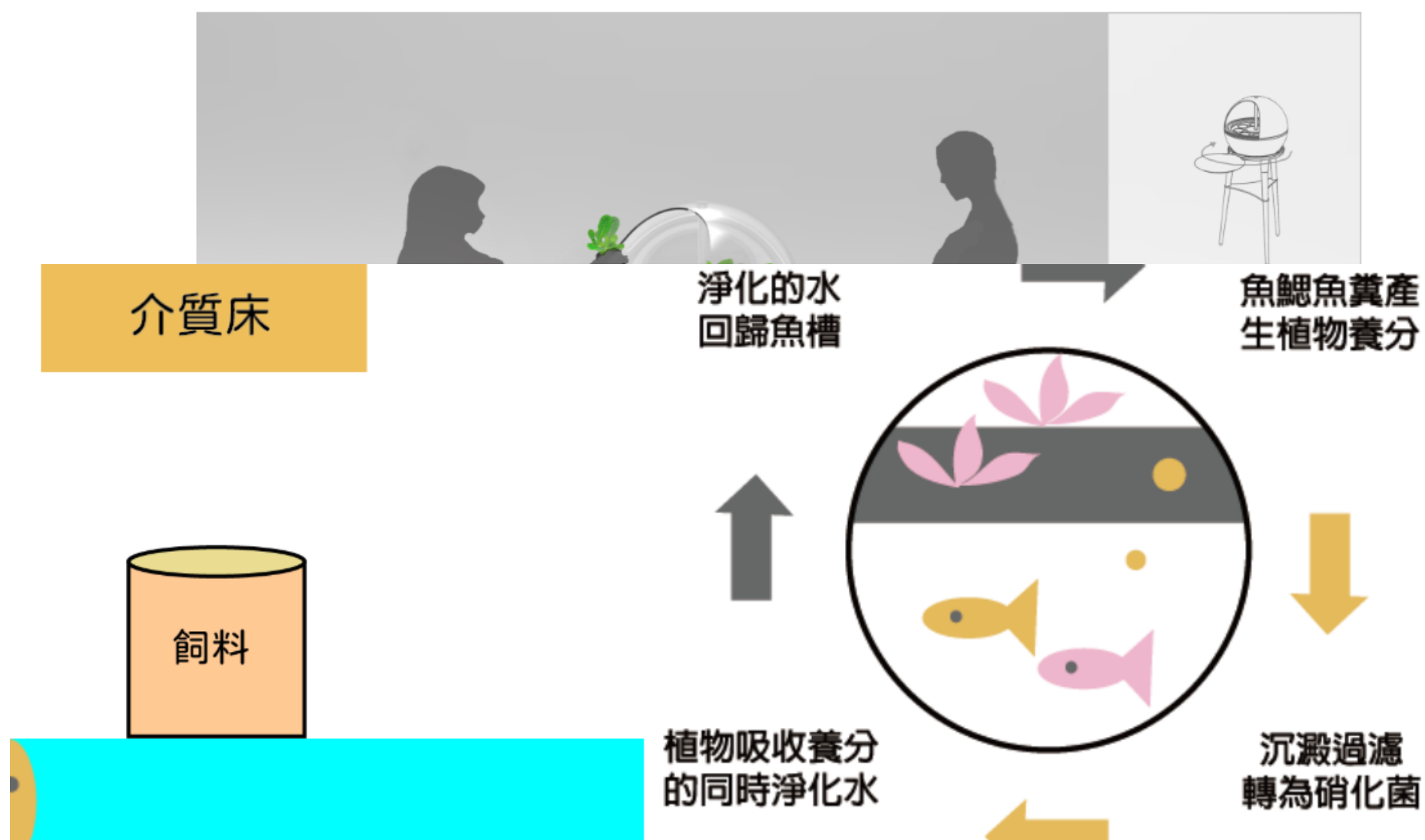
產品介紹

「我想了解更多魚菜共生的內容」

產品設計過程

裱版跟功能圖

「我想了解更多這個產品的內容」



品介紹

會根據網頁拉伸



Green life bulb

主頁
main page

產品資訊
product info

app體驗
app test

聯絡我
contact us



主頁
main page

產品資訊
product info

app體驗
app test

聯絡我
contact us

雖然花了很多時間在重新排版上，
也有做一些配合頁面大小的調整，但是在不同裝置下字體還是偏小，
應該再好好考慮不同裝置下的呈現。

授權感謝

圖片大部分是吃自己老本或確認可商用授權圖片。
icon部分謝謝flaticon的freepik, fauzin idea, Roundicons
khulqi Rosyid, Pixel perfect edt.im

END