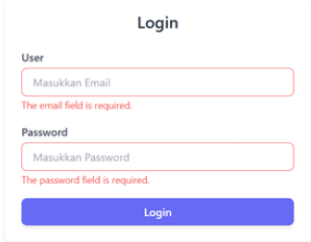


Hasil Pengujian Black Box Testing Halaman Login

No	Skenario pengujian	Test Case	Hasil yang di harapkan	Hasil Pengujian	Kesimpulan
1	Email User dan Password tidak diisi kemudian klik tombol login	Email User:(kosong) Password:(kosong)	Sistem akan menolak, pada Email User dan menampilkan "Bidang isian email wajib diisi". Dan pada Password dan menampilkan "Bidang isian password wajib diisi"	Sesuai harapan	Valid
2	Email User tidak menggunakan format email dan Password tidak diisi kemudian klik tombol login	Email User: admin Password:(kosong)	Sistem akan menolak, pada Email User dan menampilkan "Isian email harus berupa alamat surel yang valid". Dan pada Password dan menampilkan "Bidang isian password wajib diisi"	Sesuai harapan	Valid
3	Mengetikkan semua kondisi salah, baik pada Email User atau Password	Email User: user@gmail.com Password:S@n41	Sistem akan menolak, pada Email User dan Password kosong, dengan menampilkan pesan "Login Gagal".	Sesuai harapan	Valid
4	Mengetikkan salah satu kondisi, salah pada Email User atau Password kemudian k	Email User: admin@gmail.com Password:S@n41	Sistem akan menolak, pada Email User dan Password kosong, dengan menampilkan pesan "Login Gagal".	Sesuai harapan	Valid
5	Mengetikkan Email User atau Password dengan data yang benar, tetapi status kondisi 0 (status akun tidak aktif)	Email User: sopian4ji@gmail.com Password:P@55word	Sistem akan menolak, pada Email User dan Password kosong, dengan menampilkan pesan "Status User tidak aktif".	Sesuai harapan	Valid
6	Mengetikkan Email User atau Password dengan data yang benar dan status kondisi 1 (status akun aktif)	Email User: admin@gmail.com Password:P@55word	Sistem menerima akses login dan kemudian langsung menampilkan menu utama.	Sesuai harapan	Valid

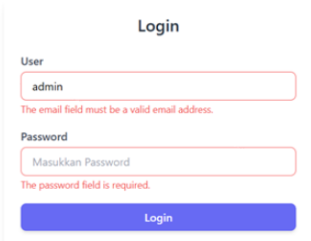
Bukti ScreenShoot

1. Gambar Pada Pengujian 1



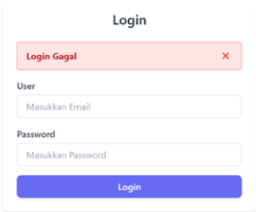
A screenshot of a login form titled "Login". It contains two input fields: "User" with the placeholder text "Masukkan Email" and "Password" with the placeholder text "Masukkan Password". Below the "User" field, there is a red error message: "The email field is required." Below the "Password" field, there is a red error message: "The password field is required." At the bottom of the form is a blue button labeled "Login".

2. Gambar Pada Pengujian 2



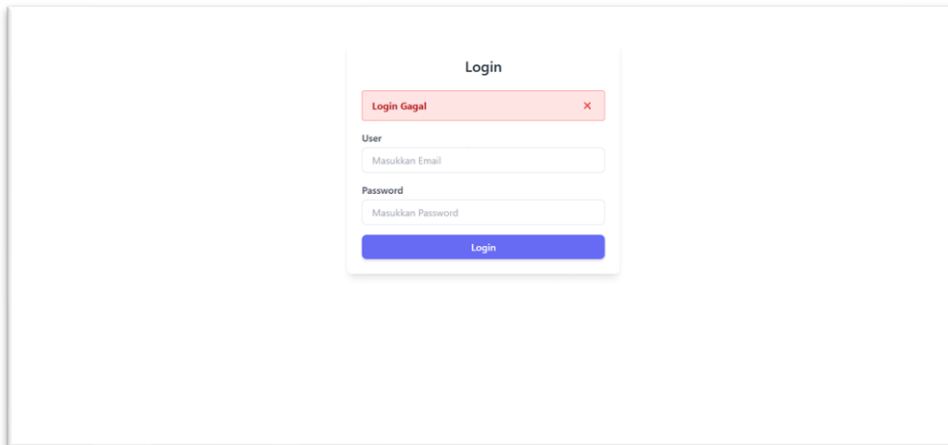
A screenshot of a login form titled "Login". The "User" field contains the text "admin". Below it, a red error message states: "The email field must be a valid email address." The "Password" field has the placeholder text "Masukkan Password" and a red error message below it: "The password field is required." A blue "Login" button is at the bottom.

3. Gambar Pada Pengujian 3



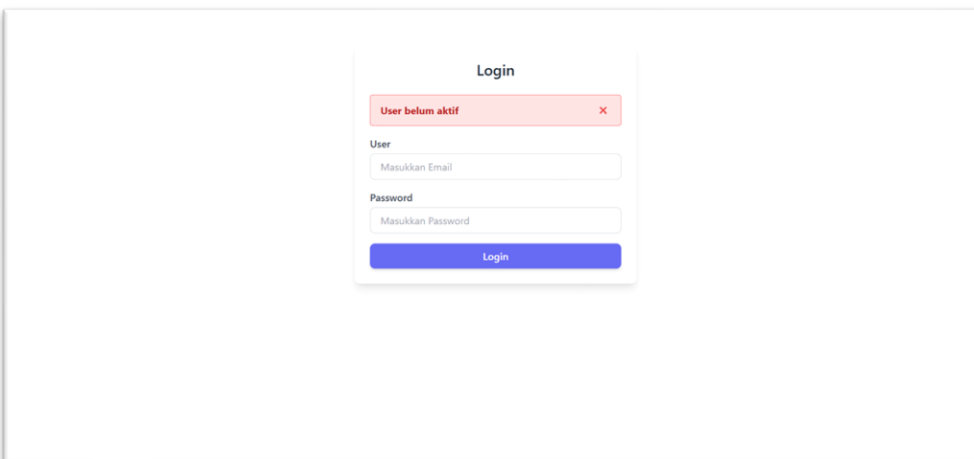
A screenshot of a login form titled "Login". At the top, there is a red error message box that says "Login Gagal" with a close button (X). Below this, the "User" field has the placeholder "Masukkan Email" and the "Password" field has the placeholder "Masukkan Password". A blue "Login" button is at the bottom.

4. Gambar Pada Pengujian 4



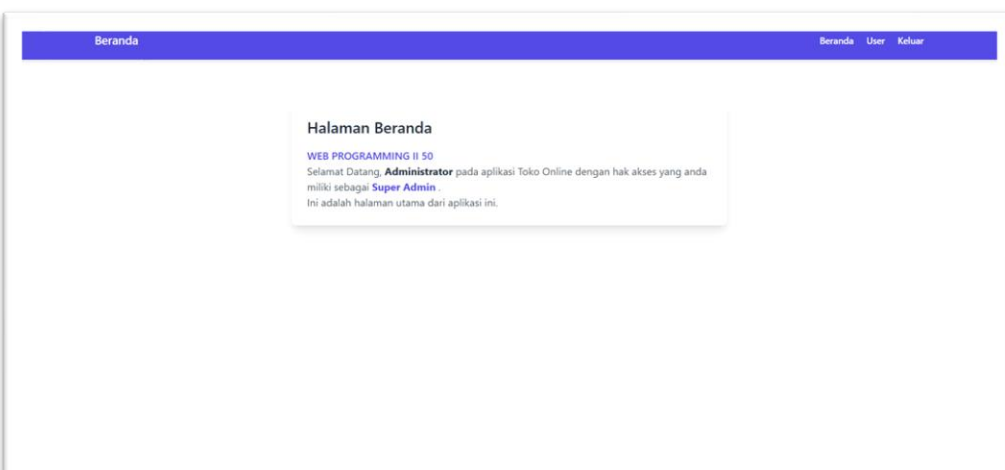
The screenshot shows a login form titled "Login". At the top, there is a red error message box that says "Login Gagal" with a close button (X). Below the error message, there are two input fields: "User" with the placeholder text "Masukkan Email" and "Password" with the placeholder text "Masukkan Password". At the bottom of the form is a blue button labeled "Login".

5. Gambar Pada Pengujian 5



The screenshot shows a login form titled "Login". At the top, there is a red error message box that says "User belum aktif" with a close button (X). Below the error message, there are two input fields: "User" with the placeholder text "Masukkan Email" and "Password" with the placeholder text "Masukkan Password". At the bottom of the form is a blue button labeled "Login".

6. Gambar Pada Pengujian 6



The screenshot shows the home page of an online store application. At the top, there is a blue navigation bar with the text "Beranda" on the left and "Beranda User Keluar" on the right. Below the navigation bar, there is a white box with the title "Halaman Beranda". Inside this box, the text reads: "WEB PROGRAMMING II 50", "Selamat Datang, **Administrator** pada aplikasi Toko Online dengan hak akses yang anda miliki sebagai **Super Admin**.", and "Ini adalah halaman utama dari aplikasi ini."