


# Media queries - Øvelse

Nu skal i prøve at få en fornemmelse for hvordan media queries fungerer, under undervisningsdokumenter kan i finde en mappe som hedder media\_queries\_øvelse1, hent den html og css fil der ligger i mappen.

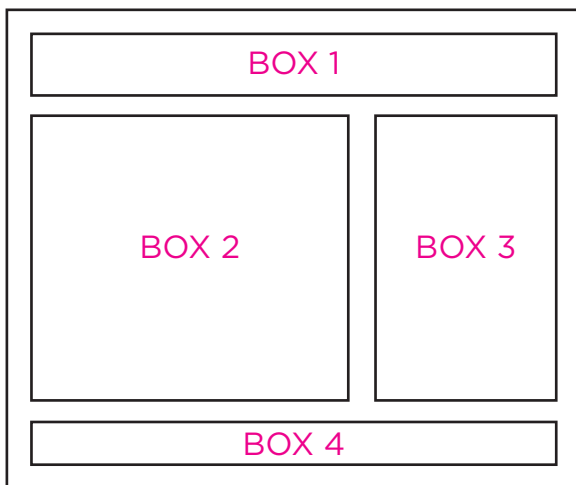


Som i kan se når i åbner html filen, så er stylingen for mobile first allerede lavet.

Det som er jeres opgave er at tilpasse siden så det passer til tablet og desktop.

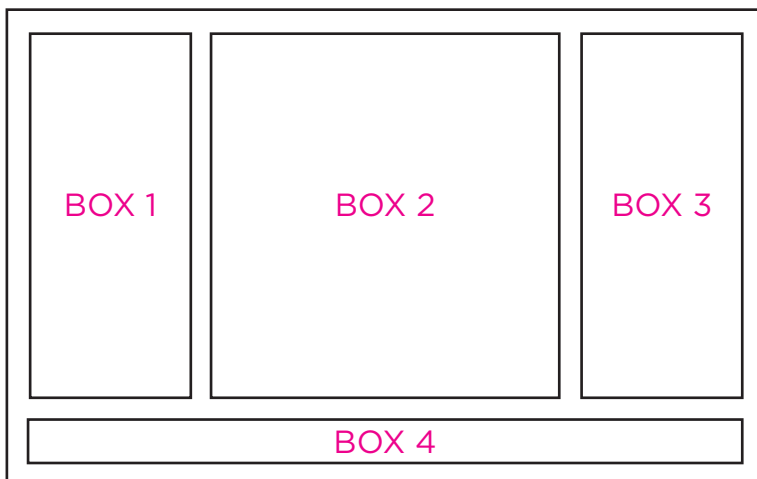
Nedenfor vil i kunne se skitser for hvordan layoutet for både tablet og desktop skal se ud.

Jeres størrelser skal være flydende, det betyder at vi sætter dem med f.eks. procent, em eller vh. I bestemmer helt selv hvilke i vil benytte jer af.



```
@media screen and (min-width: 500px)
{
  /*tablet*/
}
```

→ Udfyld jeres CSS kode til tablet størrelse her



```
@media screen and (min-width: 1000px) {
  /*desktop*/
}
```

→ Udfyld jeres CSS kode til desktop størrelse her

```
}
```