

**3) Fase de construcción:** a. Para simular la construcción del sistema, realizar un prototipo de pantallas que represente las funcionalidades principales de la aplicación software construida.

## RESIDENCIAS

Diagrama de la interfaz de usuario para la pantalla 'RESIDENCIAS'. La interfaz está organizada en una estructura de ventanas con los siguientes elementos:

- BARRA DEL NAVEGADOR:** Se encuentra en la parte superior y contiene el título 'RESIDENCIAS'.
- BOTONES DE CONEXIÓN O DESCONEXIÓN:** Dos botones situados a la izquierda de la barra del navegador.
- MENÚ:** Un botón rectangular de color amarillo situado en el lado izquierdo de la interfaz.
- ÁREA DE MENSAJES:** Un espacio rectangular situado debajo del menú.
- BARRA DE ESTADOS:** Una barra horizontal situada en la parte inferior de la interfaz.
- Formulario de Datos:** Se encuentra en el área principal de la derecha y contiene los siguientes campos:
  - Nombre:
  - Dirección postal:
  - Web:
  - Categoría: 

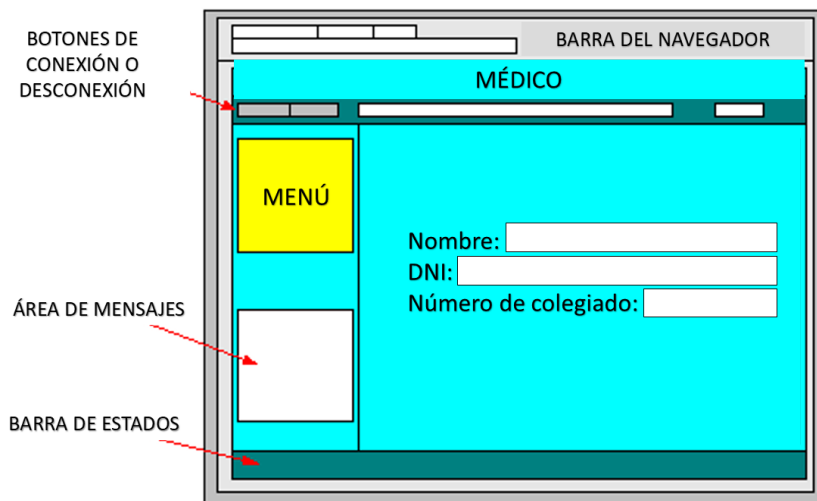
[Régimen de hotel](#)  
[Residencia normal](#)  
[Residencia de asistidos](#)

## GERENTE

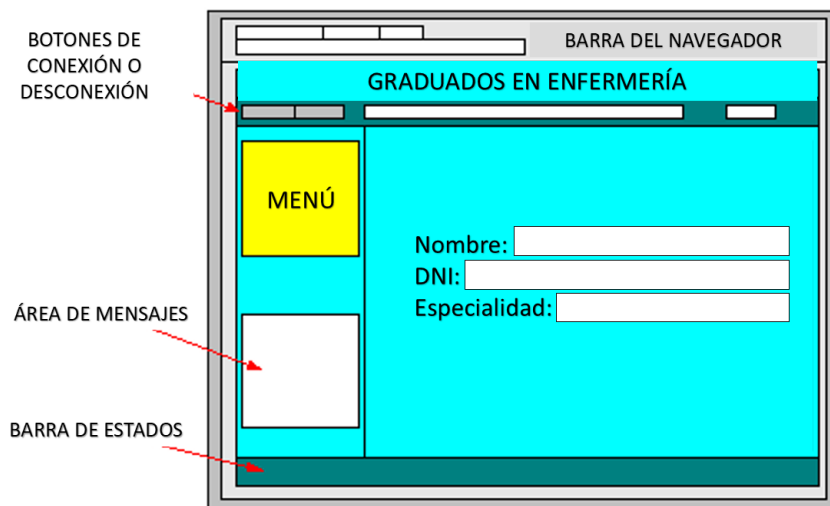
Diagrama de la interfaz de usuario para la pantalla 'GERENTE'. La interfaz sigue la misma estructura de ventanas que la pantalla anterior, con los siguientes elementos:

- BARRA DEL NAVEGADOR:** Se encuentra en la parte superior y contiene el título 'GERENTE'.
- BOTONES DE CONEXIÓN O DESCONEXIÓN:** Dos botones situados a la izquierda de la barra del navegador.
- MENÚ:** Un botón rectangular de color amarillo situado en el lado izquierdo de la interfaz.
- ÁREA DE MENSAJES:** Un espacio rectangular situado debajo del menú.
- BARRA DE ESTADOS:** Una barra horizontal situada en la parte inferior de la interfaz.
- Formulario de Datos:** Se encuentra en el área principal de la derecha y contiene los siguientes campos:
  - Nombre:
  - DNI:
  - Fecha inicio en la empresa:
  - Años experiencia en el cargo:

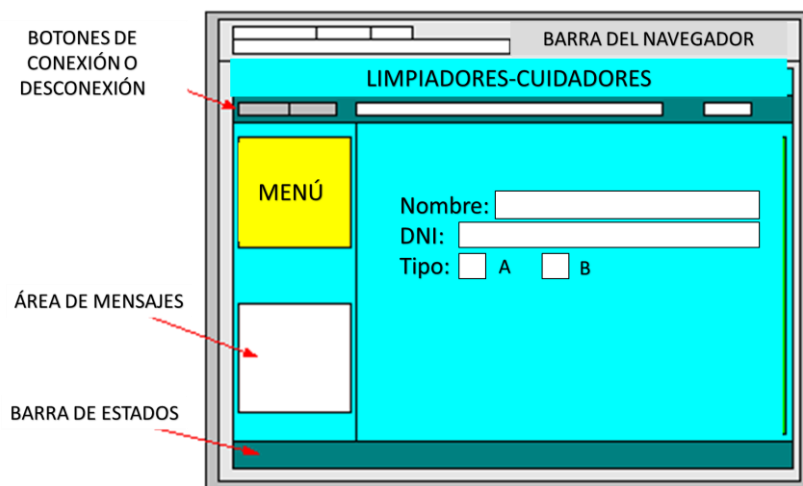
## MÉDICO



## GRADUADOS EN ENFERMERÍA



## LIMPIADORES-CUIDADORES



ESTANCIAS

BOTONES DE CONEXIÓN O DESCONEXIÓN

ÁREA DE MENSAJES

BARRA DE ESTADOS

BARRA DEL NAVEGADOR

GESTIÓN DE ESTANCIAS

MENÚ

N.º Estancia:

Fecha de inicio:  /  /

Fecha final de estancia:  /  /

Personas alojadas:

PERSONA ALOJADA

BOTONES DE CONEXIÓN O DESCONEXIÓN

ÁREA DE MENSAJES

BARRA DE ESTADOS

BARRA DEL NAVEGADOR

PERSONAS ALOJADAS

MENÚ

Nombre:

DNI:

Localidad de empadronamiento:

N.º estancia:

HABITACIÓN

BOTONES DE CONEXIÓN O DESCONEXIÓN

ÁREA DE MENSAJES

BARRA DE ESTADOS

BARRA DEL NAVEGADOR

HABITACIONES

MENÚ

N.º:

Tipo: ☐ Individual ☐ Doble ☐ Especial

N.º personas: ☐ 1 ☐ 2 ☐ 3

(Si es individual no marque ninguna opción)