

Selecciona Pestaña

Bienvenida

Análisis de Datos

Análisis de Datos

Selecciona un archivo



Arrastra y suelta el archivo aquí

Límite de 200 MB por archivo • CSV, XLSX

Examinar archivos



supermercado-ventas.csv 137.0KB



Análisis de Datos

Lista de Variables:

Variables Numéricas Continuas:

Precio por unidad

Impuesto 5%

Total

Cogs

Porcentaje de margen bruto

Ingresos brutos

Clasificación

Variables Numéricas Discretas:

Edad

Análisis de Age

Estadísticas:

Medios: 48.536

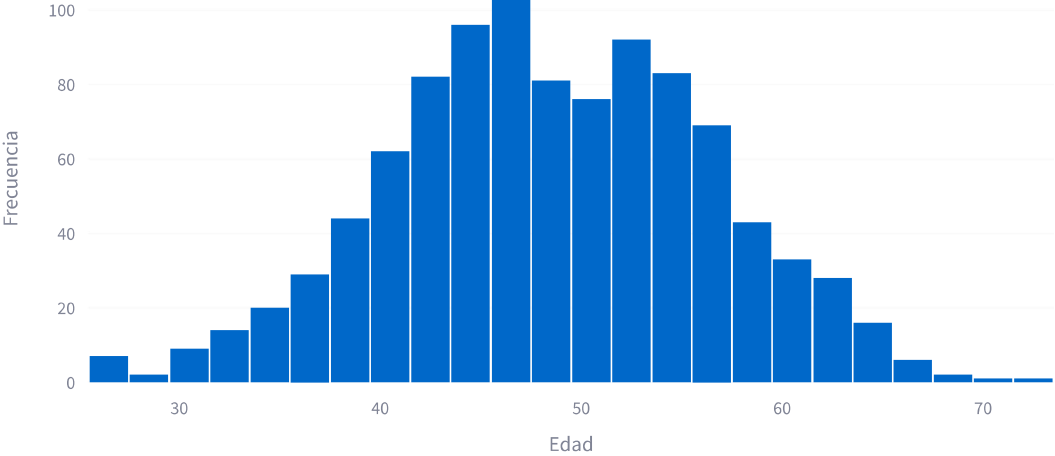
Mediana: 48.0

Desviación Estándar: 8.001920690355245

Varianza: 64.03073473473536

Moda: 53

Histograma de Age



Cantidad

Análisis de Cantidad

Estadísticas:

Medios: 5.51

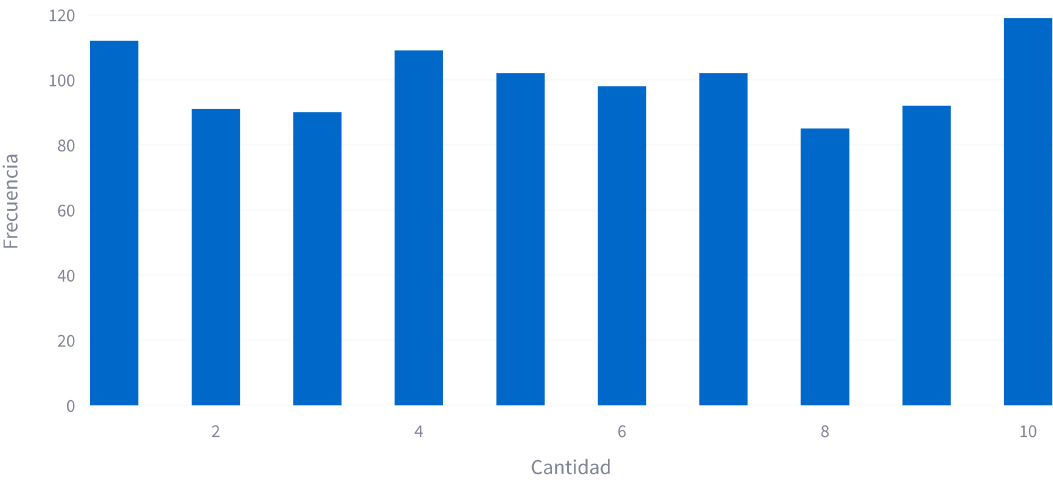
Mediana: 5.0

Desviación Estándar: 2.923430595455697

Varianza: 8.546446446446451

Moda: 10

Histograma de Quantity



Variable

Edad

▼

Densidad de Age

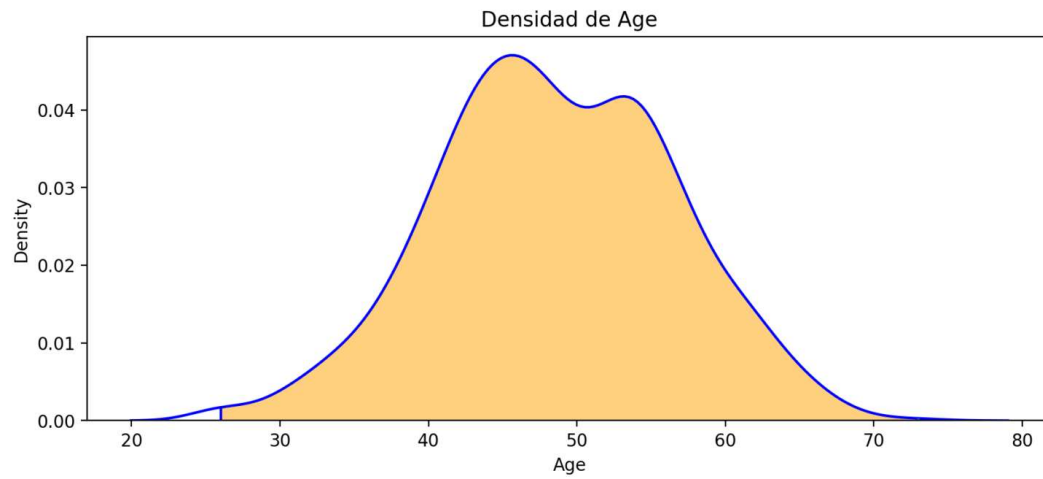
Valor de Age

26

73

26

73



Probabilidad: 0.211633


Variable Continua

Cantidad ▼

Variable Discreta

ID de factura ▼

Gráfico de Caja



Hecho con Streamlit