




Règlement

Soumission des résultats

Vous pouvez soumettre autant de résultats que vous le souhaitez.
La course la plus rapide sera classée.

Règles générales

Hauteur des cônes

- Hauteur des cônes : 40 cm ou plus →  Accepté
- Entre 40 cm et 30 cm :  +1 seconde de pénalité
- Moins de 30 cm :  Non accepté

Mesure du temps

Mesure automatique électronique du temps.

Affichage du temps : en une seule prise dans la vidéo du trajet.

Système de mesure :

Un système de mesure au 1/1000e de seconde sera utilisé.

Si vous ne disposez pas de ce système précis, vous pouvez utiliser une mesure au 1/100e de seconde, mais vous devrez ajouter 0,009 s à votre résultat.

Cette règle vise à éviter toute discrimination envers les concurrents utilisant un système de mesure plus précis.

Pénalités

Infraction	Pénalité
Frapper ou faire tomber un cône	+1 s
Retirer le pied du piquet et toucher le sol	+1 s
Cônes bas (moins de 40 cm)	+1 s
Marcher avec le pied au sol	+3 s
Commencer ou terminer le parcours avec la moto à l'extérieur de la porte	+3 s

Poser le pied au sol et faire +3 s
demi-tour

Disqualification

- Franchir la porte d'arrivée sans s'arrêter
- Sauter un élément du parcours
- L'enregistrement vidéo ne permet pas de vérifier les erreurs

Pneumatiques

Bien que nous ne puissions pas vérifier en vidéo, nous vous demandons de ne pas utiliser de pneus slick. Nous comptons sur vous pour jouer le jeu jusqu'au bout.