







CHARTE GRAPHIQUE

JUIN 2016

• COULEURS



CMJN		C 19	M 18	Y 20	N 0
		C 66	M 30	Y 24	N 5
RVB		R 215	V 207	B 199	
		R 93	V 145	B 166	

• TYPOGRAPHIES D’ACCOMPAGNEMENT

DIN LIGT MEDIUM BOLD

ABCDEFGHIJKLMNOPQRSTUVWXYZ
abcdefghijklmnopqrstuvwxyz
123456789 éèàçù&»'(!?;,./=+%-

ABCDEFGHIJKLMNOPQRSTUVWXYZ
abcdefghijklmnopqrstuvwxyz
123456789 éèàçù&»'(!?;,./=+%-

ABCDEFGHIJKLMNOPQRSTUVWXYZ
abcdefghijklmnopqrstuvwxyz
123456789 éèàçù&»'(!?;,./=+%-

POLICES BUREAUTIQUE

ARIAL

ABCDEFGHIJKLMNOPQRSTUVWXYZ
abcdefghijklmnopqrstuvwxyz
123456789 éèàçù&»'(!?;,./=+%-

ARIAL BOLD

ABCDEFGHIJKLMNOPQRSTUVWXYZ
abcdefghijklmnopqrstuvwxyz
123456789 éèàçù&»'(!?;,./=+%-

- PAPIER EN TÊTE



- CARTES DE VISITES

