




07213532

Nombre del paciente: LAY HERRERA RODOLFO NICOLAS
Historia Clínica: 0208059
Servicio: prueba
Orden SFB : 423211-5
Medico : VERAMENDI SCHULT , ESTHER GENOVEVA ISA
Empresa : PACIFICO S.A. ENT. PRESTADORA DE SALUD

Orden No: 202107213532
Fecha Facturación: 2021-07-21 18:07
Fecha Impresión: 2021-07-24 11:16

Página 1 De 6

Examen	Resultado	Unidades	Valores de Referencia	Procesado en
HEMATOLOGIA				
HEMOGRAMA NUMERACION Y FORMULA,HEMOGLOBINA,HEMATOCRITO				
HEMATOCRITO.	40	%	* 41 - 52	24/07/2021 11:06
HEMOGLOBINA	13.20	gr/dl	* 13.5 - 17	24/07/2021 11:06
ERITROCITOS	4.71	X10 ⁶ /mm ³	4.7 - 6	24/07/2021 11:06
LEUCOCITOS	6.7	X10 ³ /mm ³	4.5 - 10.5	24/07/2021 11:06
BLASTOS	00	%		24/07/2021 11:06
PROMIELOCITOS	00	%		24/07/2021 11:06
MIELOCITOS	00	%		24/07/2021 11:06
METAMIELOCITOS	00	%		24/07/2021 11:06
ABASTONADOS	00	%	0 - 5	24/07/2021 11:06
SEGMENTADOS	59	%	42 - 75	24/07/2021 11:06
EOSINOFILOS	01	%	0 - 3	24/07/2021 11:06
BASOFILOS	00	%	0 - 2	24/07/2021 11:06
MONOCITOS	08	%	0 - 10	24/07/2021 11:06
LINFOCITOS	32	%	20 - 51	24/07/2021 11:06
LINFOCITOS ATIPICOS	00	%	0 - 4	24/07/2021 11:06
ANISOCITOSIS	-			24/07/2021 11:06
HIPOCROMIA	-			24/07/2021 11:06
POLICROMATOFILIA	-			24/07/2021 11:06
MICROCITOSIS	-			24/07/2021 11:06
MACROCITOSIS	-			24/07/2021 11:06
OTROS	-			24/07/2021 11:06
VOLUMEN CORPUSCULAR MEDIO	84	fl	78 - 100	24/07/2021 11:06
HEMOGLOBINA CORPUSCULAR MEDIA	28	pg	27 - 31	24/07/2021 11:06


Dr. William Felix Astorayme Zamora
MÉDICO PATÓLOGO CLÍNICO
CMP- 68561 RNE: 35794




07213532

Nombre del paciente: LAY HERRERA RODOLFO NICOLAS
Historia Clínica: 0208059
Servicio: prueba
Orden SFB : 423211-5
Medico : VERAMENDI SCHULT , ESTHER GENOVEVA ISA
Empresa : PACIFICO S.A. ENT. PRESTADORA DE SALUD

Orden No: 202107213532
Fecha Facturación: 2021-07-21 18:07
Fecha Impresión: 2021-07-24 11:16

Página 2 De 6

Examen	Resultado	Unidades	Valores de Referencia	Procesado en
HEMATOLOGIA				
CONCENTRACION DE HEMOGLOBINA CORPUSCULAR MEDIA	33.0	g/dl	30 - 38	24/07/2021 11:06
IDE	13.0	%	11.5 - 15.5	24/07/2021 11:06
EOSINOFILOS	0.07	X10 ³ /mm ³	0 - 0.5	24/07/2021 11:06
BASOFILOS	0.00	X10 ³ /mm ³	0 - 0.28	24/07/2021 11:06
MONOCITOS	0.54	X10 ³ /mm ³	0 - 0.9	24/07/2021 11:06
LINFOCITOS	2.14	X10 ³ /mm ³	0.9 - 5	24/07/2021 11:06
SEGMENTADOS	3.95	X10 ³ /mm ³	1.89 - 7.8	24/07/2021 11:06
ABASTONADOS	0.00	X10 ³ /mm ³	0 - 0.4	24/07/2021 11:06
PLAQUETAS	366	X10 ³ /mm ³	145 - 450	24/07/2021 11:06


Dr. William Felix Astorayme Zamora
MÉDICO PATÓLOGO CLÍNICO
CMP- 68561 RNE: 35794



07213532

Nombre del paciente: LAY HERRERA RODOLFO NICOLAS

Orden No: 202107213532

Historia Clínica: 0208059

Fecha Facturación: 2021-07-21 18:07

Servicio: prueba

Fecha Impresión: 2021-07-24 11:16

Orden SFB : 423211-5

Medico : VERAMENDI SCHULT , ESTHER GENOVEVA ISA

Empresa : PACIFICO S.A. ENT. PRESTADORA DE SALUD

Página 3 De 6

Examen	Resultado	Unidades	Valores de Referencia	Procesado en
--------	-----------	----------	-----------------------	--------------


PRUEBAS SEROLOGICAS

AGLUTINACIONES EN LAMINA (T.PT.B)

TIFICO O	NEGATIVO			24/07/2021 11:51
TIFICO H	POSITIVO 1/40			24/07/2021 12:46
PARATIFICO A	NEGATIVO			24/07/2021 11:51
PARATIFICO B	NEGATIVO			24/07/2021 11:51
BRUCELLA	NEGATIVO			24/07/2021 11:51

Recomendaciones:

- * No solicitar el estudio antes de 1 semana de iniciada la fiebre.
- * El Título de aglutinación de una sólo determinación, no tiene valor diagnóstico. Se recomienda evaluar con segunda muestra a las 2 - 4 semanas.
- * Sólo el incremento del Título de aglutinación de 4 a más veces entre muestras obtenidas en fechas diferentes, puede considerarse evidencia de infección reciente.


Dr. William Felix Astorayme Zamora
MÉDICO PATÓLOGO CLÍNICO
CMP- 68561 RNE: 35794



07213532

Nombre del paciente: LAY HERRERA RODOLFO NICOLAS
Historia Clínica: 0208059
Servicio: prueba
Orden SFB : 423211-5
Medico : VERAMENDI SCHULT , ESTHER GENOVEVA ISA
Empresa : PACIFICO S.A. ENT. PRESTADORA DE SALUD

Orden No: 202107213532
Fecha Facturación: 2021-07-21 18:07
Fecha Impresión: 2021-07-24 11:16

Página 4 De 6

Examen	Resultado	Unidades	Valores de Referencia	Procesado en
--------	-----------	----------	-----------------------	--------------

PARASITOLOGIA

PARASITOLOGICO SERIADO EN HECES (3 MUESTRAS)

EXAMEN PARASITOLOGICO 1


24/07/2021 22:41

MUESTRA :HECES I
CONSISTENCIA :PASTOSO
COLOR :AMARILLA
MOCO :NO SE OBSERVA
SANGRE :NEGATIVO
RESULTADO : SE OBSERVA QUISTES DE BLASTOCISTYS HOMINIS

EXAMEN PARASITOLOGICO 2

24/07/2021 22:41

MUESTRA :HECES II
CONSISTENCIA :PASTOSO
COLOR :PARDO
MOCO :NO SE OBSERVA
SANGRE :NEGATIVO
RESULTADO :SE OBSERVA QUISTES DE BLASTICISTYS HOMINIS



Dr. William Felix Astorayme Zamora
MEDICO PATOLOGO CLINICO
CMP- 68561 RNE: 35794



07213532

Nombre del paciente: LAY HERRERA RODOLFO NICOLAS
Historia Clínica: 0208059
Servicio: prueba
Orden SFB : 423211-5
Medico : VERAMENDI SCHULT , ESTHER GENOVEVA ISA
Empresa : PACIFICO S.A. ENT. PRESTADORA DE SALUD

Orden No: 202107213532
Fecha Facturación: 2021-07-21 18:07
Fecha Impresión: 2021-07-24 11:16

Página 5 De 6

Examen	Resultado	Unidades	Valores de Referencia	Procesado en
--------	-----------	----------	-----------------------	--------------

PARASITOLOGIA

EXAMEN PARASITOLOGICO 3

24/07/2021 22:41

MUESTRA :HECES III
CONSISTENCIA :PASTOSO
COLOR :PARDO
MOCO :NO SE OBSERVA
SANGRE :NEGATIVO

RESULTADO :SE OBSERVA QUISTES DE BLASTOCISTYS HOMINIS

Técnicas Empleadas:

- 1.EXAMEN DIRECTO
- 2.TECNICA DE BAERMAN MODIFICADO EN COPA POR LUMBRERAS

Este resultado no descarta la presencia de parásitos en proceso de evolución. Se debe tener en cuenta que la eliminación de trofozoitos, quistes, huevos, larvas y formas adultas de parásitos NO siempre se realiza en forma continua. Evaluar y relacionar con el cuadro clínico del paciente, antecedentes epidemiológicos y ciclo de vida del parásito.

Estas técnicas no descartan el diagnóstico de Enterobius vermicularis (oxyuriasis) por no ser el método de elección.


LEUCOCITOS EN HECES /REACCION INFLAMATORIA

24/07/2021 22:41

COLOR:PARDOS
CONSISTENCIA:PASTOSO
MOCO:NO SE OBSERVA
SANGRE:NEGATIVO

LEUCOCITOS:1-2
PMN:
MON:
HEMATIES:0-1

COLORACION VAGO (CAMPY):NEGATIVO


Dr. William Felix Astorayme Zamora
MEDICO PATOLOGO CLINICO
CMP- 68561 RNE: 35794



07213532

Nombre del paciente: LAY HERRERA RODOLFO NICOLAS
Historia Clínica: 0208059
Servicio: prueba
Orden SFB : 423211-5
Medico : VERAMENDI SCHULT , ESTHER GENOVEVA ISA
Empresa : PACIFICO S.A. ENT. PRESTADORA DE SALUD

Orden No: 202107213532
Fecha Facturación: 2021-07-21 18:07
Fecha Impresión: 2021-07-24 11:16

Página 6 De 6

Examen	Resultado	Unidades	Valores de Referencia	Procesado en
--------	-----------	----------	-----------------------	--------------

MICROBIOLOGIA

COPROCULTIVO (INCLUYE EXAMEN DIREC

30/07/2021 08:34

COLOR: PARDO
CONSISTENCIA: PASTOSO
MOCO: NO SE OBSERVA
SANGRE: NEGATIVO

LEUCOCITOS: 1-3 X CAMPO
HEMATIES: 0-2 X CAMPO
LEVADURAS: NO SE OBSERVAN

CULTIVO :
NEGATIVO A ESCHERICHIA COLI ENTEROPATOGENA
NEGATIVO A ESCHERICHIA COLI ENTEROINVASIVA
NEGATIVO A ESCHERICHIA COLI ENTEROHEMORRAGICA
NEGATIVO A SALMONELLA Y SHIGELLA.

Dr. William Felix Astorayme Zamora
MEDICO PATOLOGO CLINICO
CMP- 68561 RNE: 35794