

ひらかれた可能性の場。

括弧をモチーフにポートタワーの想起させるマーク。
向かい合う弧は対話もイメージ。
双方に開いている括弧は、他者とのつながりを持って
成立することも意味し、活動の広がりや寛容性もイメージ。



テキストソフトでも色の変更すれば成立するマークです。

)(CODE for **KOBE**

CC0033


C=25 M=100 Y=80



組みは上下の2つのみでの使用とします。

横位置の場合のマークは微調整しています。必ず本データからご使用ください。

モノクロ



1 色



モノクロネガ



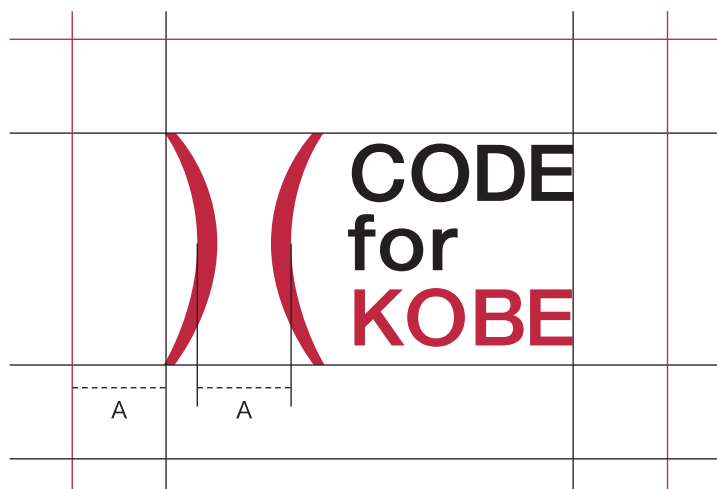
1 色ネガ



マークの展開として下記のような使用を想定しています。



ロゴとして使用する際のレイアウト時、周囲 A 幅または B 幅内にはなにも置かないでください。(写真背景を除く)




使用禁止例



黒背景での 2 色使用



位置の変更




位置の変更



背景色での 2 色使用



比率の変更



カラーの変更