

APLIKASI RAPOR BERBASIS WEBSITE

Aplikasi ini di design dengan databases
mysql

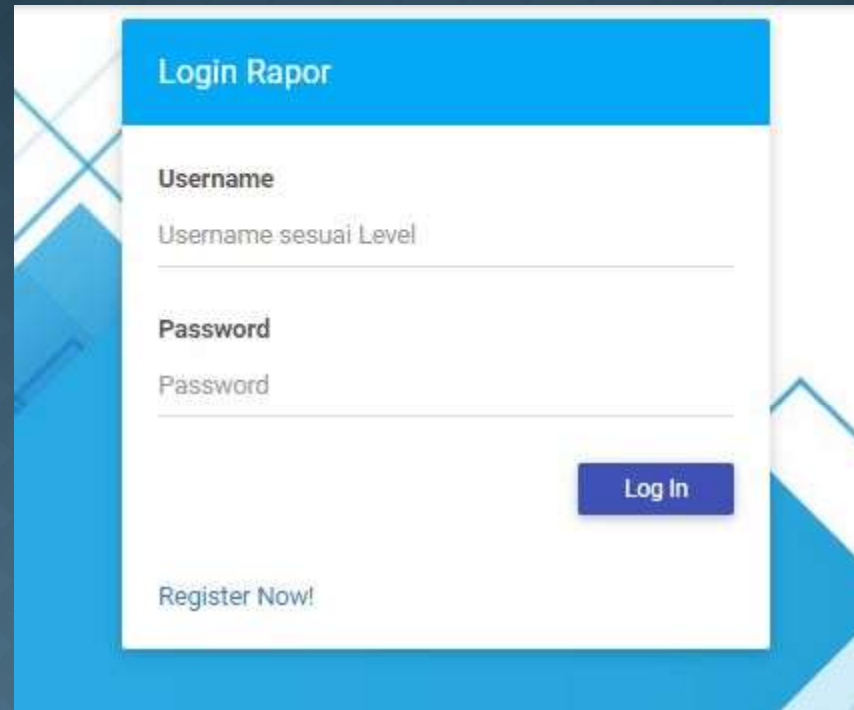
Berikut adalah Urutan tampilan
Aplikasi

Halaman Login

Login ada 4 level user

1. admin/Staff
2. Kepala Sekolah
3. Guru Kelas
4. Guru Mapel

Login Sesuai user dan password yg sudah di daftarkan oleh admin atau registrasi secara mandiri pada halaman register sebelum login

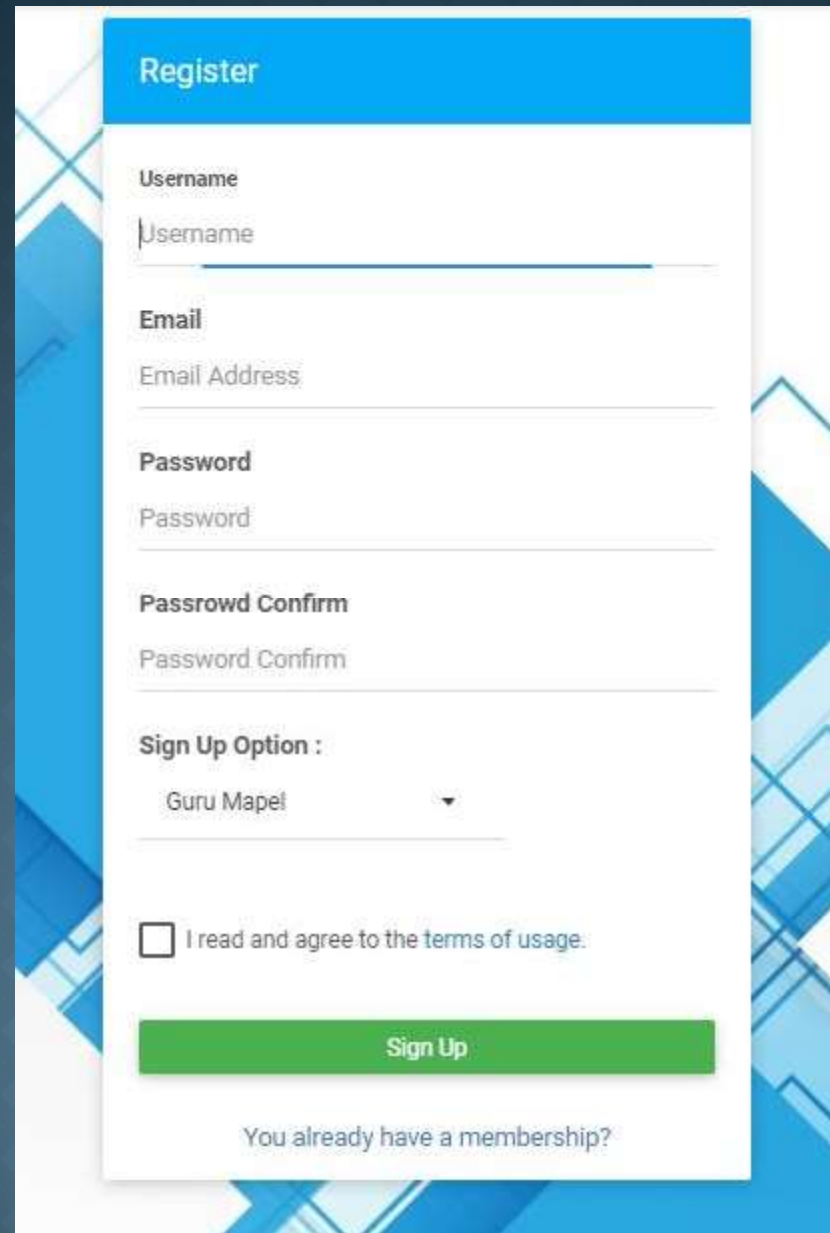


The screenshot shows a web form titled "Login Rapor" with a blue header. Below the header, there are two input fields: "Username" with a placeholder "Username sesuai Level" and "Password" with a placeholder "Password". A blue "Log In" button is positioned to the right of the password field. At the bottom of the form, there is a link that says "Register Now!". The form is set against a dark blue background with a subtle diamond pattern.

Halaman Register

Registrasi pada halaman ini hanya di khususkan untuk level Guru mapel.

Selain dari pada level tersebut registrasi dilakukan oleh staff atau admin pada halaman profil admin.



The image shows a web registration form titled "Register" with a blue header. The form is set against a dark blue background with a light blue geometric pattern. It contains several input fields: "Username" (with a placeholder "Username"), "Email" (with a placeholder "Email Address"), "Password" (with a placeholder "Password"), and "Passrowd Confirm" (with a placeholder "Password Confirm"). Below these is a "Sign Up Option :" section with a dropdown menu currently showing "Guru Mapel". At the bottom, there is a checkbox labeled "I read and agree to the terms of usage." and a green "Sign Up" button. A link "You already have a membership?" is located at the very bottom of the form.

Register

Username
Username

Email
Email Address

Password
Password

Passrowd Confirm
Password Confirm

Sign Up Option :
Guru Mapel

☐ I read and agree to the terms of usage.

Sign Up

[You already have a membership?](#)


Tampilan awal Dashboard setelah login

Pelangi Bangsa

localhost/pelangibangsa/home/

Apps Gmail YouTube Maps

PELANGI BANGSA

 admin, Sebagai : Staff TU
admin@gmail.com

- Home
- Kelas 1
- Kelas 2
- Kelas 3
- Kelas 4
- Kelas 5
- Kelas 6

KI-1 SPIRITUAL 1

KI-2 SOSIAL 1

KI-3 PENGETAHUAN 16

KI-4 KETERAMPILAN 16

SIKAP SPIRITUAL 4

SIKAP SOSIAL 6

EKSKULL 4

PRESTASI 4

Data siswa

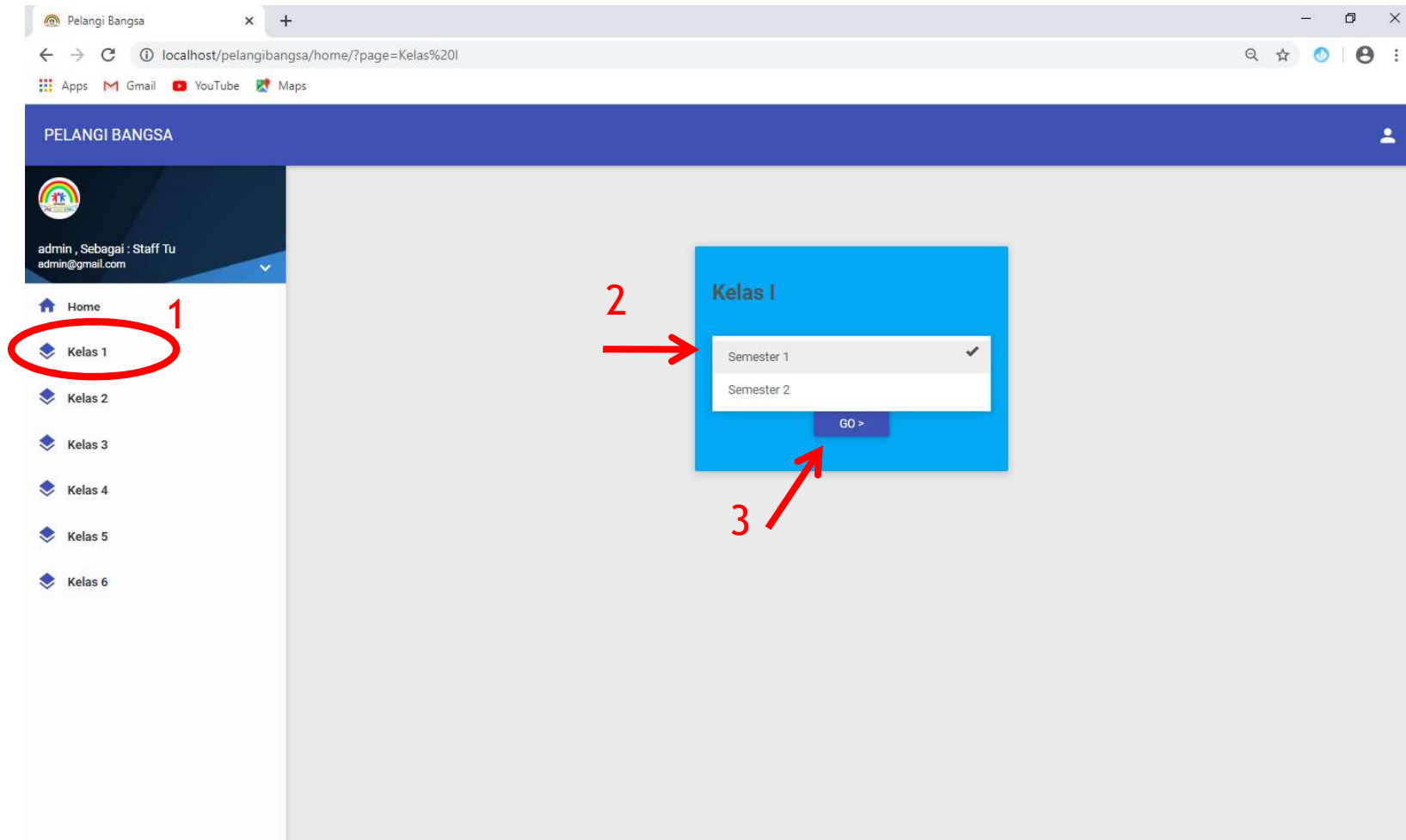
Name/Kelas : Search

1

NO	NISN	NIS	NAMA SISWA	KELAS	JK	TEMPAT LAHIR	TANGGAL LAHIR	AGAMA	PEND. SEBELUMNYA	ALAMAT SISWA	ACTION
1	00012020	00012020	Siswa 1	Kelas I	L	Pemalang	1992-11-03	islam	TK	Pemalang	<input type="button" value="Action"/>
2	00022020	00022020	Siswa 2	Kelas I	L	Lampung	2020-04-01	islam	TK	Lampung	<input type="button" value="Action"/>

Prepare Go to Dashboard user or admin

1. Pilih kelas
2. Pilih Semester
3. Link menuju halaman dashboard sesuai kelas dan semester yang di pilih.



1. Menandakan keberadaan user bahwa sedang ada di dashbor kelas 1 dan semester 1
2. Menu pilihan yang ada di halaman dashboard inti admin or user

Pelangi Bangsa

localhost/pelangibangsa/home/dashboard/index

Apps Gmail YouTube Maps

PELANGI BANGSA >> Kelas I >> Semester 1

admin, Sebagai : Staff Tu
admin@gmail.com

Dashboard

DATA UMUM

INPUT SIKAP

INPUT PENGETAHUAN

INPUT KETERAMPILAN

PENILAIAN ☒

KESISWAAN

KENAIKAN KELAS

CETAK

SISWA 3

MAPEL 9

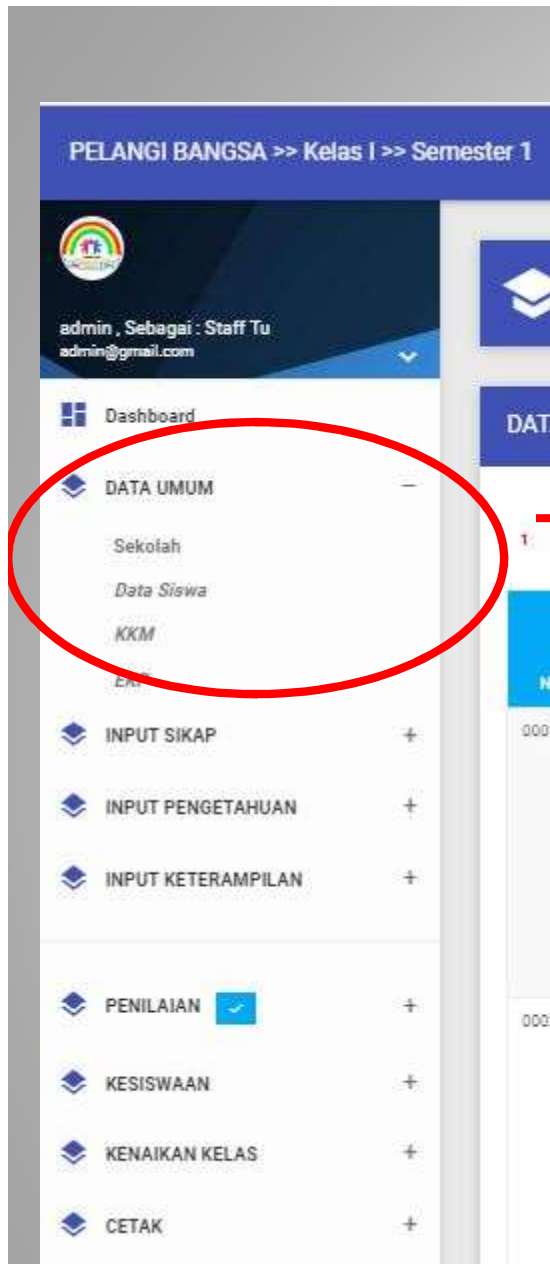
GURU KELAS 1

NISN 4

DATA REKAP SISWA PENGETAHUAN (KI-3)

1 2 >

NISN	NIS	Nama Siswa	JK	Pendidikan agama & budi pekerti			Pendidikan pancasila dan kewarganegaraan			Bahasa indonesia ku			Matematika			Seni budaya dan prakarya		
				Nilai	Predikat	Deskripsi	Nilai	Predikat	Deskripsi	Nilai	Predikat	Deskripsi	Nilai	Predikat	Deskripsi	Nilai	Predikat	Deskripsi
00012020	00012020	Siswa 1	L	83	B	Siswa 1 sudah tuntas dengan predikat Baik , Siswa 1 Baik dalam Islam ki3,	72	D	Siswa 1 belum tuntas dengan predikat Perlu bimbingan , Siswa 1 Perlu bimbingan dalam	81	B	Siswa 1 sudah tuntas dengan predikat Baik , Siswa 1 Baik dalam Bahasa indonesia ki3,	71	C	Siswa 1 sudah tuntas dengan predikat Cukup , Siswa 1 Cukup dalam Matematika ki3,	82	C	Siswa 1 sudah tuntas dengan predikat Cukup , Siswa 1 Cukup dalam Seni budaya dan prakarya ki3,
00022020	00022020	Siswa 2	L	74	C	Siswa 2 sudah tuntas dengan predikat Cukup , Siswa 2 Cukup dalam Islam ki3,	82	C	Siswa 2 sudah tuntas dengan predikat Cukup , Siswa 2 Cukup dalam PPKn ki3,	83	B	Siswa 2 sudah tuntas dengan predikat Baik , Siswa 2 Baik dalam Bahasa	83	B	Siswa 2 sudah tuntas dengan predikat Baik , Siswa 2 Baik dalam Matematika ki3,	75	C	Siswa 2 sudah tuntas dengan predikat Cukup , Siswa 2 Cukup dalam Seni




* Data umum

1. Sekolah => Data sekolah
2. Data siswa => Data siswa
3. KKM => Mata pelajaran
4. EKP => Ekskul, Kesehatan dan Prestasi




* Input sikap

1. KI-1 Sikap Spiritual
2. KI-2 Sikap Sosial
3. Gabungan KI-1 dan KI-2

 Dashboard


 DATA UMUM +

 INPUT SIKAP +


 INPUT PENGETAHUAN

KI-3 Mapel


KI-3 PABP

 INPUT KETERAMPILAN +

 PENILAIAN  +

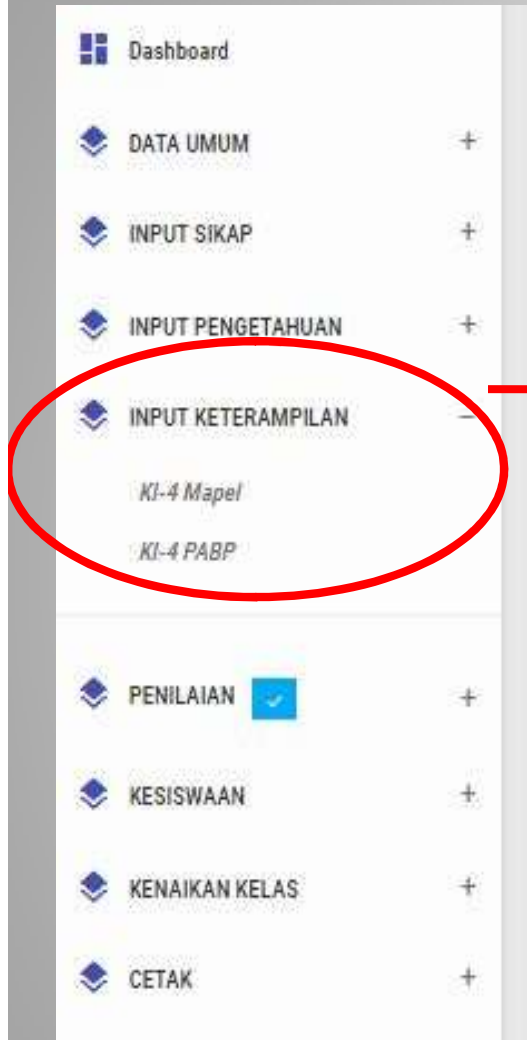
 KESISWAAN +

 KENAIKAN KELAS +

 CETAK +

* Input Pengetahuan

1. KI-3 Mapel (Mata pelajaran)
2. KI-3 PABP (Pendidikan Agama & Budi Pekerti)



* Input Keterampilan

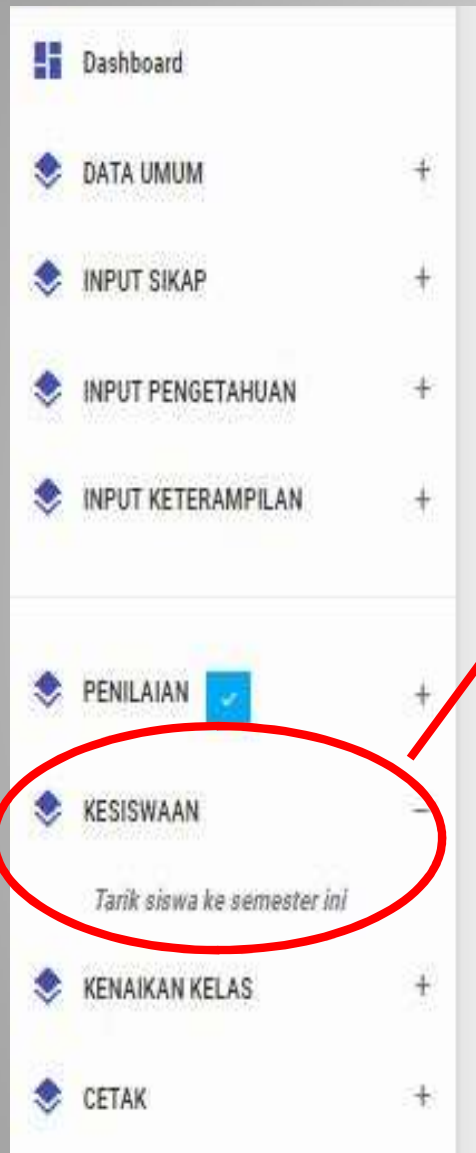
1. KI-4 Mapel (Mata Pelajaran)
2. KI-4 PABP (Pendidikan Agama dan Budi Pekert)

- Dashboard
- DATA UMUM +
- INPUT SIKAP +
- INPUT PENGETAHUAN +
- INPUT KETERAMPILAN +
- PENILAIAN**  -
 - Nilai
- KESISWAAN +
- KENAIKAN KELAS +
- CETAK +

* Penilaian

1. Nilai

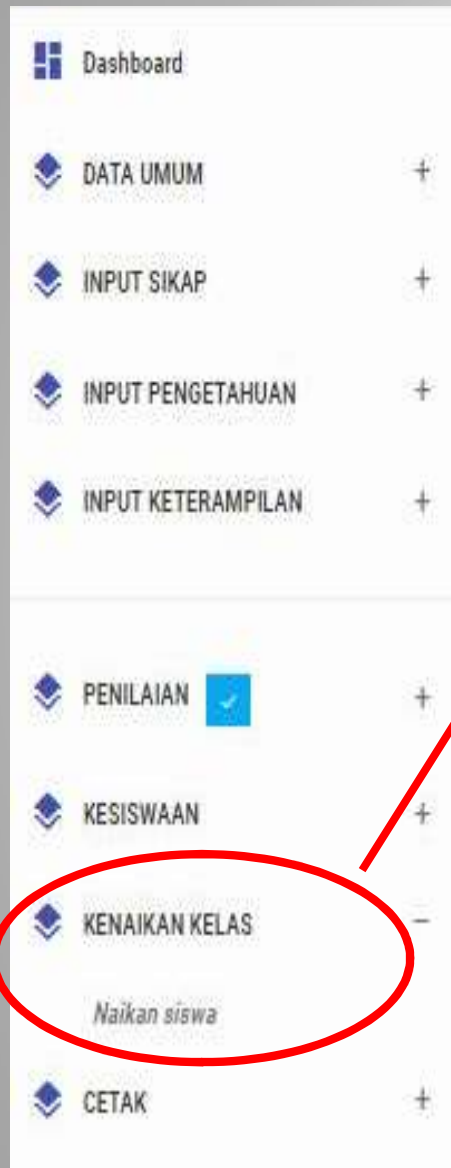
=> Penilaian rapor seluruhnya ada di menu ini.



* Kesiswaan

1. Tarik siswa Ke semester ini

- => Setiap guru kelas memiliki siswa yg tersedia dan sudah di inputkan oleh admin,
Pada menu ini guru kelas memasukan data siswa ke kelas dan semester yang sedang berjalan.

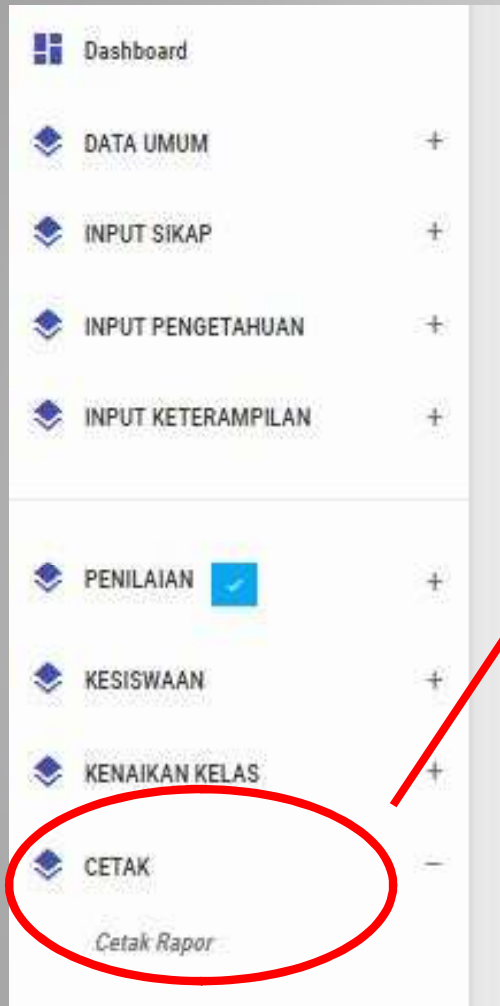


* Kenaikan Kelas

1. Naikan Siswa

=> kenaikan siswa ke kelas berikutnya setelah semua penilaian telah dinyatakan selesai dan tidak ada beban ujian (penilaian) lagi bagi siswanya.

kenaikan siswa Bisa dilakukan didashboard pada kelas semester 1 atau semester 2



* Cetak

1. Cetak Rapor

=> Menu Untuk Cetak Rapor.

Harap selesaikan penilaian seluruh siswa terlebih dahulu sebelum mencetak rapor.

Tampilan menu sekolah

Pelangi Bangsa

localhost/pelangibangsa/home/dashboard/index.php?page=data_sekolah

Apps Gmail YouTube Maps

PELANGI BANGSA >> Kelas I >> Semester 1

admin, Sebagai : Staff Tu
edmin@gmail.com

Dashboard

DATA UMUM

Sekolah

Data Siswa

KKM

EKP

INPUT SIKAP

INPUT PENGETAHUAN

INPUT KETERAMPILAN

PENILAIAN

KESISWAAN

KENAIKAN KELAS

CETAK

Dashboard >> Data umum >> sekolah

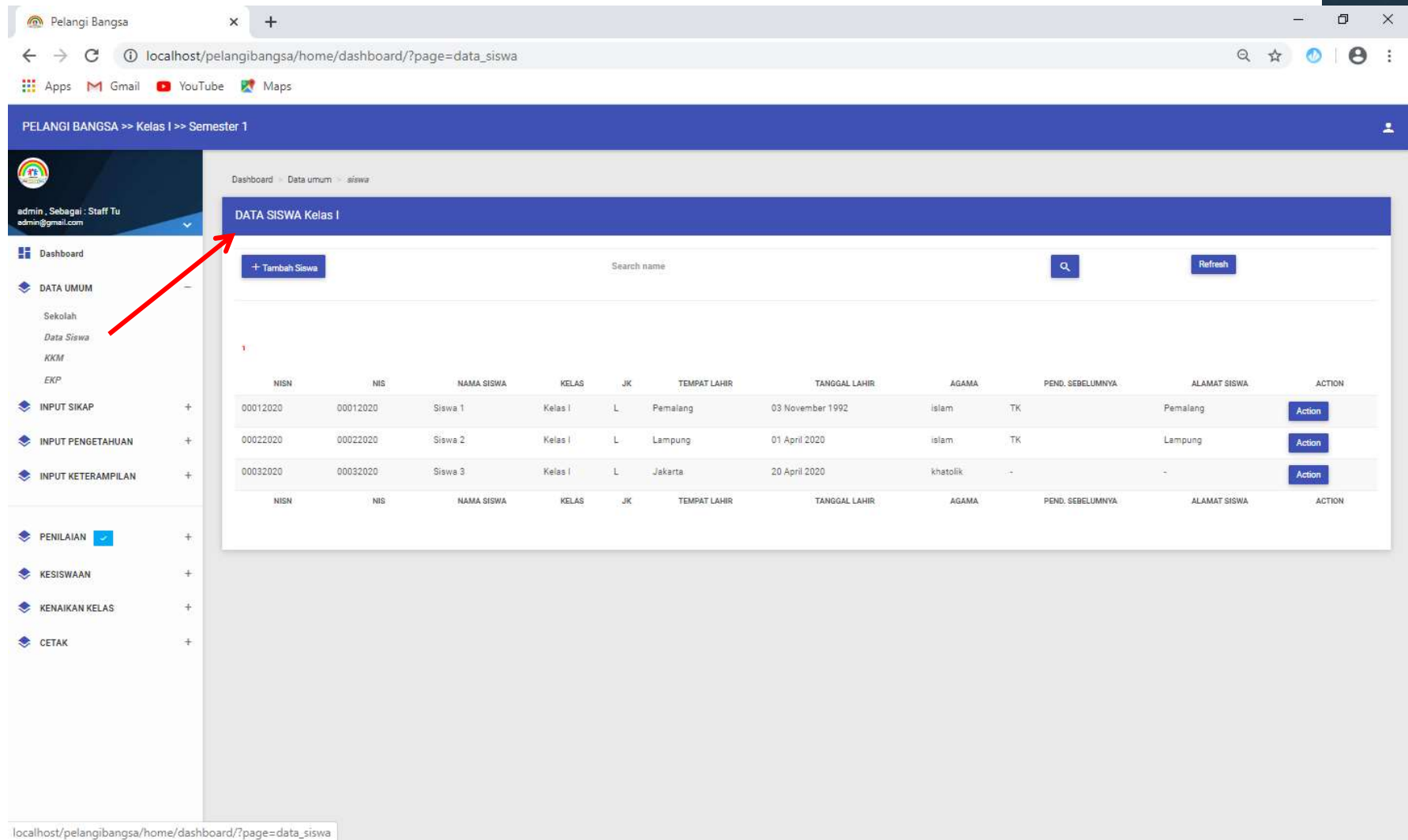
SEKOLAH

Data Sekolah

NAMA SEKOLAH PELANGI BANGSA	TAHUN PELAJARAN Semester 1
NPSN 123456	TAHUN PELAJARAN 2020
ALAMAT SEKOLAH Gaplek Eropa	GURU KELAS/WALI KELAS "
Kode Pos 1234	NUPTK 989898
Kelurahan/Desa Pamulang	Tempat, Waktu Penetapan KD Pondok cabe
Kecamatan Pamulang	Tempat, Waktu Analisis KKM Pondok Cabe
Kabupaten/Kota Pamulang	Tempat, Waktu Pembagian Raport Poncok Cabe
Provinsi Tangerang	Banyak Mulok yg diberikan 3
Telp. 089787878786	Email pelangibangsa@gmail.com
Website http://pelangibangsa.sch.id/	ID SEKOLAH SKH01
KETALA SEKOLAH bill gates bill	<input type="button" value="SUBMIT"/>
NPW 898989	

localhost/pelangibangsa/home/dashboard/?page=data_siswa

Tampilan menu data-siswa



The screenshot displays a web application interface for 'Pelangi Bangsa'. The browser address bar shows the URL: `localhost/pelangibangsa/home/dashboard/?page=data_siswa`. The page title is 'PELANGI BANGSA >> Kelas I >> Semester 1'. The left sidebar contains a menu with the following items:

- Dashboard
- DATA UMUM
 - Sekolah
 - Data Siswa
 - KKM
 - EKP
- INPUT SIKAP
- INPUT PENGETAHUAN
- INPUT KETERAMPILAN
- PENILAIAN
- KESISWAAN
- KENAIKAN KELAS
- CETAK

The main content area is titled 'DATA SISWA Kelas I' and features a '+ Tambah Siswa' button, a search bar, and a 'Refresh' button. Below these is a table with the following columns: NISN, NIS, NAMA SISWA, KELAS, JK, TEMPAT LAHIR, TANGGAL LAHIR, AGAMA, PEND. SEBELUMNYA, ALAMAT SISWA, and ACTION. The table contains three rows of student data:

NISN	NIS	NAMA SISWA	KELAS	JK	TEMPAT LAHIR	TANGGAL LAHIR	AGAMA	PEND. SEBELUMNYA	ALAMAT SISWA	ACTION
00012020	00012020	Siswa 1	Kelas I	L	Pemalang	03 November 1992	islam	TK	Pemalang	Action
00022020	00022020	Siswa 2	Kelas I	L	Lampung	01 April 2020	islam	TK	Lampung	Action
00032020	00032020	Siswa 3	Kelas I	L	Jakarta	20 April 2020	khatolik	-	-	Action

Tampilan menu KKM

Pelangi Bangsa

localhost/pelangibangsa/home/dashboard/?page=kkm

Apps Gmail YouTube Maps

PELANGI BANGSA >> Kelas I >> Semester 1

admin, Sebagai : Staff Tu
admin@gmail.com

Dashboard

DATA UMUM

Sekolah

Data Siswa

KKM

EKP

INPUT SIKAP

INPUT PENGETAHUAN

INPUT KETERAMPILAN

PENILAIAN

KESISWAAN

KENAIKAN KELAS

CETAK

Dashboard > Data umum > kkm

KRITERIA KETUNTASAN MINIMAN (KKM) MATA PELAJARAN

Mata Pelajaran

ID MAPEL	MATA PELAJARAN	KELOMPOK	KKM PENGETAHUAN	KKM KETERAMPILAN	OPSI
MPL01	Pendidikan agama & budi pekerti	A	70	75	Detail
MPL02	Pendidikan Pancasila dan kewarganegaraan	A	75	75	Detail
MPL03	Bahasa Indonesia Iku	A	70	70	Detail
MPL04	Matematika	A	70	70	Detail
MPL05	Seni budaya dan prakarya	B	75	75	Detail
MPL06	Pendidikan jasmani, olahraga, dan kesehatan	B	75	75	Detail
MPL07	Bahasa Inggris	C	75	75	Detail
MPL08	Ilmu pengetahuan alam	B	70	70	Detail
MPL09	Ilmu pengetahuan sosial	B	70	70	Detail
ID MAPEL	MATA PELAJARAN	KELOMPOK	KKM PENGETAHUAN	KKM KETERAMPILAN	OPSI

KKM SATUAN PENDIDIKAN

Satuan Pendidikan

SATUAN KKM	SANGAT BAIK	90	s.d.	100
70	BAIK	80	s.d.	89
PANJANG INTERVAL	CUKUP	70	s.d.	79

localhost/pelangibangsa/home/dashboard/?page=kkm

Tampilan menu EKP

Pelangi Bangsa

localhost/pelangibangsa/home/dashboard/?page=ekp

Apps Gmail YouTube Maps

PELANGI BANGSA >> Kelas I >> Semester 1

admin, Sebagai : Staff Tu
admin@gmail.com

Dashboard

DATA UMUM

Sekolah

Data Siswa

KKM

EKP

INPUT SIKAP

INPUT PENGETAHUAN

INPUT KETERAMPILAN

PENILAIAN

KESISWAAN

KENAIKAN KELAS

CETAK

Dashboard Data umum ekp

PERKEMBANGAN

Data Perkembangan.

EKSTRAKURIKULER

Input Keterangan

ID EKSTRA	NO	KEGIATAN	ACTION
EKS001	1	Pramuka sabtu	Action
EKS002	2	Tenis Meja	Action
EKS003	3	Bulu Tangkis	Action
EKS004	4	Basket	Action

KONDISI KESEHATAN

Input Keterangan

ID KESEHATAN	NO	ASPEK FISIK	ACTION
KSH001	1	Pendengaran telinga	Action
KSH002	2	Penglihatan mata	Action
KSH003	3	Kesehatan gigi	Action
KSH004	4	Kesehatan lainnya	Action

PRESTASI

Input Keterangan

javascript:void(0);

Tampilan menu KI-3 Mapel

Browser: localhost/pelangibangsa/home/dashboard/?page=ki3

PELANGI BANGSA >> Kelas I >> Semester 1

admin, Sebagai : Staff Tu
admin@gmail.com

Dashboard

DATA UMUM

INPUT SIKAP

INPUT PENGETAHUAN

KI-3 Mapel

KI-3 PABP

INPUT KETERAMPILAN

PENILAIAN

KESISWAAN

KENAIKAN KELAS

CETAK

Dashboard >> Input pengetahuan >> KI-3 mapel

MPL02 - Pendidikan pancasila dan kewarganegaraan KOMPETENSI INTI (KI-3)

Nilai KI-3:

No	KD	Kalimat	Ops
1	3.1	PPKn ki3	Detail

MPL03 - Bahasa indonesia ku KOMPETENSI INTI (KI-3)

Nilai KI-3:

No	KD	Kalimat	Ops
1	3.1	Bahasa indonesia ki3	Detail

MPL04 - Matematika KOMPETENSI INTI (KI-3)

Nilai KI-3:

No	KD	Kalimat	Ops
1	3.1	Matematika ki3	Detail

MPL05 - Seni budaya dan prakarya KOMPETENSI INTI (KI-3)

Nilai KI-3:

No	KD	Kalimat	Ops
1	3.1	Seni budaya ki3	Detail

MPL06 - Pendidikan jasmani, olahraga, dan kesehatan KOMPETENSI INTI (KI-3)

Nilai KI-3:

No	KD	Kalimat	Ops
1	3.1	PJOK ki3	Detail

MPL07 - Bahasa inggris KOMPETENSI INTI (KI-3)

Nilai KI-3:

No	KD	Kalimat	Ops
1	3.1	Bahasa inggris	Detail

MPL08 - Ilmu pengetahuan alam KOMPETENSI INTI (KI-3)

Nilai KI-3:

No	KD	Kalimat	Ops
1	3.1	IPA ki3	Detail

MPL09 - Ilmu pengetahuan sosial KOMPETENSI INTI (KI-3)

Nilai KI-3:

No	KD	Kalimat	Ops
1	3.1	IPS ki3	Detail

localhost/pelangibangsa/home/dashboard/?page=ki3

Tampilan menu KI-3 PABP

Browser window showing the application interface for "Pelangi Bangsa". The URL is `localhost/pelangibangsa/home/dashboard/?page=ki3_pabp`.

The interface displays the "KI-3 PABP" menu, which is highlighted by a red arrow pointing to the "KI-3 PABP" item in the left sidebar.

The main content area shows the "KI-3 BABP" section, which includes a search bar with the value "islam" and a "GET" button.

Below the search bar, there is a section titled "islam, Pendidikan agama & budi pekerti" with a sub-section "INPUT KD islam".

The table below displays the data for the "KI-3 PABP" menu:

ID_KD	NO	NOMOR_KD	DESKRIPSI	ID_MAPEL	ID_AGAMA	ACTION
KDA0000000056	1	3.1	Islam ki3	MPL01	agm01	Action

Tampilan menu KI-4 Mapel

Pelangi Bangsa

localhost/pelangibangsa/home/dashboard/?page=ki4

Apps Gmail YouTube Maps

PELANGI BANGSA >> Kelas I >> Semester 1

admin - Sebagai : Staff Tu
admin@gmail.com

Dashboard

DATA UMUM

INPUT SIKAP

INPUT PENGETAHUAN

INPUT KETERAMPILAN

KI-4 Mapel

KI-4 PABP

PENILAIAN

KESISWAAN

KENAIKAN KELAS

CETAK

Dashboard > Input keterampilan > KI-4 mapel

MPL02 - Pendidikan pancasila dan kewarganegaraan KOMPETENSI INTI (KI-4)

Nilai KI-4:

No	KD	Kalimat	Ops
1	3.1	PPKn ki4	Detail

MPL03 - Bahasa indonesia ku KOMPETENSI INTI (KI-4)

Nilai KI-4:

No	KD	Kalimat	Ops
1	3.1	Bahasa indonesia ki4	Detail

MPL04 - Matematika KOMPETENSI INTI (KI-4)

Nilai KI-4:

No	KD	Kalimat	Ops
1	3.1	Matematika ki4	Detail

MPL05 - Seni budaya dan prakarya KOMPETENSI INTI (KI-4)

Nilai KI-4:

No	KD	Kalimat	Ops
1	3.1	Seni budaya ki4	Detail

MPL06 - Pendidikan jasmani, olahraga, dan kesehatan KOMPETENSI INTI (KI-4)

Nilai KI-4:

No	KD	Kalimat	Ops
1	3.1	PJOK ki4	Detail

MPL07 - Bahasa inggris KOMPETENSI INTI (KI-4)

Nilai KI-4:

No	KD	Kalimat	Ops
1	3.1	Bahasa inggris ki4	Detail

MPL08 - Ilmu pengetahuan alam KOMPETENSI INTI (KI-4)

Nilai KI-4:

No	KD	Kalimat	Ops
1	3.1	IPA ki4	Detail

MPL09 - Ilmu pengetahuan sosial KOMPETENSI INTI (KI-4)

Nilai KI-4:

No	KD	Kalimat	Ops
1	3.1	IPS ki4	Detail

localhost/pelangibangsa/home/dashboard/?page=ki4

Tampilan menu KI-4 PABP

Browser window showing the application interface for "Pelangi Bangsa". The URL is `localhost/pelangibangsa/home/dashboard/?page=ki4_pabp`.

The interface displays the following components:

- Header:** PELANGI BANGSA >> Kelas I >> Semester 1
- Left Sidebar:**
 - admin, Sebagai : Staff Tu
admin@gmail.com
 - Dashboard
 - DATA UMUM
 - INPUT SIKAP
 - INPUT PENGETAHUAN
 - INPUT KETERAMPILAN
 - KI-4 Mapel
 - KI-4 PABP
 - PENILAIAN
 - KESISWAAN
 - KENAIKAN KELAS
 - CETAK
- Main Content Area:**
 - Breadcrumb: Dashboard > Input Keterampilan > KI-4 PABP
 - Section: KI-4 PABP
 - Filter: islam (dropdown) [GET]
 - Text: islam, Pendidikan agama & budi pekerti [INPUT KD islam]
 - Table:

ID_KD	NO	NOMOR_KD	DESKRIPSI	ID_MAPEL	ID_AGAMA	ACTION
KDA003	1	3.1	Islam ki4	MPL01	agm01	Action

localhost/pelangibangsa/home/dashboard/?page=ki4_pabp

Tampilan menu penilaian

Pelangi Bangsa

localhost/pelangibangsa/home/dashboard/?page=nilai&id=Siswa%201

Apps Gmail YouTube Maps

PELANGI BANGSA >> Kelas I >> Semester 1

admin - Sebagai : Staff Tu
admin@gmail.com

Dashboard

DATA UMUM

INPUT SIKAP

INPUT PENGETAHUAN

INPUT KETERAMPILAN

PENILAIAN ☒

Nilai

KESISWAAN

KENAIKAN KELAS

CETAK

Dashboard Penilaian nilai Kelas I Semester 1

DATA SISWA

Search name

NILAI	NISN	NIS	NAMA SISWA	KELAS	SEMESTER	JK	TEMPAT LAHIR	TANGGAL LAHIR	AGAMA	PEND. SEBELUMNYA	ALAMAT SISWA
<input type="button" value="Edit"/>	00012020	00012020	Siswa 1	Kelas I	Semester 1	L	Pemalang	03 November 1992	Islam	TK	Pemalang
<input type="button" value="Edit"/>	00022020	00022020	Siswa 2	Kelas I	Semester 1	L	Lampung	01 April 2020	Islam	TK	Lampung
<input type="button" value="Edit"/>	00032020	00032020	Siswa 3	Kelas I	Semester 1	L	Jakarta	20 April 2020	Khatolik	-	-
NILAI	NISN	NIS	NAMA SISWA	KELAS	SEMESTER	JK	TEMPAT LAHIR	TANGGAL LAHIR	AGAMA	PEND. SEBELUMNYA	ALAMAT SISWA

Dashboard Penilaian nilai Kelas I Semester 1 Siswa 1

DATA SISWA **PENILAIAN** PERKEMBANGAN CATATAN

PENGETAHUAN Nilai Pengetahuan

No	Nama_mapel	Nilai	Predikat	Deskripsi	Action
1	Pendidikan agama & budi pekerti	83	B	Siswa 1 sudah tuntas dengan predikat Baik, Siswa 1 Baik dalam Islam k13.	<input type="button" value="Action"/>
2	Pendidikan Pancasila dan kewarganegaraan	72	D	Siswa 1 belum tuntas dengan predikat Perlu bimbingan, Siswa 1 Perlu bimbingan dalam	<input type="button" value="Action"/>
3	Bahasa Indonesia ku	81	B	Siswa 1 sudah tuntas dengan predikat Baik, Siswa 1 Baik dalam Bahasa Indonesia k13.	<input type="button" value="Action"/>

Tampilan menu kesiswaan

Pelangi Bangsa

localhost/pelangibangsa/home/dashboard/?page=tarik_siswa_insemester

PELANGI BANGSA >> Kelas I >> Semester 1

admin, Sebagai: Staff Tu
admin@gmail.com

- Dashboard
- DATA UMUM
- INPUT SIKAP
- INPUT PENGETAHUAN
- INPUT KETERAMPILAN
- PENILAIAN
- KESISWAAN**
- Tarik siswa ke semester ini
- KENAIKAN KELAS
- CETAK

Dashboard > Kesiswaan > Tarik siswa ke semester ini

Tarik Siswa ke semester ini

Cari NIS

Input nisl pada kolom dibawah ini atau cari nis pada button diatas

NIS

Ambil

DATA SISWA Semester 1

NISN	NIS	NAMA SISWA	KELAS	SEMESTER	JK	TEMPAT LAHIR	TANGGAL LAHIR	AGAMA	PEND. SEBELUMNYA	ALAMAT SISWA	Action
00012020	00012020	Siswa 1	Kelas I	Semester 1	L	Pemalang	1992-11-03	agm01	TK	Pemalang	Delete
00022020	00022020	Siswa 2	Kelas I	Semester 1	L	Lampung	2020-04-01	agm01	TK	Lampung	Delete
00032020	00032020	Siswa 3	Kelas I	Semester 1	L	Jakarta	2020-04-20	agm03	-	-	Delete

javascriptvoid(0);

Tampilan menu kenaikan kelas

The screenshot displays a web application interface for 'Pelangi Bangsa'. The browser address bar shows the URL: `localhost/pelangibangsa/home/dashboard/?page=kenaikan_kelas`. The page title is 'PELANGI BANGSA >> Kelas I >> Semester 1'. The sidebar on the left contains a list of menu items: Dashboard, DATA UMUM, INPUT SIKAP, INPUT PENGETAHUAN, INPUT KETERAMPILAN, PENILAIAN (checked), KESISWAAN, KENAIKAN KELAS (highlighted with a red arrow), Naikan siswa, and CETAK. The main content area shows the 'Naikan siswa ke kelas berikutnya' (Promote student to the next class) form. This form includes a 'Nama siswa' (Student Name) dropdown menu with 'Siswa 1' selected, a 'Naik ke kelas' (Promote to class) dropdown menu with 'Kelas I' selected, and a 'Tampilkan' (Show) button. Below the form is a table titled 'Table kenaikan' (Promotion Table) with the following columns: NIS, NISN, NAMA SISWA, JK, KELAS, NAIK KE KELAS, TANGGAL KENAIKAN, TAHUN AJARAN, and Action.

Dashboard > Kenaikan kelas > Naikan siswa

Naikan siswa ke kelas berikutnya

Nama siswa: Siswa 1 Naik ke kelas: Kelas I Tampilkan

Table kenaikan

NIS	NISN	NAMA SISWA	JK	KELAS	NAIK KE KELAS	TANGGAL KENAIKAN	TAHUN AJARAN	Action
-----	------	------------	----	-------	---------------	------------------	--------------	--------

Tampilan menu Cetak Rapor

The screenshot displays a web application interface for 'Pelangi Bangsa'. The browser address bar shows the URL: `localhost/pelangibangsa/home/dashboard/?page=cetak`. The page header includes the application name 'PELANGI BANGSA >> Kelas I >> Semester 1' and a user profile icon.

The left sidebar contains a menu with the following items:

- Dashboard
- DATA UMUM
- INPUT SIKAP
- INPUT PENGETAHUAN
- INPUT KETERAMPILAN
- PENILAIAN ☒
- KESISWAAN
- KENAIKAN KELAS
- CETAK
- Cetak Rapor

The main content area shows the 'Cetak Rapor' dropdown menu, which is currently open. The menu items are:

- Cetak Rapor : Siswa 1
- Cetak Rapor : Siswa 2
- Cetak Rapor : Siswa 3
- Cetak Cover : Nadim Maskarim

Each item has a corresponding 'Unduh' (Download) button.

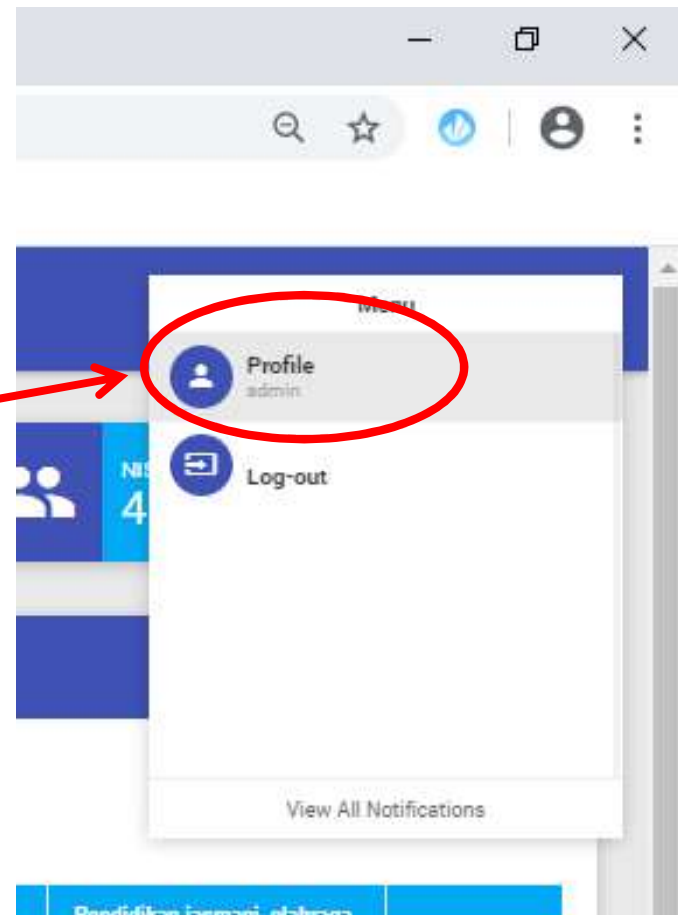
NEXT >>

DASHBOARD ADMIN

Halaman profil admin

Menu profil

Link menuju halaman profil admin



Dashboard Admin

Pelangi Bangsa x +

localhost/pelangibangsa/home/admin

Apps Gmail YouTube Maps

Staff Tu

admin
admin@gmail.com

Dashboard Admin

User +

Siswa +

Kesiswaan +

Dashboard

Profile Ubah Password

ID User USR0001

username admin

Nama Depan Akhmad

Nama Belakang Admin

NIP 20201902

NIY 20201902

NUPTK 20201902

Tempat Lahir Pamulang

Tanggal Lahir 02/04/2020

Alamat Pamulang

Email admin@gmail.com

Position Staff Tu

Simpan Perubahan

Tampilan menu user -> data user

Pelangi Bangsa

localhost/pelangibangsa/home/admin?page=data_user

Staff Tu

admin
admin@gmail.com

Dashboard Admin

User

Data user

Tambah user

Tambah akses guru kelas

Siswa

Kesiswaan

Dashboard > User > Data user

Data user

Search Refresh

NO	USERNAME	NAMA LENGKAP	NIP	NIY	NUPTK	POSITION	KELAS	EMAIL	ID USER	ACTION
1	admin	Akhmad Admin	20201902	20201902	20201902	Staff Tu		admin@gmail.com	USR0001	Action
2	walas	Wali Kelas		20201906		Guru Kelas	Kelas I	walas@gmail.com	USR0002	Action
3	kepsek	Kepala Sekolah		20201904		Kepala Sekolah		kepsek@gmail.com	USR0003	Action
4	admin1	admin1 Administrator1	20201903	20201903	20201903	Staff Tu		admin1@gmail.com	USR0010	Action
5	akuadmin	Andini Aisyah				Guru Mapel		dini@gmail.com	USR0015	Action
NO	USERNAME	NAMA LENGKAP	NIP	NIY	NUPTK	POSITION	KELAS	EMAIL	ID USER	ACTION

javascriptvoid(0);

Tampilan menu user -> tambah user

Pelangi Bangsa

localhost/pelangibangsa/home/admin.php?page=add_user

Apps Gmail YouTube Maps

Staff Tu

admin
admin@gmail.com

Dashboard Admin

User

Data user

Tambah user

Tambah akses guru kelas

Siswa

Kesiswaan

Dashboard > User > Tambah user

Add User

Register:
USR0016

Username

Email Address

Nama depan

Password

Nama belakang

Confirm Password

NIP

Pilih Level :
Staff Tu

NIY

☐ I read and agree to the terms of usage.

NUPTK

SIGN UP

Tempat Lahir

dd/mm/yyyy

Alamat

localhost/pelangibangsa/home/admin.php?page=add_user

Tampilan menu user -> tambah akses guru ke kelas

The screenshot displays a web application interface for 'Pelangi Bangsa'. The browser address bar shows the URL: `localhost/pelangibangsa/home/admin.php?page=add_kelas`. The interface includes a sidebar menu on the left with the following items:

- Dashboard Admin
- User
 - Data user
 - Tambah user
 - Tambah akses guru kelas
- Siswa
- Kesiswaan

The main content area is titled 'Add Akses Guru Kelas' and contains the following form fields:

- Add Akses kelas: MST0000009
- Pilih user :
 - Pilih
- Beri akses ke :
 - Pilih
- ID USER

At the bottom of the form are two buttons: 'Submit' and 'Cancel'. A red arrow points from the 'Tambah akses guru kelas' menu item in the sidebar to the 'Pilih user' dropdown menu.

Tampilan menu siswa -> data siswa

Pelangi Bangsa

localhost/pelangibangsa/home/admin.php?page=data_siswa

Staff Tu

admin
admin@gmail.com

Dashboard Admin

- User
- Siswa
 - Data siswa
 - Siswa Baru
 - Siswa Pindah/Keluar
- Kesiswaan

Dashboard > Siswa > Data siswa

Data Siswa

+ Tambah Siswa

Search name

Refresh

1

NO	ID SISWA	NISN	NIS	NAMA SISWA	JK	Tempat & Tgl Lahir	AGAMA	PEND.SEBELUMNYA	ALAMAT SERTA DIDIK	NAMA AYAH	NAMA IBU	PEKERJAAN AYAH	PEKERJAAN IBU	JALAN	KELURAHAN	KECAMATAN	KOTA
1	SIS0000001	00012020	00012020	Siswa 1	L	Pemalang, 1992-11-03	islam	TK	Pemalang	Moh Iksan	Sri Umiyati	PPPN	PKK	Tegalmilati	Tegalmilati	Petarukan	Pemalang
2	SIS0000002	00022020	00022020	Siswa 2	L	Lampung, 2020-04-01	islam	TK	Lampung	-	-	Pedagang	Pedagang	Lampung	Lampung	Lampung	Lampung
3	SIS0000003	00032020	00032020	Siswa 3	L	Jakarta, 2020-04-20	khatolik	-	-	-	-	-	-	-	-	-	-
4	SIS0000004	00042020	00042020	Nadim Maskarim	L	Jakarta, 2020-04-01	islam	-	-	-	-	-	-	-	-	-	-

localhost/pelangibangsa/home/admin.php?page=data_siswa

Tampilan menu siswa -> siswa baru

Pelangi Bangsa

localhost/pelangibangsa/home/admin.php?page=siswa_baru

Apps Gmail YouTube Maps

Staff Tu

admin
admin@gmail.com

Dashboard Admin

User

Siswa

Data siswa

Siswa Baru

Siswa Pindah/Keluar

Kesiswaan

Dashboard > Siswa > Siswa baru

SISWA
Data Siswa

SIS0000005

NISN*

NIS*

NAMA SISWA*

JENIS KELAMIN*

Laki-laki

TEMPAT LAHIR*

TANGGAL LAHIR*

dd/mm/yyyy

AGAMA*

Islam

PENDIDIKAN SEBELUMNYA*

ALAMAT PESERTA DIDIK*

NAMA AYAH*

Jalan

Kelurahan/Desa

Kecamatan

Kabupaten/Kota

Provinsi

No. Telp/Hp

NAMA WALI

PEKERJAAN WALI

ALAMAT WALI

No. Telp/Hp

Tahun Ajaran

Tahun Awal

Tahun Akhir

Tampilan menu siswa -> siswa pindah atau keluar

Pelangi Bangsa

localhost/pelangibangsa/home/admin.php?page=siswa_keluar&id=00032020

Apps Gmail YouTube Maps

Staff Tu

admin
admin@gmail.com

Dashboard Admin

User

Siswa

Data siswa

Siswa Baru

Siswa Pindah/Keluar

Kesiswaan

Dashboard > Siswa > Siswa pindah / keluar

SISWA PINDAH / KELUAR

Cari NIS

NIS

00032020

Ambil

NIS	NISN	Nama Siswa	Keluarkan
00032020	00032020	Siswa 3	Keluarkan

SISWA KELUAR

NO	IDSK	TGL MASUK	TGL KELUAR	KELAS	SEMESTER	NAMA	JK	TEMPAT & TGL LAHIR	AGAMA	TAHUN AJARAN
1	KEL0000001	2020-04-19 12:23:14	2020-04-27 09:53:14	KLS01	SM01	Nadim Maskarim	L	Jakarta, 2020-04-01	agm01	2019/2020

localhost/pelangibangsa/home/admin.php?page=siswa_keluar

Tampilan menu kesiswaan -> tarik siswa ke ke kelas

Pelangi Bangsa

localhost/pelangibangsa/home/admin.php?page=tarik_siswa_inkelas&id=00032020

Apps Gmail YouTube Maps

Staff Tu

admin@gmail.com

Dashboard Admin

User

Siswa

Kesiswaan

Tarik siswa ke kelas

Dashboard > Kesiswaan > Tarik siswa ke kelas ini

Tarik Siswa ke kelas ini

Cari NIS

Input NIS pada kolom dibawah ini atau cari nis pada button di atas

00032020

Ambil

Nama siswa
Siswa 3

ID siswa :
SIS0000003

Kelas :

- Kelas I ✓
- Kelas II
- Kelas III
- Kelas IV
- Kelas V
- Kelas VI

Pilih kelas

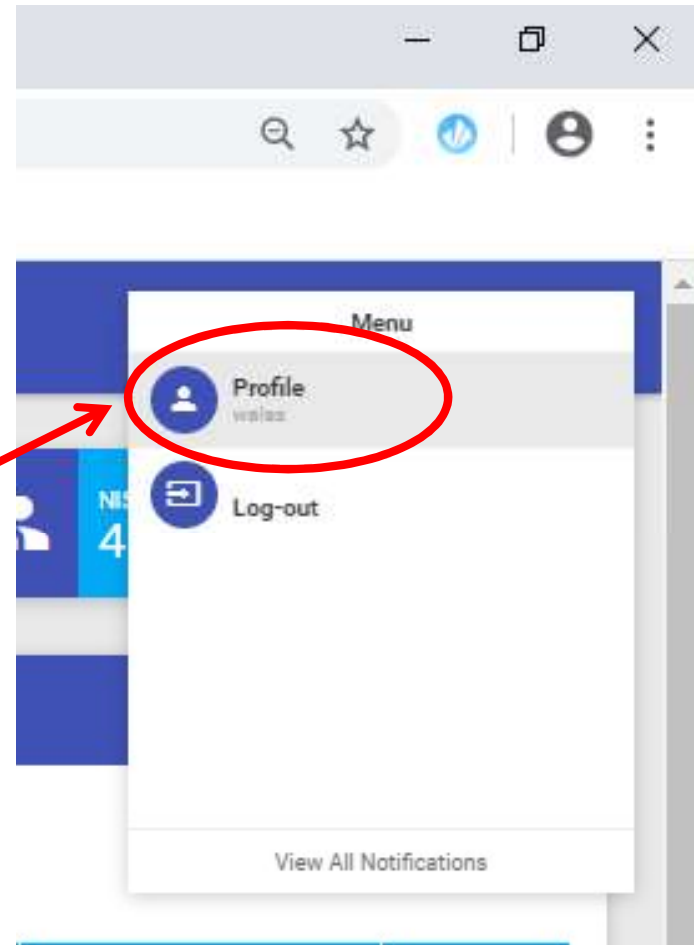
DATA SISWA

NISN	NIS	NAMA SISWA	KELAS	JK	TEMPAT LAHIR	TANGGAL LAHIR	AGAMA	PEND. SEBELUMNYA	ALAMAT SISWA	Action
00012020	00012020	Siswa 1	Kelas I	L	Pemalang	1992-11-03	agm01	TK	Pemalang	Delete
00022020	00022020	Siswa 2	Kelas I	L	Lampung	2020-04-01	agm01	TK	Lampung	Delete
00032020	00032020	Siswa 3	Kelas I	L	Jakarta	2020-04-20	agm03	-	-	Delete

NEXT >>
DASHBOARD USER
(SELAIN LEVEL ADMIN)

Halaman profil user

Menu profil
Link menuju halaman profil user



Tampilan Halaaman dashboar user

Pelangi Bangsa

localhost/pelangibangsa/home/xuser

Guru Kelas

walas
walas@gmail.com

Dashboard Walas

Profile Ubah Password

ID User USR0002

username walas

Nama Depan Wali

Nama Belakang Kelas

NIP nip

NIY 20201906

NUPTK nuptk

Tempat Lahir tangerang

Tanggal Lahir 07/04/2020

Alamat Tangerang

Email walas@gmail.com

Position Guru Kelas

Simpan Perubahan



SEKOLAH
Pelangi Bangsa
Iman, Karakter & Ilmu

THANKS