

1

6

Live!



login

1



Live!

방송 중

2

더보기 &gt;

3

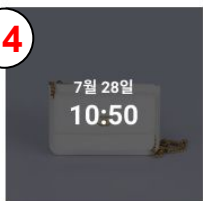
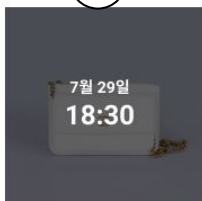
구찌 가방 A급 입니다  
시작가 : 100 만원가방 팔아용  
시작가 : 80만원

방송 예정

2

더보기 &gt;

4

싼 값에 시작합니다  
시작가: 60만원미개봉 중고  
시작가: 100만원

방송 종료

2

더보기 &gt;

5

Dabid

2

Live!



10



Live!

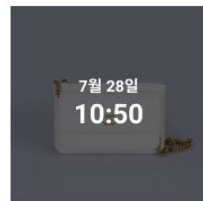
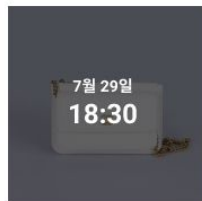
방송 중

더보기 &gt;

구찌 가방 A급 입니다  
시작가 : 100 만원가방 팔아용  
시작가 : 80만원

방송 예정

더보기 &gt;

싼 값에 시작합니다  
시작가: 60만원미개봉 중고  
시작가: 100만원

방송 종료

더보기 &gt;



## 홈 화면

1. login 버튼을 누르면  
구글 로그인 진행 후 (2)화면으로 넘어감
2. 더보기 버튼을 누르면  
상품 모아보기 화면(13)으로 이동
3. 방송중 이미지를 누르면  
방송 진행 화면(15)으로 넘어감
4. 방송 예정 이미지를 누르면  
상품 상세 정보가 모달(16-2)로 나타남
5. 방송 종료 이미지를 누르면  
상품 상세 정보가 모달(16-2)로 나타남
6. Live! 버튼을 누르면  
상품 모아보기 화면(13)으로 이동
7. + 버튼을 누르면 상품 등록(17)으로 이동
8. 공지사항(4)으로 이동
9. 이벤트나 광고, 공지를 위한 배너
10. 마이페이지(3)으로 이동



농냥농

2



3

check reviews

4



My B-live

5



My Wish Live

6



Chatting

7

8 Log Out

## 마이페이지

1. 마이페이지 (3) (우측 상단에 1 클릭 시 마이페이지로 이동 - 어느 화면에서든)
2. 로그인한 사용자의 닉네임 정보. 연필 클릭 시 닉네임 변경 가능
3. 사용자의 거래 매너 점수가 그래프로 나타남 (6-2에서 평가)
4. 사용자에게 구매자들이 보낸 리뷰 확인 가능 (7로 이동)
5. 나의 방송 내역(예정된 방송, 종료된 방송) (8로 이동)
6. 내가 짬한 방송 (9, 10번)
7. 유저와의 채팅 (12로 이동)
8. 클릭 시 로그아웃 > 홈 (1)으로 이동



## 공지사항

### 2 공지 Dabid는 무슨 서비스 인가요?

관리자 21.06.15. 조회 1.1만

### 공지 Dabid 사용 방법 - 구매자

관리자 21.06.15. 조회 1.2만

### 공지 Dabid 사용 방법 - 판매자

관리자 21.06.15. 조회 1.1만

### 공지 안전한 거래를 위한 유의사항

관리자 21.06.15. 조회 9,306

### 3 이용약관 변경 안내 - 2021.07.20

관리자 21.07.20. 조회 1,434

### 신고된 계정 정지 처리 완료

관리자 21.07.14. 조회 1,915

### 이용약관 변경 안내 - 2021.06.18

관리자 21.06.18. 조회 1,209

## 공지사항 (4)

1. 상단의 아이콘을 통해 이동 가능
2. 관리자는 중요한 공지사항을 상단에 고정 가능
3. 공지사항 게시글 클릭 시  
페이지가 이동하며 상세 글(5) 확인 가능



1

## 공지 Dabid 사용 방법 - 판매자

관리자 21.06.15. 조회 1.1만

Dabid 판매자를 위한 가이드입니다.

1. 로그인 후 메인 화면 우측 하단에  
위치하는 + 버튼을 통해  
간편하게 상품 등록을 할 수 있습니다.
2. 판매를 원하는 상품명, 사진 등  
상품에 관련된 정보와  
라이브 제목, 설명, 시작 시간 등  
라이브에 관련된 정보를 입력합니다.
3. 예정된 시간에 라이브를 진행합니다.
4. 상품을 충분히 설명하고 보여준 다음  
경매 시작 버튼을 눌러 경매를 시작합  
니다.
5. 낙찰된 구매자와 1대1 채팅을 통해  
거래합니다.

목록

## 공지사항 세부사항

공지사항(4) > 목록 중 하나 선택 시  
세부사항

### 1. 공지사항 제목, 내용 보여줌



## Review

1



상품명: xxx  
낙찰가: xx원

2

Q1. 라이브는 문제없이 진행됐나요?



Q2. 물건을 잘 받으셨나요?



3

Q3. 안내된 품질과 동일한가요?



한 줄 평을 작성해주세요. (선택)

4

완료

## 리뷰작성

1:1채팅(11)&gt; 후기 남기기(3)

1. 리뷰 남길 상품 이미지, 상품명, 낙찰가
2. 판매자의 별점에 반영되는 항목 평가 O,X로 평가  
(필수평가항목)
3. 거래에 대한 한줄평 쓰기  
(선택평가항목이라 생략하고 넘어갈 수 있음)
4. 완료 버튼 클릭 시 해당 사용자의 마이페이지(3)로 전환



## 리뷰 확인하기

마이페이지 (3) > 리뷰확인하기

1. 로그인한 **사용자에게 작성된** 리뷰와 매너점수 확인 가능
2. 사용자 정보 제공 ( 기본 프로필 이미지, 사용자 이름, 매너점수 )
3. 등록된 리뷰와 등록된 리뷰의 수 확인 가능
4. 로그인한 사용자에게 리뷰를 등록한 사용자의 닉네임과 한줄평

Dabid

Live

8

1

농냥농님의 B-Live 

2

방송 예정 방송 종료

3



구찌 가방 A급입니다  
805,000원  
판매완료



가방 팔아용  
985,000원  
판매완료

4



급쳐  
1,000,000원  
판매중



가방가방가방  
985,000원  
판매완료

5

재등록



## 방송 내역 (로그인한 사용자의 방송 내역)


마이페이지(3) > My B-live(4)

1. 방송 내역에서 방송종료 탭 선택시 해당 화면 보여줌
2. 방송 내역 중 예정된 방송을 보려면 (8-2)를 클릭
3. 종료된 방송의 이미지를 클릭 시  
종료된 방송의 상품 상세 정보를 모달로 보여줌 (16-2)
4. 방송 제목, 상품 최소 가격, 판매상태 보여줌
5. 방송이 종료됐으나 팔지 못한 물건은 재등록 버튼을 눌러 다시 등록가능

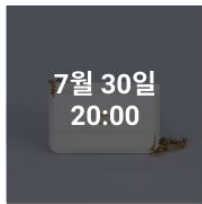


능냥농님이 째한 방송 **LIVE**

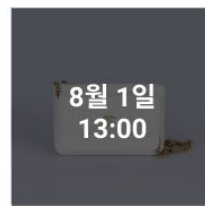
**1** 방송 예정 방송 종료



구찌 가방 A급 입니다  
시작가 : 800,000원



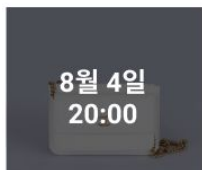
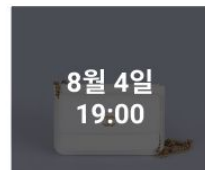
가방 팔아용  
시작가 : 1,200,000원



금저  
시작가 : 400,000원




가방가방가방  
시작가 : 900,000원



능냥농님이 째한 방송 **LIVE**

방송 예정 **2** 방송 종료



## 째한 방송 (로그인한 사용자)

마이페이지(3-6) > 째한 방송 목록(9, 10)

1. **방송예정** 탭 선택 시 > 방송예정 상품 확인 가능
2. **방송종료** 탭 선택 시 > 방송 종료 상품 확인 가능
3. 예정된 방송의 정보 확인 가능(날짜+일시), 날짜+일시가 적혀있는 화면 클릭 시 상품 상세 정보가 있는 모달(16-2)이 뜬. (모달 내에서 예정된 방송을 째할 수 있음)
4. 방송에 나올 상품의 상품명, 상품가격 표시



너굴맨

2



구찌 마몬트백

최종 낙찰가: 112만원

후기 남기기 

3

물건 너무 좋아요!

계좌번호 알려주세요

신한 111-1111-111111 입니다

입금 했습니다!!!

네 확인했습니다

주소 알려주세요!

서울 강남구 테헤란로 멀티캠퍼스

010-0000-0000 김김김 입니다!

네 알겠습니다!

오늘 바로 보낼게요

네 잘 부탁드립니다!

1

메시지를 입력하세요



## 1:1 채팅하기

채팅 목록(12-2) &gt; 1:1 채팅방 (11)

or 라이브 때 낙찰되면 방송 종료 후 자동 채팅방 생성

1. 메시지 입력 폼
  - a. 내용 입력
  - b. 우측 전송 아이콘
2. 낙찰받은 상품에 대한 정보
3. 후기 남기기 버튼을 누르면 6번 화면 이동



농냥농



1

대화 목록 (6)

너굴맨 | 샤넬 백

너굴맨2 | 구찌 백 300049

2

지수 | 골든 구스 신발

예리 | 샤넬 백

지수 | 골든 구스 신발

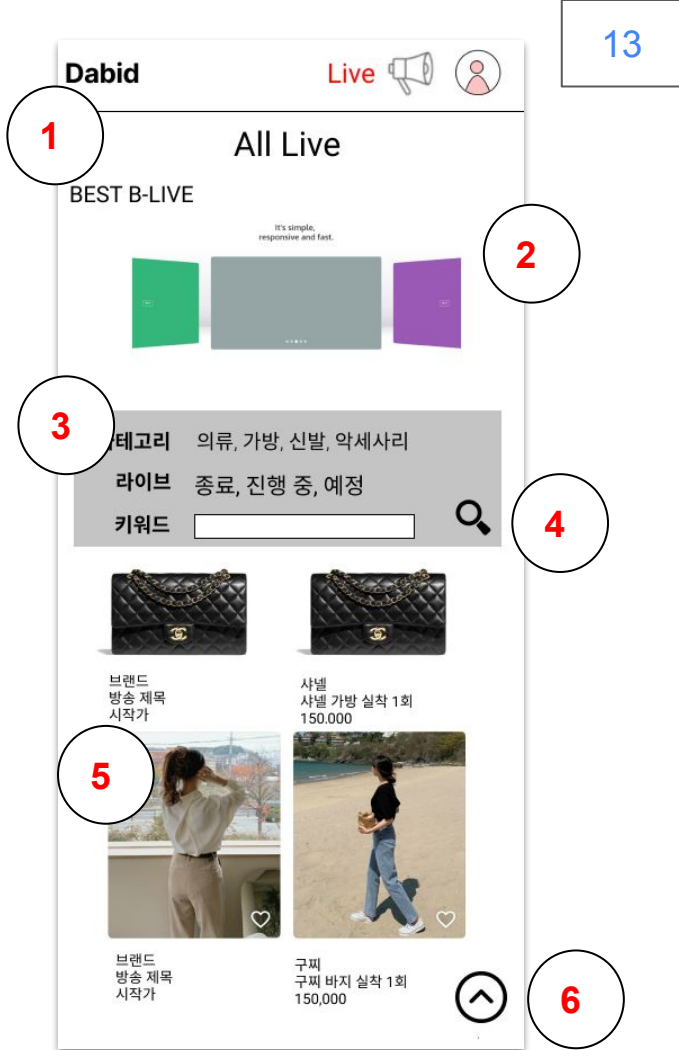
예리 | 샤넬 백

지수 | 골든 구스 신발

## 1대1 채팅 리스트 (12)

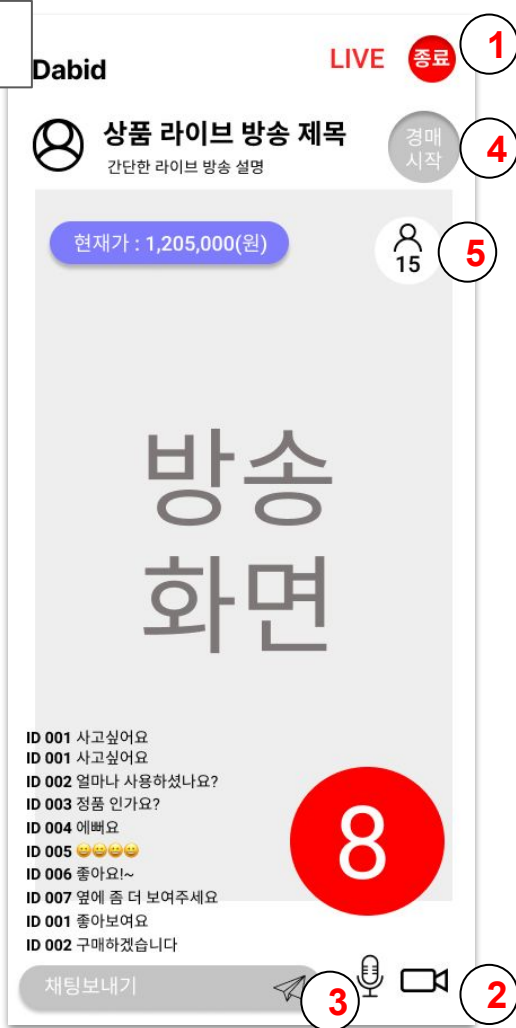
마이페이지 (3) > 채팅 확인하기 (12)

1. 로그인한 **사용자**의 대화내역을 확인할 수 있다.
2. 채팅창을 클릭하면 기존에 대화를 나눈 1대1 채팅방으로 들어간다.



## 상품 모아보기

1. LIVE 클릭 후 이동
2. 예정 방송 중 찜하기 많은 3개 carousel로 구현
  - a. carousel로 3번까지 나오게 (총 9개 확인 가능)
3. 필터링 기준을 카테고리, 라이브 항목에 맞게 설정
  - a. 사용자가 카테고리를 선택하면 그에 따라 맞는 제품이 필터링되어 보여짐
  - b. 사용자가 라이브상태를 선택하면 그에 따라 맞는 제품이 필터링되어 보여짐
4. 방송 제목으로 검색이 가능하게 구현
  - a. 사용자가 키워드를 입력하면 그에 따라 맞는 제품이 필터링되어 보여짐
5. 각 방송을 누를 경우
  - a. 현재 방송중인 상품 : 8, 9번 화면 이동
  - b. 방송 예정 or 종료된 상품 : 16-2 모달 쓰기
6. 맨 위로 올라가기



## 방송 화면(판매자)

1. 판매자가 임의로 방송을 종료할 수 있다.
2. 카메라를 끄고 켤 수 있다.
3. 음소거를 할 수 있다.
4. 판매자가 버튼 클릭시 경매 시작으로 입찰 가능상태가 된다.
5. 현재 방송 접속자 수를 확인할 수 있다.

**Dabid** **LIVE**  **1**

 **상품 라이브 방송 제목**  **2**  
간단한 라이브 방송 설명

**3** 연속 배팅은 불가능합니다. 10초간 배팅 없을 시 방송 종료됩니다.

**4** 현재가 : 1,205,000(원)  15

**방송 화면**

ID 001 사고싶어요  
ID 001 사고싶어요  
ID 002 얼마나 사용하셨나요?  
ID 003 정품 인가요?  
ID 004 예빠요  
ID 005 🥰🥰🥰  
ID 006 좋아요!~  
ID 007 옆에 좀 더 보여주세요  
ID 001 좋아보여요  
ID 002 구매하겠습니다

**5** **8** **7**

채팅보내기  추가 입찰가 : \_\_\_\_\_  **6**  
최소 5천원, 최대 5만원 입력 가능합니다.

## 방송 화면 (구매자)

1. 방송 시청을 더 원하지 않는다면 나갈 수 있다.
2. 상품에 대한 상세 정보를 모달(16-2)을 이용해 볼 수 있다.
3. 경매 금액 배팅에 대한 경고문이 상단에 계속 떠있다.  
(문구가 무한으로 옆으로 지나가도록)
4. 현재 경매가를 보여준다.
5. 경매에 입찰할 금액을 입력한다.  
(범위는 5,000 ~ 50,000원 사이로 입력할 수 있다.)
6. 체크 버튼을 누르면 경매 낙찰가에 대한  
확인창이 모달(16-3)로 뜬다.
7. 구매자가 추가 입찰을 한 경우  
10초의 카운트다운이 보여진다.  
10초 안에 더 이상 추가 입찰자가 없다면  
가장 마지막으로 추가 입찰한 사람이 자동 낙찰 된다.  
자동 낙찰 후 1분 후에 방송이 종료된다.  
→ 방송 종료 후 1:1 채팅창으로 전환 (11)

## 라이브 종료

1

라이브가 진행 중입니다.  
정말 종료하시겠습니까?

확인

취소

2

## 상품 정보

상품명: ○○○○

일련번호: BA132DS

카테고리: 의류

시작가: 150,000원



a

닫기

3

가격을 확인해 주세요

현재 입찰가: 450,000 원

추가 입찰가: 50,000 원

최종 입찰가: 500,000 원

※ 한 번 배팅한 금액은 철회할 수 없습니다.

b

확인

취소

## 모달 모음

1. 14번 화면에서 판매자가 임의로 방송을 종료한 경우, 경고 문구를 모달 등장  
확인 클릭 시 방송 종료 / 취소 클릭 시 모달 닫힘
2. 15번 화면에서 상품정보 클릭시 or 예정 방송 클릭 시  
상품에 대한 상세 정보 모달 등장  
2-a. 모달 내에서 해당 방송을 찜하기 가능
3. 15 화면에서 추가 입찰가 입력 후 확인 클릭 시 가격 확인 창 모달 등장  
확인 클릭 시 추가 입찰가 반영



## Live Info

1

상품명

2

일련 번호

3

사진 선택 선택된 파일 없음

4

카테고리 ▼

5

라이브 제목

욕설과 비방이 섞인 제목은 삼가해주세요

6

경매 시작가

원

7

100자 이내로 상세정보를 입력해주세요.

8

라이브 날짜

2021-07-30 15:15



9

상품등록

## 라이브 등록

메인화면 (2) 7번 버튼 &gt; 상품 정보 등록(17)

1. 상품 명
  - a. placeholder ‘정확한 상품명을 입력해주세요’
2. 상품 일련 번호
  - a. placeholder ‘정확한 형식으로 작성해주세요’
  - b. 숫자, 알파벳 필드
3. 상품 사진 등록
  - a. 가능한 사진 규칙을 하단에 게시
  - b. Front, Back 한 번씩 유효성 검사 실시
  - c. 유효성 검사 실패 시 error message
4. 카테고리 선택 (의류, 가방, 신발, 악세사리)
5. B-LIVE 제목 입력 (50자 이내)
  - a. placeholder ‘B-Live 제목을 입력해주세요’
  - b. 하단 ‘욕설과 비방이 섞인 제목은 삼가해주세요’
6. 경매 시작가 - 숫자 필드
7. 상세 정보
  - a. placeholder ‘100자 이내로 상세 방송 정보를 입력해주세요’
8. 시간 예약
  - a. timefield
  - b. 현재 이후 ~ 1주일 이내로 가능하게 설정
9. 방송 예정(8)으로 이동