



예술의전당

모바일 사이트 기획서

2019.05.08 인희영

목차

1. 기획 목표

2. 사이트 선정

3. 페르소나 정의

4. 시나리오 구성

5. 디자인 우선순위

6. 벤치마킹 업체 탐색

7. 디자인 컨셉 정하기

8. 메뉴 구성


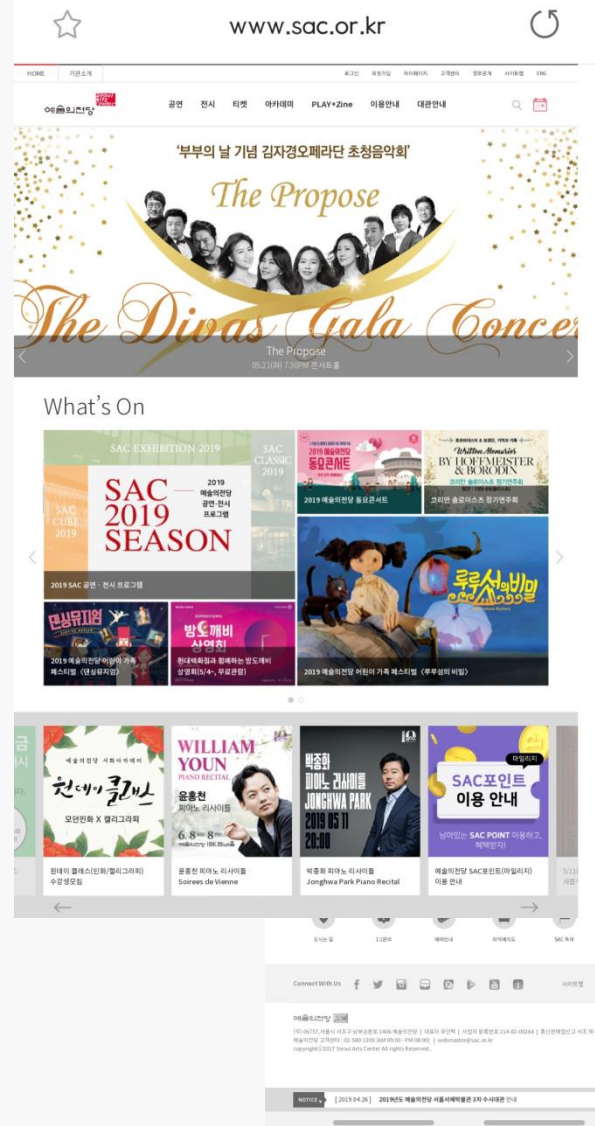
9. 스토리보드 & 레이아웃 기획

10. 메인페이지 디자인

1. 기획 목표

- 기존 모바일 사이트의 **문제점을 파악**하여 새로운 모바일 사이트 **기획, 제작을 제안**
- **유사업체**의 장단점을 분석 후 **장점을 활용**해 디자인 컨셉과 레이아웃을 제작
- 기존 모바일 사이트 **리뉴얼**을 통한 **경쟁력 향상**

2. 사이트 선정



0 1

디자인

웹페이지와 달리 모바일 페이지의 디자인은 너무 **어둡고 오래된 느낌**.

0 2

모바일 별도 목적 운영

URL주소 다르게 예매전용 사이트로 운영되고 **세부사항**을 확인하려면 **웹 페이지로 이동 필요**.
웹페이지를 모바일로 볼 경우 글씨가 너무 **작고 많은 정보들이 한꺼번에 배치되어** 정신없고 복잡함.

3. 페르소나 정의

다양한 연령층이 방문하는 것으로 확인

20대 (대학생, 취업준비생, 회사원 등)

- 데이트, 문화생활 목적
- 채용정보 확인

주이용 콘텐츠 : 채용정보, 공연전시 일정

30~50대 (기자, 평론가, 공연기획자, 회사원, 가정주부, 학교선생님 등)

- 데이트, 문화생활 목적
- 관람평, 칼럼 작성
- 아이들과 아카데미 수강, 공연전시 관람

주이용 콘텐츠 : 공연전시 일정, 이벤트,
관람평, 칼럼리포트

Single

임하영 (26)

- 채용 정보
- 아카데미 일정 확인

Family

강윤주 (35)

- 공연, 전시 일정 확인
- 아카데미 신청

Family

최기태 (54)

- 사업정보 확인
- 대관 문의

Single

이하린 (28)

- 칼럼 리포트
- 관람평, 뉴스 & 이슈

Family

박예지 (37)

- 당일티켓 할인, 싹딜
- 이벤트 페이지 확인

Single

유호준 (31)

- 단체 관람, 대관문의
- 예술의 전당 매거진

4. 시나리오 구성

- 설정

기존 모바일 페이지와 리뉴얼 페이지의 기업 홍보 및 브랜드 인지도 차이 분석
리뉴얼 홈페이지의 고객 편의성 강화

- 사용자

UX/UI 강화로 리뉴얼 페이지의 콘텐츠 접근 쉽고 편하게 함
- 퀵메뉴 및 아이콘메뉴를 통해 깔끔한 디자인, 접근성 강화

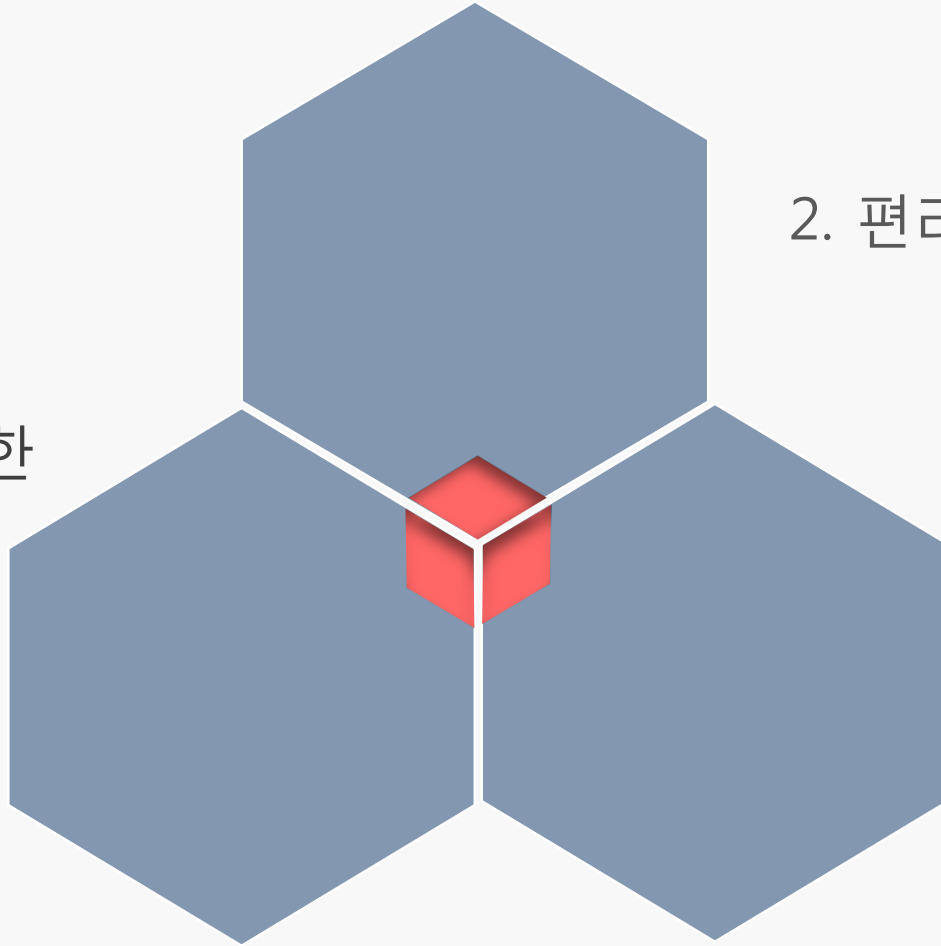
- 구성 페이지 구성 단순화, 퀵메뉴 & #top버튼 생성

5. 디자인 우선순위

1. 심플하고 깔끔한
디자인

2. 편리한 UI

3. 웹페이지와
컨텐츠 통일



6. 벤치마킹 업체 탐색 ① 블루스퀘어 <http://m.bluesquare.kr/>

01

깔끔한 디자인

주 색상을 선정해 전문적이고 정돈된 느낌.
공연전시 프로그램 한눈에 파악 가능.

02

하단 아이콘 메뉴

Footer 바로 위에 아이콘 메뉴를 배치하여
스크롤을 끝까지 내려도 주요 메뉴로 이동 가능.



공연/전시



컬러오브스테이지_손태진 박상돈 허각 스탠딩...
블루스퀘어 아이마켓홀
2019.05.06 ~ 2019.05.06



2019 제16회 이흥선 마술대회
블루스퀘어 아이마켓홀
2019.05.10 ~ 2019.05.10



데뷔 50주년 무대, 존블루스퀘어
2019.05.10 ~ 2019.05.10

F&B



공간안내



주차에 어려움이 있을 수 있으니 대중교통을 이용하여 편안한 공연 관람이 되시기 바랍니다.

대중교통 확인하기



대관안내



좌석배치도



오시는길



전화상담

© INTERPARK THEATER All rights reserved.

PC

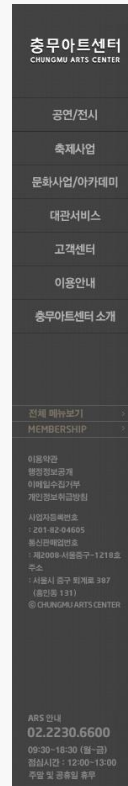
6. 벤치마킹 업체 탐색 ② 충무아트센터 <http://m.caci.or.kr/Main/Index>

01 깔끔한 디자인

주 색상을 선정해 전문적이고 정돈된 느낌.
공연전시 프로그램 한눈에 파악 가능.

02 웹페이지와 동일 기능 수행

웹페이지의 콘텐츠들을 우선순위대로 정렬.
모바일페이지만으로 모든 기능 수행 가능.



▲ 웹페이지

모바일 페이지 ▶

7. 디자인 컨셉 정하기



- 깔끔한 아이콘 메뉴
- 한눈에 들어오는 Visual



- #top 버튼 생성
- 삼선메뉴버튼 사용
 - 클릭시 메뉴 펼치기
- 캘린더 버튼
 - 공연전시 일정 확인
 - 바로 예매 가능



- 예매 목적이 아니어도 모바일에서 모든 탐색이 가능하도록 웹 페이지와의 통일성 강화

8. 메뉴 구성

공연

공연일정
전당기획공연
객석안내

아카데미

수강신청
나의 강좌
공지, FAQ
오디션

티켓

티켓예매
씩(SAC) 딜
당일할인티켓
예매,취소 안내
티켓오픈공지
패키지예매

PLAY+Zine

매거진
이벤트
관람평
세계음악분수
무료리허설관람
SAC투어
뉴스 & 이슈
칼럼 리포트

이용안내

오시는길, 주차안내
서비스플라자
편의서비스
식사와 쇼핑
관람예절
공간안내
장애인, 국가유공자

대관안내

공간별 대관안내
입장권 운영안내

전시

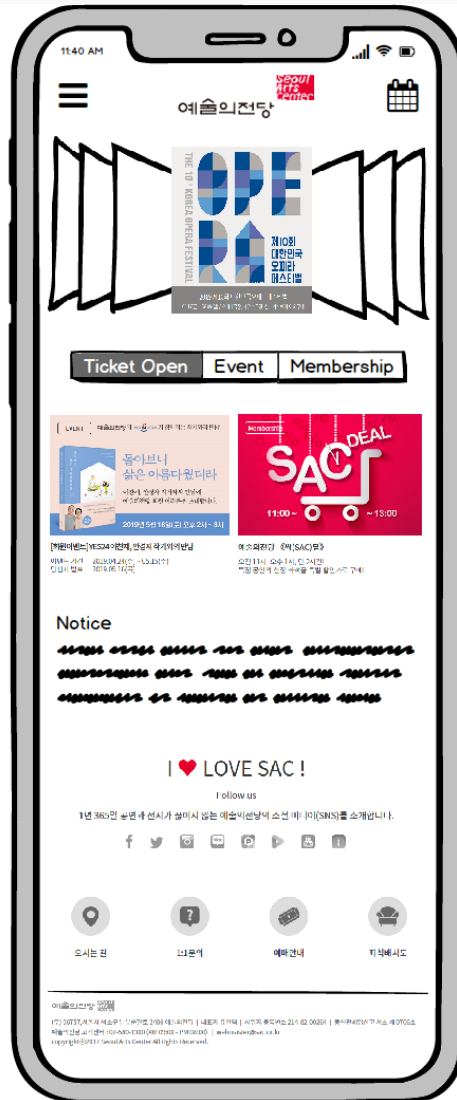
전시일정
전시장안내

9. 레이아웃 기획

좌측 상단

gnb메뉴 펼치면 ▶

- 왼쪽에서 오른쪽으로

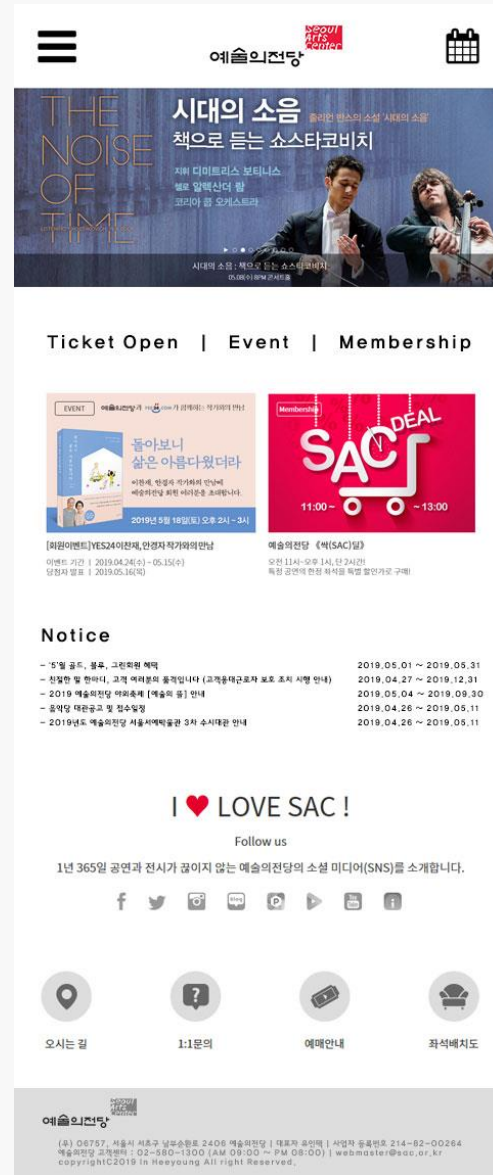
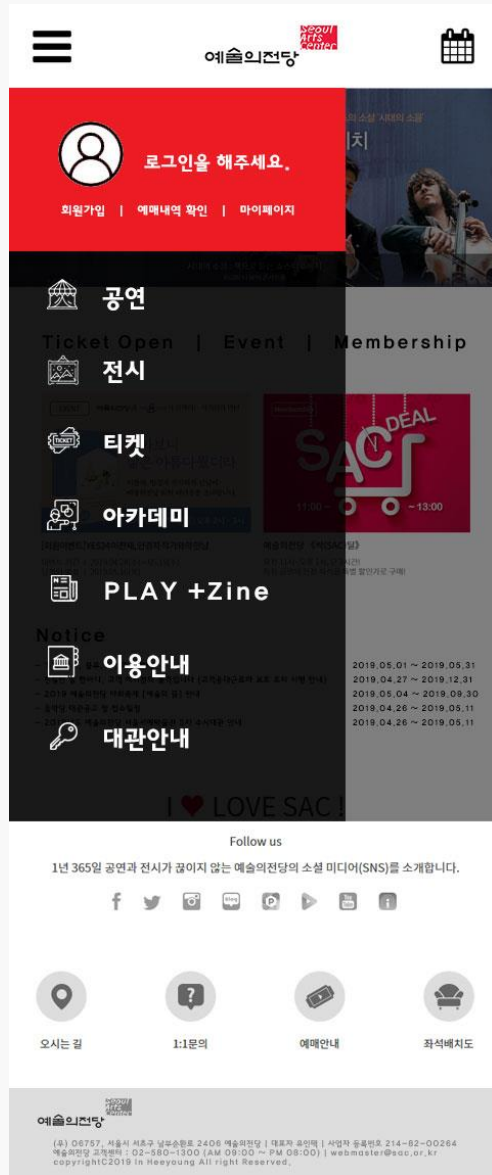


우측 상단

◀ 달력메뉴 펼치면

- 위에서 아래로

10. 메인페이지 디자인



10. 메인페이지 디자인

메인 컬러



글꼴 : 나눔고딕

