



JR.COM
empresa júnior
de computação

ÍNDICE

01	Apresentação
02	Conceito
03	Marca
04	Cores institucionais
05	Versões monocromáticas
08	Redução máxima
09	Área de segurança
10	Tipografia



APRESENTAÇÃO



A identidade visual desempenha um papel fundamental na comunicação entre a empresa e seus clientes, dessa forma é importante que a marca seja aplicada sempre da mesma forma, seguindo padrões e regras pré estabelecidos. A finalidade deste guia é fornecer esse conjunto de normas e regras para garantir a consolidação da JR.COM.

CONCEITO

A nova proposta de logo para a empresa júnior de computação mantém os elementos geométricos tridimensionais da primeira versão, mas explorados de maneira mais dinâmica.

Três cubos flutuam e interagem entre si para formar um quarto cubo no centro da composição – a individualidade gerando a união. Os cubos ainda buscam gerar a aparência de dados virtuais ligados aos serviços prestados pela JR.COM. O hexágono por trás dos elementos forma uma ligação cíclica que intensifica o conceito de união e troca.

Os tons de roxo foram levemente alterados para tons mais azulados. A fonte com o nome da empresa foi mantida, completando a identidade da marca.

MARCA




JR.COM


empresa júnior
de computação

CORES INSTITUCIONAIS


Abaixo, encontram-se os tons exatos de cada cor para impressões (CMYK) e versões eletrônicas (RGB). Nos arquivos digitais consta a versão correta para cada espaço de cor, com os valores definidos nos mesmos.




R 66	C 79
G 33	M 95
B 79	Y 38
	K 35



R 101	C 73
G 65	M 89
B 152	Y 1
	K 0



R 142	C 51
G 68	M 87
B 145	Y 6
	K 0




R 130	C 55
G 103	M 67
B 172	Y 0
	K 0

VERSÕES MONOCROMÁTICAS


As versões monocromáticas são destinadas para aplicação em materiais impressos em uma cor.



JR.COM
empresa júnior
de computação



JR.COM
empresa júnior
de computação



JR.COM
empresa júnior
de computação



JR.COM

empresa júnior
de computação




JR.COM

empresa júnior
de computação




JR.COM

empresa júnior
de computação




JR.COM

empresa júnior
de computação




JR.COM

empresa júnior
de computação




JR.COM

empresa júnior
de computação



JR.COM

empresa júnior
de computação



JR.COM

empresa júnior
de computação

REDUÇÃO MÁXIMA

Para aplicação em peças menores, pode-se reduzir o logotipo, sem ultrapassar o limite mínimo de 20 mm de largura, garantindo assim sua plena legibilidade.

20mm



JR.COM

empresa júnior
de computação

ÁREA DE SEGURANÇA

A área de segurança tem a função de estabelecer os limites para garantir a legibilidade e integridade do logo. Nenhuma informação visual ou textual deve invadi-la, todavia é possível utilizar uma área em branco maior do que a de proteção estabelecida. A área de proteção é determinada pela altura da letra J, como demonstrado ao lado.



J x

TIPOGRAFIA

PRINCIPAL

BIGNOODLE TITLE


ABCDEFGHIJKLMNOPQRSTUVWXYZ 0123456789

SECUNDÁRIA

Blogger Sans Light

ABCDEFGHIJKLMNOPQRSTUVWXYZ

abcdefghijklmnopqrstuvwxyz 0123456789





DJR