



MANUAL DO FACILITADOR DO SISTEMA DE CONTRATAÇÃO DE METAS

+ 1º PASSO:



Acesse o site <http://sistemademetas.concafras.com/> e você será direcionado para um campo onde você deverá informar seu email.

+ 2º PASSO

Preencha o campo com seu email (o mesmo no qual recebeu seu convite).



The screenshot shows a web browser window with the address bar displaying `aureo.herokuapp.com/services/userprofile/recuperarsenha`. The page title is "Sistema de Gestão de Metas". The main content area features a "Solicitar senha" (Request password) form. The form includes a message: "Se você não lembra sua senha ou esse é o seu primeiro acesso, utilize o e-mail de seu cadastro para gerar uma nova senha." Below this is a text input field containing the email address `silviakoltun@yahoo.com.br`. A green "Solicitar" button is positioned below the input field. At the bottom of the form, there is a message: "Ops, não era isso!! Volte para a tela de login".

+ 3° PASSO



Verifique sua caixa de email, você receberá um email com uma senha provisória.

+ 4° PASSO

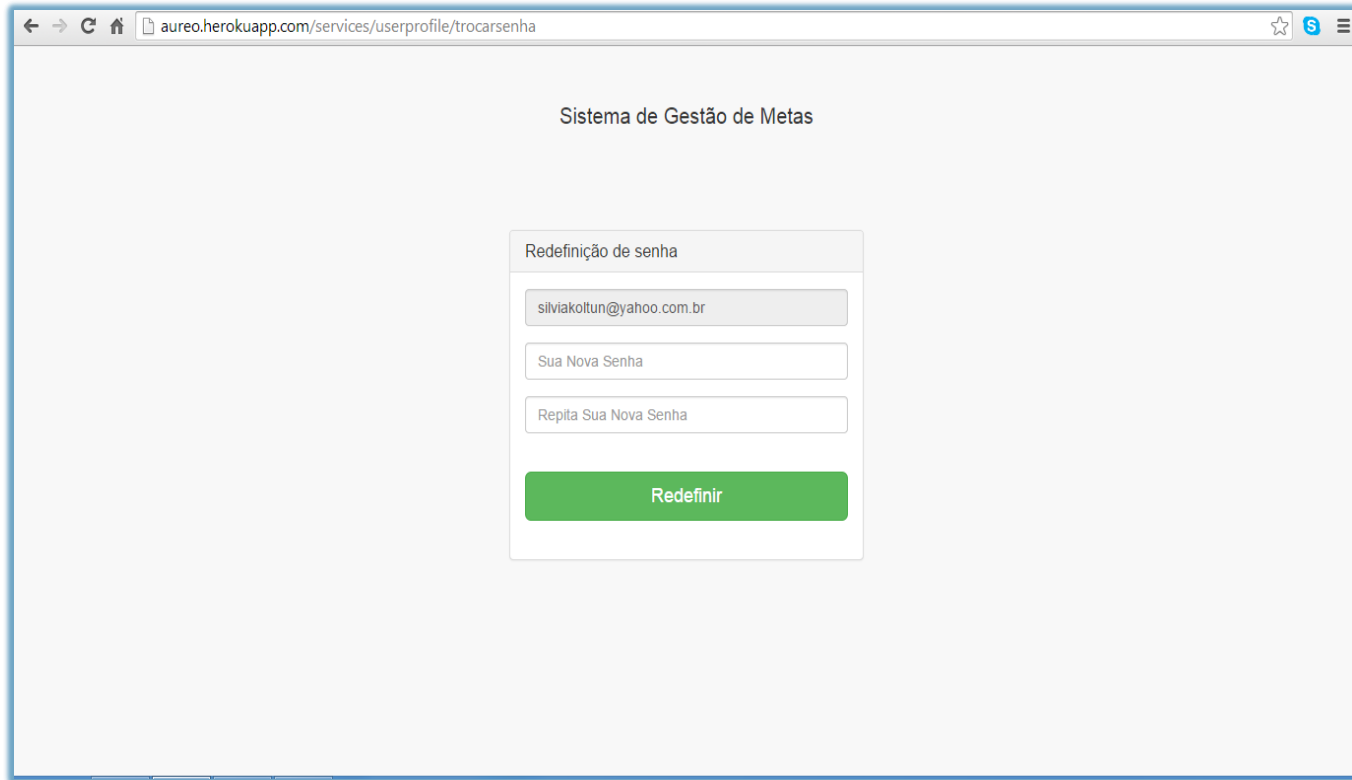
Acesse o link que consta no corpo do email, coloque as informações solicitadas: seu email e a senha provisória.



The screenshot shows a web browser window with the address bar displaying `aureo.herokuapp.com/services/home/login`. The page title is "Sistema de Gestão de Metas". The main content area features a login form titled "Efetuar Login". The form contains two input fields: the first is pre-filled with the email address `silviakoltun@yahoo.com.br`, and the second is for a password, shown as a series of dots. Below the password field is a green button labeled "Entrar". At the bottom of the form, there is a link that reads "Primeiro acesso? Esqueceu sua senha? [Entre Aqui](#)".

+ 5° PASSO

Troque sua senha provisória, por uma de sua escolha, que será definitiva.



The screenshot shows a web browser window with the address bar displaying `aureo.herokuapp.com/services/userprofile/trocarsenha`. The page title is "Sistema de Gestão de Metas". The main content is a "Redefinição de senha" (Reset Password) form. The form contains the following elements:

- A text input field containing the email address `silviakoltun@yahoo.com.br`.
- A text input field labeled "Sua Nova Senha" (Your New Password).
- A text input field labeled "Repita Sua Nova Senha" (Repeat Your New Password).
- A green button labeled "Redefinir" (Reset).

+ 6° PASSO

Caso você possua mais de um perfil de usuário (presidente ou facilitador), você deverá selecionar o perfil de facilitador.

Sistema de Acompanhamento de Metas

Selecionar perfil de acesso

Facilitador do Rodízio ▼

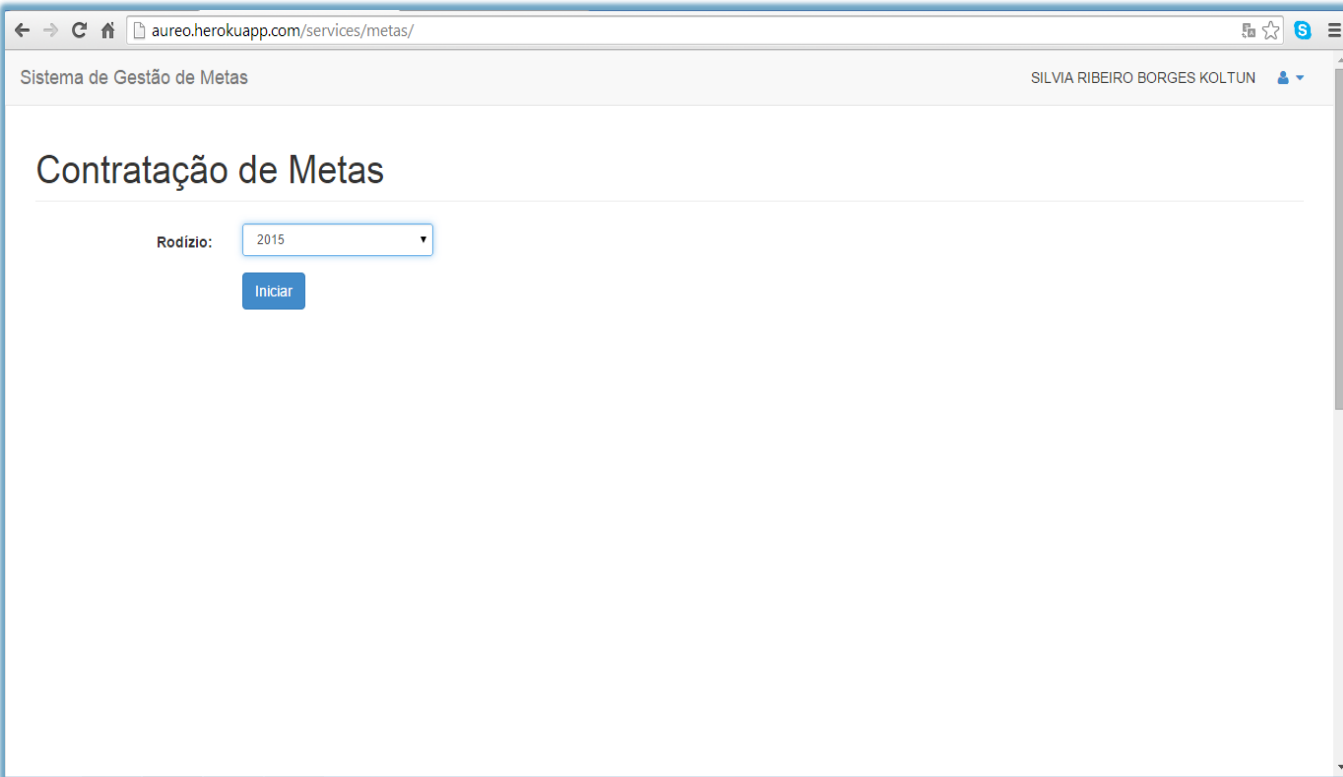
Facilitador do Rodízio

Secretaria Nacional

Selecionar

+ 7° PASSO

Você estará na tela de contratação de metas, selecione o ano do rodízio.



← → ↻ 🏠 aureo.herokuapp.com/services/metas/

Sistema de Gestão de Metas SILVIA RIBEIRO BORGES KOLTUN

Contratação de Metas

Rodízio: 2015

Iniciar

+ 8º PASSO

Selecione a cidade e após isto selecione a instituição.

Sistema de Gestão de Metas Valéria Pimenta

Contratação de Metas

Instituto

Ano: 2015 Facilitador: Valéria Pimenta

Instituto: MEDIUNIDADE Dirigente Nacional: ROSANA MARIA FERREIRA BORGES

Cidade/Estado:

- Uberaba/MG
- Uberlândia/MG
- Carnaubeira da Penha/PE
- Ituberá/BA
- Rubelita/MG

Sistema de Gestão de Metas Valéria Pimenta

Contratação de Metas

Instituto

Ano: 2015 Facilitador: Valéria Pimenta

Instituto: MEDIUNIDADE Dirigente Nacional: ROSANA MARIA FERREIRA BORGES

Cidade/Estado:

Entidade:

GRUPO ESPÍRITA PAULO DE TARSO

+ 9° PASSO



Caso a instituição não esteja cadastrada peça ao dirigente que procure uma pessoa de suporte, que estará fora da sala, para inserir os dados.



10° PASSO

Selecione a pessoa contratante.

Poderá ser o PRESIDENTE ou o COORDENADOR do instituto no Centro Espírita.

Caso este não tenha sido inserido você poderá registrar os dados.

Caso não seja nenhum dos dois utilize o campo OUTRO para registrar o contratante.

Sistema de Gestão de Metas

Contratação de Metas

Instituto

Ano:2015

Facilitador:Valéria Pimenta

Instituto:MEDIUNIDADE

Dirigente Nacional:ROSANA MARIA FERREIRA BORGES

Cidade/Estado:

Uberlândia

Entidade:

GRUPO ESPÍRITA PAULO DE TARSO

Endereço:Rua Mário Nunes, 174 - Uberlândia/MG

Telefone:

Presidente:

DIOMAR FRANCO MACEDO

Coordenador:

Selecione o coordenador local da comissão

Outro:

Selecione o responsável pelo preenchimento

Iniciar Rodizio



11° PASSO

Clique em iniciar o rodízio.

Sistema de Gestão de Metas

SILVIA RIBEIRO BORGES KOLTUN

Contratação de Metas

Instituto

Ano: 2015
Instituto: MEDIUNIDADE

Facilitador: SILVIA RIBEIRO BORGES KOLTUN
Dirigente Nacional: ROSANA MARIA FERREIRA BORGES

Entidade

Entidade: NUCLEO ESPIRITA CHICO XAVIER - Londrina/PR
Endereço: Rua Dr Moacyr Arcoverde, 1465
Presidente: ADRIANA PEREIRA KOLTUN
Contratante: Presidente

Telefone:

Plano de Metas

Atividade	Situação Atual	Planejamento	Observações
▼ 2ª Feira - Triagem Fraterna			
Entrevista Fraterna	<input checked="" type="radio"/> Implantado <input type="radio"/> Parcialmente <input type="radio"/> Não Implantado	Desde: 02/2014 <input type="radio"/> Não Planejado <input type="radio"/> Planejado mês/ano	Comentário: <div></div>



12° PASSO

Quando a ficha estiver totalmente preenchida clique em **FINALIZAR**.



Sistema de Gestão de Metas

+ 6ª Feira - Tratamento Escola Espírita	
+ Sábado - Tratamento Infanto Juvenil	

Comentários:

Finalizar



13° PASSO

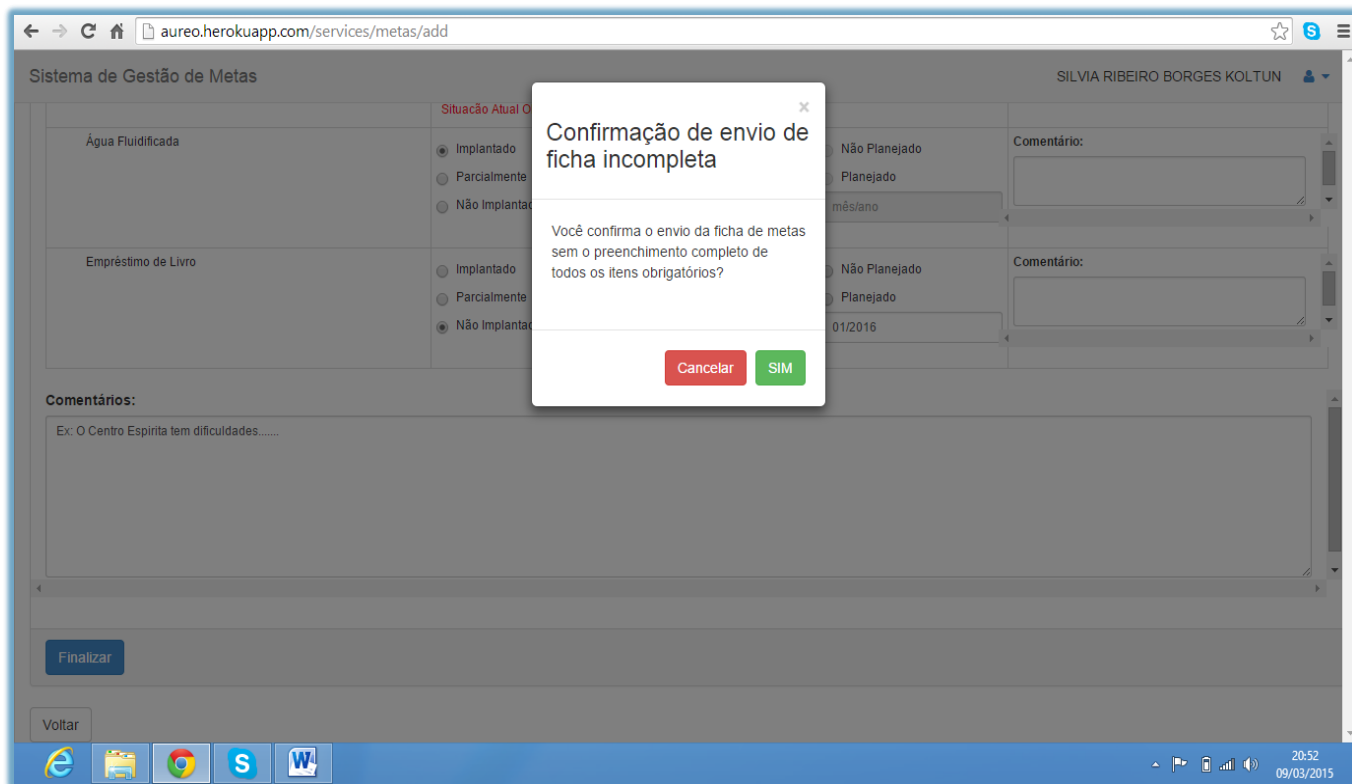
A ficha irá aparecer novamente e irá evidenciar se ficou faltando alguma informação a ser preenchida (só nos casos de ficha incompleta).

The screenshot shows a web application titled "Sistema de Gestão de Metas" (Goal Management System) for user "SILVIA RIBEIRO BORGES KOLTUN". It displays a table of goals with their current status and completion dates.

Meta	Status	Desde	Até	Comentário
Aulas para Jovens	<input type="radio"/> Implantado <input type="radio"/> Parcialmente <input type="radio"/> Não Implantado Situação Atual Obrigatória	<input type="text" value="mês/ano"/>	<input type="radio"/> Não Planejado <input type="radio"/> Planejado <input type="text" value="mês/ano"/>	<input type="text" value="Comentário"/>
Aulas para Pais	<input type="radio"/> Implantado <input type="radio"/> Parcialmente <input type="radio"/> Não Implantado Situação Atual Obrigatória	<input type="text" value="mês/ano"/>	<input type="radio"/> Não Planejado <input type="radio"/> Planejado <input type="text" value="mês/ano"/>	<input type="text" value="Comentário"/>
Passe	<input type="radio"/> Implantado <input type="radio"/> Parcialmente <input type="radio"/> Não Implantado Situação Atual Obrigatória	<input type="text" value="mês/ano"/>	<input type="radio"/> Não Planejado <input type="radio"/> Planejado <input type="text" value="mês/ano"/>	<input type="text" value="Comentário"/>
Corrente Magnética	<input type="radio"/> Implantado <input type="radio"/> Parcialmente <input type="radio"/> Não Implantado Situação Atual Obrigatória	<input type="text" value="mês/ano"/>	<input type="radio"/> Não Planejado <input type="radio"/> Planejado <input type="text" value="mês/ano"/>	<input type="text" value="Comentário"/>
Água Fluidificada	<input checked="" type="radio"/> Implantado <input type="radio"/> Parcialmente <input type="radio"/> Não Implantado	<input type="text" value="02/2014"/>	<input type="radio"/> Não Planejado <input type="radio"/> Planejado <input type="text" value="mês/ano"/>	<input type="text" value="Comentário"/>
Empréstimo de Livro	<input type="radio"/> Implantado	<input type="text" value="Desde"/>	<input type="radio"/> Não Planejado	<input type="text" value="Comentário"/>

+ 14° PASSO

Aparecerá uma tela de confirmação se deseja finalizar, mesmo a ficha estando incompleta (só nos casos de ficha incompleta).



+ 15° PASSO



Após finalizar aparecerá a ficha em PDF, clicar no botão FINALIZAR.

OBS.: Ficha ainda não disponível para teste.



DICAS GERAIS

Quando houver um sinal de mais (+) ao lado do título, clique neste sinal para expandir o item. Alguns sub itens irão aparecer.

Instituto

Ano: 2015

Instituto: MEDIUNIDADE

Facilitador: Valéria Pimenta

Dirigente Nacional: ROSANA MARIA FERREIRA BORGES

Entidade

Entidade: NUCLEO ESPIRITA CHICO XAVIER - Londrina/PR

Endereço: Rua Dr Moacyr Arcoverde, 1465

Presidente: ADRIANA PEREIRA KOLTUN

Contratante: Presidente

Telefone:

Plano de Metas

Atividade	Situação Atual	Planejamento	Obs
+ 2ª Feira - Triagem Fraternal			
+ 3ª Feira - Reunião Pública			
+ 4ª Feira - Tratamento Espiritual			
+ 6ª Feira - Tratamento Escola Espírita			
+ Sábado - Tratamento Infante Juvenil			



Entidade: NUCLEO ESPIRITA CHICO XAVIER - Londrina/PR

Endereço: Rua Dr Moacyr Arcoverde, 1465

Telefone:

Presidente: ADRIANA PEREIRA KOLTUN

Contratante: Presidente

Plano de Metas

Atividade	Situação Atual	Planejamento	Observações
- 2ª Feira - Triagem Fraternal			
Entrevista Fraternal	<input checked="" type="radio"/> Implantado <input type="radio"/> Parcialmente <input type="radio"/> Não Implantado	Desde: <input type="text" value="02/2014"/> <input type="radio"/> Não Planejado <input type="radio"/> Planejado <input type="text" value="mês/ano"/>	Comentário: <input type="text"/>
Passe	<input checked="" type="radio"/> Implantado <input type="radio"/> Parcialmente <input type="radio"/> Não Implantado	Desde: <input type="text" value="02/2014"/> <input type="radio"/> Não Planejado <input type="radio"/> Planejado <input type="text" value="mês/ano"/>	Comentário: <input type="text"/>
Corrente Magnética	<input type="radio"/> Implantado	Desde: <input type="text"/> <input type="radio"/> Não Planejado	Comentário: <input type="text"/>



Marque a situação atual de cada atividade.

OPÇÕES DE ESCOLHA:

IMPLANTADO – considera-se uma atividade implantada quando ela funciona de acordo com as diretrizes do centro espírita referencial (dúvidas consultar o livro CENTRO ESPÍRITA - ESCOLA DA ALMA – Editora Auta de Souza). Neste caso você deverá colocar uma data aproximada da implantação, mês e ano.

PARCIALMENTE IMPLANTADO – informar desde quando. Se deseja completar a implantação marque PLANEJADO e coloque a sua meta (data). Caso não deseje completar a implantação, marque NÃO PLANEJADO nas duas opções acima você deverá colocar uma observação, como duvidas que tenha sobre o item, justificativas, lembretes.

NÃO IMPLANTADO – caso esta atividade não esteja implantada você terá duas opções: se deseja completar a implantação marque PLANEJADO e coloque a sua meta (data). Caso não deseje completar a implantação, marque NÃO PLANEJADO nas duas opções acima você deverá colocar uma observação, como duvidas que tenha sobre o item, justificativas, lembretes.





DÚVIDAS?



Nos envie suas dúvidas através do email:

sistemadegestaodemetas@gmail.com