



**EDUCACIÓN**  
SECRETARÍA DE EDUCACIÓN PÚBLICA



Convocatoria 2023  
**Prepa en Línea-SEP**  
Generación **56**



Guía de **registro**

# Directorio

Jesús Eduardo Pérez Buendía  
**Director de Servicios de Educación Media Superior**

René Bello Sánchez  
**Director Administrativo**

Norma Angélica Camacho López  
**Directora para el Acompañamiento y la Mejora Educativa**

Mireya Ocaña Soler  
**Directora de Control Escolar**

Susana Sánchez Coronado  
**Directora de Planeación, Evaluación y Estadística**

Paulina Torres Aguilar  
**Directora de Servicios Académicos y Diseño Curricular**

Lucía Gabriela Bonilla Jiménez  
**Directora de Tecnología Educativa**

Rodrigo Ibarra Monroy  
**Director de Tecnologías de la Información y Comunicaciones**

Velia Maribel Romero Torres  
**Directora de Tutoría y Desarrollo Integral del Estudiante**

Avenida Revolución 1425, colonia Tlacopac, alcaldía Álvaro Obregón, C.P. 01040, CDMX.  
Se permite la reproducción total o parcial del presente material, citando la fuente.

# Créditos

## **Dirección editorial**

Miguel Ángel García Viveros

## **Coordinación editorial**

Lucía Gabriela Bonilla Jiménez  
Lourdes Saray Navarro Laguna

## **Diseño gráfico y editorial**

César Alamillo Sandoval

## **Revisión de contenido**

Lizbeth Evoli Goya

## **Corrección de estilo**

Abraham González Flores

## **Producción y edición de videos**

Francisco Javier Ramírez Medina  
Miguel Ángel García Viveros  
César Alamillo Sandoval

## **Fotografías**

Stock de la Dirección  
de Tecnología Educativa

Vigésima primera edición, julio de 2023.  
**Servicio Nacional de Bachillerato en Línea**  
**Prepa en Línea-SEP**

## Índice

¡Te damos la **bienvenida**  
al **proceso de registro!** 06

**Fechas** 08

**Etapas**  
del **proceso de registro** 10

- 1. Registro
- 2. Cuestionario de contexto socioeconómico
- 3. Módulo propedéutico

**Consulta** los resultados  
del **módulo propedéutico** 21

**Completa**  
tu **inscripción** 22


**Directorio**  
de atención 24

**Glosario** 25

**Guía de registro**




Convocatoria 2023  
**Prepa en Línea-SEP**  
Generación **56**



¡Te damos  
la **bienvenida**  
al proceso de registro!





**Felicidades por decidir continuar tus estudios** de nivel medio superior y querer formar parte del Servicio Nacional de Bachillerato en Línea, **“Prepa en Línea-SEP”**.

Con voluntad, dedicación y autonomía lograrás tus metas.  
Te aseguramos que tu esfuerzo valdrá la pena.

**Para tener un registro exitoso, te sugerimos leer cuidadosamente esta guía.**



## Convocatoria 2023

### • Fechas

• Revisa el calendario de la convocatoria 2023 para la **generación 56**:

#### Julio

D	L	M	M	J	V	S
						1
2	3	4	5	6	7	8
9	10	11	12	13	14	15
16	17	18	19	20	21	22
23	24	25	26	27	28	29
30	31					

#### Agosto

D	L	M	M	J	V	S
		1	2	3	4	5
6	7	8	9	10	11	12
13	14	15	16	17	18	19
20	21	22	23	24	25	26
27	28	29	30	31		



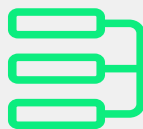
Septiembre						
D	L	M	M	J	V	S
					1	2
3	4	5	6	7	8	9
10	11	12	13	14	15	16
17	18	19	20	21	22	23
24	25	26	27	28	29	30

- Registro
- Recepción de usuario y contraseña
- Módulo propedéutico
- Resultados del propedéutico

### Más sobre nuestro servicio:



Conoce Prepa en Línea-SEP



Mapa curricular



Preguntas frecuentes



# Etapas

del **proceso de registro**

1. Registro	2. Cuestionario de contexto socioeconómico	3. Módulo propedéutico
<ul style="list-style-type: none"><li>• Llenas un formulario con tus datos.</li><li>• Subes la documentación solicitada.</li></ul>	<p><b>Respondes un cuestionario con información:</b></p> <ul style="list-style-type: none"><li>• Familiar</li><li>• Laboral</li><li>• De habilidades tecnológicas y de autorregulación.</li></ul>	<p>Cursas el módulo propedéutico <b>como requisito para integrarte</b> a Prepa en Línea-SEP.</p>



## 1. Registro

Del **10 al 28** de julio,  
realiza los siguientes pasos

- El registro podría terminar antes, en caso de alcanzar los **30,000** registros completos.

Ingresa al sitio [www.prepaenlinea.sep.gob.mx](http://www.prepaenlinea.sep.gob.mx) y dirígete al *banner* de registro.



### Llena el formulario

Haz clic en **“Regístrate”**, ingresa tu Clave Única de Registro de Población (CURP) y presiona **“Validar”**, aparecerá tu nombre de forma automática. Para completar el formulario escribe y confirma tu correo electrónico, **este debe ser personal** (no laboral ni institucional).



# Prepa en Línea-SEP

## Convocatoria 2023

### Recuerda la contraseña del correo registrado,

ya que a este se enviarán todas las notificaciones de tu proceso de registro.

**1. Lee y acepta el aviso de privacidad** de Prepa en Línea-SEP, marcando la casilla correspondiente.

**2. Ingresa correctamente** el código de verificación.

**3. Comprueba que tus datos** sean correctos y haz clic en “Enviar”.

**4.** En la siguiente pantalla del sistema de registro, haz clic en el botón “Continuar con el registro”.

**Te sugerimos tener paciencia**, ya que el portal se satura por la alta cantidad de registros. Puedes intentarlo en repetidas ocasiones a lo largo del día o la noche.

### Sube tu documentación

**Realiza** este paso antes

del **28** de julio.

Después de enviar tus datos personales en el formulario de registro, **haz clic en el enlace que recibiste** y carga los siguientes documentos en **formato PDF**:

- CURP
- Acta de nacimiento

Ingresa **aquí** si no tienes tu CURP.



Si no lograste copiar el enlace, dirígete a la [Consulta de estatus de tu registro](#) para obtener nuevamente el enlace para la carga de documentos.

Al finalizar, el sistema te notificará que el registro fue exitoso. Haz clic en el botón **“Continuar con el Cuestionario de contexto”** y responde todas las preguntas para que puedas recibir tu folio de confirmación al módulo propedéutico.

### Recomendaciones para subir tus documentos:

- Crea una carpeta en tu computadora para concentrarlos en un mismo espacio.
- Nombra cada archivo con una nomenclatura que te permita identificarlos.
- Verifica que se encuentren en **formato PDF**.
  - Revisa que pesen menos de 1 MB.
- Comprueba que todos los márgenes y folios sean visibles.

Si no cuentas con escáner, te sugerimos acudir a un centro de copiado donde te apoyen con el escaneo. Pide que los archivos se guarden en formato PDF.

**No se admiten fotografías de los documentos, copias ni capturas por aplicaciones para dispositivos móviles.**

Para conocer

**el estado de tu registro**

consulta la sección

**Estatus de registro**





## 2. Cuestionario de contexto socioeconómico

**Realiza** este paso antes

del **28** de julio

Este cuestionario **es un requisito para completar tu registro**. Se te solicitará información sobre tu contexto familiar y laboral, así como de tus habilidades digitales y de autorregulación. La información que proporcionas es confidencial y será utilizada para fines estadísticos.

**No olvides revisar nuestro aviso de privacidad que aparecerá al ingresar al cuestionario.**

### ¿Cómo ingresar al cuestionario de contexto socioeconómico?

Enlace del sistema	Consulta de estatus de registro
Al terminar de cargar tus documentos, <b>el sistema te permitirá responder</b> el cuestionario de contexto.	Después de cargar tus documentos, puedes consultar el estatus de tu registro y el sistema te mostrará el botón <b>“Continuar con el Cuestionario de contexto”</b> .

## Al ingresar al cuestionario:

- Asegúrate de completar los dos bloques.
- Considera 30 minutos como mínimo para contestarlo.
- Respóndelo antes de la fecha límite, de lo contrario no podrás continuar con el proceso y deberás esperar la siguiente convocatoria.

Al concluirlo, aparecerán en pantalla las fechas en las que recibirás tus claves de acceso (número de usuario y contraseña), así como el folio de confirmación para participar en el módulo propedéutico, consérvalo.

**Si no logras finalizarlo, el sistema guardará tu avance para que lo puedas retomar después.**

Si tienes algún problema al responder el cuestionario de contexto socioeconómico, envía un correo electrónico indicando tu nombre, CURP y una descripción clara y breve de la situación a

[instrumentos.dpee@prepaenlinea.sep.gob.mx](mailto:instrumentos.dpee@prepaenlinea.sep.gob.mx)



### 3. Módulo propedéutico

Para ingresar deberás contar con tu usuario y contraseña, estos datos los recibirás del **2 al 6** de agosto y se activarán hasta el inicio del módulo propedéutico o también se podrán consultar en las mismas fechas en [bit.ly/3fwibxC](https://bit.ly/3fwibxC).

No publiques en redes sociales, ni compartas capturas de tu registro, ya que **es información que solo tú debes conocer**.

Si después del inicio del módulo propedéutico **no recibes tu número de usuario y contraseña**, puedes realizar una solicitud de *ticket* para solucionar el problema en la Mesa de servicio:

[prepaenlinea.sep.gob.mx/mesadeservicio/](https://prepaenlinea.sep.gob.mx/mesadeservicio/)

Cursarás el  
**módulo propedéutico**

del **7 de agosto**  
al **3 de septiembre**

Este módulo es requisito **obligatorio**, se cursa **en línea** y dura **cuatro semanas**.

**Durante el módulo:**

- Conocerás las características de nuestro modelo educativo.
- Desarrollarás conocimientos prácticos y competencias necesarias para navegar en la plataforma virtual.
- Te familiarizarás con los recursos educativos digitales, con las figuras de acompañamiento y con todos los espacios que componen tu entorno virtual de aprendizaje.

## Pasos para ingresar a la plataforma

1. Entra a [www.prepaenlinea.sep.gob.mx](http://www.prepaenlinea.sep.gob.mx)



# Prepa en Línea-SEP

## Convocatoria 2023



3. Escribe tu número de usuario y haz clic en **“Ingresa”**.

4. Para ingresar a **“Mis campus”** haz clic en el botón morado que contiene la inicial de tu generación y los dígitos para identificarla.

En este espacio hay información que **te será de mucha utilidad** mientras avances en tus estudios.



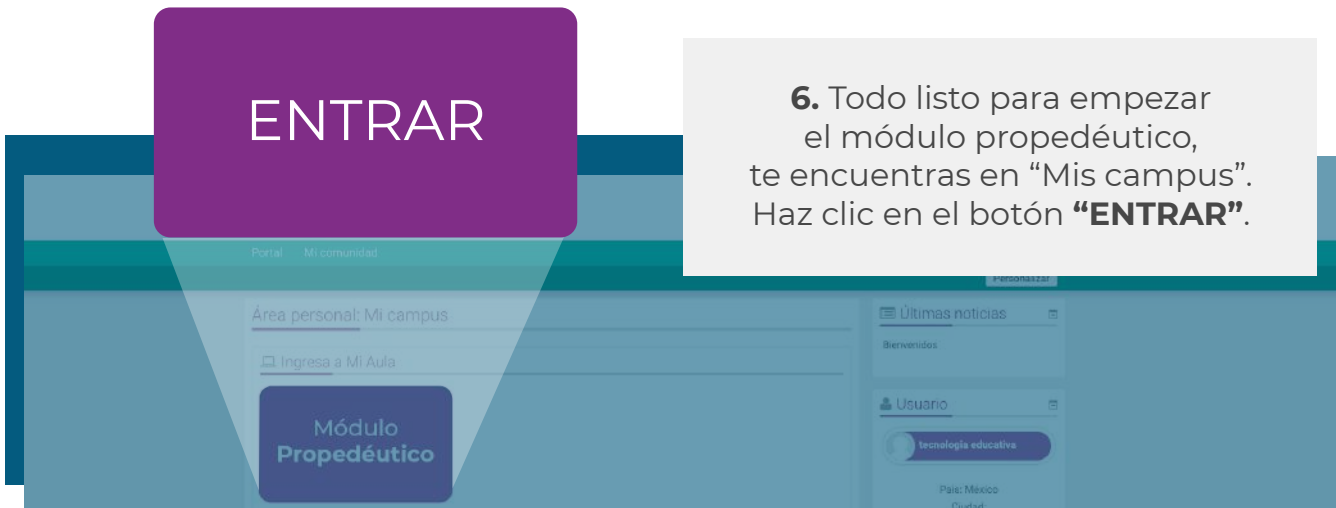
5. Copia y pega el número de usuario y contraseña que recibiste por correo electrónico. Haz clic en **“Iniciar sesión (ingresar)”** y ¡listo!, podrás comenzar con tu módulo.





ENTRAR

6. Todo listo para empezar el módulo propedéutico, te encuentras en “Mis campus”. Haz clic en el botón **“ENTRAR”**.

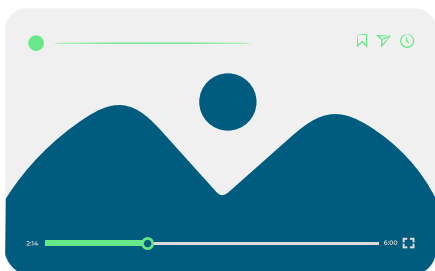


7. Ahora que estás en **“Mi aula”** podrás observar que los recursos se encuentran organizados por semana, te recomendamos comenzar con los videos, **“Primeros clics”** e **“Introducción al módulo”**.



# Prepa en Línea-SEP

## Convocatoria 2023



Para conocer más sobre cómo ingresar desde una computadora y un celular, haz clic en los siguientes videos.

¿Cómo ingreso al propedéutico desde una **computadora**?



¿Cómo ingreso al propedéutico desde un **celular**?



# Consulta


los resultados  
del **módulo propedéutico**  
del **8 al 21** de septiembre

Los resultados se publicarán en nuestra página oficial, consúltalos de la siguiente forma:

De acuerdo con nuestra convocatoria, las **9,600 personas** que hayan obtenido las calificaciones aprobatorias más altas en el módulo propedéutico y que cumplan con todas las etapas del proceso y requisitos, podrán realizar el proceso de inscripción.

1. Ingresa a [www.prepaenlinea.sep.gob.mx](http://www.prepaenlinea.sep.gob.mx)

2. Haz clic en el *banner* “Consulta de resultados”.



Convocatoria 2023  
**Prepa en Línea-SEP**  
Generación **56**

Los aspirantes que cursaron el módulo propedéutico ya pueden consultar su **resultado** y continuar con la inscripción.

**Consulta de resultados**

3. Escribe tu número de usuario y haz clic en “Consulta”.



# Completa tu inscripción

Si tu resultado fue **satisfactorio**,

tienes hasta el **21 de septiembre**  
para cargar tus documentos.

El sistema de consulta de resultados **te proporcionará un enlace para completar tu proceso de inscripción**, haz clic en él y carga los siguientes documentos:

**NOTA.** Los documentos deberán ser escaneados en formato PDF, estar legibles y completos, con un peso menor a 1 MB, no se aceptan fotografías.

- Certificado de secundaria (anverso).
- Certificado de secundaria (reverso, aunque no contenga información).
- Comprobante de domicilio (recibo de servicios como agua, luz o predial, con tres meses de antigüedad máximo. La credencial emitida por el Instituto Nacional Electoral no se admite como comprobante de domicilio).
- Fotografía tipo credencial en formato JPG: reciente, formal, de frente, a color y con fondo blanco.

Para estar al tanto de las fechas y los enlaces del proceso completo, consulta el diagrama de seguimiento, se encuentra en la [sección de convocatorias](#), en el apartado Sigue tu **proceso** de registro.

Al concluir el proceso de inscripción, se te asignará una matrícula de estudiante y te integrarás a la generación 56; asimismo  **cursarás el módulo 1,** del **25 de septiembre** al **22 de octubre.**

¡Felicidades,  
ya eres  
parte de  !

Si no cumpliste con todos los requisitos para ingresar, mantente al tanto de nuestras redes sociales y **prepárate para realizar de nuevo tu registro en la siguiente convocatoria,** recuerda que **no hay límite de intentos.**





# Prepa en Línea-SEP

## Convocatoria 2023

### Directorio de **atención**

Si después de leer esta guía **tienes alguna duda, puedes realizar una solicitud de *ticket*** para solucionar el problema en la Mesa de servicio:

[prepaenlinea.sep.gob.mx/mesadeservicio](https://prepaenlinea.sep.gob.mx/mesadeservicio)

### Consulta

## el **proceso**

También puedes consultar nuestras redes sociales:



[@PrepaEnLineadelaSEP](https://www.facebook.com/PrepaEnLineadelaSEP)



[@PrepaLineaSEP](https://twitter.com/PrepaLineaSEP)



[@prepaenlineasep](https://www.instagram.com/prepaenlineasep)

**¡Muchas gracias por tu interés en integrarte a la comunidad educativa de Prepa en Línea-SEP!**

# Glosario

**Aspirantes:** aquellas personas que se registraron en los periodos de convocatoria, recibieron sus accesos y están realizando el módulo propedéutico.

**Cuestionario de contexto socioeconómico:** es un conjunto de preguntas que tienen como propósito conocer las características sociales y académicas de los aspirantes. Las respuestas serán utilizadas de forma confidencial.

**Estudiantes:** aquellas personas que aprobaron el módulo propedéutico, cuentan con todos los requisitos y se les ha asignado al módulo 1.

**Expediente digital:** es un repositorio digital que contiene los documentos de identidad y los antecedentes escolares de los estudiantes, sirve para que en Prepa en Línea-SEP se brinde el mejor servicio a la comunidad estudiantil.

**Módulo propedéutico:** es un módulo mediante el cual se induce a los aspirantes en el modelo educativo de Prepa en Línea-SEP y en la capacitación tecnológica, asimismo les brindará los conocimientos y competencias necesarias para transitar adecuadamente su formación media superior, reconociendo su entorno personal de aprendizaje.

**Plataforma virtual:** la plataforma virtual Moodle es un LMS (*Learning Management System*), un sistema de gestión de aprendizaje para ingresar a los módulos asignados, las aulas de estudio, actividades formativas, foros, proyecto integrador, recursos educativos y un medio de contacto con las figuras de apoyo.

**Recursos educativos digitales (RED):** son aquellos documentos o materiales multimedia con características didácticas apropiadas, cuyo propósito apunta al logro de un aprendizaje, informando sobre un tema y ayudando en la adquisición de un conocimiento. Se encuentran en cada uno de los módulos.



· - - - · Convocatoria 2023 · - - - ·  
**Prepa en Línea-SEP**  
· - - - - ● Generación **56** ● - - - - ·



**EDUCACIÓN**  
SECRETARÍA DE EDUCACIÓN PÚBLICA



**Prepa en Línea-SEP**

Avenida Revolución 1425, colonia Tlacopac, alcaldía Álvaro Obregón,  
C.P. 01040, Ciudad de México.

    [prepaenlinea.sep.gob.mx](https://prepaenlinea.sep.gob.mx)