

기업 종합 보고서

- 기업명 : (주)원레이저
- 사업자번호 : 707-86-02419
- 대표자 : 윤신희



기업개요

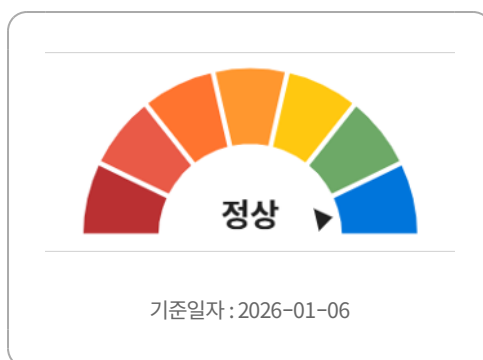
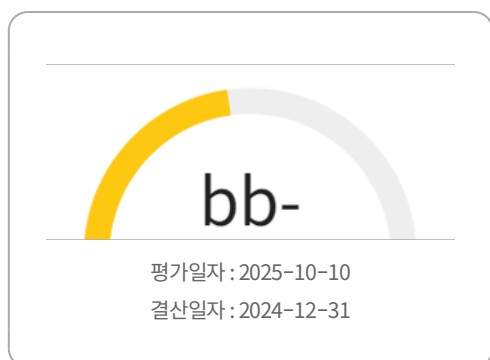
기업명	(주)원레이저	영문기업명	ONE LASER CO., LTD.
사업자번호	707-86-02419	법인(주민)번호	180111-1390044
대표자명	윤신휘	종업원수	11명
설립형태	신규설립(개업)	설립년월	2021-09-08
기업유형	일반법인	기업규모	소기업
전화번호	051-710-4330	팩스번호	051-710-4335
홈페이지		이메일	
결산월	12월	기업공개일자	
주소	(46755) 부산 강서구 녹산산단381로 60-16 (송정동)		
표준산업분류(10차)	(C25924) 절삭가공 및 유사처리업		
표준산업분류(11차)	(C25924) 절삭가공 및 유사처리업		
주요제품(상품)	철판 레이저 절단 및 절곡		
무역업허가번호		소속그룹	
주채권기관	기업은행	당좌거래은행	
휴폐업정보	부가가치세 일반과세자 (조회일자: 2026-01-05)	법인등기정보	정상 (조회일자: 2025-05-12)

기업신용등급

EW 등급

CREVIEW

최근 1년



평가된 내역이 없습니다.
CREVIEW 평가에 참여해주세요.

신용정보

단기연체정보(신용정보원) 해당사항없음	신용도판단정보 해당사항없음	공공정보 해당사항없음	상거래연체정보 해당사항없음	당좌거래정지 발생이력 해당사항없음
휴폐업정보 부가가치세 일반과세자 2026-01-05	법인등기정보 정상 2025-05-12	회생절차/워크아웃정보 해당사항없음	행정처분정보 해당사항없음	당좌개설/카드발급 정보 3건 2025-10-15

MY 재무 Data

재무상태표

단위 : 백만원

손익계산서

단위 : 백만원

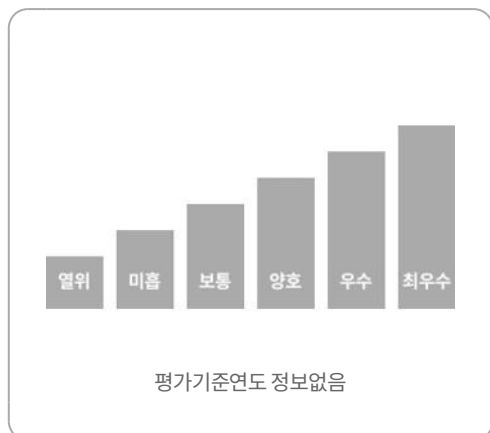
구분	2023-12-31	2024-12-31
유동자산(*)	815	1,002
비유동자산(*)	424	707
유동부채(*)	468	169
비유동부채(*)	430	991
자본(*)	341	549

구분	2023-12-31	2024-12-31
매출액(*)	3,579	3,990
매출원가(*)	3,209	3,431
영업이익(손실)	239	247
영업외수익(*)	1	53
당기순이익(순손실)	208	235

① 한국채택국제회계기준(K-IFRS) 도입기업의 재무제표는 일반기업회계기준으로 전환된 값이며 K-IFRS 원본 재무제표는 "기업재무"를 참조하시기 바랍니다.

기술력

기업인증 · 산업재산권 현황



기업인증				
벤처 인증	이노비즈 미인증	메인비즈 미인증	연구개발전담부서 미인증	부설연구소 미인증
산업재산권				
특허 2건	실용신안 0건	디자인 -	상표권 -	

주요 주주

윤신희	100.00%
-----	---------

관계회사

원레이저	0.00%
------	-------

주요 구매처

원스틸	61.70%
원레이저	14.11%
기타	6.39%

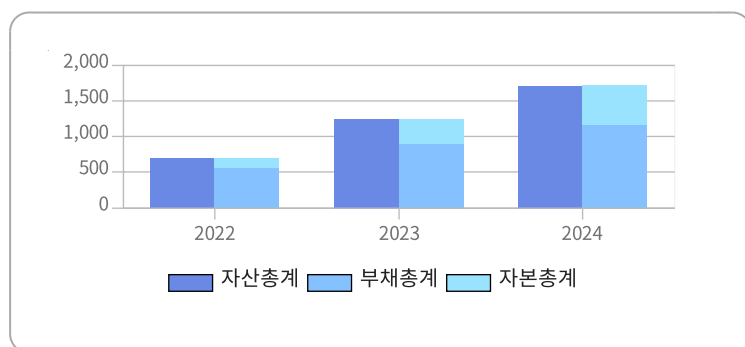
주요 판매처

(주)태일송풍기	40.25%
(주)제이와이산업	7.88%
기타	21.59%

요약 재무상태표

단위 : 백만원

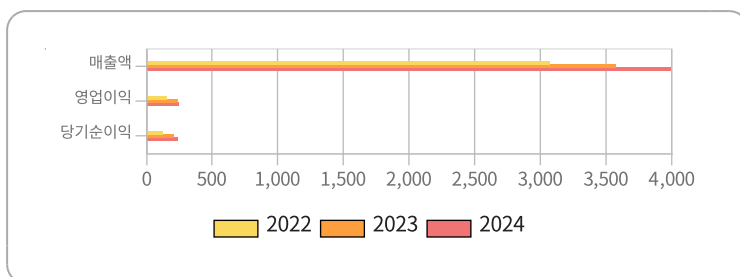
구분	2022	2023	2024
자산총계	698	1,240	1,710
부채총계	566	899	1,160
자본금	20	20	20
자본총계	132	341	550



요약 손익계산서

단위: 백만원

구분	2022	2023	2024
매출액	3,070	3,579	3,990
영업이익	151	240	247
당기순이익	122	209	236

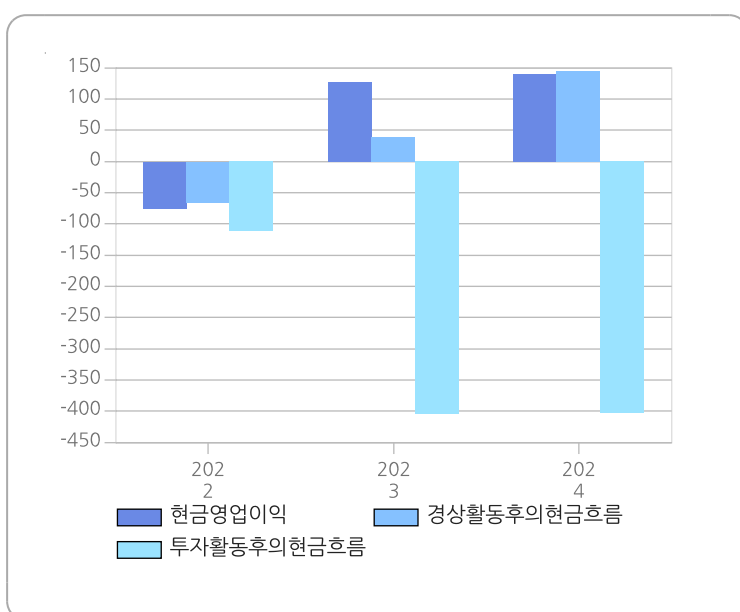


요약 현금흐름분석

단위: 백만원

기준일자: 2024-12-31

구분	2022	2023	2024
현금영업이익	-75	126	140
경상활동후의현금흐름	-66	38	144
투자활동후의현금흐름	-112	-405	-404
현금흐름등급	CR4	CR3	CR3



요약 재무비율

단위 : %

성장성	2022	2023	2024
총자산증가율	488.72	77.64	37.91
매출액증가율	-	16.58	11.49
순이익증가율	흑자전환	71.66	12.94

수익성	2022	2023	2024
영업이익률	4.9	6.7	6.19
ROE	170.39	88.25	52.96
ROIC	130.03	47.01	21.4

안정성	2022	2023	2024
부채비율	427.68	263.42	211.05
이자보상배수(배)	7.86	8.53	5.67
차입금의존도	26.08	43.55	57.94

활동성	2022	2023	2024
매출채권회전율(회)	12.93	6.97	7.36
재고자산회전율(회)	-	42.51	16.3
총자본회전율(회)	7.52	3.69	2.7

① 한국채택국제회계기준(K-IFRS) 도입기업의 재무제표는 일반기업회계기준으로 전환된 값이며 K-IFRS 원본 재무제표는 "기업재무"를 참조하시기 바랍니다.

연혁

연혁일자	내용
2021-09-08	철강류 절단, 절곡업 등을 목적으로 대표이사 윤신휘에 의해 부산 강서구 녹산산단381로 60-16(송정동) 소재에서 (주)원레이저 설립 [납입자본금:20백만원]

사업목적

내용
1.철강류 절단.절곡업
1.철강류 롤링업
1.제관 용접업
1.산업용기계 제작 및 판매업
1.산업용기계부품 제작 및 판매업
1.각 목적 사업에 관한 원자재 판매 및 유통업
1.부동산임대 및 전대업
1.각 호에 관련된 부대사업 일체

종합의견

기준일자 : 2023-10-26

기업체개요	(주)원레이저(이하 '동사')는 2021년 9월 설립된 비외감법인으로 절삭가공 및 유사처리업 (주력제품(사업) : 철판 레이저 절단 및 절곡) 등을 영위 중이며, 2022년 12월말 현재 총자산 698백만원, 자기자본 132백만원 (납입자본금 20백만원), 평가기준일 현재 종업원 7명(연구소 소속 1명 포함) 규모의 소상공인으로 주요 관계기업으로는 원레이저(그 외 기타 금속가공업) 등이 있음.
경영진	대표이사 윤신휘(1980년생, 남)는 (주)케이프(2011년~2019년, 최종직위:직원)에서 근무한 경험을 바탕으로 대표이사에 취임하여 동사의 경영전반을 총괄하고 있으며, 대표자로서 종사기간은 4년 7개월, 동업계 종사기간은 12년 10개월임.
영업상황	<p>동사는 부산 강서구 녹산산단381로 60-16 (송정동)에 본점을 두고 있음.</p> <p>주요 매입처로는 원스틸, 원레이저, 성진스텐, (주)영광스텐, (주)에이치피엠스틸 등이 있고, 주요 매출처로는 (주)태일송풍기, (주)제이와이산업, (주)원진엠앤티, (주)한국선박기술, 초연테크 등이 있으며, 최근년도 영업실적은 다음과 같음.</p> <p>2021년도 매출액 0천원, 당기순이익 -9백만원 2022년도 매출액 3,070백만원, 당기순이익 122백만원 2023년 1~6월 매출액 1,606백만원(부가세신고기준)</p>

인적사항

성명 / 직위	윤신희/대표이사	생년월일 / 성별	1980-06-10 / 남성
거주지	(46743) 부산 강서구 과학산단로306번길		
주소지	(46764) 부산 강서구 명지오션시티12로		
상훈		경영실권자와의 관계	본인
출신학교		자격증	

주요경력사항

기간	근무기업	근무업종	최종직위	담당업무
2021-09 ~	(주)원레이저	제조업	대표이사	총괄
2019-04 ~	원레이저	제조업	대표자	총괄
2011-01 ~ 2019-04	(주)케이프	제조업	직원	생산관리

경영진현황

기준일자 : 2025-05-12

구분	성명	등기여부	직위	담당업무	근속년수	경영실권자와의 관계	주식소유현황	
							주식	스톡옵션
대표이사및사원	윤신희	등기	대표이사			본인	0	0
사내이사	김은희	등기	사내이사			기타		
사내이사	장창익	등기	사내이사	생산관리	0	타인	0	0

주요주주현황

기준일자: 2023-10-26 단위: 주, %

주주명	구분	소유주식수			지분율			경영실권자와 의 관계	회사와의 관계
		보통주	우선주	합계	보통주	우선주	합계		
윤신휘	최대주주	4,000	0	4,000	100	0	100	본인	대표이사

관계회사현황

기준일자: 2023-10-26 단위: 백만원, %

기업명	사업내용	관계내용	지분율	결산년도	자본금	자산총계	매출액	순이익
원레이저	그 외 기타 금속가공업	대표자가 운영중인	0	2020	190	1,023	1,409	91

사업장 현황

사업장 현황

기준일자 : 2025-10-10

번호	구분	사업자번호	사업장명	주생산물	주소	전화번호
1	본사	707-86-02419	본점	철판 레이저 절단 및 절곡	부산 강서구 송정동 1646-4번지	051-710-4330

사업장 세부현황

구분	본사	사업장명	본점
사업자번호	707-86-02419	주사업장여부	주사업장
소유자	주종규	소유주와의 관계	타인
자가소유 여부	비소유	실제가동 여부	실제가동
주생산물	철판 레이저 절단 및 절곡		
주소	(46755) 부산 강서구 녹산산단381로 60-16 (송정동)		
전화번호	051-710-4330	팩스번호	051-710-4335
입지조건	공장지역	산업단지명	송정동
대지	0㎡ (0평)	건물	1,449㎡ (438평)
임차보증금규모	0 (천원)	월세금액규모	0 (천원)
권리침해여부		담보제공여부	담보비제공

거래처현황

구매처현황

기준일자: 2023-10-26 단위: 백만원, %

기업명	사업자번호	대표자명	거래비중	결산년도	자본금	자산총계	매출액	순이익
원스틸	516-10-01255	장창익	61.7	2020	134	412	805	57
원레이저	342-14-01195	윤신희	14.11	2024	10	438	87	7
성진스텐	606-08-30763	이정희	5.4	2018	2,246	5,757	8,667	409
(주)영광스텐	606-81-54977	박용현	2.92	2023	21,278	137,784	229,651	9,184
기타			6.39					

판매처현황

단위: 백만원, %

기업명	사업자번호	대표자명	거래비중	결산년도	자본금	자산총계	매출액	순이익
(주)태일송풍기	134-81-06927	정명철	40.25	2024	6,000	32,091	40,748	2,652
(주)제이와이산업	615-81-97970	정종호	7.88	2024	450	7,868	9,374	141
(주)원진엠앤티	606-81-74895	이원주	6.71	2024	2,010	71,408	74,724	8,560
(주)한국선박기술	615-81-50470	오동섭	4.55	2024	514	29,293	39,594	724
기타			21.59					

매출구성

기준일자: 2023-10-26 단위: %

사업부문	주요제품(품목)	매출액구성비(%)
절삭가공 및 유사처리업	철판 레이저 절단 및 절곡	100

업계순위

상위/하위 기업 및 조회기업 순위

기준년도 : 2024 단위 : 백만원

순위	기업명	매출액	결산월	사업자번호	대표자명
932위	천보정밀(주)	4,019	12월	124-87-23580	최환경
933위	(주)디와이에스엠함안대리점	4,011	12월	857-81-00778	진호창
934위	에쓰에쓰티구미	4,010	12월	809-36-00968	백상삼
935위	(주)삼호보링	4,004	12월	140-81-66463	이호상
936위	정일산업(주)	3,990	12월	162-87-01711	김동연
937위	(주)원레이저	3,990	12월	707-86-02419	윤신희
938위	왕도테크	3,983	12월	441-16-00328	유병현
939위	(주)브라이트	3,983	12월	584-86-00856	이종하
940위	넥스트아이(주)	3,982	12월	124-86-93717	이상범
941위	(주)아이엔씨	3,982	12월	143-81-09480	최인철
942위	대동기계(주)	3,979	12월	505-81-52808	유화중

동종업계내 매출액 분포

기준년도 : 2024 단위 : 백만원

순위(상위 5)	1위	2위	3위	4위	5위
기업명	피에스테크놀로지(주)	금문산업(주)	아토타코리아(주)	(주)신화정공	지금강(주)
매출액	116,567	113,059	109,596	99,837	87,137
결산월	06월	12월	12월	12월	12월
사업자번호	125-81-53654	606-81-60765	116-81-55129	609-81-79211	410-81-25323
대표자명	김준수	강종원	김영범	이윤표	김식

동종업계내 경영규모 비교

기준년도 : 2024 단위 : 백만원

구분	총자산	자본총계	납입자본금	매출액	영업이익	당기순이익
조회기업	1,710	550	20	3,990	247	236
상위25%	4,235	1,451	408	2,743	240	156
평균	2,665	916	262	1,870	150	99
하위25%	575	115	50	529	38	21

재무상태표

단위 : 천원

계정명	2022-12-31	2023-12-31	2024-12-31
감사의견			
자산(*)	698,089	1,240,097	1,710,269
유동자산(*)	628,204	815,274	1,002,970
당좌자산(*)	628,204	646,886	681,844
현금 및 현금성자산(*)	78,306	31,421	50,706
기타현금 및 예금	78,306	31,421	50,706
매출채권(*)	474,887	552,275	531,842
매출채권	474,887	552,275	531,842
단기대여금(*)	-	22,385	54,978
*주주임원종업원단기대여금	-	22,385	54,978
단기대여금	-	22,385	54,978
미수수익(*)	-	-	1,929
미수수익	-	-	1,929
선급금(*)	73,800	37,215	37,225
선급금	73,800	37,215	37,225
선급비용(*)	1,211	3,590	5,164
선급비용	1,211	3,590	5,164
재고자산(*)	-	168,388	321,126
원재료(*)	-	168,388	321,126
원재료	-	168,388	321,126
비유동자산(*)	69,885	424,823	707,299
투자자산(*)	1,144	13,822	49,573
장기금융상품(*)	1,144	13,822	49,573

계정명	2022-12-31	2023-12-31	2024-12-31
정기예금	1,144	13,822	49,573
유형자산(*)	17,857	360,969	560,268
기계장치	-	370,350	755,350
(감가상각누계액)	-	57,683	261,054
시설장치	-	3,400	24,400
(감가상각누계액)	-	714	4,718
차량운반구	40,989	79,712	85,613
(감가상각누계액)	23,132	34,096	53,305
기타유형자산	-	-	19,148
(감가상각누계액)	-	-	5,166
무형자산(*)	5,858	5,006	52,432
산업재산권	5,858	5,006	4,154
소프트웨어등	-	-	48,278
기타비유동자산(*)	45,026	45,026	45,026
보증금 등	45,026	45,026	45,026
부채(*)	565,794	898,866	1,160,437
유동부채(*)	565,794	468,866	169,437
매입채무(*)	278,409	296,037	74,494
매입채무	278,409	296,037	74,494
단기차입금(*)	182,067	110,000	-
*주주임원종업원단기차입금	82,057	-	-
단기차입금	82,057	-	-
기타단기차입금	100,010	110,000	-
미지급금(*)	17,336	22,261	24,317
기타미지급금	17,336	22,261	24,317
예수금(*)	40,124	10,310	27,612

계정명	2022-12-31	2023-12-31	2024-12-31
부가세예수금	33,138	6,519	19,400
기타예수금	6,986	3,791	8,212
미지급비용(*)	47,858	30,258	43,014
미지급비용	38,054	30,258	43,014
미지급법인세	9,804	-	-
비유동부채(*)	-	430,000	991,000
장기차입금(*)	-	430,000	991,000
기타장기차입금	-	430,000	991,000
자본(*)	132,295	341,231	549,832
자본금(*)	20,000	20,000	20,000
보통주자본금	20,000	20,000	20,000
이익잉여금(*)	112,295	321,231	529,832
미처분이익잉여금(결손금)	112,295	321,231	529,832
*당기순이익	121,718	208,936	235,972

손익계산서

단위 : 천원

계정명	2022-12-31	2023-12-31	2024-12-31
감사의견			
매출액(*)	3,069,945	3,579,012	3,990,074
제품매출액(*)	3,063,945	3,572,011	3,990,074
국내매출	3,063,945	3,572,011	3,990,074
임대수익	6,000	7,001	-
매출원가(*)	2,848,251	3,209,799	3,431,844
제품매출원가(*)	2,848,251	3,209,799	3,431,844
당기제조원가	2,848,251	3,209,799	3,431,844
매출총이익(손실)	221,694	369,213	558,230
판매비와관리비(*)	71,120	129,386	311,181
급여(*)	48,000	63,541	172,648
직원급여	48,000	63,541	172,648
복리후생비	-	1,712	5,095
여비교통비	1	84	1,855
통신비	-	-	1,263
소모품비	-	4,729	27,951
세금과공과	8,296	7,930	15,709
수선비	-	665	352
차량유지비	-	3,926	8,465
보험료	1,665	3,668	6,526
지급수수료	6,693	9,392	11,892
도서인쇄비	-	150	111
감가상각비	-	-	9,169

계정명	2022-12-31	2023-12-31	2024-12-31
무형자산상각비	142	852	3,574
접대비	640	6,867	20,051
기타	5,683	25,870	26,520
영업이익(손실)	150,574	239,827	247,049
영업외수익(*)	108	1,495	53,008
이자수익	59	76	2,002
기타영업외수익	49	1,419	51,006
영업외비용(*)	19,160	28,112	43,548
이자비용	19,160	28,112	43,538
기타영업외비용	-	-	10
법인세비용차감전순손익	131,522	213,210	256,509
법인세비용	9,804	4,274	20,538
계속사업이익(손실)	121,718	208,936	235,971
당기순이익(순손실)	121,718	208,936	235,972

현금흐름표

단위: 천원

계정명		2021-12-31	2022-12-31
-----	--	------------	------------

조회된 자료가 없습니다.

자본변동표

단위: 천원

계정명		2021-12-31	2022-12-31
-----	--	------------	------------

조회된 자료가 없습니다.

이익잉여금처분계산서

단위 : 천원

계정명	2022-12-31	2023-12-31	2024-12-31
감사의견			
미처분이익잉여금(결손금)(*)	112,295	-	-
전기이월미처분이익잉여금(결손금)(*)	-9,423	-	-
수정전전기이월미처분이익잉여금(결손금)	-9,423	-	-
당기순이익(순손실)	121,718	-	-
차기이월미처분이익잉여금(결손금)	112,295	-	-

제조원가명세서

단위 : 천원

계정명	2022-12-31	2023-12-31	2024-12-31
감사의견			
원재료비(*)	2,181,720	2,620,277	2,695,127
기초원재료재고	-	-	168,388
당기매입액	2,181,720	2,788,665	2,847,865
(기말원재료재고)	-	168,388	321,126
노동관계비용(*)	269,421	187,994	290,116
급여(*)	258,062	169,920	290,116
급여	240,562	158,585	281,916
상여금	17,500	11,335	8,200
퇴직급여	11,359	18,074	-
경비(*)	397,110	401,528	446,601
복리후생비	8,086	29,773	53,092
교육훈련비	-	-	200
감가상각비	4,132	69,361	222,580
임차료	41,700	50,708	50,400
보험료	5,528	4,487	8,761
수선비	600	10,117	3,595
전력비	-	52,053	70,977
운반비	65	422	1,838
지급수수료	-	4,563	3,545
소모품비	1,440	9,003	21,854
차량유지비	50	6,238	9,759
외주가공비	335,509	164,803	-



계정명	2022-12-31	2023-12-31	2024-12-31
당기총제조비용	2,848,251	3,209,799	3,431,844
합계	2,848,251	3,209,799	3,431,844
당기제품제조원가	2,848,251	3,209,799	3,431,844

재무비율

단위: %

구분	계정명	2022-12-31	2023-12-31	2024-12-31
성장성	매출액증가율	-	16.58	11.49
	영업이익증가율	흑자전환	59.28	3.01
	순이익증가율	흑자전환	71.66	12.94
	총자산증가율	488.72	77.64	37.91
	자기자본증가율	1,150.78	157.93	61.13
	법인세차감전순이익증가율	흑자전환	62.11	20.31
	유동자산증가율	429.79	29.78	23.02
	유형자산증가율	-	1,921.44	55.21
	재고자산증가율	-	-	90.71
	종업원수증가율	0	-33.33	0
수익성	매출원가율	92.78	89.68	86.01
	판관비율	2.32	3.62	7.8
	영업이익률	4.9	6.7	6.19
	법인세차감전순이익률	4.28	5.96	6.43
	당기순이익률	3.96	5.84	5.91
	ROIC	130.03	47.01	21.4
	ROE	170.39	88.25	52.96
	EBITDA마진율	5.04	8.66	12.09
	재료비/매출액	71.07	73.21	67.55
	노무비/매출액	8.78	5.25	7.27
	경비/매출액	12.94	11.22	11.19
	총자산법인세차감전순이익률	32.21	22	17.39
	순금융비용부담율	0.62	0.78	1.04

구분	계정명	2022-12-31	2023-12-31	2024-12-31
수익성	자본금법인세차감전순이익률	657.61	1,066.05	1,282.55
	감가상각률	30.54	30.25	36.65
	감가상각비대총비용비율	0.15	2.09	6.21
	법인세차감전순이익이자보상율	7.86	8.58	6.89
	금융비용대총부채비율	5.69	3.84	4.23
	금융비용대총비용비율	0.65	0.83	1.15
	매출총이익률	7.22	10.32	13.99
	배당성향	0	0	0
	배당율	0	0	0
	사내유보대자기자본비율	84.88	0	0
	사내유보율	100	-	-
	순외환손익대매출액	0	0	0
	연구개발비대매출액	0	0	0
	인건비대총비용비율	11.08	8.41	13.76
	자기자본법인세차감전순이익률	184.11	90.05	57.57
	자기자본배당률	0	0	0
	자본금순이익률	608.59	1,044.68	1,179.86
	조세공과대총비용비율	0.62	0.36	0.96
	조세대조세차감전순이익률	12.95	5.52	13.32
	차입금평균이자율	13.59	7.79	5.69
	총자산순이익률(ROA)	29.81	21.56	16
	총자산영업이익률	36.88	24.75	16.75
	EBITDA(천원)	154,848	310,040	482,372
	영업외수지율	-0.62	-0.74	0.24
	경영자본영업이익률	39.38	26.32	18.04
	수지비율	95.72	94.05	93.66

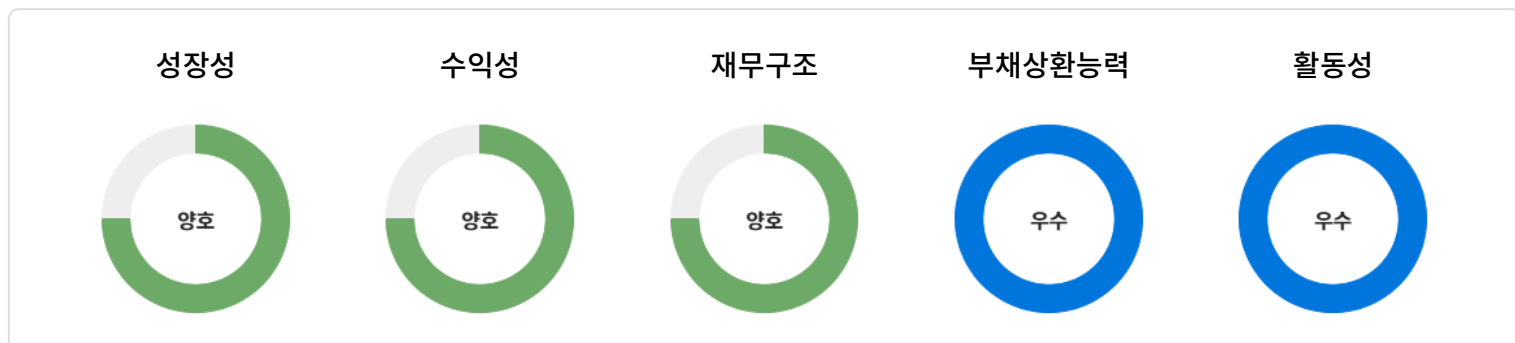
구분	계정명	2022-12-31	2023-12-31	2024-12-31
수익성	현금영업이익/매출액	-2.43	3.53	3.5
	현금흐름/매출액	-2.14	1.02	2.38
	FCF/매출액	-3.33	-9.55	-7.38
안정성	이자보상배수(배)	7.86	8.53	5.67
	EBITDA/금융비용(배)	8.08	11.03	11.08
	EBITDA/총차입금	85.05	57.41	48.68
	차입금의존도	26.08	43.55	57.94
	단기성차입금/총차입금	100	20.37	0
	고정장기적합율	52.83	55.08	45.9
	금융비용부담율	0.62	0.79	1.09
	부채비율	427.68	263.42	211.05
	자기자본비율	18.95	27.52	32.15
	차입금/매출액	5.93	15.09	24.84
	유동비율	111.03	173.88	591.94
	EBITDA/단기차입금	85.05	281.85	-
	차입금/자기자본비율	137.62	158.25	180.24
	장단기대여금/총자산	0	1.81	3.21
	적립금비율	84.88	94.14	96.36
	비유동부채대순운전자본비율	0	124.13	118.89
	비유동부채비율	0	126.01	180.24
	비유동비율	52.83	124.5	128.64
	당좌비율	111.03	137.97	402.42
	매입채무대재고자산비율	-	175.81	23.2
	매출채권대매입채무비율	170.57	186.56	713.94
	법인세부담률	7.45	2	8.01
	순운전자본대총자본비율	8.94	27.93	48.74

구분	계정명	2022-12-31	2023-12-31	2024-12-31
안정성	유동부채비율	427.68	137.4	30.82
	유동자산구성비율	89.99	65.74	58.64
	유보액대납입자본배율	561.48	1,606.16	2,649.16
	유보액대총자산비율	16.09	25.9	30.98
	재고자산대순운전자본비율	0	48.61	38.53
	재고자산대유동자산비율	0	20.65	32.02
	재무레버리지	527.68	363.42	311.05
	차입금대월매출액	71.17	181.06	298.04
	총현금흐름대당기상환부채	-	153.32	428.45
	총현금흐름대매출액비율	4.1	7.8	11.81
	총현금흐름대부채비율	22.27	31.06	40.61
	총현금흐름대유동부채	22.27	59.54	278.15
	총현금흐름대차입금비율	69.2	51.69	47.56
	총현금흐름대총자본비율	18.05	22.51	27.56
	비유동자산비율	52.83	124.5	128.64
	단기부채상환능력	170.1	212.31	877.04
	부채상환계수	-23.06	46.69	318.03
	총자산부채비율	81.05	72.48	67.85
	적립금총자산비율	16.09	25.9	30.98
	적립금비율2	84.88	94.14	96.36
	현금비율	13.84	6.7	29.93
	현금영업이익/금융비용	-389.11	449.54	320.86
	현금영업이익/단기차입금	-40.95	114.89	-
	현금영업이익/총차입금	-40.95	23.4	14.1
	현금흐름/총차입금	-36.01	6.74	9.58
	영업활동조달현금/금융비용	-387.02	246.63	318.15

구분	계정명	2022-12-31	2023-12-31	2024-12-31
안정성	영업활동조달현금/차입금	-40.73	12.84	13.98
	FCF/차입금	-56.07	-63.28	-29.71
활동성	매출채권회전율(회)	12.93	6.97	7.36
	재고자산회전율(회)	-	42.51	16.3
	순운전자본회전율(회)	31.25	11.52	6.63
	총자본회전율(회)	7.52	3.69	2.7
	비유동자산회전율(회)	87.86	14.47	7.05
	매입채무회전기간	16.55	29.29	16.95
	매입채무회전율(회)	22.05	12.46	21.54
	매출채권회전기간	28.23	52.38	49.59
	순영업자본회전율(회)	31.25	11.52	6.63
	영업자본회전율(회)	12.93	5.99	5.07
	순운전자본회전기간	11.68	31.67	55.03
	원,부재료회전율(회)	-	42.51	16.3
	유동자산회전율(회)	8.22	4.96	4.39
	유형자산회전율(회)	343.84	18.9	8.66
	자기자본회전율(회)	42.97	15.12	8.96
	자본금회전율(회)	153.5	178.95	199.5
	재고자산회전기간	0	8.59	22.39
	투자자산회전율(회)	28.65	7.16	3.76
생산성	기계투자효율	-	208.89	226.67
	노동소득분배율	61.37	43.33	46.5
	부가가치(천원)	530,400	653,117	1,120,428
	부가가치율	17.28	18.25	28.08
	설비투자효율	2,970.26	180.93	199.98
	이윤분배율	22.95	31.99	21.06

구분	계정명	2022-12-31	2023-12-31	2024-12-31
생산성	종업원1인당법인세차감전순이익(백만원)	21.92	53.3	64.13
	종업원1인당기계장비율(백만원)	0	78.17	123.57
	종업원1인당노동장비율(백만원)	2.98	90.24	140.07
	종업원1인당매출액(백만원)	511.66	894.75	997.52
	종업원1인당부가가치(백만원)	88.4	163.28	280.11
	종업원1인당순이익(백만원)	20.29	52.23	58.99
	종업원1인당영업이익(백만원)	25.1	59.96	61.76
	종업원1인당인건비(백만원)	54.25	70.76	130.24
	종업원1인당자본집약도(백만원)	116.35	310.02	427.57
	총자본투자효율	75.98	52.67	65.51
	자본분배율	38.63	56.67	53.5

재무진단



구분	분석의견
성장성	동사의 총자산증가율은 동업종 상위권에 위치하고 있고, 그 외 주요 성장성 지표들은 업종평균을 상회하거나 유사한 수준으로 양호한 성장 역량을 보유하고 있음
수익성	동사의 총자산순이익률(ROA)은 동업종 상위권에 위치하고 있고, 그 외 주요 수익성 지표들은 업종평균을 상회하거나 유사한 수준으로 양호한 수익창출능력을 보유하고 있음
재무구조	동사의 유동비율은/는 동업종 상위권에 위치하고 있고, 그 외 지표들은 업종평균과 유사한 수준으로 양호한 재무안정성을 보유하고 있음
부채상환능력	동사의 이자보상배수(배)와/과 EBITDA/총차입금은/는 동업종 상위권에 위치하고 있는 등 부채상환능력이 우수함
활동성	동사의 총자본회전율(회)과 자기자본회전율(회)은 동업종 상위권에 위치하고 있는 등 보유하고 있는 자산 및 자본을 효율적으로 영업활동에 활용하고 있음

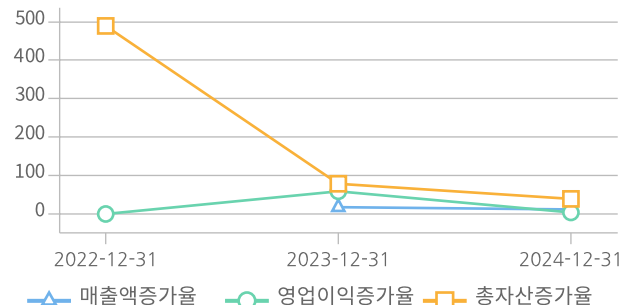
성장성

기준일자 : 2024-12-31



성장 역량은 양호함

구분	업종평균	전년대비	조회기업
매출액증가율	2.2	▼ 감소	11.5
영업이익증가율	12.2	▼ 감소	3.0
총자산증가율	6.6	▼ 감소	37.9



구분	2022-12-31	2023-12-31	2024-12-31
매출액증가율	-	16.6	11.5
영업이익증가율	흑자전환	59.3	3.0
총자산증가율	488.7	77.6	37.9

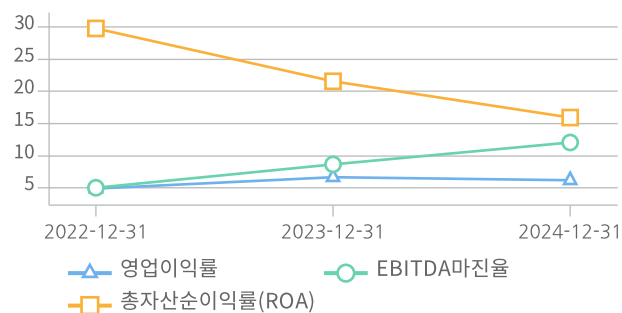
수익성

기준일자 : 2024-12-31



수익창출능력은 양호함

구분	업종평균	전년대비	조회기업
영업이익률	8.5	▼ 감소	6.2
EBITDA마진율	12.0	▲ 증가	12.1
총자산순이익률(ROA)	6.1	▼ 감소	16.0



구분	2022-12-31	2023-12-31	2024-12-31
영업이익률	4.9	6.7	6.2
EBITDA마진율	5.0	8.7	12.1
총자산순이익률(ROA)	29.8	21.6	16.0

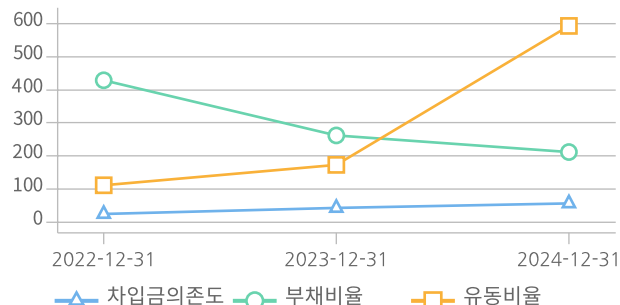
재무구조

기준일자 : 2024-12-31



재무안정성은 양호함

구분	업종평균	전년대비	조회기업
차입금의존도	46.7	▲ 증가	57.9
부채비율	242.4	▼ 감소	211.1
유동비율	391.5	▲ 증가	591.9



구분	2022-12-31	2023-12-31	2024-12-31
차입금의존도	26.1	43.5	57.9
부채비율	427.7	263.4	211.1
유동비율	111.0	173.9	591.9

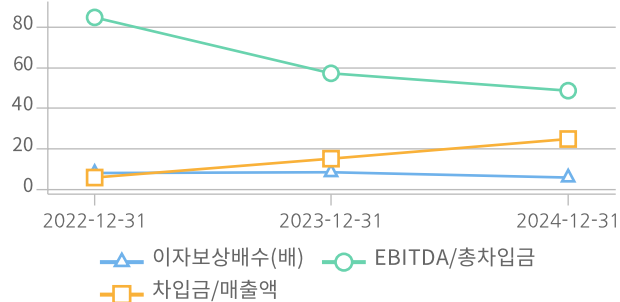
부채상환능력

기준일자 : 2024-12-31



부채상환능력은 우수함

구분	업종평균	전년대비	조회기업
이자보상배수(배)	4.7	▼ 감소	5.7
EBITDA/총차입금	27.6	▼ 감소	48.7
차입금/매출액	74.9	▲ 증가	24.8



구분	2022-12-31	2023-12-31	2024-12-31
이자보상배수(배)	7.9	8.5	5.7
EBITDA/총차입금	85.1	57.4	48.7
차입금/매출액	5.9	15.1	24.8

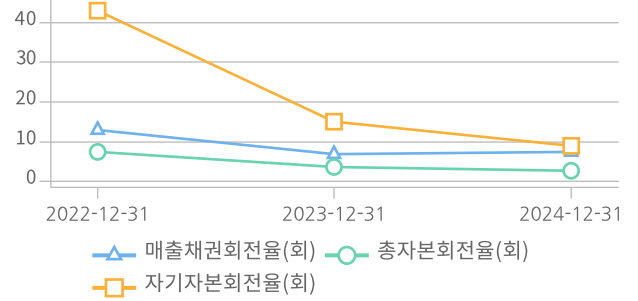
활동성

기준일자 : 2024-12-31



재무효율성은 우수함

구분	업종평균	전년대비	조회기업
매출채권회전율(회)	7.7	▲ 증가	7.4
총자본회전율(회)	1.1	▼ 감소	2.7
자기자본회전율(회)	3.4	▼ 감소	9.0



구분	2022-12-31	2023-12-31	2024-12-31
매출채권회전율(회)	12.9	7.0	7.4
총자본회전율(회)	7.5	3.7	2.7
자기자본회전율(회)	43.0	15.1	9.0