



DEVELOPER
CONSTANTIN



FRONTEND DEVELOPER FOR A MODERN WORLD



FRONTEND DEVELOPER FOR A MODERN WORLD



FRONTEND DEVELOPER FOR A MODERN WORLD



FRONTEND DEVELOPER FOR A MODERN WORLD



FRONTEND DEVELOPER FOR A MODERN WORLD



FRONTEND DEVELOPER FOR A MODERN WORLD



FRONTEND



FR A MODERN WORLD



FRONTEND DEVELOPER FOR A MODERN WORLD



FRONTEND DEVELOPER FOR A MODERN WORLD



FRONTEND DEVELOPER FOR A MODERN





DEVELOPER
CONSTANTIN

www.developer-constantin.com



KADİR DEMİREL

Front-end Developer

0541 619 61 77


constantin.developer@gmail.com

www.developer-constantin.com

Logo Kimlik Rehberi

Logo Identity Guide

Constantin Web Developer



Bölüm 1 Section 1

Sembolün Anlamı Meaning of Symbol	01
Yazının Anlamı Meaning of the Text	02
Logotayp Logotype	03
Oranlar Propotions	04
Güvenlik Alanı Safety Area	05
Minimum Boyut Minimum Size	06
Renk Color	07
Logotaypın Farklı Zeminlerde Kullanımı The Use of Logotype on Different Backgroduns	08
Logotaypın Farklı Zeminlerde Kullanımı 2 The Use of Logotype on Different Backgroduns 2	09
Logotaypın Fotoğraf Üzerinde Kullanımı The Use of Logotype on Photos	10

Bölüm 2 Section 2

Sembolü; Yanlış Kullanımlar Misuse of the Symbol	11
Logotayp; Yanlış Kullanımlar Misuse of the Logotype	12
Logotayp; Görüntü ve Zemin Üzerinde Yanlış Kullanımlar Misuse of the Logotype on Photos and Backgrounds	13
Logotayp; Yanlış Uygulamalar Örnek 1 Logotype; Incorrect Practices Example 1	14
Logotayp; Yanlış Uygulamalar Örnek 2 Logotype; Incorrect Practices Example 2	15
Logotayp; Yanlış Uygulamalar Örnek 3 Logotype; Incorrect Practices Example 3	16
Logotaypın Uygulanmaması Gereken Yerler Applying the logotype Required Places	17

Bölüm 3 Section 3

Sembolü; Yanlış Kullanımlar Misuse of the Symbol	18
Sunum Şablonu Presentation Template	19
Örnek Kartvizit ve İlan Uygulaması Sample Business Card and Ad Application	20
Tanıtım ve Duyurularda Logotaypının Kullanımı Yerleşim Örneği Logotype in Promotions and Announcements Usage Layout Example	21

Sembolün Anlamı | Meaning of Symbol

Developer Constantin'in sembolü "HTML" iskeletinde bulunan etiket kapatma "</>" işaretiinden gelmektedir.
Kadir Demirel - Frontend developer tarafından tasarlanmıştır.
Klavyuzun ilerleyen sayfalarında da görüleceği gibi Developer Constantin yazısı ile birlikte kullanılmaktadır.

Developer Constantin's symbol is "HTML" tag closure in skeleton "</>" comes from the sign.
Kadir Demirel - Frontend developer Designed by.
In the following pages of the manual as can be seen Developer Constantin used with the text.



Logotayp | Logotype

Yazı, Sembale uyum sağlayacak şekilde Adam Pro fontu ile tasarlanmıştır.

Developer Constantin yazısı, birinci kelime "Frontend Developer" daki Developer yani "Geliştirici" anlamındadır. İkinci kelime olan "Constantin" Önyüz Geliştiricisi - Kadir DEMİREL'in yazılım sektöründe kullanmış olduğu nick'i ifade etmektedir.

The text is written in such a way that it conforms to the Symbol. Designed with Adam Pro font.

Developer Constantin, word one Developer in "Frontend Developer" It means "Developer". The second word, "Constantin" Frontend Developer - Kadir DEMİREL the nickname he used in the software industry means.



Yazının Anlamı | Meaning of the Text

Yazı, Sembale uyum sağlayacak şekilde Adam Pro fontu ile tasarlanmıştır.

Developer Constantin yazısı, birinci kelime "Frontend Developer" daki Developer yani "Geliştirici" anlamındadır. İkinci kelime olan "Constantin" Önyüz Geliştiricisi – Kadir DEMİREL'in yazılım sektöründe kullanmış olduğu nick'i ifade etmektedir.

The text is written in such a way that it conforms to the Symbol. Designed with Adam Pro font.


Developer Constantin, word one Developer in "Frontend Developer" It means "Developer". The second word, "Constantin" Frontend Developer – Kadir DEMİREL the nickname he used in the software industry means.

DEVELOPER CONSTANTIN

Oranlar | Propotions

Sembol ve yazının birbirlerine olan oranları ve uzaklıkları ölçülerle belirlenmiş olup üzerinde herhangi bir değişiklik vb. yapılmamalıdır. Sembol ve yazı arasındaki boşluk yazıda "DEVELOPER" ve "CONSTANTIN" arasındaki boşlukla ("x" ile gösterilen) eşit olmalıdır.

The ratio of symbols and text to each other and their distances are determined by measurements. any changes etc. should not be done. between symbol and text "DEVELOPER" and "CONSTANTIN" in blank text equal to the space (indicated by "x") between should be.




Güvenlik Alanı | Safety Area

Logotaypın etrafında bırakılması önerilen minimum alan (güvenlik alanı) -aşağıda "y" ile gösterilen -miniskül harflerin yüksekliği kadar olmalıdır.

Dar alanda her iki yanda da güvenlik alanı kuralını uygulamak mümkün olmayabilir.

Recommended to leave around the logotype minimum space (security area) -below The miniscule indicated by "y" should be as high as the letters.

Safety area on both sides in narrow space It may not be possible to apply the rule.

Y		Y
		Y
Y		Y

Minimum Boyut | Minimum Size

Logotaypın basılı malzemelerde minimum kullanım ölçüsü 15mm, digital ortamlarda minimum 40 piksel olmalıdır.

Logotype in printed materials minimum usage size 15mm, digital media should be a minimum of 40 pixels.



Renk | Color

Logotaypın temel kullanım rengi siyah ve mavidir (Pantone Black and White) ve kesinlikle bu şekilde belirtilmeli veya kılavuzda etiketlenmiş renkle dikkate alınmalıdır.
"Developer Constantin" sembolü, kurumsal kimlik kılavuzunda belirlenmiş renkler dışında başka hiçbir renk kullanılmamalıdır.

Base usage color of logotype black and blue (Pantone Black and White) and must be specified as such or with the color labeled in the manual. should be taken.
"Developer Constantin" symbol, corporate No color other than the colors specified in the identification guide should be used.

Siyah Black	CMYK C-0 M-0 Y-0 K-100	RGB R-0 G-0 B-0	Hex/HTML #000000
Mavi Blue	CMYK C-71 M-23 Y-9 K-0	RGB R-65 G-158 B-203	Hex/HTML #419ECB
Beyaz White	CMYK C-0 M-0 Y-0 K-0	RGB R-255 G-255 B-255	Hex/HTML #FFFFFF

**Logotaypın Farklı
Zeminlerde Kullanımı**
The Use of Logotypes
on Different Backgrounds

Logotayp, siyah zeminde "beyaz ve mavi" tonlarında kullanılmalıdır. Beyaz zeminlerde "siyah ve mavi" tonlarında kullanılmalıdır. Gri ve benzeri zeminlerde ise "siyah ve beyaz" kullanılmalıdır.

Logotype, "white and blue" on black backgroundtones should be used. on white floors It should be used in "black and blue" tones. On gray and similar backgrounds, "black and white" should be used.

Siyah zemin üzerinde kullanım | Use on black background



Mavi zemin üzerinde kullanım | Use on blue background



Beyaz zemin üzerinde kullanım | Use on white background

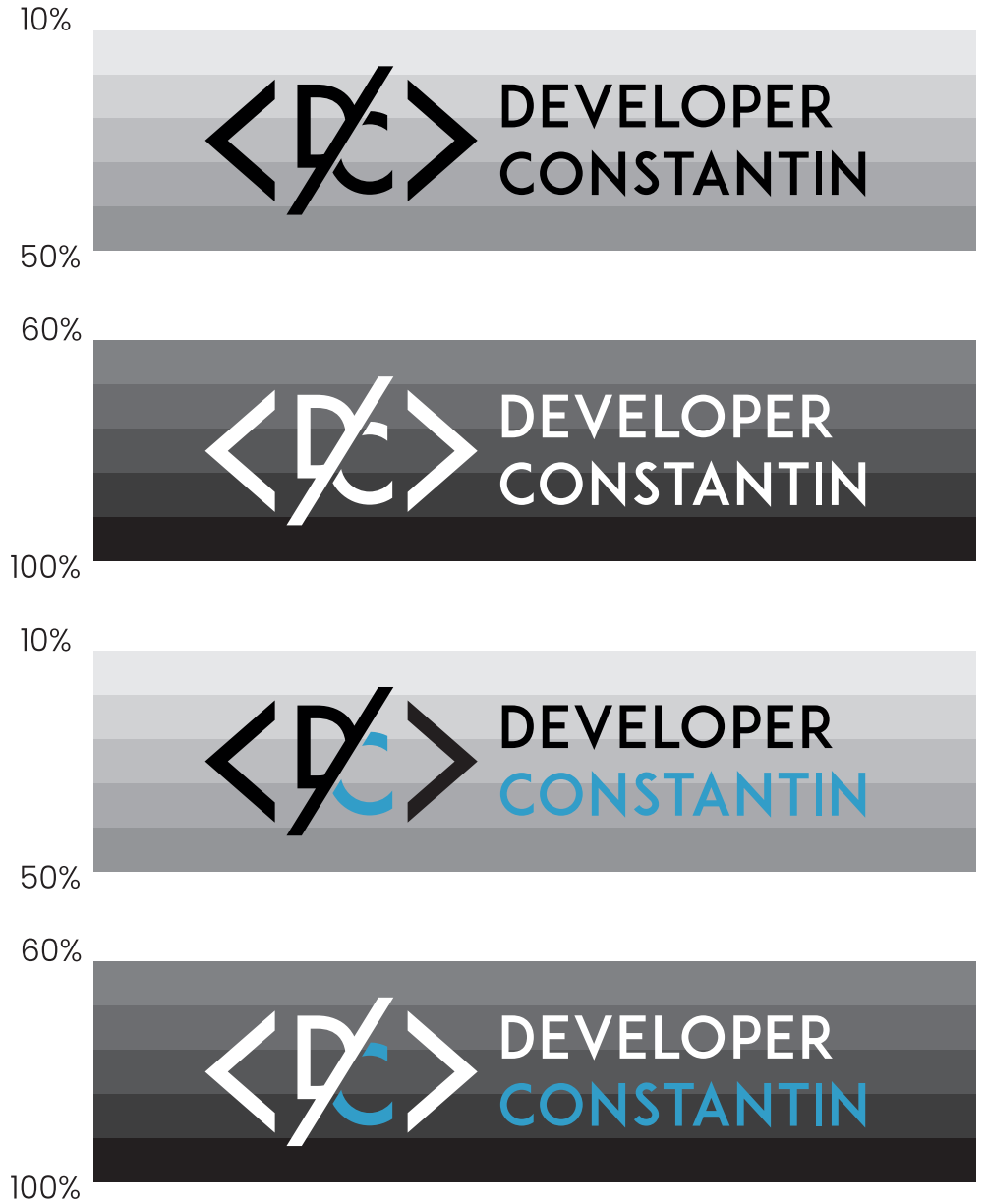


Logotaypın Farklı Zeminlerde Kullanımı 2

The Use of Logotypes on Different Backgrounds 2

Logotaypın farklı zeminlerde doğru kullanımları aşağıdaki gibidir. Logotayp renginin ne olması gerektiği, üzerine geleceği zeminin renk değerine bağlıdır. Okunaklılığı artırmak amacıyla logotaypın, zemin rengi ile kontrast olması gerekmektedir.

Logotype accurate on different backgrounds their uses are as follows. Logotype what its color should be, it will come on depends on the color value of the ground. Legibility in order to increase your logotype, with the background color There should be contrast.




Logotaypın Fotoğraf Üzerinde Kullanımı

The Use of Logotype on Photos

Logotayp, fotoğraflı bir zemin üzerinde uygulandığında zeminle en fazla kontrast oluşturacak versiyonu kullanılmalıdır. Sembolünün zeminde okunaklı olmadığı durumlarda siyah veya (beyaz) kullanılabilir.

Logotype, a backdrop with a photo with the ground when applied on the version that will create too much contrast should be used. Your symbol is legible on the ground black or (white) can be used.





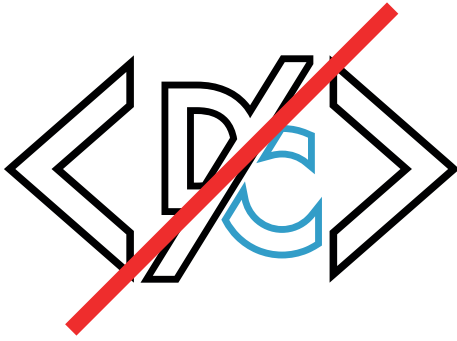


Sembol; Yanlış Kullanımlar


Misuse of the Symbol

Logotayp'taki sembol herhangi bir nedenden dolayı kesinlikle değiştirilmemeli ve deforme edilmemelidir.

The symbol in the logotype is any must not be changed for any reason. should not be deformed.



Logotayp; Yanlış Kullanımlar
Misuse of the Logotype



Logotayp; Görüntü ve Zemin Üzerinde Yanlış Kullanımlar Misuse of the Logotype on Photos and Backgrounds

Aşağıdaki örnekler, karmaşık zemin
üzerinde logotaypın kontrastlığının
yetersiz kaldığı ve okunaklılığını yitirdiği
durumları göstermektedir. Benzerini
uygulamaktan kaçınınız.

The small, complex floor below
on the contrast of the logotype lost its
abilities and legibility energetic. similar
Avoid applying.



Logotayp; Yanlış Uygulamalar Örnek 1

Logotype; Incorrect Practices Example 1

Logotaypı sponsorluk, web adresi vb. durumlarda imza gibi kullanırken, çevresindeki bilgi, resim gibi unsurlar birbiriyle ilişkilendirilmemelidir. Bu tip bilgiler güvenlik alanının dışında tutulmalıdır. Güvenlik alanı standardı için lütfen sayfa 5'e bakınız.

Logotype sponsorship, web address etc. such as the appropriate signature, features such as information, pictures should not do. It the clue is out of the world including. For safety standard please go to page 5.



www.developer-constantin.com.tr

**BU METİN
GÖRSEL
AMAÇLI BİR
METİNDİR.**

**BU METİN GÖRSEL
AMAÇLI BİR METİNDİR.**

**BU METİN GÖRSEL
AMAÇLI BİR METİNDİR.**



**BU METİN
GÖRSEL
AMAÇLI BİR
METİNDİR.**

**BU METİN GÖRSEL
AMAÇLI BİR METİNDİR.**

**BU METİN GÖRSEL
AMAÇLI BİR METİNDİR.**



www.developer-constantin.com

www.developer-constantin.com

www.developer-constantin.com



www.developer-constantin.com

www.developer-constantin.com

Logotayp; Yanlış Uygulamalar Örnek 2

Logotype; Incorrect Practices Example 2

Logotaypın etrafında her zaman yeterli güvenlik alanı bırakılmalıdır. Aşağıda doğru ve yanlış kullanımları gösteren örnekler yer almaktadır. Logotaypının kullanıldığı tüm durumlarda güvenlik alanına dikkat edilmeli ve bu alan korunmalıdır. Güvenlik alanı standardı için lütfen sayfa 5'e bakınız.

It's time for your logotype you need to leave adequate security. Right and wrong below examples are included. Integration of the logotype must be done before security and this The area must be protected. For safety standard please go to page 5.



Logotayp; Yanlış Uygulamalar Örnek 3

Logotype; Incorrect Practices Example 3

Sembol, yazı vb. cümlelerin sonuna
noktalama olarak konulmamalıdır.

Symbol, text etc. at the end of sentences
should not be used as punctuation.



FOR NE

• ABOUT

We are an innovative
company in the **software** industry.
We are a company that dominates
the sector and dedicates ourselves
to development. <P>

Logotaypın Uygulanmaması Gereken Yerler Applying the logotype Required Places

Sembol, yazı vb. cümlelerin sonuna
noktalama olarak konulmamalıdır.

Symbol, text etc. at the end of sentences
should not be used as punctuation.

Nakliye araçları üzerinde



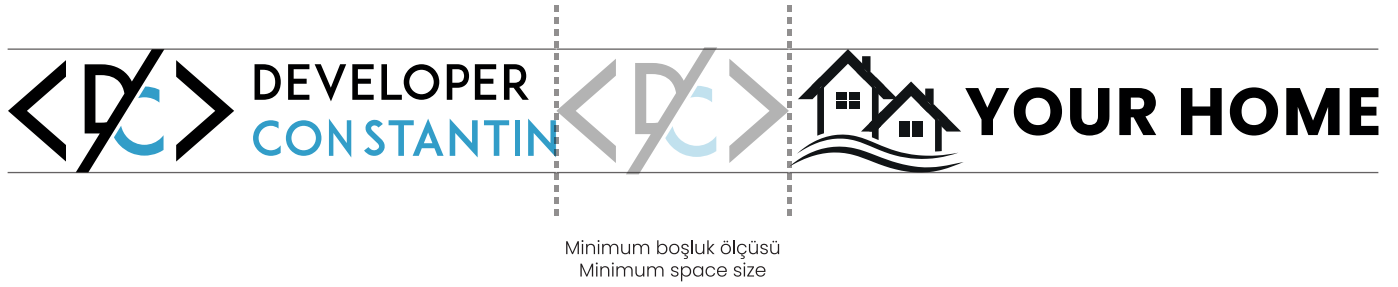
Yılbaşı ürünleri ve promosyon malzemeleri



**Ortak Girişimlerin E-posta
İmzalarında Logotaypların Kullanımı**
Email of Joint Ventures
Use of Logotypes in Signatures

Developer Constantin logotaypı ile ortaklık
yapılan kurumun logotaypının kullanımı
aşağıda gösterilmiştir.

Passing with the Developer Constantin
logotype use of the logotype made
content.



İpsum Dolor
Dna type

Fax : 123 456
Tel: 1234 56 7890



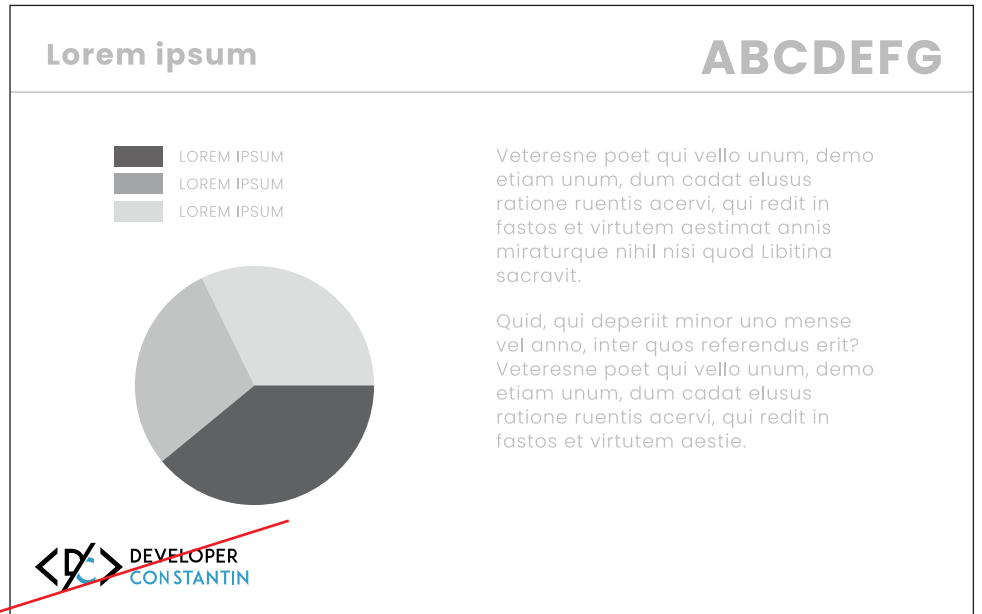
İpsum Dolor
Dna type

Fax : 123 456
Tel: 1234 56 7890



**Örnekler
Sample**

Developer Constantin logotaypının ölçüsü 80 px olmalıdır
The size of Developer Constantin logotype should be 80 px



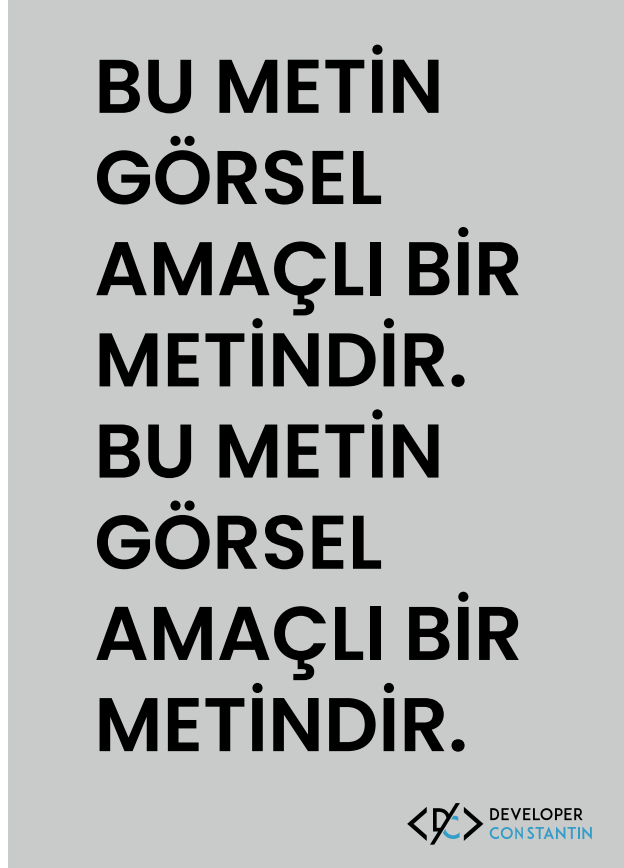
Örnek Kartvizit ve İlan Uygulaması Sample Business Card and Ad Application

Developer Constantin logotaypının kartvizit ve ilan sayfası üzerinde kullanımı aşağıda yer almaktadır.

Business card of Developer Constantin logotype and its usage on the advertisement page is below is located.



Kartvizit örneği - Ölçü 1:1'dir
Business Card Sample - Scale: 1:1



İlan örneği - Orijinal ölçü A4'tür. Sayfaya %60 küçültülerek yerleştirilmiştir
Print sample - Original scale is A4. The sample is 60% minimized.

**Tanıtım ve Duyurularda Logotaypının
Kullanımı Yerleşim Örneği**
Logotype in Promotions and
Announcements Usage Layout Example

Aşağıda, kurallar doğrultusunda
hazırlanan bir örneğe yer verilmiştir

The location of the logotype according
to the rules is shown on a layout below.

**BU METİN
GÖRSEL
AMAÇLI BİR
METİNDİR.
BU METİN
GÖRSEL
AMAÇLI BİR
METİNDİR.**



Benimle İrtibata Geçin
Contact Me

Rehber ile ilgili herhangi bir sorunuz
olursa lütfen bana iletiniz.

Any questions about the guide
If so, please let me know.

Kadir Demirel
constantin.developer@gmail.com
Tel: 0541 619 61 77



olarak sağlıklı günler dilerim.