
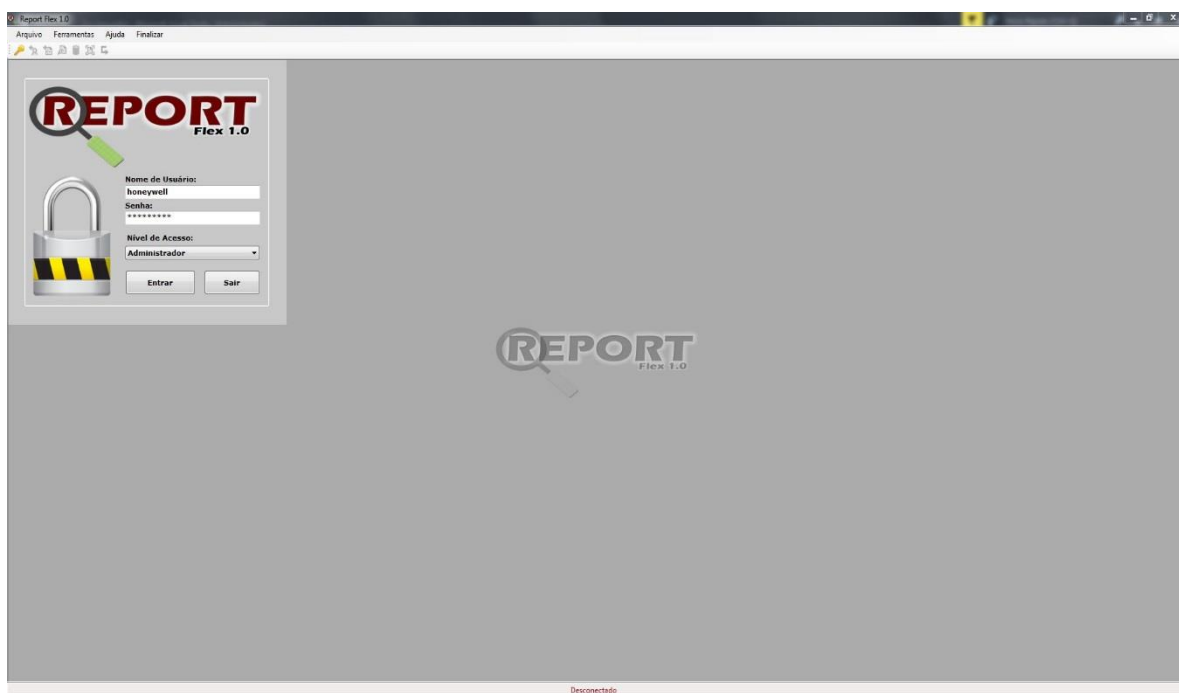


Tutorial básico para Geração de Relatórios e informações sobre o sistema

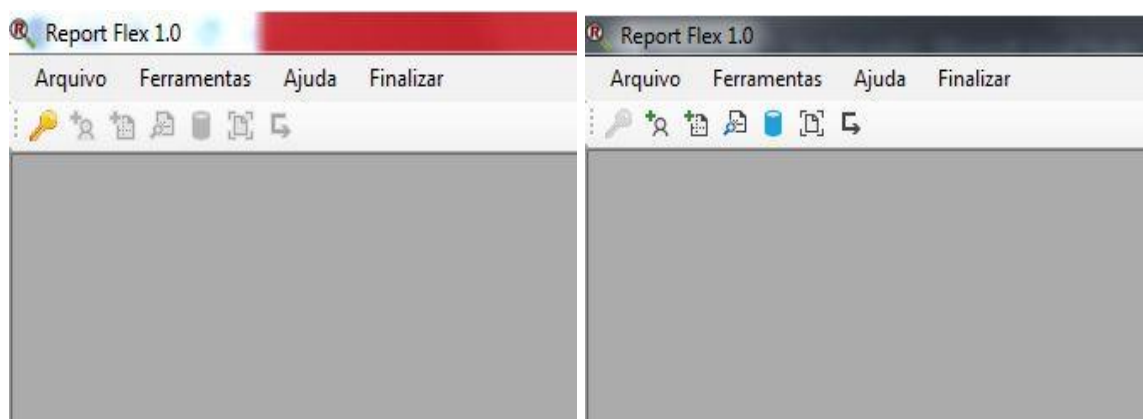
1. Tela inicial Do REPORT FLEX, imagem do sistema desconectado.



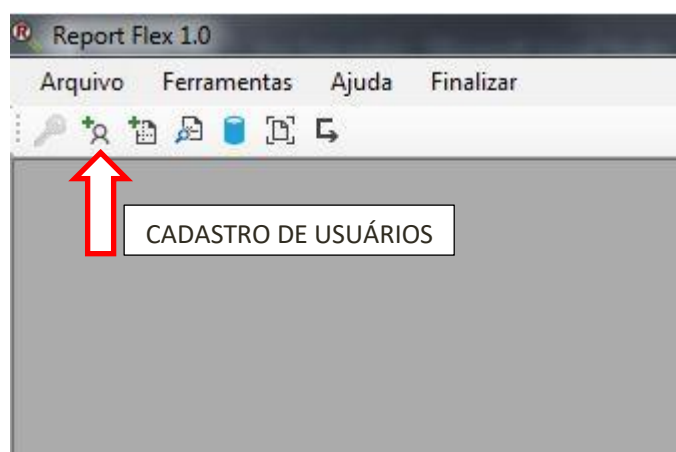
2. Clicando no menu a sua esquerda, existe a opção para se logar no sistema. Clique no ícone em formato de uma “chave”, ou no menu suspenso na opção “Conectar”.




3. Após digitar seu Login e Senha informados pelo administrador, aparecerá a tela principal conectada e com os botões disponíveis de acordo com seu nível de acesso.



4. Efetuando Cadastro de Usuários, somente para usuários "Administradores" e nível "Padrão".



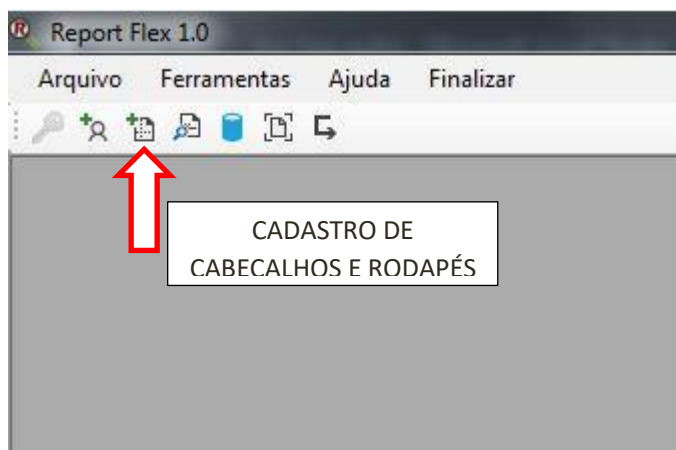


Nome:
Sobrenome:
Cargo:
Empresa:
Nível de usuário:
Status:
Nome de Usuário:
Senha:
E-mail:

* Cadastre usuários para gerar relatórios ou fazer alterações no sistema.

	Id	NOME	SOBRENOME	CARGO	EMPRESA	NIVEL	USUARIO	SENHA	STATUS	EMAIL
	5	EVERTON	FELIX	OPERADOR	HONEYWELL	Administrador	everton	123456	Habilitado	contato.evertonoliveira@hotmail.com
	7002	HONEYWELL	DO BRASIL	EMPRESA	EMPRESA	Administrador	honeywell	nbrserv27	Habilitado	honeywell@honeywell.com

5. Efetuando Cadastro de Cabeçalhos e Rodapés. Nesta tela é possível cadastrar Clientes e Prestadores de Serviços. Cadastro simples com informações que serão usadas na elaboração do relatório pelo sistema. Deve-se sempre cadastrar o logotipo do cliente, para que não haja erro na geração dos relatórios solicitados.



Cabeçalho

Logo do Cliente

*Para adicionar um logotipo deve-se colocar primeiramente o nome da empresa *

Carregar Logo

REPORT Flex 1.0

Logo do Prestador de Serviços

*Para adicionar um logotipo deve-se colocar primeiramente o nome da empresa *

Carregar Logo

Clientes cadastrados:

Código	Nome	Endereço	Fone
9011	CLARO CORPO...	RUA HENRY DU...	(11) 4343-8888
9012	CONBRAS DO B...	RUA HENRY DU...	(11) 3333-5555
9013	BRASANITAS B...	RUA HENRY DU...	(11)2222-3333

Dados Cliente:

Nome da Empresa:

Endereço completo:

Fone: E-mail:

Site:

Novo Editar Cliente Excluir

Prestadores cadastrados:

Código	Nome	Endereço	Fone
5005	HONEYWELL D...	RUA BARUERI...	(11)3333-8888
5006	CONGAS SA	RUA HENRY DU...	(11)3333-9999
5007	GARRET BY HO...	RUA HENRY DU...	(11)2233-9988

Dados Prestador:

Nome da Empresa:

Endereço completo:

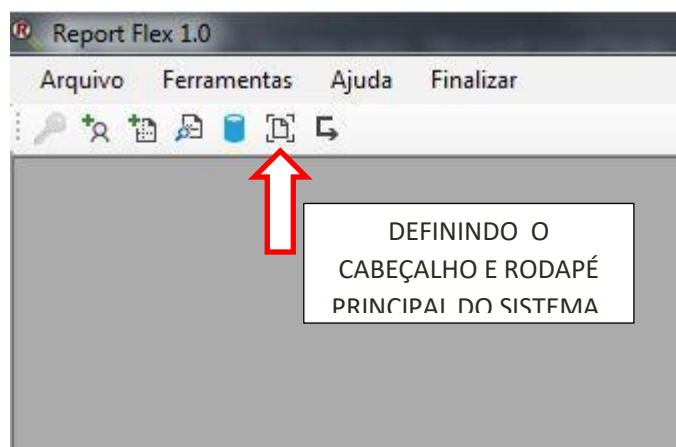
Fone: E-mail:

Site:

Novo Editar Prestador Excluir Sair

OBS: Do seu lado esquerdo se cadastra o Cliente, responsável pelo contrato. Do seu lado direito se cadastra o prestador de serviços, ou seja, quem está fornecendo o relatório.

6. Definindo o seu Cliente e Prestador como Cabeçalho e Rodapé principal.



Defina seu Cabeçalho e Rodapé:

Cliente Principal:

CLARO CORPORATE



Prestador Principal:

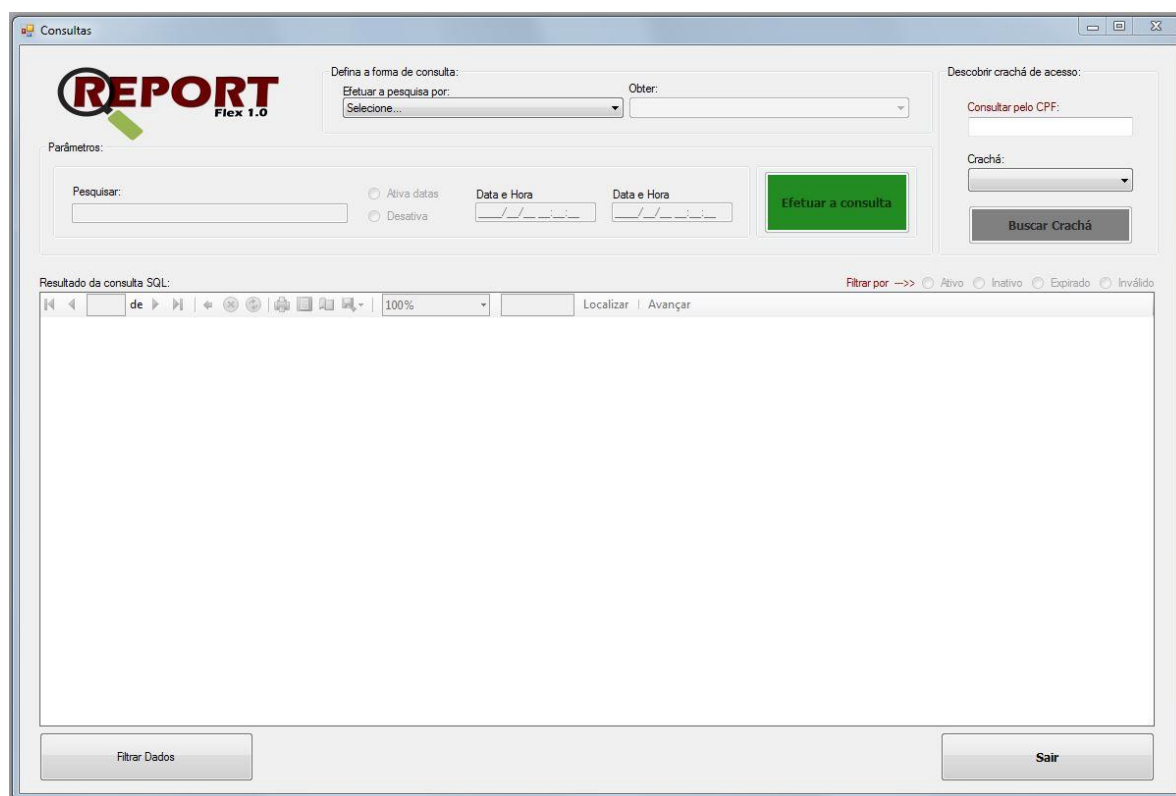
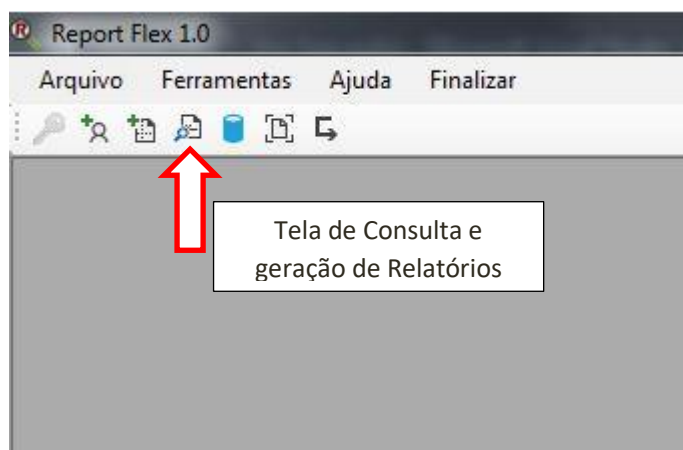
HONEYWELL DO BRASIL



OBS: Nesta tela será possível definir qual o Cliente e Prestador de Serviços com seus respectivos logotipos principais da aplicação. Quando gerar o relatório na tela de consulta, o sistema irá buscar automaticamente qual o Cabeçalho e Rodapé principal definido nesta tela.

7. Tela de Consulta. Onde o sistema faz toda a “mágica”. O usuário define seus padrões de consulta clicando nas combobox e radiobuttons, e define os parâmetros necessários para a busca. O sistema por sua vez se conecta ao servidor onde se aloca o banco de dados da aplicação Honeywell EBI Enterprise e faz a consulta dos dados solicitados. Os retorna em uma tela amigável, podendo assim exportar para as extensões famosas como pdf, xml (Microsoft Excel), docx (Microsoft Word), ou até mesmo mandar imprimir diretamente em sua impressora preferencial.



Consultas

Defina a forma de consulta:
Efetuar a pesquisa por: Selecionar...
Obter: Selecionar...

Descobrir crachá de acesso:
Consultar pelo CPF:
Crachá:
Buscar Crachá

Parâmetros:
Pesquisar:
☐ Ativa datas ☐ Desativa
Data e Hora: Data e Hora:
Efetuar a consulta

Resultado da consulta SQL:
Filtrar por --> ☐ Ativo ☐ Inativo ☐ Expirado ☐ Inválido
100% Localizar Avançar

Filtrar Dados Sair

CONSULTAS

REPORT Flex 1.0

Defina a forma de consulta:
 Efetuar a pesquisa por: Obter:

Descobrir crachá de acesso:
 Consultar pelo CPF:
 Crachá:
 Buscar Crachá

Parâmetros:
 Digite uma MATRICULA para efetuar a pesquisa:
☐ Ativa datas ☒ Desativa Data e Hora Data e Hora

Efetuar a consulta

Resultado da consulta SQL: pela "Matricula"

Filtrar por: ☐ Ativo ☐ Inativo ☐ Expirado ☐ Inválido

RELATÓRIO DE FUNCIONÁRIO - INFORMAÇÃO DE CADASTRO

CÓDIGO	NOME	CPF	MATRICULA	CRACHÁ	EMPRESA	TIPO	CADASTRO	EXPIRA
1	JOÃO CARLOS SILVA	123.456.789	51548	1234	CLARO BRASIL	FUNCIONARIO	05/09/2017 16:51:59	18/09/2022 03:00:00

Filtrar Dados

Cancelar Operação

CONSULTAS

REPORT Flex 1.0

Defina a forma de consulta:
 Efetuar a pesquisa por: Obter:

Descobrir crachá de acesso:
 Consultar pelo CPF:
 Crachá:
 Buscar Crachá

Parâmetros:
 Digite o documento do VISITANTE a ser pesquisado:
☒ Ativa datas ☐ Desativa Data e Hora Data e Hora

Efetuar a consulta

Resultado da consulta SQL: pelo "Visitante"

Filtrar por: ☐ Ativo ☐ Inativo ☐ Expirado ☐ Inválido

RELATÓRIO DE VISITANTES

NOME	DOCUMENTO	CONTATO	VISITOU	TELEFONE	EMAIL	ENTRADA	SAIDA
JOÃO CARLOS SILVA	123.456.789	123.456.789	Ativo	123.456.789	123.456.789	25/09/2018 19:47:37	25/09/2018 23:56:03
JOÃO CARLOS SILVA	123.456.789	123.456.789	Ativo	123.456.789	123.456.789	26/09/2018 12:58:31	26/09/2018 16:04:41
JOÃO CARLOS SILVA	123.456.789	123.456.789	Ativo	123.456.789	123.456.789	26/09/2018 17:25:25	26/09/2018 21:39:59
JOÃO CARLOS SILVA	123.456.789	123.456.789	Ativo	123.456.789	123.456.789	27/09/2018 14:03:39	27/09/2018 15:32:47
JOÃO CARLOS SILVA	123.456.789	123.456.789	Ativo	123.456.789	123.456.789	27/09/2018 16:40:57	27/09/2018 22:00:33
JOÃO CARLOS SILVA	123.456.789	123.456.789	Ativo	123.456.789	123.456.789	28/09/2018 18:26:01	28/09/2018 22:44:43
JOÃO CARLOS SILVA	123.456.789	123.456.789	Ativo	123.456.789	123.456.789	01/10/2018 12:25:20	01/10/2018 16:17:29
JOÃO CARLOS SILVA	123.456.789	123.456.789	Ativo	123.456.789	123.456.789	02/10/2018 12:41:16	02/10/2018 15:19:20
JOÃO CARLOS SILVA	123.456.789	123.456.789	Ativo	123.456.789	123.456.789	02/10/2018 17:21:08	02/10/2018 22:27:10
JOÃO CARLOS SILVA	123.456.789	123.456.789	Ativo	123.456.789	123.456.789	03/10/2018 12:49:00	03/10/2018 16:06:05
JOÃO CARLOS SILVA	123.456.789	123.456.789	Ativo	123.456.789	123.456.789	03/10/2018 17:23:34	03/10/2018 23:16:45

Filtrar Dados

Cancelar Operação

CONSULTAS

REPORT Flex 1.0

Defina a forma de consulta:
 Efetuar a pesquisa por: Obter:

Descobrir crachá de acesso:
 Consultar pelo CPF:
 Crachá:
 Buscar Crachá

Parâmetros:
 Digite algo para efetuar o filtro na pesquisa:
☐ Ativa datas ☒ Desativa Data e Hora Data e Hora

Efetuar a consulta

Resultado da consulta SQL: pelo "Nível de Acesso"

Filtrar por: ☐ Ativo ☐ Inativo ☐ Expirado ☐ Inválido

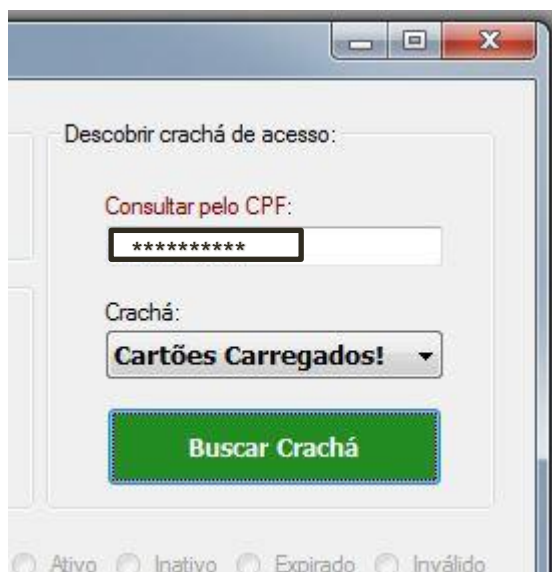
RELATÓRIO DE FUNCIONÁRIOS - POR NÍVEL DE ACESSO

CÓDIGO	NOME	CPF	EMPRESA	NÍVEL	STATUS
8	JOÃO CARLOS SILVA	123.456.789	CLARO BRASIL	Acesso Básico - Padrão	ATIVO
7	JOÃO CARLOS SILVA	123.456.789	CLARO BRASIL	Acesso Básico - Padrão	ATIVO
8	JOÃO CARLOS SILVA	123.456.789	CLARO BRASIL	Acesso Básico - Padrão	ATIVO
9	JOÃO CARLOS SILVA	123.456.789	CLARO BRASIL	Acesso Básico - Padrão	ATIVO
10	JOÃO CARLOS SILVA	123.456.789	CLARO BRASIL	Acesso Básico - Padrão	ATIVO
11	JOÃO CARLOS SILVA	123.456.789	CLARO BRASIL	Acesso Básico - Padrão	ATIVO
11	JOÃO CARLOS SILVA	123.456.789	CLARO BRASIL	Acesso Básico - Padrão	ATIVO
11	JOÃO CARLOS SILVA	123.456.789	CLARO BRASIL	Funionários Acesso Esta donamento	ATIVO
12	JOÃO CARLOS SILVA	123.456.789	CLARO BRASIL	Liberação 16 - TA	ATIVO
12	JOÃO CARLOS SILVA	123.456.789	CLARO BRASIL	Acesso Básico - Padrão	ATIVO
13	JOÃO CARLOS SILVA	123.456.789	CLARO BRASIL	Acesso Básico - Padrão	ATIVO
13	JOÃO CARLOS SILVA	123.456.789	CLARO BRASIL	Funionários Acesso Esta donamento	ATIVO

Filtrar Dados

Cancelar Operação

OBS: Na própria tela de consulta é possível obter o número de crachá de algum colaborador tendo em mãos o seu documento de identificação. Confira nas telas abaixo:



Descobrir crachá de acesso:

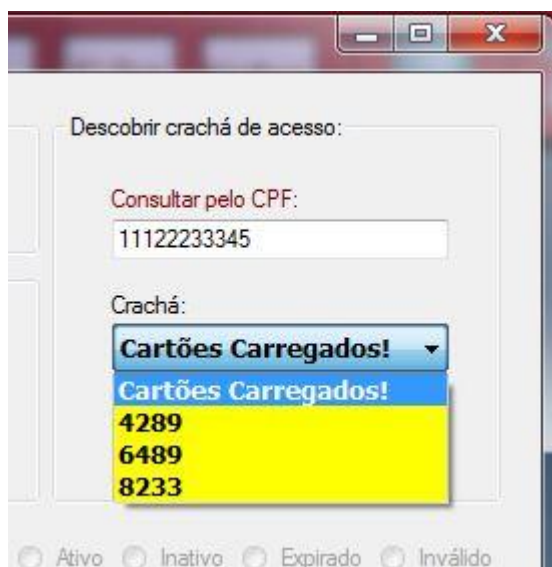
Consultar pelo CPF:

Crachá:

Cartões Carregados!

Buscar Crachá

☐ Ativo ☐ Inativo ☐ Expirado ☐ Inválido



Descobrir crachá de acesso:

Consultar pelo CPF:

11122233345

Crachá:

Cartões Carregados!

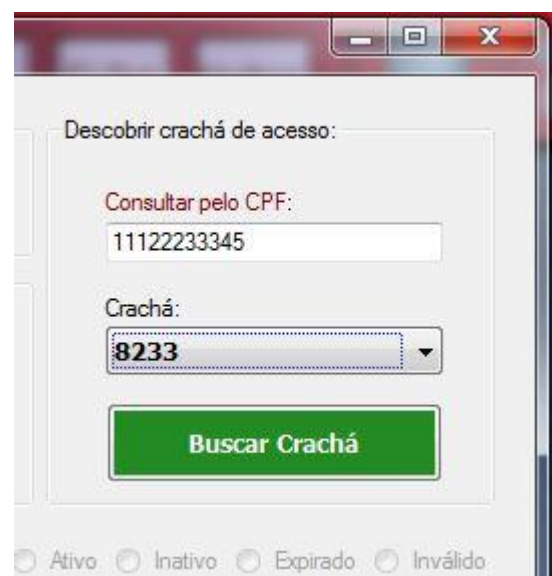
Cartões Carregados!

4289

6489

8233

☐ Ativo ☐ Inativo ☐ Expirado ☐ Inválido



Descobrir crachá de acesso:

Consultar pelo CPF:

11122233345

Crachá:

8233

Buscar Crachá

☐ Ativo ☐ Inativo ☐ Expirado ☐ Inválido

Abaixo os arquivos gerados no Report Flex 1.0:

- Arquivo na extensão .pdf

CÓDIGO	NOME	CPF	MATRÍCULA	CARTÃO	EMPRESA	TIPO	DIREÇÃO	TERMINAL	DESCRIÇÃO	TRÂNSITO
...

- Arquivo na extensão .xml (Excel)

CÓDIGO	NOME	CPF	MATRÍCULA	CARTÃO	EMPRESA	TIPO	DIREÇÃO	TERMINAL	DESCRIÇÃO	TRÂNSITO
...

- Arquivo na extensão .docx (Word)

CÓDIGO	NOME	CPF	MATRÍCULA	CRACHÁ	EMPRESA	TIPO	CADASTRO	EXPIRA
...

Considerações finais:

O sistema é adaptável a cada cliente, por isso necessita de um prazo para implantação.

Próximas atualizações →

- Tela com Populacional, com quantidade de entradas e saídas de cada cliente e prestador de serviço. Resultado diário, semanal, mensal e anual;
- Tela com totais de dispositivos instalados no cliente.
- Tela com Gráficos Populacionais.