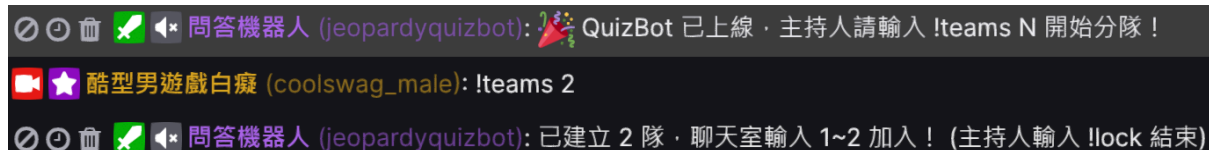


# 腦洞星期五【流程指令教學】

## A. 加入隊伍

主播輸入 **!teams N** 後，聊天室會出現：



問答機器人 (jeopardyquizbot): 🎉 QuizBot 已上線 · 主持人請輸入 !teams N 開始分隊！  
酷型男遊戲白癡 (coolswag\_male): !teams 2  
問答機器人 (jeopardyquizbot): 已建立 2 隊 · 聊天室輸入 1~2 加入！ (主持人輸入 !lock 結束)


此時你可以在聊天室輸入你想加入的隊伍：

例：想加入隊伍1→輸入:1, 加入隊伍2→輸入:2



酷型男遊戲白癡 (coolswag\_male): 1

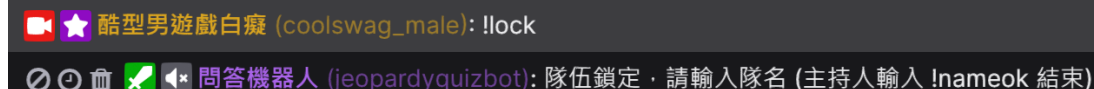
輸入完畢後，機器人在聊天室顯示成功加入的訊息



問答機器人 (jeopardyquizbot): 酷型男遊戲白癡 加入 隊伍1！

## B. 隊伍命名

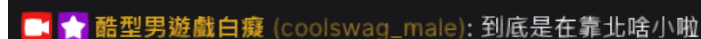
主播輸入 **!lock** 後，進入幫隊伍取名的環節，聊天室會出現



酷型男遊戲白癡 (coolswag\_male): !lock  
問答機器人 (jeopardyquizbot): 隊伍鎖定 · 請輸入隊名 (主持人輸入 !nameok 結束)

此時你可以在聊天室輸入你想要的隊伍名稱

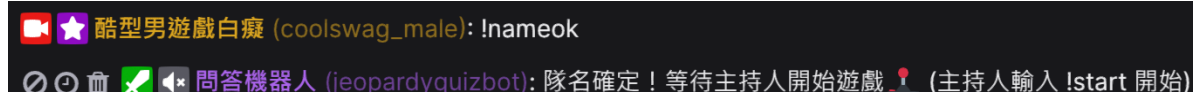
例：輸入：到底是在靠北啥小啦



酷型男遊戲白癡 (coolswag\_male): 到底是在靠北啥小啦

註：每個人只會記一次票，取最後一次輸入，出現最多次的獲選(看到別人輸入的名字很炫也可以直接複製並輸入歐)

主播輸入 **!nameok** 後結束命名環節



酷型男遊戲白癡 (coolswag\_male): !nameok  
問答機器人 (jeopardyquizbot): 隊名確定！等待主持人開始遊戲 🚦 (主持人輸入 !start 開始)

## C. 遊戲開始

主播輸入 !start後即開始遊戲，聊天室會出現隊伍訊息與題目訊息

```
🔍 🗑️ 🗑️ 🗑️ 問答機器人 (jeopardyquizbot): 1.到底是在靠北啥小啦:coolswag_male
🔍 🗑️ 🗑️ 🗑️ 問答機器人 (jeopardyquizbot): 2.聊天室你看我今天是不是很用心:veryhealthyfart
🔍 🗑️ 🗑️ 🗑️ 問答機器人 (jeopardyquizbot): 分類代號: A=任務與npc, B=怪物與boss, C=職業與技能, D=道具與裝備, E=音樂題;分數種類: 200、400、600、800、1000
🔍 🗑️ 🗑️ 🗑️ 問答機器人 (jeopardyquizbot): 📌 新回合! 等待主持人指定回合 (輸入 !roundf 或 !roundc1!/roundc2 ... 來選擇回合)
```

接下來主播會指定回答的隊伍 (只有被指定到的隊伍才能作答，如果不為該隊伍)

### C-1. 聊天室回合「選題投票」

當主播輸入 **!roundc1** 時，代表接下來由**聊天室隊伍1(到底是在靠北啥小)**開始答題

```
📺 🌟 酷型男遊戲白癡 (coolswag_male): !roundc1
🔍 🗑️ 🗑️ 🗑️ 問答機器人 (jeopardyquizbot): 🎯 1.到底是在靠北啥小啦 請輸入 <代號> <分數> 投票選題 · 例如:B 200 (主持人輸入 !voteok 收票)
🔍 🗑️ 🗑️ 🗑️ 問答機器人 (jeopardyquizbot): 分類代號: A=任務與npc, B=怪物與boss, C=職業與技能, D=道具與裝備, E=音樂題;分數種類: 200、400、600、800、1000
```

聊天室可以選擇想要的題目，一樣透過投票的方式進行，投票的格式如下：

<代號> <分數> (半形空格分隔;每位觀眾每回合限投一次)

例:A 200、C 800

```
📺 🌟 酷型男遊戲白癡 (coolswag_male): A 200
```

主播輸入 **!voteok** 來結算票數，機器人會將結果與題目顯示出聊天室

```
📺 🌟 酷型男遊戲白癡 (coolswag_male): !voteok

🔍 🗑️ 🗑️ 🗑️ 問答機器人 (jeopardyquizbot): 🎯 問題確定! 【A 200】 | 📊 投票結果前三: A 200 ×1
🔍 🗑️ 🗑️ 🗑️ 問答機器人 (jeopardyquizbot): 【💰 任務與npc 200】 以下哪一個任務不需要打 葛雷士兵Lv42? A. 獵殺葛雷 B. 怪物騎乘 C. 戰鬥生命體葛雷金剛 D. 傑塔雷帝奎朗的歷史 | 聊天室請用 "答案" 作答 · 例"A" (主持人輸入 !ansok 收答案)
```

接下來是被指定隊伍的「作答」環節，格式需用""包住如下：

例:"A"、"B"、或 "實際文字答案"








```
📺 🌟 酷型男遊戲白癡 (coolswag_male): "A"
```

只有被主持人指定的那一隊的隊員，該回合的作答才會被計入;每人每回合只算一次(第一次輸入)。

主播會輸入 **!ansok** 收集並顯示最多數的答案, 再由主播判定對/錯。


 酷型男遊戲白癡 (coolswag\_male): !ansok  
 問答機器人 (jeopardyquizbot): 最多答案 → 'A' (x1) · 主持人 ok / wrong 判定




最後會顯示各隊伍分數並開始新的一輪

 酷型男遊戲白癡 (coolswag\_male): !ok  
 問答機器人 (jeopardyquizbot):  正解 +200 分  
 問答機器人 (jeopardyquizbot):  即時分數 1.到底是在靠北啥小啦: 200 2.聊天室你看我今天是不是很用心: 0  
 問答機器人 (jeopardyquizbot):  新回合! 等待主持人指定回合 (輸入 !roundf 或 !roundc1/!roundc2 ... 來選擇回合)


## C-1. 來賓回合

當主播輸入 **!roundf** 時, 代表接下來由來賓開始答題

 酷型男遊戲白癡 (coolswag\_male): !roundf


 問答機器人 (jeopardyquizbot):  來賓回合 · 等待來賓選題! (主持人輸入 !ask <代號> <分數> 選定題目)  
 問答機器人 (jeopardyquizbot): 分類代號: A=任務與npc, B=怪物與boss, C=職業與技能, D=道具與裝備, E=音樂題; 分數種類: 200 · 400 · 600 · 800 · 1000



會由主播手動輸入來賓選擇的題目的題號, 並在聊天室顯示該題

 酷型男遊戲白癡 (coolswag\_male): !ask A 600

 問答機器人 (jeopardyquizbot):  任務與npc 600】威廉古堡公會組隊任務中 · 哪一個怪會掉老舊鑰匙? A.A B.B C.C D.D (主持人輸入 !ok / !wrong 判定)

此時聊天室不須回答, 但是當來賓答錯時, 又會輪到聊天室的回合

 酷型男遊戲白癡 (coolswag\_male): !wrong

 問答機器人 (jeopardyquizbot):  來賓答錯 · 開放聊天室作答! (主持人輸入 !roundC<隊號> 指定哪一隊聊天室作答)

即回到聊天室作答的流程

## D. 中途加入

中途來的觀眾不管在甚麼時候都能輸入 `join <隊伍>` 來加入

例:*join 1*

