



# .NET Reflector软件破解

🕒 20/05/15 11:02 👁 12246 💬 0 🔖 2 📄 1303 🕒 2:36 ~ 4:20

转自：

<https://blog.csdn.net/zxy13826134783/article/details/89057871>

软件和注册机下载地址：

链接：[https://pan.baidu.com/s/1E7XZ9olgNhv\\_L-FX0heRPg](https://pan.baidu.com/s/1E7XZ9olgNhv_L-FX0heRPg)

提取码：b3og

安装和破解教程，转自：

<https://www.cnblogs.com/reachos/p/10234729.html>

不是原创，只是分享，如有问题请留言：

特殊说明：该软件破解时是需要断网的，切记，切记，切记

步骤：



## 1 软件安装:

### 1.1、下载软件压缩包文件，首先点击

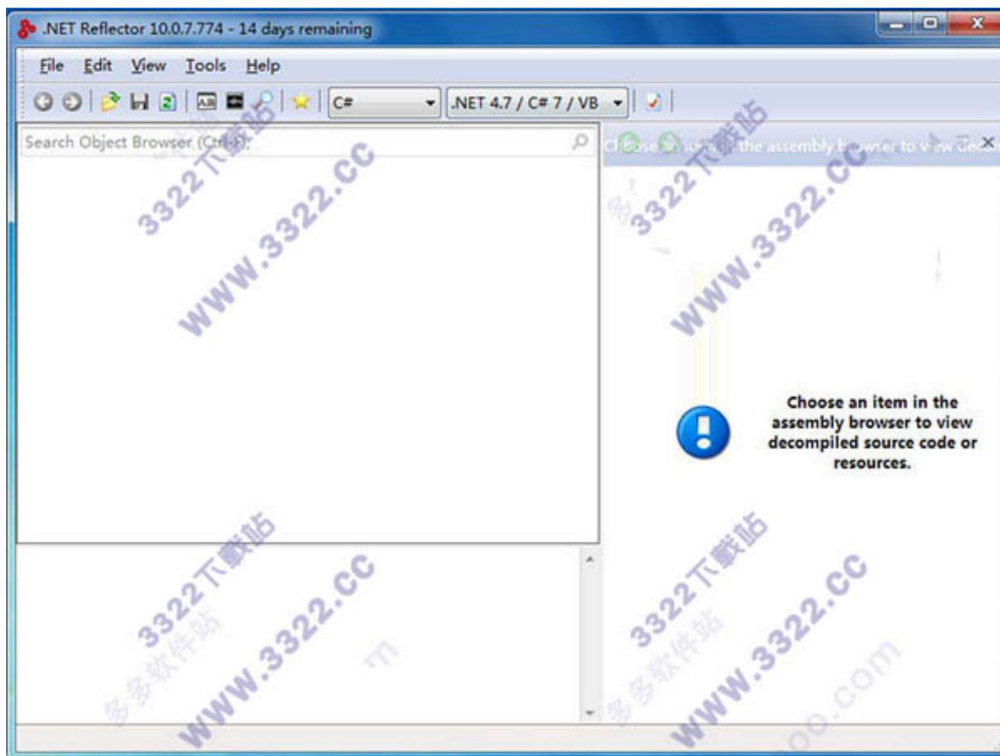
"ReflectorInstaller\_10.0.7.774.exe"安装官方原版程序

### 1.2 接着是 '阅读并同意软件安装协议'

### 1.3 设置软件安装目录

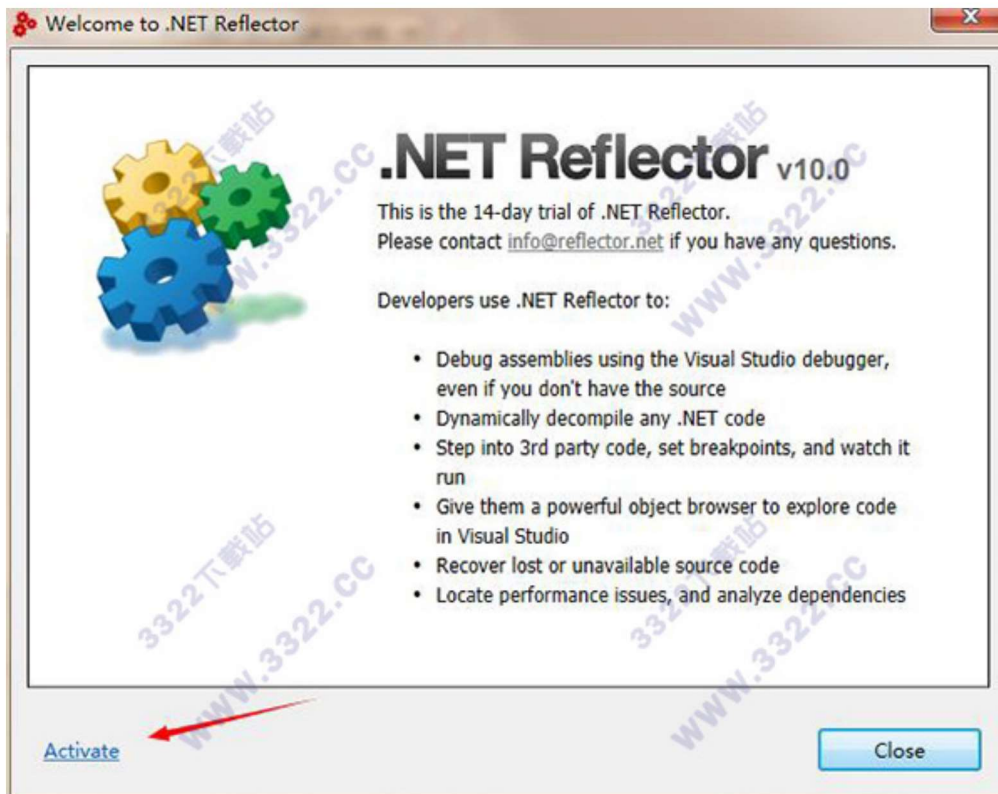
## 2 软件破解，需要断网了

在安装完成之后打开软件，我们可以看到软件会提供14天的的使用期限，默认目录为：C:\Program Files (x86)\Red Gate\ .NET Reflector\Desktop 10.0

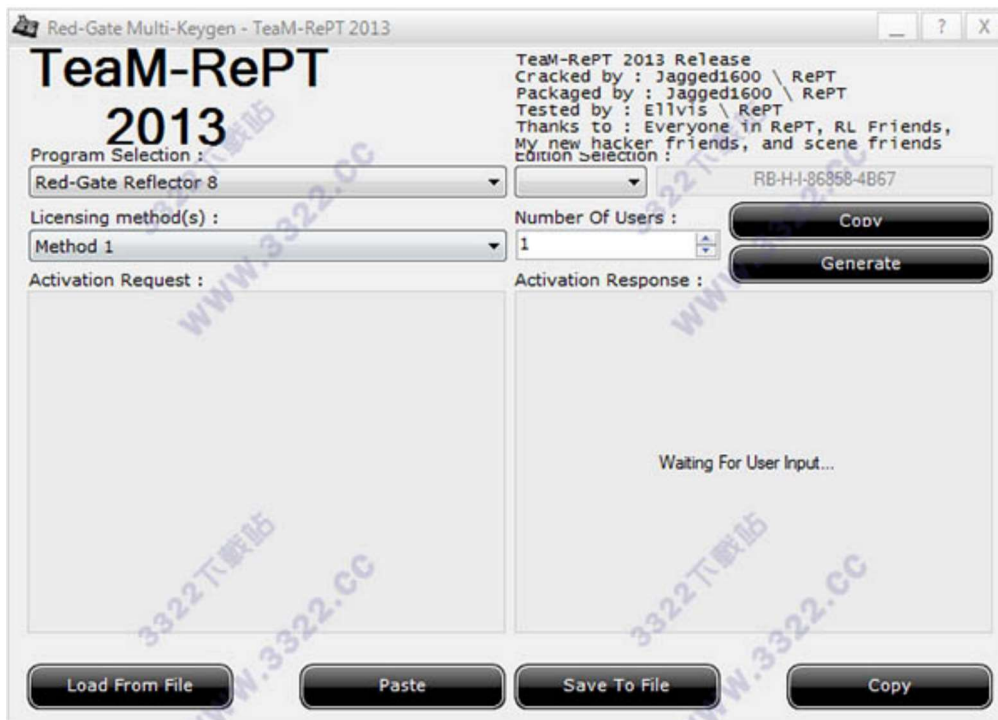


3、之后运行.NET Reflector 10点击"ACTIVATE"（提示：破解过程全程断开网络连接，否则无效！！）

注意：如果没弹出下面的框，可以选择菜单栏的Help/Activate



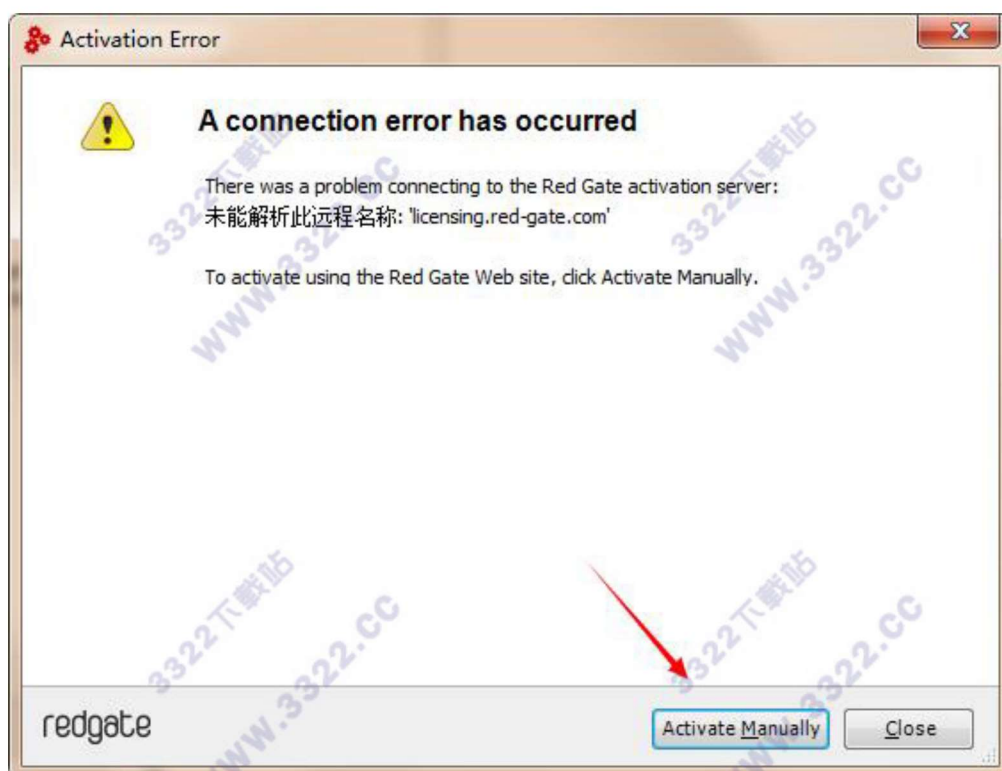
4、然后运行注册机“Red-Gate.Multi.Keygen.RePT.exe”选择Red Gate Reflector 8和Method1 生成序列号，点击下图的Generate按钮，然后复制(点击Copy按钮)上面生成的注册码到NET Reflector的注册框中，如下图：



就是把刚才复制的注册码复制到下图左边名为Serial number的文本框中，然后点击Activate按钮，进入步骤5

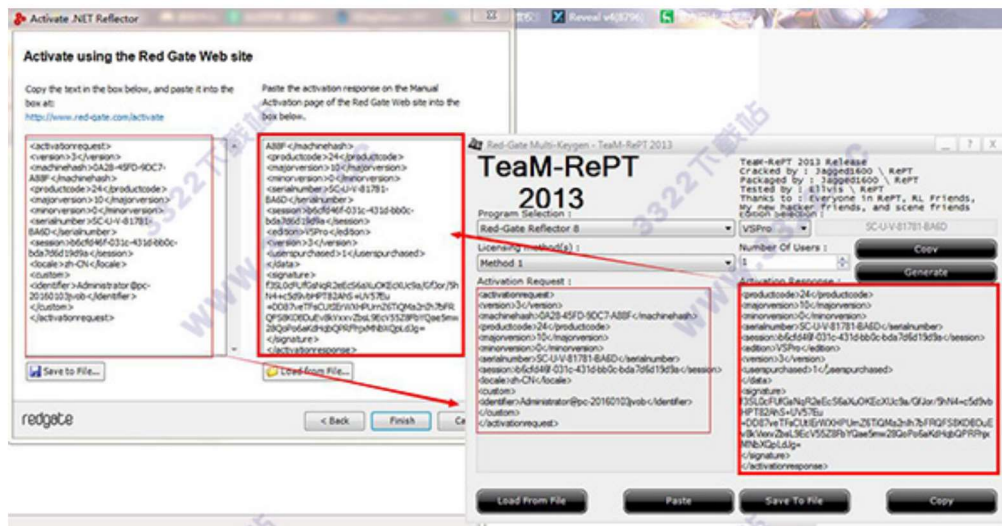


5、由于断开了网络，所以软件在检测注册时弹出无法验证的提示，我们选择离线激活选项，点击“ACTIVATE MANUALLY”

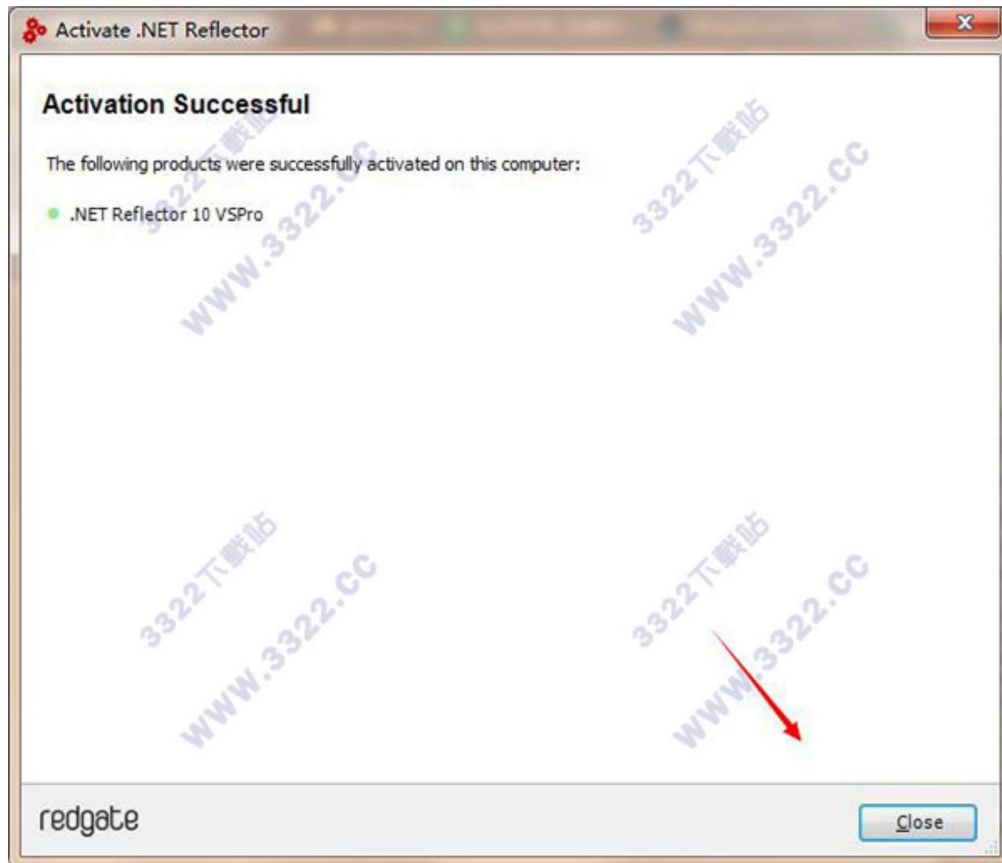


6、这时，软件的左边就会生成申请码，然后将软件上左边的申请码全部复制到注册机左侧窗口，注册机会自动生成离线激活代码(注意：要选择注册机上下拉框的下拉项VSPPro,不然不会生成离线激活代码)，然后将注册机生成的离线激活代码复制到软件上右边注册窗口中(注意：要点击注册机右下方的Copy按钮进行复制，不然会复制不全，不然软件的Finish按钮不能点击)，点击Finish即可，如下图所示：





7、之后点击【Finish】按钮，最后提示破解激活成功，安装破解完成。



MYMeng

IT技术类博客

\_\_EOF\_\_

个人技术文章

<https://www.cnblogs.com/bcodepod/p/12893654.html>



**关于博主：** 评论和私信会在第一时间回复。或者  
直接私信我。

**版权声明：** 本博客所有文章除特别声明外，均  
采用 BY-NC-SA 许可协议。转载请注明出处！

推荐该文

关注博主

收藏本文

分享微信



马永猛

粉丝 - 7 关注 - 8

+加关注



« 上一篇： js 时间字符串转化为时间

» 下一篇： 值比较

posted @ 2020-05-15 11:02 马永猛 阅读(12246) 评论(0) 编辑 收藏 举报

登录后才能查看或发表评论，立即 [登录](#) 或者 [逛逛](#) 博客园首页

【推荐】阿里云金秋云创季，云服务器2核2G低至49.68元/年

【推荐】腾讯云11.11云上盛惠，云服务器2核2G低至50元/1年

【推荐】天翼云-红云展翼|智领启航，云主机1核2G只要59元/年

编辑推荐：

- 一个 MySQL 隐式转换的坑，差点把服务器整崩溃了
- .NET 7 AOT 的使用以及 .NET 与 Go 互相调用
- 如何做好线上服务质量保障
- 关于 ASP.NET Core WebSocket 实现集群的思考
- .NET 性能优化 - 复用 StringBuilder

阅读排行：

- 数组还是HashSet？
- 🍌SpringSecurity单体项目最佳实践
- .net 温故知新：【9】.NET日志记录 ILogger使用和原理
- 基于SqlSugar的开发框架循序渐进介绍 ( 21 ) -- 在工作流列表页面中增加一些转义信息的输出，在
- Vue3实现动态导入Excel表格数据



友情链接：私信我  
Copyright © 2022 马永猛 Powered by .NET 7.0 on Kubernetes

