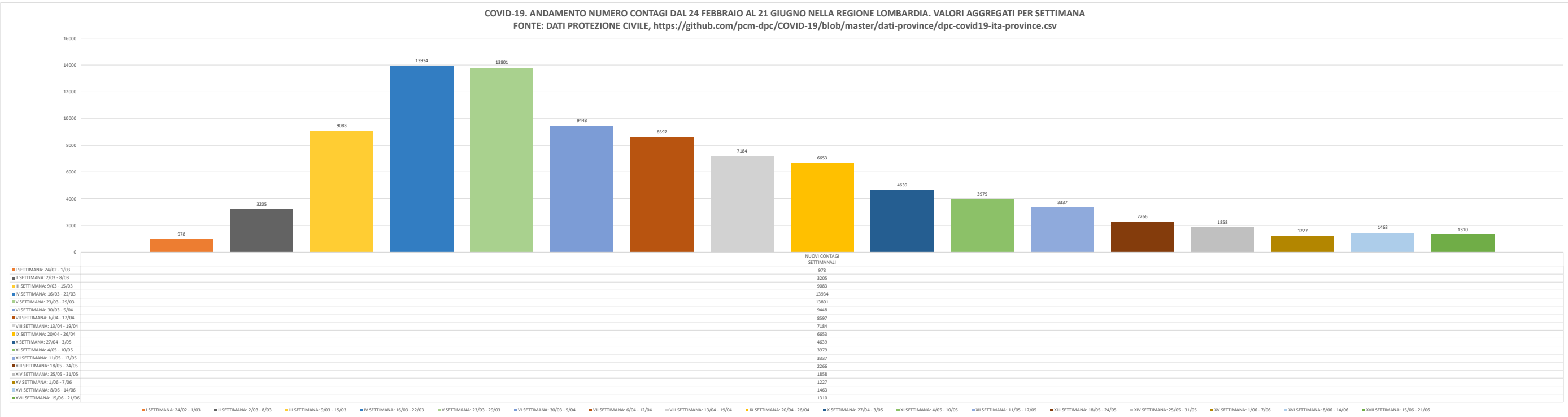
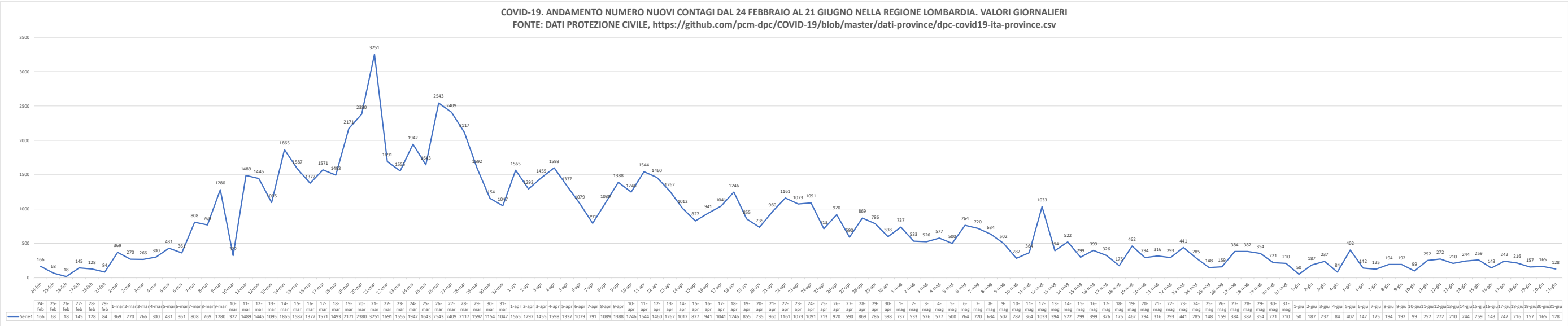
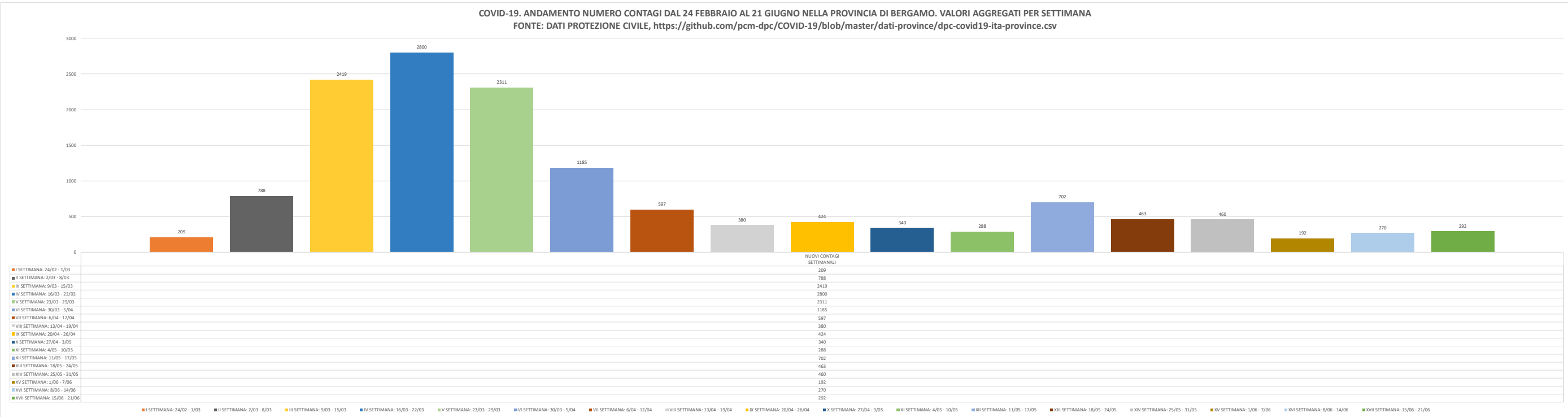


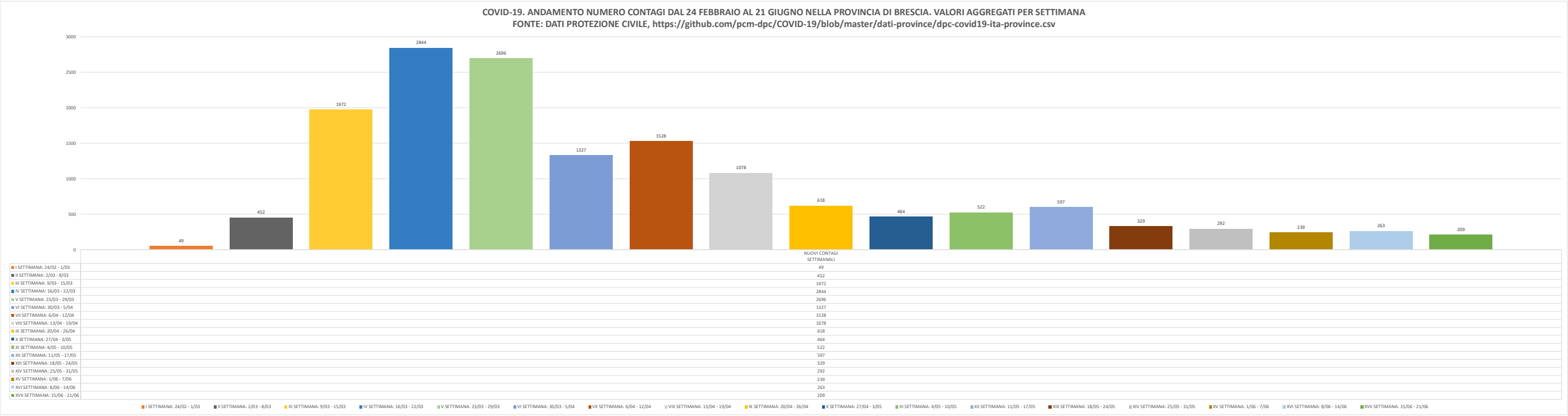
COVID-19. ANDAMENTO NUMERO NUOVI CONTAGI DAL 24 FEBBRAIO AL 21 GIUGNO NELLA REGIONE LOMBARDIA. VALORI GIORNALIERI E AGGREGATI PER SETTIMANA			
FONTE: DATI PROTEZIONE CIVILE, https://github.com/pcm-dpc/COVID-19/blob/master/dati-province/dpc-covid19-ita-province.csv			
GIORNO	NUOVI CONTAGI GIORNALIERI	# SETTIMANA	NUOVI CONTAGI SETTIMANALI
24-feb	166	I SETTIMANA: 24/02 - 1/03	978
25-feb	68		
26-feb	18		
27-feb	145		
28-feb	128		
29-feb	84		
1-mar	369		
2-mar	270	II SETTIMANA: 2/03 - 8/03	3205
3-mar	266		
4-mar	300		
5-mar	431		
6-mar	361		
7-mar	808		
8-mar	769		
9-mar	1280	III SETTIMANA: 9/03 - 15/03	9083
10-mar	322		
11-mar	1489		
12-mar	1445		
13-mar	1095		
14-mar	1865		
15-mar	1587		
16-mar	1377	IV SETTIMANA: 16/03 - 22/03	13934
17-mar	1571		
18-mar	1493		
19-mar	2171		
20-mar	2380		
21-mar	3251		
22-mar	1691		
23-mar	1555	V SETTIMANA: 23/03 - 29/03	13801
24-mar	1942		
25-mar	1643		
26-mar	2543		
27-mar	2409		
28-mar	2117		
29-mar	1592		
30-mar	1154	VI SETTIMANA: 30/03 - 5/04	9448
31-mar	1047		
1-apr	1565		
2-apr	1292		
3-apr	1455		
4-apr	1598		
5-apr	1337		
6-apr	1079	VII SETTIMANA: 6/04 - 12/04	8597
7-apr	791		
8-apr	1089		
9-apr	1388		
10-apr	1246		
11-apr	1544		
12-apr	1460		
13-apr	1262	VIII SETTIMANA: 13/04 - 19/04	7184
14-apr	1012		
15-apr	827		
16-apr	941		
17-apr	1041		
18-apr	1246		
19-apr	855		
20-apr	735	IX SETTIMANA: 20/04 - 26/04	6653
21-apr	960		
22-apr	1161		
23-apr	1073		
24-apr	1091		
25-apr	713		
26-apr	920		
27-apr	590	X SETTIMANA: 27/04 - 3/05	4639
28-apr	869		
29-apr	786		
30-apr	598		
1-mag	737		
2-mag	533		
3-mag	526		
4-mag	577	XI SETTIMANA: 4/05 - 10/05	3979
5-mag	500		
6-mag	764		
7-mag	720		
8-mag	634		
9-mag	502		
10-mag	282		
11-mag	364	XII SETTIMANA: 11/05 - 17/05	3337
12-mag	1033		
13-mag	394		
14-mag	522		
15-mag	299		
16-mag	399		
17-mag	326		
18-mag	175	XIII SETTIMANA: 18/05 - 24/05	2266
19-mag	462		
20-mag	294		
21-mag	316		
22-mag	293		
23-mag	441		
24-mag	285		
25-mag	148	XIV SETTIMANA: 25/05 - 31/05	1858
26-mag	159		
27-mag	384		
28-mag	382		
29-mag	354		
30-mag	221		
31-mag	210		
1-giu	50	XV SETTIMANA: 1/06 - 7/06	1227
2-giu	187		
3-giu	237		
4-giu	84		
5-giu	402		
6-giu	142		
7-giu	125		
8-giu	194	XVI SETTIMANA: 8/06 - 14/06	1463
9-giu	192		
10-giu	99		
11-giu	252		
12-giu	272		
13-giu	210		
14-giu	244		
15-giu	259	XVII SETTIMANA: 15/06 - 21/06	1310
16-giu	143		
17-giu	242		
18-giu	216		
19-giu	157		
20-giu	165		
21-giu	128		
TOTALE	92962		92962



COVID-19. ANDAMENTO NUMERO NUOVI CONTAGI DAL 24 FEBBRAIO AL 21 GIUGNO NELLA PROVINCIA DI BERGAMO. VALORI GIORNALIERI E AGGREGATI PER SETTIMANA			
FONTE: DATI PROTEZIONE CIVILE, https://github.com/pcm-dpc/COVID-19/blob/master/dati-province/dpc-covid19-ita-province.csv			
GIORNO	NUOVI CONTAGI GIORNALIERI	# SETTIMANA	NUOVI CONTAGI SETTIMANALI
24-feb	0	I SETTIMANA: 24/02 - 1/03	209
25-feb	18		
26-feb	2		
27-feb	52		
28-feb	31		
29-feb	7		
1-mar	99		
2-mar	34	II SETTIMANA: 2/03 - 8/03	788
3-mar	129		
4-mar	51		
5-mar	114		
6-mar	86		
7-mar	138		
8-mar	236		
9-mar	248	III SETTIMANA: 9/03 - 15/03	2419
10-mar	227		
11-mar	343		
12-mar	321		
13-mar	232		
14-mar	496		
15-mar	552		
16-mar	344	IV SETTIMANA: 16/03 - 22/03	2800
17-mar	233		
18-mar	312		
19-mar	340		
20-mar	509		
21-mar	715		
22-mar	347		
23-mar	255	V SETTIMANA: 23/03 - 29/03	2311
24-mar	257		
25-mar	344		
26-mar	386		
27-mar	602		
28-mar	289		
29-mar	178		
30-mar	137	VI SETTIMANA: 30/03 - 5/04	1185
31-mar	139		
1-apr	236		
2-apr	132		
3-apr	144		
4-apr	273		
5-apr	124		
6-apr	103	VII SETTIMANA: 6/04 - 12/04	597
7-apr	53		
8-apr	63		
9-apr	112		
10-apr	108		
11-apr	107		
12-apr	51		
13-apr	82	VIII SETTIMANA: 13/04 - 19/04	380
14-apr	35		
15-apr	46		
16-apr	46		
17-apr	72		
18-apr	39		
19-apr	60		
20-apr	49	IX SETTIMANA: 20/04 - 26/04	424
21-apr	50		
22-apr	60		
23-apr	98		
24-apr	56		
25-apr	45		
26-apr	66		
27-apr	37	X SETTIMANA: 27/04 - 3/05	340
28-apr	46		
29-apr	95		
30-apr	22		
1-mag	47		
2-mag	34		
3-mag	59		
4-mag	85	XI SETTIMANA: 4/05 - 10/05	288
5-mag	12		
6-mag	37		
7-mag	35		
8-mag	49		
9-mag	46		
10-mag	24		
11-mag	50	XII SETTIMANA: 11/05 - 17/05	702
12-mag	503		
13-mag	24		
14-mag	29		
15-mag	24		
16-mag	26		
17-mag	46		
18-mag	20	XIII SETTIMANA: 18/05 - 24/05	463
19-mag	144		
20-mag	26		
21-mag	48		
22-mag	51		
23-mag	102		
24-mag	72		
25-mag	48	XIV SETTIMANA: 25/05 - 31/05	460
26-mag	23		
27-mag	198		
28-mag	69		
29-mag	58		
30-mag	21		
31-mag	43		
1-giu	8	XV SETTIMANA: 1/06 - 7/06	192
2-giu	14		
3-giu	77		
4-giu	1		
5-giu	73		
6-giu	12		
7-giu	7		
8-giu	51	XVI SETTIMANA: 8/06 - 14/06	270
9-giu	52		
10-giu	10		
11-giu	39		
12-giu	34		
13-giu	22		
14-giu	62		
15-giu	69	XVII SETTIMANA: 15/06 - 21/06	292
16-giu	12		
17-giu	69		
18-giu	55		
19-giu	32		
20-giu	31		
21-giu	24		
TOTALE	14120		14120

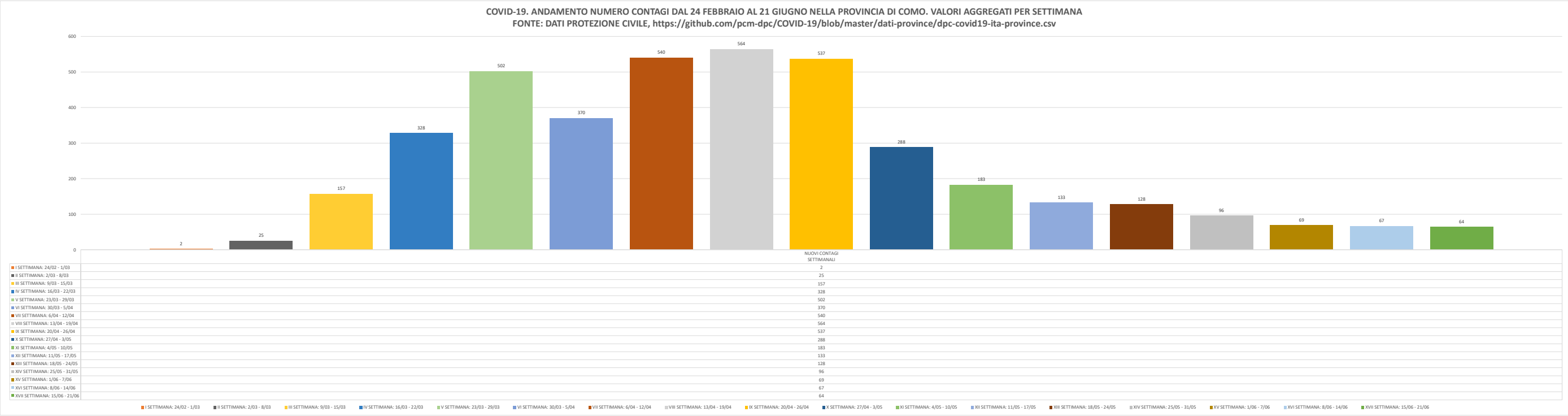


COVID-19. ANDAMENTO NUMERO NUOVI CONTAGI DAL 24 FEBBRAIO AL 21 GIUGNO NELLA PROVINCIA DI BRESCIA. VALORI GIORNALIERI E AGGREGATI PER SETTIMANA			
FONTE: DATI PROTEZIONE CIVILE, https://github.com/pcm-dpc/COVID-19/blob/master/dati-province/dpc-covid19-ita-province.csv			
GIORNO	NUOVI CONTAGI GIORNALIERI	# SETTIMANA	NUOVI CONTAGI SETTIMANALI
24-feb	0	I SETTIMANA: 24/02 - 1/03	49
25-feb	0		
26-feb	2		
27-feb	8		
28-feb	3		
29-feb	1		
1-mar	35		
2-mar	11	II SETTIMANA: 2/03 - 8/03	452
3-mar	26		
4-mar	41		
5-mar	28		
6-mar	27		
7-mar	231		
8-mar	88		
9-mar	238	III SETTIMANA: 9/03 - 15/03	1972
10-mar	51		
11-mar	561		
12-mar	247		
13-mar	186		
14-mar	338		
15-mar	351		
16-mar	445	IV SETTIMANA: 16/03 - 22/03	2844
17-mar	382		
18-mar	484		
19-mar	463		
20-mar	401		
21-mar	380		
22-mar	289		
23-mar	588	V SETTIMANA: 23/03 - 29/03	2696
24-mar	393		
25-mar	299		
26-mar	334		
27-mar	374		
28-mar	373		
29-mar	335		
30-mar	200	VI SETTIMANA: 30/03 - 5/04	1327
31-mar	154		
1-apr	231		
2-apr	159		
3-apr	257		
4-apr	166		
5-apr	160		
6-apr	137	VII SETTIMANA: 6/04 - 12/04	1528
7-apr	117		
8-apr	315		
9-apr	213		
10-apr	247		
11-apr	230		
12-apr	269		
13-apr	190	VIII SETTIMANA: 13/04 - 19/04	1078
14-apr	35		
15-apr	94		
16-apr	168		
17-apr	212		
18-apr	191		
19-apr	188		
20-apr	58	IX SETTIMANA: 20/04 - 26/04	618
21-apr	74		
22-apr	100		
23-apr	130		
24-apr	167		
25-apr	65		
26-apr	24		
27-apr	35	X SETTIMANA: 27/04 - 3/05	464
28-apr	92		
29-apr	115		
30-apr	55		
1-mag	68		
2-mag	70		
3-mag	29		
4-mag	94	XI SETTIMANA: 4/05 - 10/05	522
5-mag	46		
6-mag	99		
7-mag	124		
8-mag	69		
9-mag	46		
10-mag	44		
11-mag	70	XII SETTIMANA: 11/05 - 17/05	597
12-mag	128		
13-mag	94		
14-mag	106		
15-mag	60		
16-mag	83		
17-mag	56		
18-mag	11	XIII SETTIMANA: 18/05 - 24/05	329
19-mag	41		
20-mag	50		
21-mag	77		
22-mag	19		
23-mag	72		
24-mag	59		
25-mag	3	XIV SETTIMANA: 25/05 - 31/05	292
26-mag	10		
27-mag	33		
28-mag	90		
29-mag	71		
30-mag	41		
31-mag	44		
1-giu	6	XV SETTIMANA: 1/06 - 7/06	239
2-giu	36		
3-giu	51		
4-giu	20		
5-giu	89		
6-giu	18		
7-giu	19		
8-giu	63	XVI SETTIMANA: 8/06 - 14/06	263
9-giu	24		
10-giu	12		
11-giu	81		
12-giu	30		
13-giu	21		
14-giu	32		
15-giu	56	XVII SETTIMANA: 15/06 - 21/06	209
16-giu	11		
17-giu	16		
18-giu	41		
19-giu	21		
20-giu	27		
21-giu	37		
TOTALE	15479		15479

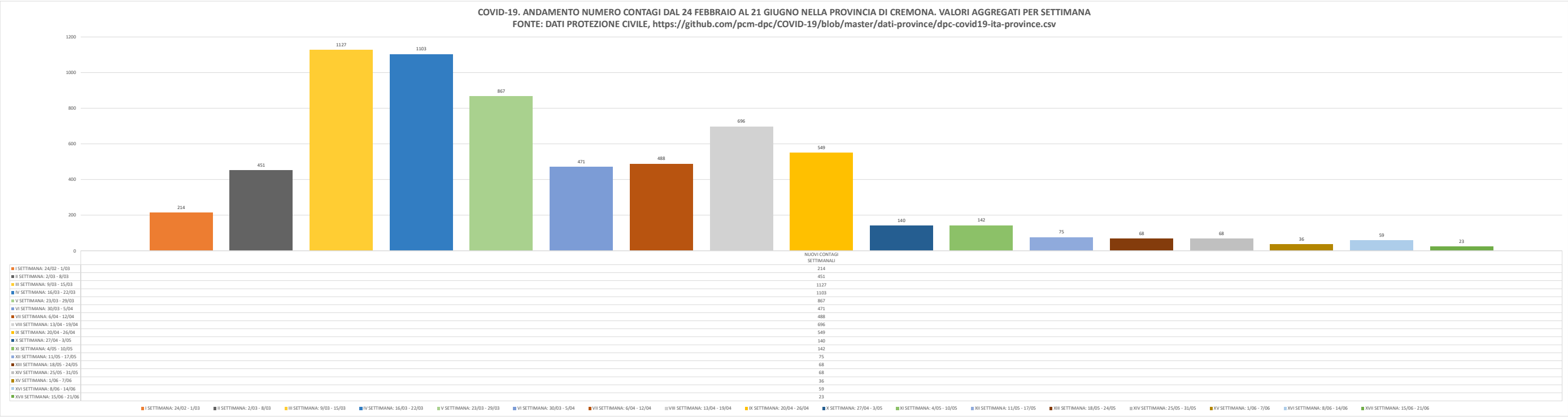


COVID-19. ANDAMENTO NUMERO NUOVI CONTAGI DAL 24 FEBBRAIO AL 21 GIUGNO NELLA PROVINCIA DI COMO. VALORI GIORNALIERI E AGGREGATI PER SETTIMANA
FONTE: DATI PROTEZIONE CIVILE, https://github.com/pcm-dpc/COVID-19/blob/master/dati-province/dpc-covid19-ita-province.csv

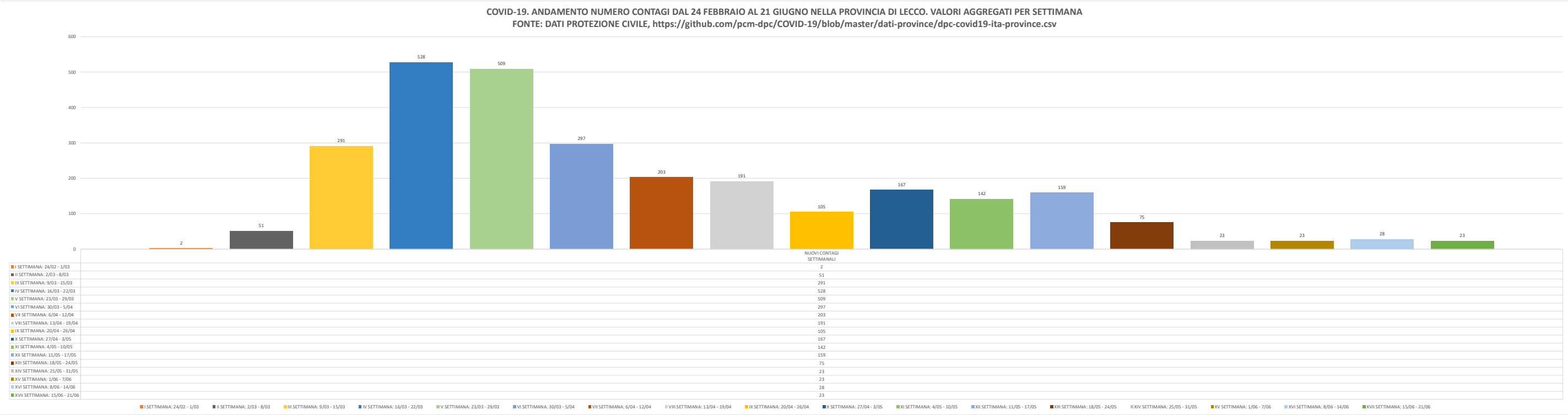
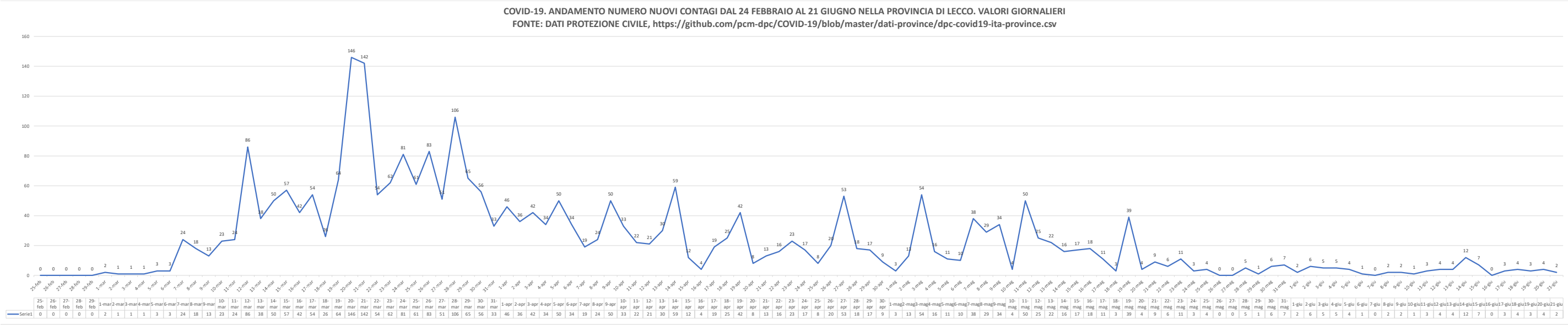
GIORNO	NUOVI CONTAGI GIORNALIERI	# SETTIMANA	NUOVI CONTAGI SETTIMANALI
24-feb		I SETTIMANA: 24/02 - 1/03	2
25-feb	0		
26-feb	0		
27-feb	0		
28-feb	0		
29-feb	1		
1-mar	1		
2-mar	0	II SETTIMANA: 2/03 - 8/03	25
3-mar	2		
4-mar	1		
5-mar	6		
6-mar	0		
7-mar	12		
8-mar	4		
9-mar	13	III SETTIMANA: 9/03 - 15/03	157
10-mar	6		
11-mar	31		
12-mar	21		
13-mar	20		
14-mar	36		
15-mar	30		
16-mar	36	IV SETTIMANA: 16/03 - 22/03	328
17-mar	36		
18-mar	30		
19-mar	52		
20-mar	42		
21-mar	72		
22-mar	60		
23-mar	69	V SETTIMANA: 23/03 - 29/03	502
24-mar	54		
25-mar	71		
26-mar	56		
27-mar	54		
28-mar	87		
29-mar	111		
30-mar	47	VI SETTIMANA: 30/03 - 5/04	370
31-mar	40		
1-apr	56		
2-apr	48		
3-apr	51		
4-apr	63		
5-apr	65		
6-apr	89	VII SETTIMANA: 6/04 - 12/04	540
7-apr	52		
8-apr	17		
9-apr	63		
10-apr	81		
11-apr	139		
12-apr	99		
13-apr	91	VIII SETTIMANA: 13/04 - 19/04	564
14-apr	91		
15-apr	48		
16-apr	79		
17-apr	52		
18-apr	154		
19-apr	49		
20-apr	62	IX SETTIMANA: 20/04 - 26/04	537
21-apr	42		
22-apr	89		
23-apr	83		
24-apr	107		
25-apr	71		
26-apr	83		
27-apr	51	X SETTIMANA: 27/04 - 3/05	288
28-apr	78		
29-apr	53		
30-apr	37		
1-mag	27		
2-mag	22		
3-mag	20		
4-mag	19	XI SETTIMANA: 4/05 - 10/05	183
5-mag	32		
6-mag	37		
7-mag	39		
8-mag	30		
9-mag	10		
10-mag	16		
11-mag	8	XII SETTIMANA: 11/05 - 17/05	133
12-mag	42		
13-mag	10		
14-mag	42		
15-mag	14		
16-mag	13		
17-mag	4		
18-mag	4	XIII SETTIMANA: 18/05 - 24/05	128
19-mag	13		
20-mag	14		
21-mag	18		
22-mag	35		
23-mag	34		
24-mag	10		
25-mag	3	XIV SETTIMANA: 25/05 - 31/05	96
26-mag	25		
27-mag	7		
28-mag	31		
29-mag	14		
30-mag	3		
31-mag	13		
1-giu	1	XV SETTIMANA: 1/06 - 7/06	69
2-giu	26		
3-giu	10		
4-giu	4		
5-giu	18		
6-giu	9		
7-giu	1		
8-giu	13	XVI SETTIMANA: 8/06 - 14/06	67
9-giu	11		
10-giu	7		
11-giu	4		
12-giu	13		
13-giu	6		
14-giu	13		
15-giu	19	XVII SETTIMANA: 15/06 - 21/06	64
16-giu	10		
17-giu	5		
18-giu	12		
19-giu	8		
20-giu	8		
21-giu	2		
TOTALE	4053		4053



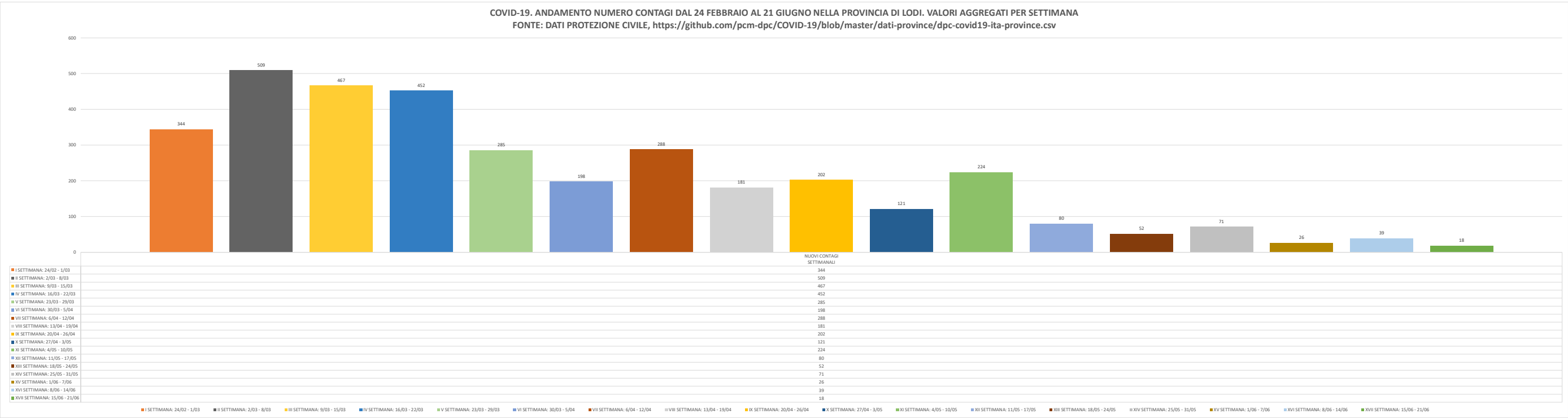
COVID-19. ANDAMENTO NUMERO NUOVI CONTAGI DAL 24 FEBBRAIO AL 21 GIUGNO NELLA PROVINCIA DI CREMONA. VALORI GIORNALIERI E AGGREGATI PER SETTIMANA			
FONTE: DATI PROTEZIONE CIVILE, https://github.com/pcm-dpc/COVID-19/blob/master/dati-province/dpc-covid19-ita-province.csv			
GIORNO	NUOVI CONTAGI GIORNALIERI	# SETTIMANA	NUOVI CONTAGI SETTIMANALI
24-feb		I SETTIMANA: 24/02 - 1/03	214
25-feb	53		
26-feb	4		
27-feb	34		
28-feb	32		
29-feb	13		
1-mar	78		
2-mar	9	II SETTIMANA: 2/03 - 8/03	451
3-mar	64		
4-mar	46		
5-mar	73		
6-mar	46		
7-mar	110		
8-mar	103		
9-mar	251	III SETTIMANA: 9/03 - 15/03	1127
10-mar	41		
11-mar	104		
12-mar	241		
13-mar	42		
14-mar	221		
15-mar	227		
16-mar	89	IV SETTIMANA: 16/03 - 22/03	1103
17-mar	192		
18-mar	94		
19-mar	119		
20-mar	106		
21-mar	341		
22-mar	162		
23-mar	30	V SETTIMANA: 23/03 - 29/03	867
24-mar	136		
25-mar	95		
26-mar	214		
27-mar	126		
28-mar	109		
29-mar	157		
30-mar	26	VI SETTIMANA: 30/03 - 5/04	471
31-mar	81		
1-apr	72		
2-apr	33		
3-apr	123		
4-apr	57		
5-apr	79		
6-apr	27	VII SETTIMANA: 6/04 - 12/04	488
7-apr	63		
8-apr	99		
9-apr	67		
10-apr	73		
11-apr	96		
12-apr	63		
13-apr	224	VIII SETTIMANA: 13/04 - 19/04	696
14-apr	227		
15-apr	30		
16-apr	71		
17-apr	40		
18-apr	94		
19-apr	10		
20-apr	74	IX SETTIMANA: 20/04 - 26/04	549
21-apr	150		
22-apr	65		
23-apr	101		
24-apr	60		
25-apr	39		
26-apr	60		
27-apr	5	X SETTIMANA: 27/04 - 3/05	140
28-apr	22		
29-apr	30		
30-apr	14		
1-mag	31		
2-mag	20		
3-mag	18	XI SETTIMANA: 4/05 - 10/05	142
4-mag	3		
5-mag	21		
6-mag	21		
7-mag	27		
8-mag	41		
9-mag	23	XII SETTIMANA: 11/05 - 17/05	75
10-mag	6		
11-mag	2		
12-mag	5		
13-mag	18		
14-mag	12		
15-mag	18		
16-mag	10	XIII SETTIMANA: 18/05 - 24/05	68
17-mag	10		
18-mag	0		
19-mag	12		
20-mag	15		
21-mag	15		
22-mag	9		
23-mag	9	XIV SETTIMANA: 25/05 - 31/05	68
24-mag	8		
25-mag	5		
26-mag	4		
27-mag	16		
28-mag	13		
29-mag	13		
30-mag	6	XV SETTIMANA: 1/06 - 7/06	36
31-mag	11		
1-giu	2		
2-giu	3		
3-giu	6		
4-giu	1		
5-giu	11		
6-giu	7	XVI SETTIMANA: 8/06 - 14/06	59
7-giu	6		
8-giu	7		
9-giu	3		
10-giu	15		
11-giu	7		
12-giu	4		
13-giu	15	XVII SETTIMANA: 15/06 - 21/06	23
14-giu	8		
15-giu	2		
16-giu	3		
17-giu	6		
18-giu	3		
19-giu	6		
20-giu	2		
21-giu	1		
TOTALE	6577		6577



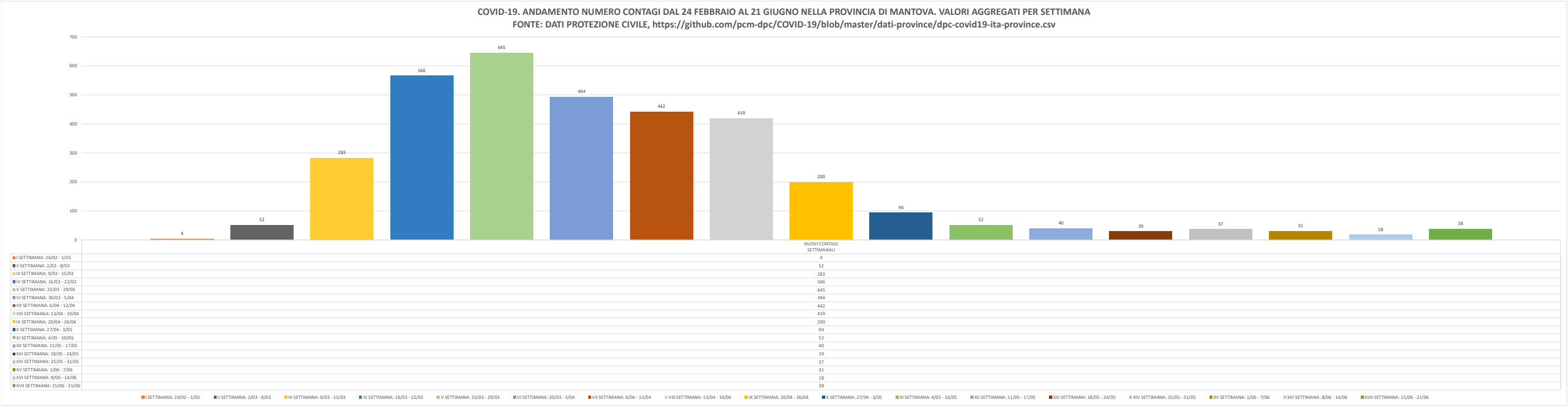
COVID-19. ANDAMENTO NUMERO NUOVI CONTAGI DAL 24 FEBBRAIO AL 21 GIUGNO NELLA PROVINCIA DI LECCO. VALORI GIORNALIERI E AGGREGATI PER SETTIMANA FONTE: DATI PROTEZIONE CIVILE, https://github.com/pcm-dpc/COVID-19/blob/master/dati-province/dpc-covid19-ita-province.csv			
GIORNO	NUOVI CONTAGI GIORNALIERI	# SETTIMANA	NUOVI CONTAGI SETTIMANALI
24-feb		I SETTIMANA: 24/02 - 1/03	2
25-feb	0		
26-feb	0		
27-feb	0		
28-feb	0		
29-feb	0		
1-mar	2		
2-mar	1	II SETTIMANA: 2/03 - 8/03	51
3-mar	1		
4-mar	1		
5-mar	3		
6-mar	3		
7-mar	24		
8-mar	18		
9-mar	13	III SETTIMANA: 9/03 - 15/03	291
10-mar	23		
11-mar	24		
12-mar	86		
13-mar	38		
14-mar	50		
15-mar	57		
16-mar	42	IV SETTIMANA: 16/03 - 22/03	528
17-mar	54		
18-mar	26		
19-mar	64		
20-mar	146		
21-mar	142		
22-mar	54		
23-mar	62	V SETTIMANA: 23/03 - 29/03	509
24-mar	81		
25-mar	61		
26-mar	83		
27-mar	51		
28-mar	106		
29-mar	65		
30-mar	56	VI SETTIMANA: 30/03 - 5/04	297
31-mar	33		
1-apr	46		
2-apr	36		
3-apr	42		
4-apr	34		
5-apr	50		
6-apr	34	VII SETTIMANA: 6/04 - 12/04	203
7-apr	19		
8-apr	24		
9-apr	50		
10-apr	33		
11-apr	22		
12-apr	21		
13-apr	30	VIII SETTIMANA: 13/04 - 19/04	191
14-apr	59		
15-apr	12		
16-apr	4		
17-apr	19		
18-apr	25		
19-apr	42		
20-apr	8	IX SETTIMANA: 20/04 - 26/04	105
21-apr	13		
22-apr	16		
23-apr	23		
24-apr	17		
25-apr	8		
26-apr	20		
27-apr	53	X SETTIMANA: 27/04 - 3/05	167
28-apr	18		
29-apr	17		
30-apr	9		
1-mag	3		
2-mag	13		
3-mag	54	XI SETTIMANA: 4/05 - 10/05	142
4-mag	16		
5-mag	11		
6-mag	10		
7-mag	38		
8-mag	29		
9-mag	34	XII SETTIMANA: 11/05 - 17/05	159
10-mag	4		
11-mag	50		
12-mag	25		
13-mag	22		
14-mag	16		
15-mag	17		
16-mag	18	XIII SETTIMANA: 18/05 - 24/05	75
17-mag	11		
18-mag	3		
19-mag	39		
20-mag	4		
21-mag	9		
22-mag	6		
23-mag	11	XIV SETTIMANA: 25/05 - 31/05	23
24-mag	3		
25-mag	4		
26-mag	0		
27-mag	0		
28-mag	5		
29-mag	1		
30-mag	6	XV SETTIMANA: 1/06 - 7/06	23
31-mag	7		
1-giu	2		
2-giu	6		
3-giu	5		
4-giu	5		
5-giu	4		
6-giu	1	XVI SETTIMANA: 8/06 - 14/06	28
7-giu	0		
8-giu	2		
9-giu	2		
10-giu	1		
11-giu	3		
12-giu	4		
13-giu	4	XVII SETTIMANA: 15/06 - 21/06	23
14-giu	12		
15-giu	7		
16-giu	0		
17-giu	3		
18-giu	4		
19-giu	3		
20-giu	4		
21-giu	2		
TOTALE	2817		2817



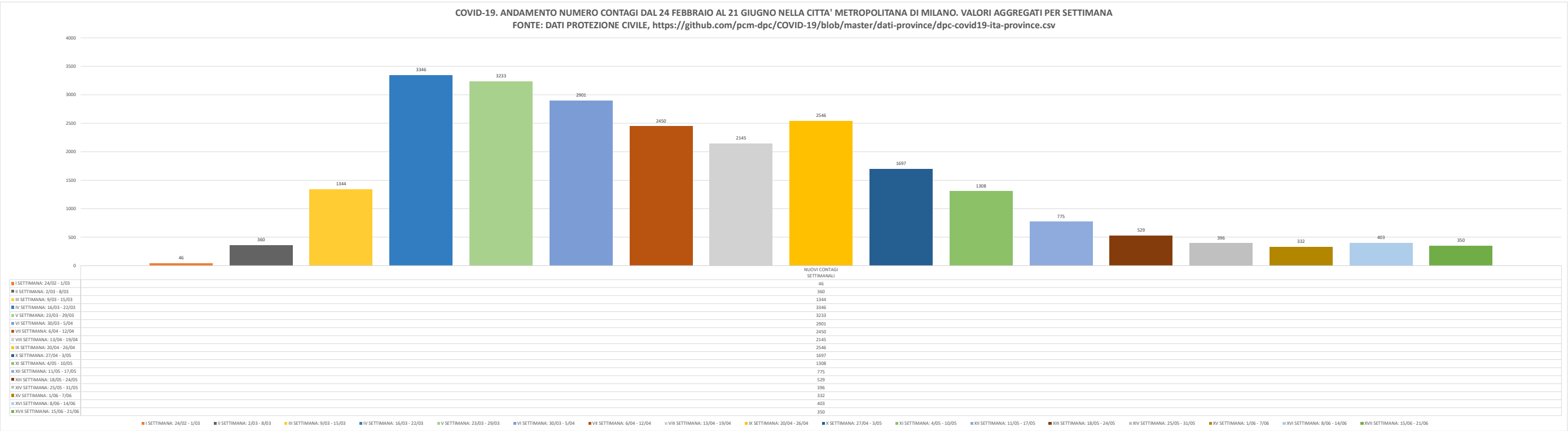
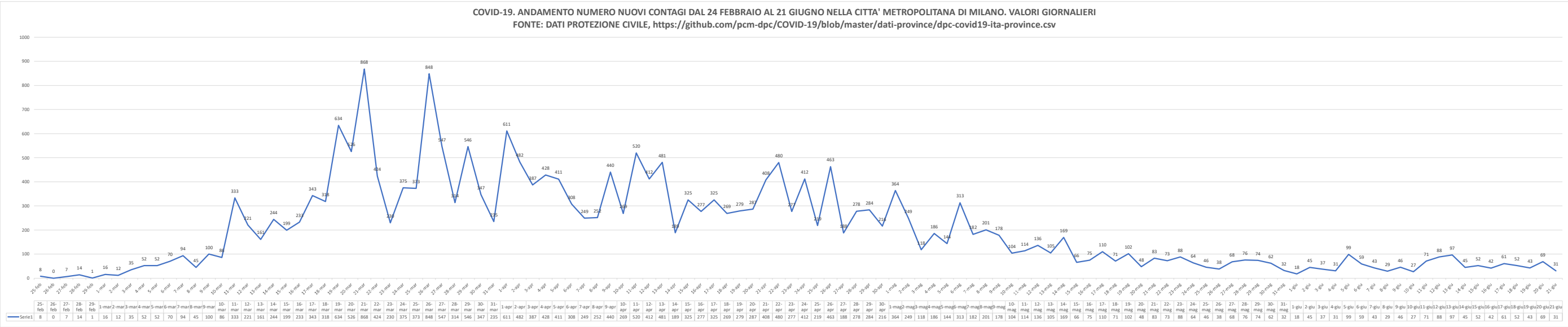
COVID-19. ANDAMENTO NUMERO NUOVI CONTAGI DAL 24 FEBBRAIO AL 21 GIUGNO NELLA PROVINCIA DI LODI. VALORI GIORNALIERI E AGGREGATI PER SETTIMANA FONTE: DATI PROTEZIONE CIVILE, https://github.com/pcm-dpc/COVID-19/blob/master/dati-province/dpc-covid19-ita-province.csv			
GIORNO	NUOVI CONTAGI GIORNALIERI	# SETTIMANA	NUOVI CONTAGI SETTIMANALI
24-feb		I SETTIMANA: 24/02 - 1/03	344
25-feb	125		
26-feb	3		
27-feb	31		
28-feb	23		
29-feb	55		
1-mar	107		
2-mar	40	II SETTIMANA: 2/03 - 8/03	509
3-mar	98		
4-mar	77		
5-mar	99		
6-mar	81		
7-mar	72		
8-mar	42		
9-mar	75	III SETTIMANA: 9/03 - 15/03	467
10-mar	35		
11-mar	72		
12-mar	88		
13-mar	10		
14-mar	143		
15-mar	44		
16-mar	42	IV SETTIMANA: 16/03 - 22/03	452
17-mar	56		
18-mar	27		
19-mar	83		
20-mar	69		
21-mar	96		
22-mar	79		
23-mar	45	V SETTIMANA: 23/03 - 29/03	285
24-mar	43		
25-mar	24		
26-mar	84		
27-mar	38		
28-mar	23		
29-mar	28		
30-mar	30	VI SETTIMANA: 30/03 - 5/04	198
31-mar	29		
1-apr	41		
2-apr	32		
3-apr	25		
4-apr	24		
5-apr	17		
6-apr	23	VII SETTIMANA: 6/04 - 12/04	288
7-apr	43		
8-apr	26		
9-apr	29		
10-apr	43		
11-apr	53		
12-apr	71		
13-apr	16	VIII SETTIMANA: 13/04 - 19/04	181
14-apr	10		
15-apr	18		
16-apr	39		
17-apr	52		
18-apr	36		
19-apr	10		
20-apr	16	IX SETTIMANA: 20/04 - 26/04	202
21-apr	11		
22-apr	36		
23-apr	46		
24-apr	3		
25-apr	67		
26-apr	23		
27-apr	10	X SETTIMANA: 27/04 - 3/05	121
28-apr	11		
29-apr	12		
30-apr	7		
1-mag	28		
2-mag	23		
3-mag	30		
4-mag	15	XI SETTIMANA: 4/05 - 10/05	224
5-mag	52		
6-mag	41		
7-mag	49		
8-mag	18		
9-mag	42		
10-mag	7		
11-mag	6	XII SETTIMANA: 11/05 - 17/05	80
12-mag	16		
13-mag	8		
14-mag	12		
15-mag	12		
16-mag	16		
17-mag	10		
18-mag	2	XIII SETTIMANA: 18/05 - 24/05	52
19-mag	16		
20-mag	11		
21-mag	7		
22-mag	5		
23-mag	8		
24-mag	3		
25-mag	3	XIV SETTIMANA: 25/05 - 31/05	71
26-mag	6		
27-mag	22		
28-mag	13		
29-mag	11		
30-mag	10		
31-mag	6		
1-giu	0	XV SETTIMANA: 1/06 - 7/06	26
2-giu	2		
3-giu	7		
4-giu	2		
5-giu	10		
6-giu	3		
7-giu	2		
8-giu	2	XVI SETTIMANA: 8/06 - 14/06	39
9-giu	9		
10-giu	4		
11-giu	7		
12-giu	11		
13-giu	1		
14-giu	5		
15-giu	2	XVII SETTIMANA: 15/06 - 21/06	18
16-giu	8		
17-giu	3		
18-giu	0		
19-giu	2		
20-giu	0		
21-giu	3		
TOTALE	3557		3557



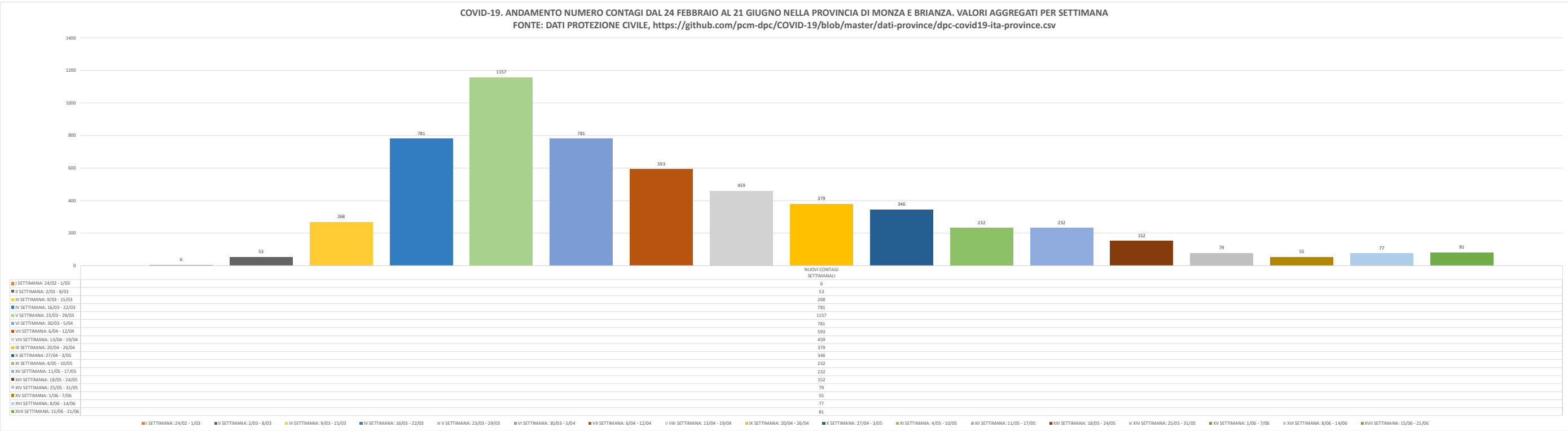
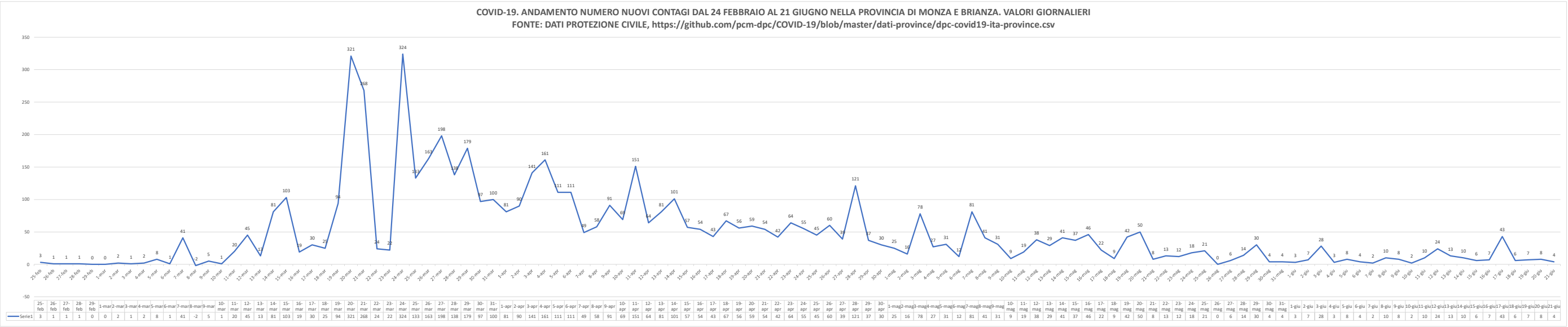
COVID-19. ANDAMENTO NUMERO NUOVI CONTAGI DAL 24 FEBBRAIO AL 21 GIUGNO NELLA PROVINCIA DI MANTOVA. VALORI GIORNALIERI E AGGREGATI PER SETTIMANA			
FONTE: DATI PROTEZIONE CIVILE, https://github.com/pcm-dpc/COVID-19/blob/master/dati-province/dpc-covid19-ita-province.csv			
GIORNO	NUOVI CONTAGI GIORNALIERI	# SETTIMANA	NUOVI CONTAGI SETTIMANALI
24-feb		I SETTIMANA: 24/02 - 1/03	4
25-feb	0		
26-feb	0		
27-feb	0		
28-feb	0		
29-feb	1		
1-mar	3		
2-mar	1	II SETTIMANA: 2/03 - 8/03	52
3-mar	10		
4-mar	7		
5-mar	4		
6-mar	6		
7-mar	14		
8-mar	10		
9-mar	46	III SETTIMANA: 9/03 - 15/03	283
10-mar	17		
11-mar	18		
12-mar	32		
13-mar	18		
14-mar	74		
15-mar	78		
16-mar	43	IV SETTIMANA: 16/03 - 22/03	566
17-mar	83		
18-mar	49		
19-mar	122		
20-mar	87		
21-mar	119		
22-mar	63		
23-mar	80	V SETTIMANA: 23/03 - 29/03	645
24-mar	108		
25-mar	83		
26-mar	74		
27-mar	148		
28-mar	86		
29-mar	66		
30-mar	67	VI SETTIMANA: 30/03 - 5/04	494
31-mar	71		
1-apr	48		
2-apr	46		
3-apr	102		
4-apr	97		
5-apr	63		
6-apr	40	VII SETTIMANA: 6/04 - 12/04	442
7-apr	58		
8-apr	74		
9-apr	61		
10-apr	78		
11-apr	56		
12-apr	75		
13-apr	85	VIII SETTIMANA: 13/04 - 19/04	419
14-apr	60		
15-apr	24		
16-apr	36		
17-apr	57		
18-apr	115		
19-apr	42		
20-apr	8	IX SETTIMANA: 20/04 - 26/04	200
21-apr	20		
22-apr	44		
23-apr	45		
24-apr	35		
25-apr	25		
26-apr	23		
27-apr	18	X SETTIMANA: 27/04 - 3/05	94
28-apr	8		
29-apr	25		
30-apr	19		
1-mag	10		
2-mag	9		
3-mag	5	XI SETTIMANA: 4/05 - 10/05	52
4-mag	2		
5-mag	14		
6-mag	2		
7-mag	4		
8-mag	16		
9-mag	13	XII SETTIMANA: 11/05 - 17/05	40
10-mag	1		
11-mag	0		
12-mag	4		
13-mag	11		
14-mag	9		
15-mag	6		
16-mag	1	XIII SETTIMANA: 18/05 - 24/05	29
17-mag	9		
18-mag	0		
19-mag	3		
20-mag	6		
21-mag	8		
22-mag	2		
23-mag	4	XIV SETTIMANA: 25/05 - 31/05	37
24-mag	6		
25-mag	0		
26-mag	7		
27-mag	1		
28-mag	2		
29-mag	9		
30-mag	6	XV SETTIMANA: 1/06 - 7/06	31
31-mag	12		
1-giu	0		
2-giu	8		
3-giu	2		
4-giu	2		
5-giu	13		
6-giu	6	XVI SETTIMANA: 8/06 - 14/06	18
7-giu	0		
8-giu	2		
9-giu	4		
10-giu	2		
11-giu	2		
12-giu	1		
13-giu	3	XVII SETTIMANA: 15/06 - 21/06	38
14-giu	4		
15-giu	1		
16-giu	12		
17-giu	5		
18-giu	1		
19-giu	12		
20-giu	3	TOTALE	3444
21-giu	4		



COVID-19. ANDAMENTO NUMERO NUOVI CONTAGI DAL 24 FEBBRAIO AL 21 GIUGNO NELLA CITTA' METROPOLITANA DI MILANO. VALORI GIORNALIERI E AGGREGATI PER SETTIMANA			
FONTE: DATI PROTEZIONE CIVILE, https://github.com/pcm-dpc/COVID-19/blob/master/dati-province/dpc-covid19-ita-province.csv			
GIORNO	NUOVI CONTAGI GIORNALIERI	# SETTIMANA	NUOVI CONTAGI SETTIMANALI
24-feb		I SETTIMANA: 24/02 - 1/03	46
25-feb	8		
26-feb	0		
27-feb	7		
28-feb	14		
29-feb	1		
1-mar	16		
2-mar	12	II SETTIMANA: 2/03 - 8/03	360
3-mar	35		
4-mar	52		
5-mar	52		
6-mar	70		
7-mar	94		
8-mar	45		
9-mar	100	III SETTIMANA: 9/03 - 15/03	1344
10-mar	86		
11-mar	333		
12-mar	221		
13-mar	161		
14-mar	244		
15-mar	199		
16-mar	233	IV SETTIMANA: 16/03 - 22/03	3346
17-mar	343		
18-mar	318		
19-mar	634		
20-mar	526		
21-mar	868		
22-mar	424		
23-mar	230	V SETTIMANA: 23/03 - 29/03	3233
24-mar	375		
25-mar	373		
26-mar	848		
27-mar	547		
28-mar	314		
29-mar	546		
30-mar	347	VI SETTIMANA: 30/03 - 5/04	2901
31-mar	235		
1-apr	611		
2-apr	482		
3-apr	387		
4-apr	428		
5-apr	411		
6-apr	308	VII SETTIMANA: 6/04 - 12/04	2450
7-apr	249		
8-apr	252		
9-apr	440		
10-apr	269		
11-apr	520		
12-apr	412		
13-apr	481	VIII SETTIMANA: 13/04 - 19/04	2145
14-apr	189		
15-apr	325		
16-apr	277		
17-apr	325		
18-apr	269		
19-apr	279		
20-apr	287	IX SETTIMANA: 20/04 - 26/04	2546
21-apr	408		
22-apr	480		
23-apr	277		
24-apr	412		
25-apr	219		
26-apr	463		
27-apr	188	X SETTIMANA: 27/04 - 3/05	1697
28-apr	278		
29-apr	284		
30-apr	216		
1-mag	364		
2-mag	249		
3-mag	118		
4-mag	186	XI SETTIMANA: 4/05 - 10/05	1308
5-mag	144		
6-mag	313		
7-mag	182		
8-mag	201		
9-mag	178		
10-mag	104		
11-mag	114	XII SETTIMANA: 11/05 - 17/05	775
12-mag	136		
13-mag	105		
14-mag	169		
15-mag	66		
16-mag	75		
17-mag	110		
18-mag	71	XIII SETTIMANA: 18/05 - 24/05	529
19-mag	102		
20-mag	48		
21-mag	83		
22-mag	73		
23-mag	88		
24-mag	64		
25-mag	46	XIV SETTIMANA: 25/05 - 31/05	396
26-mag	38		
27-mag	68		
28-mag	76		
29-mag	74		
30-mag	62		
31-mag	32		
1-giu	18	XV SETTIMANA: 1/06 - 7/06	332
2-giu	45		
3-giu	37		
4-giu	31		
5-giu	99		
6-giu	59		
7-giu	43		
8-giu	29	XVI SETTIMANA: 8/06 - 14/06	403
9-giu	46		
10-giu	27		
11-giu	71		
12-giu	88		
13-giu	97		
14-giu	45		
15-giu	52	XVII SETTIMANA: 15/06 - 21/06	350
16-giu	42		
17-giu	61		
18-giu	52		
19-giu	43		
20-giu	69		
21-giu	31		
TOTALE	24161		24161

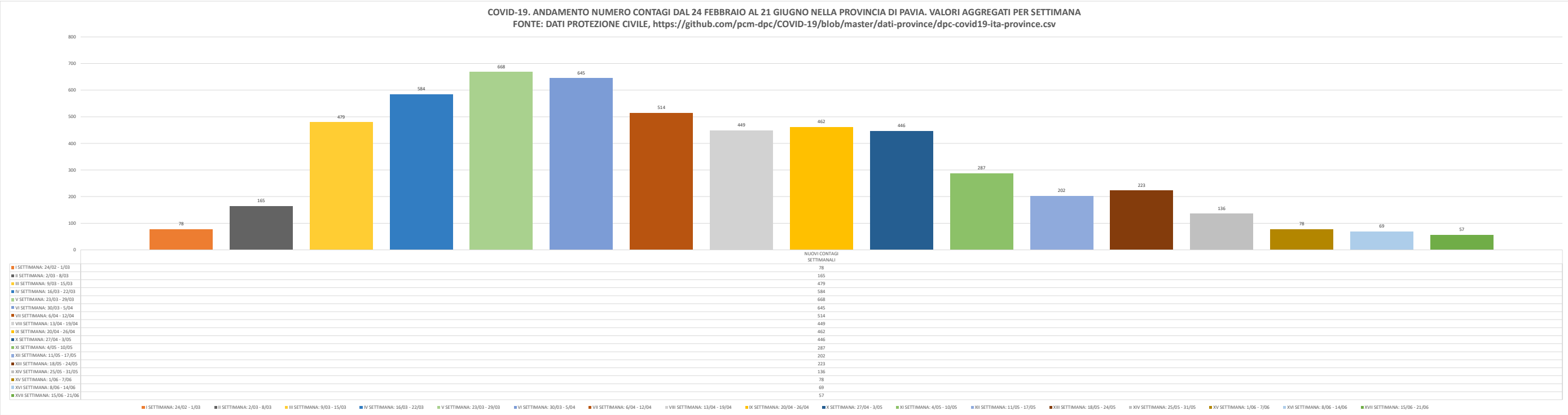


COVID-19. ANDAMENTO NUMERO NUOVI CONTAGI DAL 24 FEBBRAIO AL 21 GIUGNO NELLA PROVINCIA DI MONZA E BRIANZA. VALORI GIORNALIERI E AGGREGATI PER SETTIMANA			
FONTE: DATI PROTEZIONE CIVILE, https://github.com/pcm-dpc/COVID-19/blob/master/dati-province/dpc-covid19-ita-province.csv			
GIORNO	NUOVI CONTAGI GIORNALIERI	# SETTIMANA	NUOVI CONTAGI SETTIMANALI
24-feb		I SETTIMANA: 24/02 - 1/03	6
25-feb	3		
26-feb	1		
27-feb	1		
28-feb	1		
29-feb	0		
1-mar	0		
2-mar	2	II SETTIMANA: 2/03 - 8/03	53
3-mar	1		
4-mar	2		
5-mar	8		
6-mar	1		
7-mar	41		
8-mar	-2		
9-mar	5	III SETTIMANA: 9/03 - 15/03	268
10-mar	1		
11-mar	20		
12-mar	45		
13-mar	13		
14-mar	81		
15-mar	103		
16-mar	19	IV SETTIMANA: 16/03 - 22/03	781
17-mar	30		
18-mar	25		
19-mar	94		
20-mar	321		
21-mar	268		
22-mar	24		
23-mar	22	V SETTIMANA: 23/03 - 29/03	1157
24-mar	324		
25-mar	133		
26-mar	163		
27-mar	198		
28-mar	138		
29-mar	179		
30-mar	97	VI SETTIMANA: 30/03 - 5/04	781
31-mar	100		
1-apr	81		
2-apr	90		
3-apr	141		
4-apr	161		
5-apr	111		
6-apr	111	VII SETTIMANA: 6/04 - 12/04	593
7-apr	49		
8-apr	58		
9-apr	91		
10-apr	69		
11-apr	151		
12-apr	64		
13-apr	81	VIII SETTIMANA: 13/04 - 19/04	459
14-apr	101		
15-apr	57		
16-apr	54		
17-apr	43		
18-apr	67		
19-apr	56		
20-apr	59	IX SETTIMANA: 20/04 - 26/04	379
21-apr	54		
22-apr	42		
23-apr	64		
24-apr	55		
25-apr	45		
26-apr	60		
27-apr	39	X SETTIMANA: 27/04 - 3/05	346
28-apr	121		
29-apr	37		
30-apr	30		
1-mag	25		
2-mag	16		
3-mag	78	XI SETTIMANA: 4/05 - 10/05	232
4-mag	27		
5-mag	31		
6-mag	12		
7-mag	81		
8-mag	41		
9-mag	31	XII SETTIMANA: 11/05 - 17/05	232
10-mag	9		
11-mag	19		
12-mag	38		
13-mag	29		
14-mag	41		
15-mag	37		
16-mag	46	XIII SETTIMANA: 18/05 - 24/05	152
17-mag	22		
18-mag	9		
19-mag	42		
20-mag	50		
21-mag	8		
22-mag	13		
23-mag	12	XIV SETTIMANA: 25/05 - 31/05	79
24-mag	18		
25-mag	21		
26-mag	0		
27-mag	6		
28-mag	14		
29-mag	30		
30-mag	4	XV SETTIMANA: 1/06 - 7/06	55
31-mag	4		
1-giu	3		
2-giu	7		
3-giu	28		
4-giu	3		
5-giu	8		
6-giu	4	XVI SETTIMANA: 8/06 - 14/06	77
7-giu	2		
8-giu	10		
9-giu	8		
10-giu	2		
11-giu	10		
12-giu	24		
13-giu	13	XVII SETTIMANA: 15/06 - 21/06	81
14-giu	10		
15-giu	6		
16-giu	7		
17-giu	43		
18-giu	6		
19-giu	7		
20-giu	8		
21-giu	4		
TOTALE	5731		5731

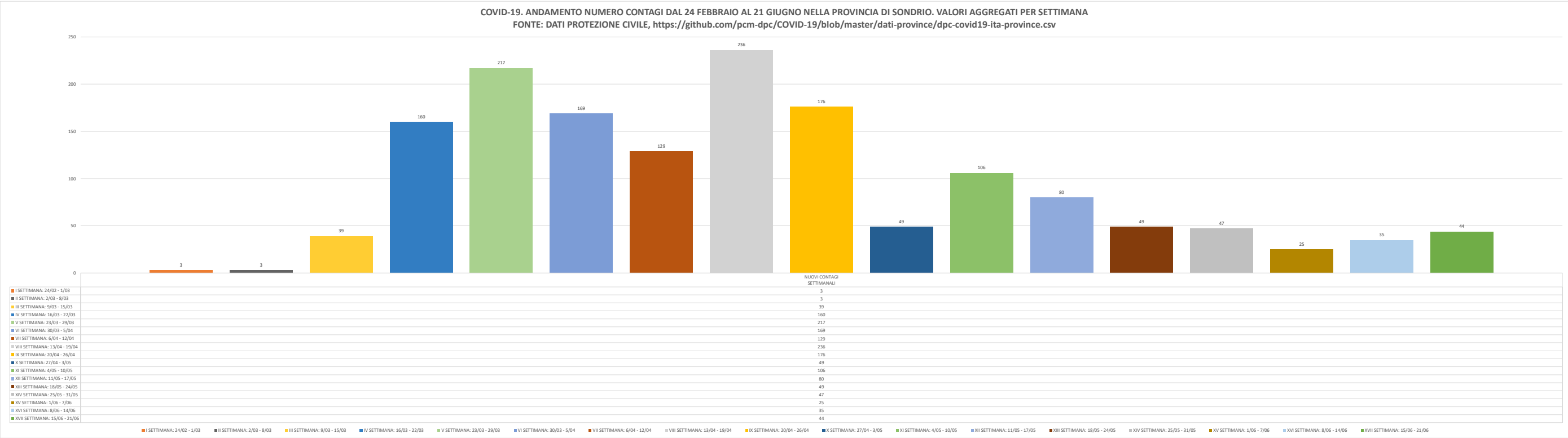


COVID-19. ANDAMENTO NUMERO NUOVI CONTAGI DAL 24 FEBBRAIO AL 21 GIUGNO NELLA PROVINCIA DI PAVIA. VALORI GIORNALIERI E AGGREGATI PER SETTIMANA
FONTE: DATI PROTEZIONE CIVILE, https://github.com/pcm-dpc/COVID-19/blob/master/dati-province/dpc-covid19-ita-province.csv

GIORNO	NUOVI CONTAGI GIORNALIERI	# SETTIMANA	NUOVI CONTAGI SETTIMANALI
24-feb		I SETTIMANA: 24/02 - 1/03	78
25-feb	27		
26-feb	0		
27-feb	9		
28-feb	13		
29-feb	6		
1-mar	23		
2-mar	5	II SETTIMANA: 2/03 - 8/03	165
3-mar	39		
4-mar	4		
5-mar	25		
6-mar	29		
7-mar	41		
8-mar	22		
9-mar	53	III SETTIMANA: 9/03 - 15/03	479
10-mar	28		
11-mar	79		
12-mar	65		
13-mar	14		
14-mar	140		
15-mar	100		
16-mar	79	IV SETTIMANA: 16/03 - 22/03	584
17-mar	83		
18-mar	94		
19-mar	33		
20-mar	94		
21-mar	89		
22-mar	112		
23-mar	138	V SETTIMANA: 23/03 - 29/03	668
24-mar	55		
25-mar	79		
26-mar	107		
27-mar	27		
28-mar	165		
29-mar	97		
30-mar	62	VI SETTIMANA: 30/03 - 5/04	645
31-mar	97		
1-apr	47		
2-apr	105		
3-apr	46		
4-apr	168		
5-apr	120		
6-apr	81	VII SETTIMANA: 6/04 - 12/04	514
7-apr	35		
8-apr	88		
9-apr	66		
10-apr	74		
11-apr	86		
12-apr	84		
13-apr	60	VIII SETTIMANA: 13/04 - 19/04	449
14-apr	53		
15-apr	70		
16-apr	74		
17-apr	58		
18-apr	88		
19-apr	46		
20-apr	59	IX SETTIMANA: 20/04 - 26/04	462
21-apr	64		
22-apr	93		
23-apr	76		
24-apr	117		
25-apr	45		
26-apr	8		
27-apr	85	X SETTIMANA: 27/04 - 3/05	446
28-apr	99		
29-apr	52		
30-apr	69		
1-mag	67		
2-mag	40		
3-mag	34		
4-mag	32	XI SETTIMANA: 4/05 - 10/05	287
5-mag	29		
6-mag	70		
7-mag	31		
8-mag	52		
9-mag	38		
10-mag	35		
11-mag	24	XII SETTIMANA: 11/05 - 17/05	202
12-mag	19		
13-mag	29		
14-mag	47		
15-mag	23		
16-mag	25		
17-mag	35		
18-mag	43	XIII SETTIMANA: 18/05 - 24/05	223
19-mag	25		
20-mag	35		
21-mag	23		
22-mag	46		
23-mag	33		
24-mag	18		
25-mag	4	XIV SETTIMANA: 25/05 - 31/05	136
26-mag	23		
27-mag	23		
28-mag	9		
29-mag	32		
30-mag	35		
31-mag	10		
1-giu	1	XV SETTIMANA: 1/06 - 7/06	78
2-giu	23		
3-giu	3		
4-giu	6		
5-giu	22		
6-giu	11		
7-giu	12		
8-giu	2	XVI SETTIMANA: 8/06 - 14/06	69
9-giu	5		
10-giu	6		
11-giu	4		
12-giu	23		
13-giu	16		
14-giu	13		
15-giu	3	XVII SETTIMANA: 15/06 - 21/06	57
16-giu	6		
17-giu	20		
18-giu	12		
19-giu	7		
20-giu	0		
21-giu	9		
TOTALE	5542		5542



COVID-19. ANDAMENTO NUMERO NUOVI CONTAGI DAL 24 FEBBRAIO AL 21 GIUGNO NELLA PROVINCIA DI SONDRIO. VALORI GIORNALIERI E AGGREGATI PER SETTIMANA			
FONTE: DATI PROTEZIONE CIVILE, https://github.com/pcm-dpc/COVID-19/blob/master/dati-province/dpc-covid19-ita-province.csv			
GIORNO	NUOVI CONTAGI GIORNALIERI	# SETTIMANA	NUOVI CONTAGI SETTIMANALI
24-feb		I SETTIMANA: 24/02 - 1/03	3
25-feb	1		
26-feb	2		
27-feb	0		
28-feb	0		
29-feb	0		
1-mar	0		
2-mar	0	II SETTIMANA: 2/03 - 8/03	3
3-mar	0		
4-mar	1		
5-mar	0		
6-mar	0		
7-mar	2		
8-mar	0		
9-mar	1	III SETTIMANA: 9/03 - 15/03	39
10-mar	0		
11-mar	6		
12-mar	10		
13-mar	0		
14-mar	22		
15-mar	0		
16-mar	1	IV SETTIMANA: 16/03 - 22/03	160
17-mar	28		
18-mar	1		
19-mar	80		
20-mar	8		
21-mar	16		
22-mar	26		
23-mar	3	V SETTIMANA: 23/03 - 29/03	217
24-mar	45		
25-mar	31		
26-mar	41		
27-mar	37		
28-mar	26		
29-mar	34		
30-mar	24	VI SETTIMANA: 30/03 - 5/04	169
31-mar	24		
1-apr	14		
2-apr	33		
3-apr	20		
4-apr	26		
5-apr	28		
6-apr	23	VII SETTIMANA: 6/04 - 12/04	129
7-apr	6		
8-apr	16		
9-apr	18		
10-apr	7		
11-apr	23		
12-apr	36		
13-apr	76	VIII SETTIMANA: 13/04 - 19/04	236
14-apr	53		
15-apr	10		
16-apr	5		
17-apr	2		
18-apr	71		
19-apr	19		
20-apr	4	IX SETTIMANA: 20/04 - 26/04	176
21-apr	6		
22-apr	46		
23-apr	44		
24-apr	32		
25-apr	42		
26-apr	2		
27-apr	0	X SETTIMANA: 27/04 - 3/05	49
28-apr	9		
29-apr	2		
30-apr	37		
1-mag	1		
2-mag	0		
3-mag	0	XI SETTIMANA: 4/05 - 10/05	106
4-mag	29		
5-mag	13		
6-mag	7		
7-mag	36		
8-mag	10		
9-mag	4		
10-mag	7	XII SETTIMANA: 11/05 - 17/05	80
11-mag	1		
12-mag	29		
13-mag	4		
14-mag	17		
15-mag	1		
16-mag	24		
17-mag	4	XIII SETTIMANA: 18/05 - 24/05	49
18-mag	2		
19-mag	9		
20-mag	5		
21-mag	21		
22-mag	3		
23-mag	7		
24-mag	2	XIV SETTIMANA: 25/05 - 31/05	47
25-mag	10		
26-mag	3		
27-mag	2		
28-mag	23		
29-mag	5		
30-mag	1		
31-mag	3	XV SETTIMANA: 1/06 - 7/06	25
1-giu	1		
2-giu	4		
3-giu	1		
4-giu	2		
5-giu	10		
6-giu	0		
7-giu	7	XVI SETTIMANA: 8/06 - 14/06	35
8-giu	4		
9-giu	7		
10-giu	0		
11-giu	6		
12-giu	11		
13-giu	1		
14-giu	6	XVII SETTIMANA: 15/06 - 21/06	44
15-giu	17		
16-giu	1		
17-giu	1		
18-giu	12		
19-giu	3		
20-giu	6		
21-giu	4		
TOTALE	1567		1567



COVID-19. ANDAMENTO NUMERO NUOVI CONTAGI DAL 24 FEBBRAIO AL 21 GIUGNO NELLA PROVINCIA DI VARESE. VALORI GIORNALIERI E AGGREGATI PER SETTIMANA			
FONTE: DATI PROTEZIONE CIVILE, https://github.com/pcm-dpc/COVID-19/blob/master/dati-province/dpc-covid19-ita-province.csv			
GIORNO	NUOVI CONTAGI GIORNALIERI	# SETTIMANA	NUOVI CONTAGI SETTIMANALI
24-feb		I SETTIMANA: 24/02 - 1/03	4
25-feb	0		
26-feb	0		
27-feb	0		
28-feb	3		
29-feb	1		
1-mar	0		
2-mar	0	II SETTIMANA: 2/03 - 8/03	28
3-mar	3		
4-mar	4		
5-mar	6		
6-mar	6		
7-mar	4		
8-mar	5		
9-mar	12	III SETTIMANA: 9/03 - 15/03	152
10-mar	6		
11-mar	25		
12-mar	23		
13-mar	27		
14-mar	33		
15-mar	26		
16-mar	18	IV SETTIMANA: 16/03 - 22/03	202
17-mar	32		
18-mar	31		
19-mar	45		
20-mar	28		
21-mar	21		
22-mar	27		
23-mar	35	V SETTIMANA: 23/03 - 29/03	426
24-mar	29		
25-mar	18		
26-mar	34		
27-mar	209		
28-mar	57		
29-mar	44		
30-mar	54	VI SETTIMANA: 30/03 - 5/04	379
31-mar	27		
1-apr	44		
2-apr	65		
3-apr	83		
4-apr	63		
5-apr	43		
6-apr	102	VII SETTIMANA: 6/04 - 12/04	472
7-apr	33		
8-apr	22		
9-apr	143		
10-apr	98		
11-apr	44		
12-apr	30		
13-apr	48	VIII SETTIMANA: 13/04 - 19/04	495
14-apr	102		
15-apr	71		
16-apr	69		
17-apr	68		
18-apr	85		
19-apr	52		
20-apr	38	IX SETTIMANA: 20/04 - 26/04	309
21-apr	55		
22-apr	51		
23-apr	38		
24-apr	36		
25-apr	31		
26-apr	60		
27-apr	29	X SETTIMANA: 27/04 - 3/05	316
28-apr	72		
29-apr	51		
30-apr	48		
1-mag	38		
2-mag	10		
3-mag	68	XI SETTIMANA: 4/05 - 10/05	399
4-mag	55		
5-mag	53		
6-mag	127		
7-mag	55		
8-mag	75		
9-mag	16		
10-mag	18	XII SETTIMANA: 11/05 - 17/05	197
11-mag	14		
12-mag	77		
13-mag	29		
14-mag	20		
15-mag	13		
16-mag	41		
17-mag	3	XIII SETTIMANA: 18/05 - 24/05	127
18-mag	13		
19-mag	9		
20-mag	12		
21-mag	10		
22-mag	23		
23-mag	44		
24-mag	16	XIV SETTIMANA: 25/05 - 31/05	113
25-mag	5		
26-mag	9		
27-mag	17		
28-mag	12		
29-mag	41		
30-mag	4		
31-mag	25	XV SETTIMANA: 1/06 - 7/06	74
1-giu	3		
2-giu	10		
3-giu	5		
4-giu	6		
5-giu	28		
6-giu	3		
7-giu	19	XVI SETTIMANA: 8/06 - 14/06	89
8-giu	7		
9-giu	14		
10-giu	10		
11-giu	12		
12-giu	14		
13-giu	5		
14-giu	27	XVII SETTIMANA: 15/06 - 21/06	75
15-giu	19		
16-giu	22		
17-giu	6		
18-giu	13		
19-giu	7		
20-giu	5		
21-giu	3		
TOTALE	3857		3857

