


Apilable Face Shield Covid-19

by [bescobarca](#) on Thingiverse.com March 31, 2020


Este diseño esta realizado para ser apilable de forma que se pueda producir un lote completo de 8 caretas sin necesidad de reiniciar la impresion. Por lo que resulta mucho mas rapido de producir.

Instrucciones:

1. **No separar** unas de otras hasta que sea necesario utilizarlas.
2. Al introducir el acetato asegurarse que la ranura esta completamente separada o aplicar un poco de fuerza para romper cualquier resto que bloquee la insercion.
3. **Doblar las esquinas superiores** del acetato para asegurar su buena sujeccion.
4. Añadir una goma elastica al final si prefiere mayor presion en la cabeza.



Para mejorar el transporte introduzca los acetatos enrollados en el interior de las caretas apiladas.



Doblar las esquinas superiores del acetato para asegurar su buena sujeccion.




Apilable Face Shield Covid-19

by [bescobarca](#) on Thingiverse.com March 31, 2020


Este diseño esta realizado para ser apilable de forma que se pueda producir un lote completo de 8 caretas sin necesidad de reiniciar la impresion. Por lo que resulta mucho mas rapido de producir.

Instrucciones:

1. **No separar** unas de otras hasta que sea necesario utilizarlas.
2. Al introducir el acetato asegurarse que la ranura esta completamente separada o aplicar un poco de fuerza para romper cualquier resto que bloquee la insercion.
3. **Doblar las esquinas superiores** del acetato para asegurar su buena sujeccion.
4. Añadir una goma elastica al final si prefiere mayor presion en la cabeza.



Para mejorar el transporte introduzca los acetatos enrollados en el interior de las caretas apiladas.



Doblar las esquinas superiores del acetato para asegurar su buena sujeccion.

