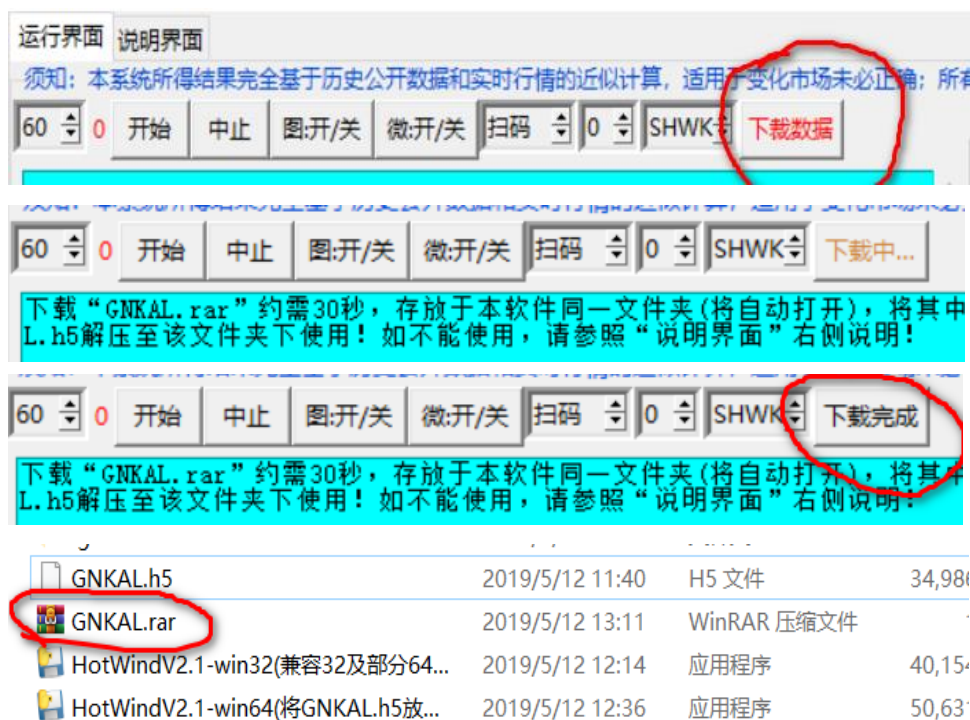


实时热点 (HotWind) 监控助手使用说明

本软件按键均为**单击**按键，**无需双击**，双击会重复运行，会被系统自动阻止，并报出"Erro"，但是**不影响使用**。

一、软件数据准备说明

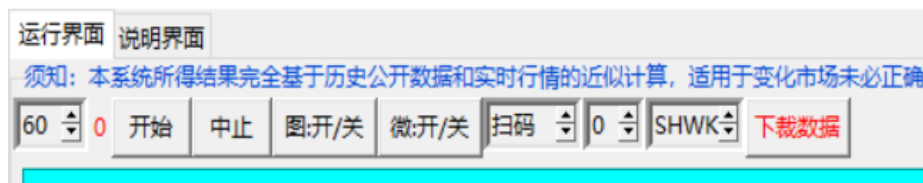
本软件运行中，须要有数据库支持，可于每日开盘前，通过点击“下载数据”下载更新。文件为“GNKAL.rar”，下载完成后，软件会弹出该文件包所在的文件夹；用户只需将它解压出来即可，解压文件为“GNKAL.h5”，是软件运行必需的数据库。



该数据库中每日均有更新，尤其是数据库含有近三日的涨停情况，如不更新，则影响板块内个股的排序结果，此外，还将影响热点排序以及画图结果（图表中有上日涨停当日红盘的情况，如不更新数据，则结果错误。）

如下载失败，可多试几次，也可以去 <https://github.com/coxyang/HotWind.git> 手动下载！

二、按键说明



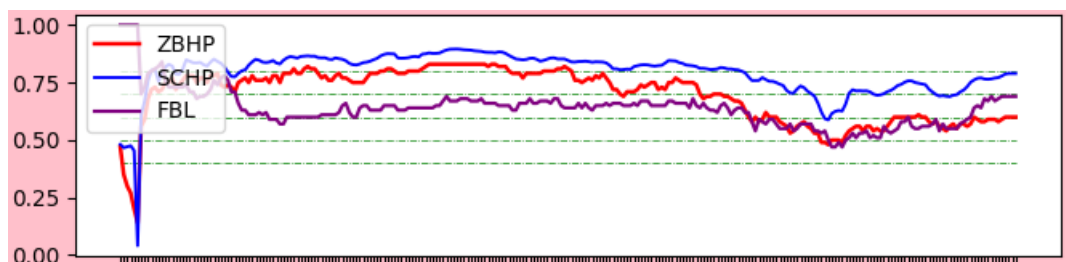
如上图：

- 1、左一框为运行间隔时间选项，单位为秒，默认为 60，即每 1 分钟运行一次。选项有 (60, 30, 90, 20, 120, 180)，可上下翻选。09:25 至 09:30 期间，因数据固定，故只运行两次，待 9:30 后会自动开始运行，期间无需操作！9:30 之后，执行上述选项中的间隔政策。
- 2、“开始”键即为运算开关；因为运行过程中需要爬取全部个股的行情数据，正常情况下爬取数据时间会在 5 秒之内，但在网络较差时，可能出现错误，

“开始”键左边的红色数字即为本次运行过程中的数据爬取次数，每失败一次则累加一次。如其数字快速增大，说明网络较差，请注意替换网络。

3、“中止”即中止程序运行。

4、“图：开/关”，即行情指标图的显示开关。该图运行显示如下：



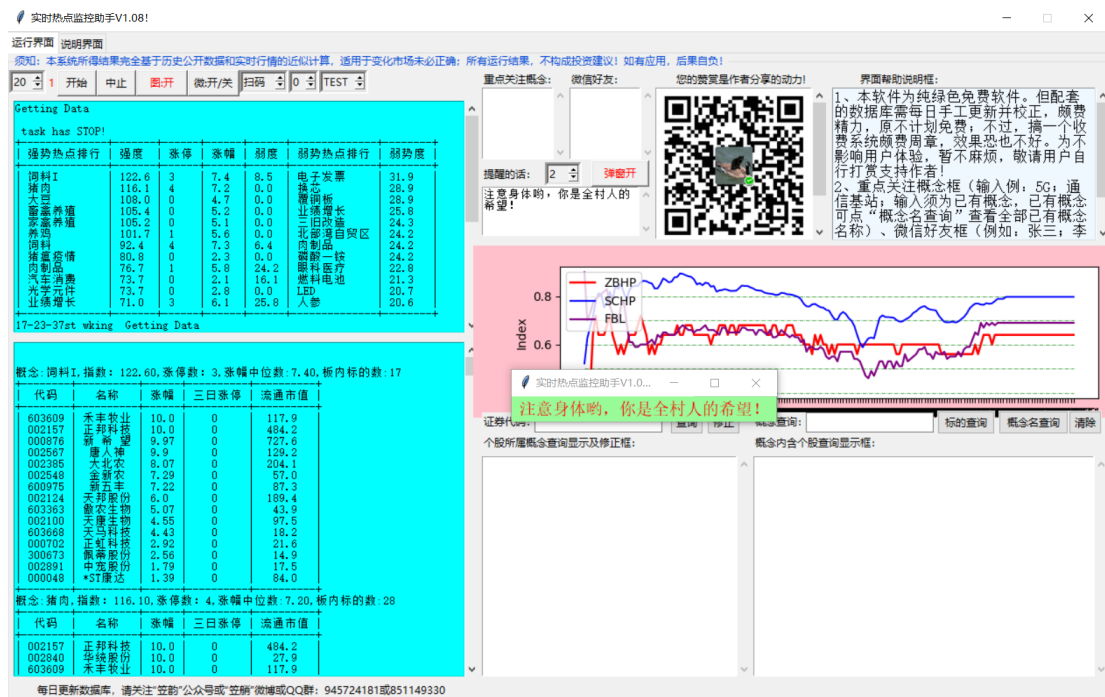
因不支持中文标识故采用了拼音首字母。图表中名词解释：ZBHP：上日涨停红盘率；SCHP：全市场红盘比率；FBL：当日封板率。

由于目前无法区分交易日与非交易日，交易时间也是人为设定 9:30-15:00. 所以上述图表数据在非交易日也会生成。图表生成原理为，把软件运行过程中生成的数据制成图表图片加载，相关数据保存于软件 Data 目录下 qxd^t*.txt 中，所以想要观看特定交易日的图表，把当天生成的 qxd^t*.txt 换成想要了解的该天的数据。比如：2019 年 5 月 4 日是非交易日，但是软件开启后，还是会生成这一个 qxd^t2019-05-04.txt 文件；上一个交易日是 2019 年 4 月 30 日，如果该日有运行软件，则会生存一个 qxd^t2019-04-30.txt 文件用以保存数据，如果想要在 2019 年 5 月 4 日看上图，需把 qxd^t2019-05-04.txt 删除（改名也可以），并将 qxd^t2019-04-30.txt 改名为 qxd^t2019-05-04.txt，后在软件运行就将读取新文件中数据并生成图表。

5、“微：开/关”，即为微信消息的开关。发送微信消息须登陆网页版微信，登陆方式选择有“扫码”与“不扫码”，消息发送频次可以选择，默认为“0”，即不发送；如要发送，请选大于 0 有选项。

6、“SHWK”与“TEST”为运行方式，因为股票有交易时间。SHWK 模式下，8:15-15:00，为交易时间，此期间为连续运行时间，其它时间运行一次即停止（11:30-13:00 为空等待时间，不用操作）；TEST 模式下，为不作区行的连续运行模式，主要用来做试验的！

7、开始运行后，全景图情况如下：



8、因考虑到部分用户有重点关注概念的需要，故而设有“重点关注概念框”，例如在其中添加：“5G；通信基站；我要发”，则情况如下：



不加的情况如下：

强势热点排行	强度	涨停	涨幅	弱度	弱势热点排行	弱强度
饲料I	122.6	3	7.4	8.5	电子发票	31.9
猪肉	116.1	4	7.2	0.0	核心交换机	28.9
大豆	108.0	0	4.7	0.0	覆铜板	28.9
畜禽养殖	105.4	0	5.2	0.0	业绩增长	25.8
家禽养殖	105.2	0	5.1	0.0	三旧改造	24.3
养鸡	101.7	1	5.6	0.0	北部湾自贸区	24.2
饲料	92.4	4	7.3	6.4	肉制品	24.2
猪瘟疫情	80.8	0	2.3	0.0	磷酸一铵	24.2
肉制品	76.7	1	5.8	24.2	眼科医疗	22.8
汽车消费	73.7	0	2.1	16.1	燃料电池	21.3
光学元件	73.7	0	2.8	0.0	LED	20.7
业绩增长	71.0	3	6.1	25.8	人参	20.6

可以看到，因为有“5G”、“通信基站”概念，故而被自动关注，而“我要发”不存在，则不被系统识别，不关注。

此框为显示具体板块当前行情情况的，主要包括板块指标及板块内部分个股（为免过多，只显示 15 个）的涨幅、最近三日涨停情况（百位数上即为上日的连板数，如 300，即为已经连续三日涨停；十位为上上一个交易日的涨停情况——20 即为上上一个交易日累计 2 板，个位数为依此类推。为了打破量级，9 连板以上统一设为 9。）及流通市值。

概念: 业绩增长, 指数: 71.00, 涨停数: 3, 涨幅中位数: 6.10, 板内标				
代码	名称	涨幅	三日涨停	流通市值
300405	科隆股份	10.01	300	18.8
300119	瑞普生物	10.03	100	38.5
600287	江苏舜天	10.01	100	33.1
600512	腾达建设	9.42	100	51.8
603508	思维列控	6.42	100	86.4
002020	京新药业	1.7	100	70.6
600332	白云山	1.61	100	487.3
002127	南极电商	-1.16	100	223.8
000999	华润三九	-1.17	100	288.6
300510	金冠股份	-6.07	100	24.1
300242	佳云科技	-9.26	100	27.8
603383	顶点软件	-10.0	100	52.2
600682	南京新百	5.02	10	155.2
603882	金域医学	1.38	10	98.7
300146	汤臣倍健	-0.73	10	191.2

9、概念查询，使用如下：

证券代码:

个股所属概念查询显示及修正框:

医药生物; 化学制剂; 地震; 兽药; 医保目录
; 生物医药; 乙肝治疗; 埃博拉概念; 西尼罗
病毒; 登革热; 寨卡病毒概念; 超级真菌; 禽
流感; 山东国资改革; 医疗改革; MERS概念;
鼠疫; 炭疽

用户可以通过对上述概念的增删修正编辑后，点击“修正”按钮进行修正。

证券代码: 600789 查询 修正

个股所属概念查询显示及修正框:

医药生物; 化学制剂; 兽药; 医保目录

需修正数

修正成功!

需修正数据时, 可对概念进行增删

再次查询后, 结果如下:

证券代码: 600789 查询 修正

个股所属概念查询显示及修正框:

医药生物; 化学制剂; 兽药; 医保目录

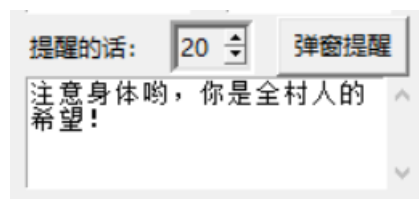
- 10、概念内个股查询操作 (可多个也可单个; 多个以分号隔开, 查询的是同时具有要查询概念的标的) 运行如下:



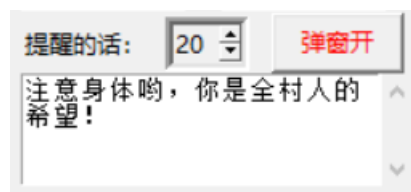
“概念名查询”，为查询当前数据库中所包含的所有概念名称，方便用户了解，以及修正需求。**每日更新数据库为集合几大股软及网络资料以及上市公司公告所制作而成，每日均有更新，为保证运行结果更好，需及时更正。**

“清空”，为清空本文本框中内容。

- 11、针对相当用户总是管不住自己的手，所以本软件提供了弹窗提醒功能。提醒的内容可自行编辑！



设置软件运行多少次提醒一次，点击“弹窗提醒”键，实行在运行过程中及时提醒自己，增强执行力。（效果图见上文大图。）



- 12、每日运行结果数据保存于 Data 目录下“fpdt*.txt”中，每日保存一个，如“fpdt2019-04-30.txt”则为 2019-04-30 运行数据，以备用户复盘之用。

二、作者简介及联系方式

笠艸（本人用得最多的网名，微博名、简书名：笠艸；联系 QQ：454740643，群：945724181 或 851149330；公众号：笠韵），注册会计师，律师。