







COMPONENTE	DESCRIPCIÓN	IMAGEN
ESP-32	Microcontrolador principal con conectividad y bluetooth.	
SENSOR MQ-2	Sensor de humo y gases inflamables.	
EXTRACTOR DE AIRE	Actuador de expulsión de aire.	
TRANSISTOR	Circuito de control de potencia para el ventilador.	
FUENTE DE VOLTAJE 12V	Fuente de alimentación eléctrica para todo el circuito.	
CONVERSOR DE VOLTAJE	Componente que divide el voltaje para alimentar distintos componentes	
PCB	Tarjeta diseñada para integrar todos los componentes.	