

# 2018 MID TERM PROJECT

---



Welcome to Shopping mall, RSP

## 화면 정의서

# No Index.

ONLY  
SCREEN DEFINITION



ASP  
O H R  
Y O J  
A P E  
L C  
T

Page Title	Main Page	Screen ID	S-PLS-000-001	Date	2018.10.02
Description	Main Home page 구성				



Detail Description	
1	카테고리를 통한 품목 선택
2	상품 검색기능
3	회원가입 / 로그인 / 즐거찾기 / 마이 페이지 이동
4	쿠폰 서비스
Screen Detail Description	
<p>시작 페이지 :</p> <p>상품 검색과 카테고리 선택, 회원가입, 로그인 기능, 즐거찾기 서비스를 제공한다. (판매자 동일)</p>	

Page Title	Sign Page (1)	Screen ID	S-PLS-000-001	Date	2018.10.02
Description	고객 회원가입을 위한 페이지				



The screenshot shows the 'Welcome to Shopping mall, RSP' sign-up page. It has a dark background with white text. The page includes the following fields and buttons, numbered 1 through 11:

- 1: USER ID input field
- 2: 중복 체크 (Check for duplication) button
- 3: PASSWORD input field
- 4: PASSWORD input field
- 5: NAME input field
- 6: birth input field with a calendar icon
- 7: TEL input field
- 8: WOMAN / MAN gender selection buttons
- 9: E-MAIL input field
- 10: ADDRESS input field with a '주소' button
- 11: CODE input field with a '년월일' (Year/Month/Day) label
- 12: 확인 (Confirm) button
- 13: 회원가입 (Sign up) button

Detail Description	
1	아이디 입력 필드
2	중복 체크
3	회원 비밀번호 필드 및 비밀번호 일치 체크
4	회원 성명 필드
5	회원 생년월일
6	회원 휴대폰 번호 필드
7	회원 성별 체크박스
8	회원 이메일 필드
9	회원 주소 검색 버튼
10	캡차API : 자동입력 방지
11	회원가입 버튼
12	회원가입 선택

Screen Detail Description
<p>고객 등록 페이지 :</p> <p>고객용 회원등록을 선택하여 가입양식으로 이동 후 회원가입 절차를 밟는다.</p>

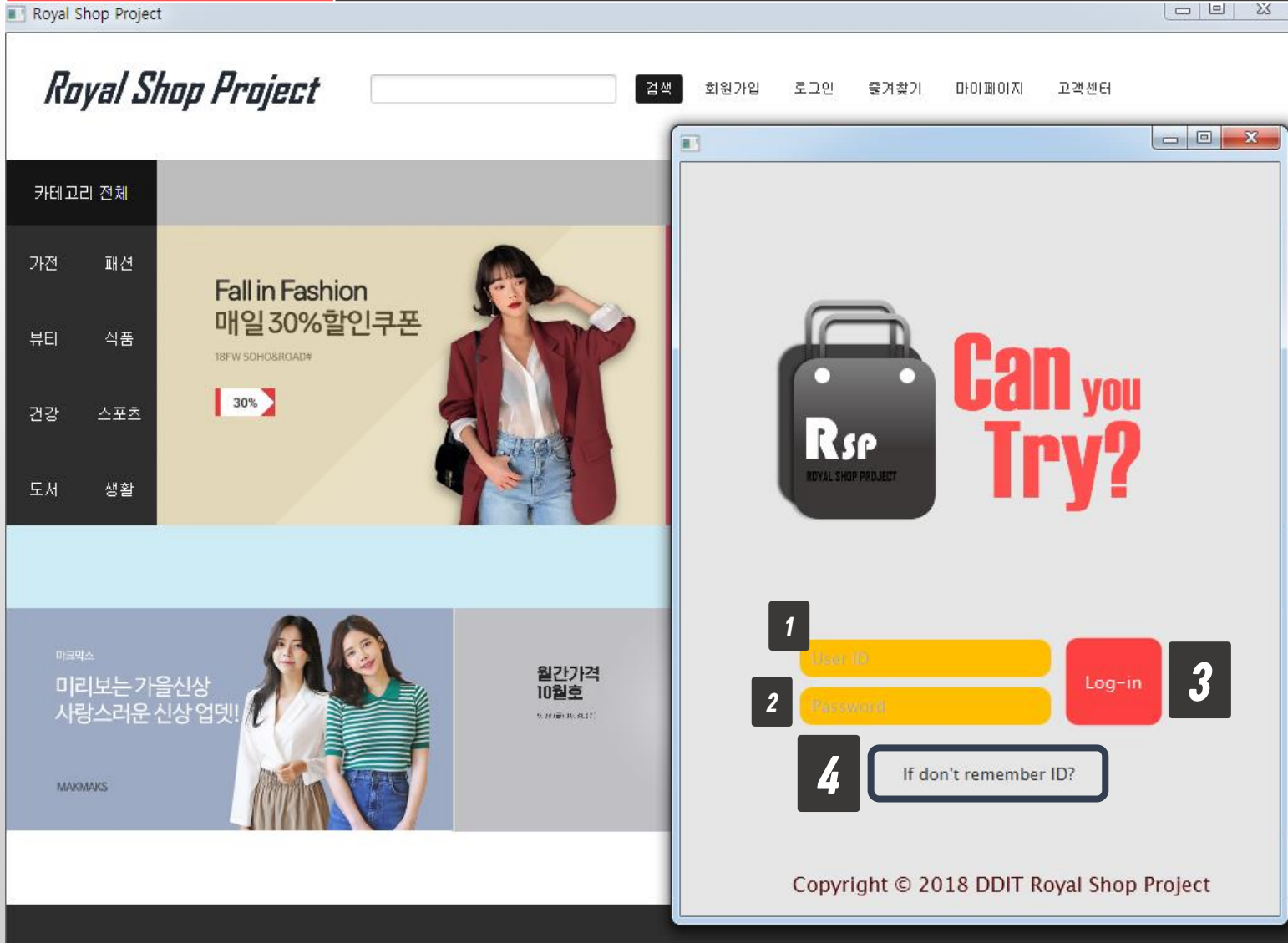
Page Title	Sign Page (2)	Screen ID	S-PLS-000-001	Date	2018.10.02
Description	판매자 회원가입을 위한 페이지				



Detail Description	
1	아이디 입력 필드
2	중복 체크
3	판매자 비밀번호 필드 및 비밀번호 일치 체크
4	판매자 성명 필드
5	판매자 연락처 필드
6	판매처 명 필드
7	판매자 이메일 필드
8	사업자 등록 번호 필드
9	판매자 주소 검색 버튼
10	캡차API : 자동입력 방지
11	회원가입 버튼
12	회원가입 선택
13	미기입 알림창
Screen Detail Description	
판매자 등록 페이지 : 판매자용 회원등록을 선택하여 가입양식 으로 이동 후 회원가입 절차를 밟는다.	

<b>Page Title</b>	Login Page	<b>Screen ID</b>	S-PLS-000-001	<b>Date</b>	2018.10.02
-------------------	------------	------------------	---------------	-------------	------------

<b>Description</b>	로그인을 위한 페이지				
--------------------	-------------	--	--	--	--



## Detail Description

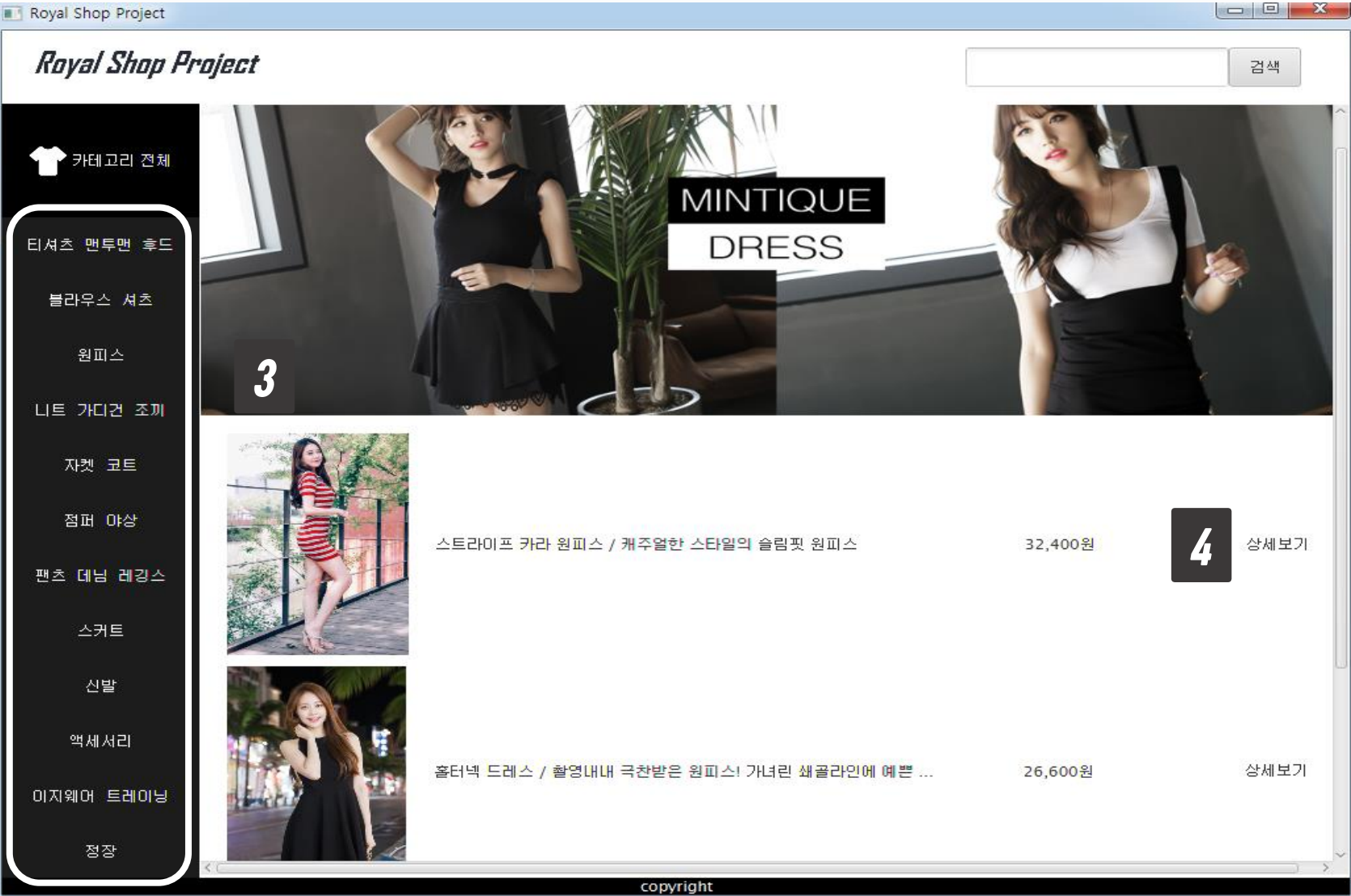
1	아이디 입력 필드
2	비밀번호 입력 필드
3	로그인 버튼
4	회원정보 찾기 버튼

## Screen Detail Description

로그인 페이지 :  
회원 로그인을 위한 페이지이며  
회원 정보 찾기 버튼 기능이 있다.



Page Title	여성인류 Page	Screen ID	S-PLS-001-001	Date	2018.10.02
Description	여성인류 품목 페이지				



Detail Description

1	해당 카테고리 라벨
2	해당 카테고리 내 품목
3	상품 디스플레이를 위한 pane
4	Image View & 상품 선택 버튼

Screen Detail Description

여성 인류 페이지 :  
해당 인류 품목이 화면 좌측에  
VBOX. 버튼으로 구성되어 있고  
각각의 물품 버튼을 클릭하면 기존  
scene에서 해당 페이지를 로드.  
로드 된 페이지에  
상품 이미지 버튼 나열.

Page Title	상품구매 Page (1)	Screen ID	S-PLS-001-002	Date	2018.10.02
Description	상품소개 및 구매 페이지				



Detail Description	
1	상품명 정보
2	물품 색상 선택
3	품목별 가격 출력 필드
4	선택 물품 취소 버튼
5	구매 버튼
6	장바구니 담기 버튼

Screen Detail Description
<p>상품 구매 페이지 :</p> <p>상품을 선택하면 해당 품목의 정보를 담은 FXML을 새로 띄워준다.</p>








Page Title	남성인류 Page	Screen ID	S-PLS-002-001	Date	2018.10.02
Description	남성인류 품목 페이지				

1

카테고리 전체

2

맨투맨  
티셔츠  
난방  
니트  
바지  
재킷  
패딩  
가디건  
모자  
신발  
트레이닝복  
아웃도어



3

Detail Description

1	해당 카테고리
2	해당 카테고리 내 품목
3	상품 선택
4	회원정보 찾기 버튼

Screen Detail Description

남성 인류 페이지 :  
여성 인류 페이지와 동일

Page Title	상품구매 Page (1)	Screen ID	S-PLS-003-001	Date	2018.10.02
Description	결제방식 / 쿠폰 페이지				

refund.fxml

Royal Shop Project

검색

회원가입

로그인

즐거찾기

마이페이지

고객센터

CAMPER 남성 슈즈 Pix.

2일 후 출고 예정

수량 2 pix

232,200원

1

할인내역

총 주문금액

상품금액

배송비

쿠폰 선택 - 현재 사용 가능한 쿠폰입니다.

VIP 고객 50% 할인권

신규 회원 10% 할인 쿠폰

10만원 이상 결제 시 10% 할인권

가용 가능 7장

가용 가능 0장

가용 가능 2장

사용

사용

사용

2

총 할인 금액

가용 가능 포인트 2580P

사용

사용

3

카드 등록

포인트 충전

4

결제 수단 카드 선택

현대카드

비씨카드

KB국민

삼성카드

신한카드

롯데카드

NH농협

하나카드

그외카드

5

결제하기

Detail Description	
1	쿠폰 수량 및 쿠폰 선택 버튼
2	포인트 사용 버튼
3	결제 수단 선택 버튼
4	세부 결제 방식 선택
5	결제하기 버튼

Screen Detail Description	
결제 페이지:	
선택 품목에 대한 결제가 이루어지며	
쿠폰, 포인트 적용과 결제수단등을	
선택하는 페이지이다.	

Page Title	상품구매 Page (2)	Screen ID	S-PLS-003-002	Date	2018.10.02
Description	결제방식 / 카드 조회				

1

카드 등록    포인트 결제

2

- ☐ 신용 카드
- ☐ 체크 카드

신용카드

3

이용약관

☐ 전체동의

전자금융거래 이용약관  
개인정보의 수집 및 이용안내    ☐ 동의    개인정보 제공 및 위탁안내    ☐ 동의

약관보기 ▼

현대카드

비씨카드

KB국민

삼성카드

신한카드

롯데카드

NH농협

하나카드

그외카드

4    등록하기

Detail Description

1	신용카드 등록 선택
2	카드 종류 선택
3	사용가능 카드 조회
4	등록 이동 버튼

Screen Detail Description

카드 조회 페이지:  
등록 수단을 선택하면 신용 / 체크  
선택 및 사용가능 카드 조회 후  
등록항목으로 넘어간다.

Page Title	배송지 Page (1)	Screen ID	S-PLS-004-001	Date	2018.10.02
Description	배송지 지정 페이지				

주문상품 - 주문 상품 상세정보

골지 미니 크 롱 티셔츠	내일 출고 예정	190P 적립	19,900원
라인 밴드 스커트	당일 배송 예정	160P 적립	16,900원
박시 핏 후드	당일 배송 예정	200P 적립	20,900원

배송정보

1

2

4

주소록

최근 배송지

신규 배송지

3

주문자 정보

김정의 ddit1806@naver.com 010-1234-5678

주소

[최근 배송지] 김정의

대전광역시 중구 중앙로 76 영민빌딩 2층 B202호

하루 배송 예정일

10월 10일

-----

주문 금액

13,050원

결제 금액

13,050원

5

결제하기

Detail Description

1	최근 배송지 정보 조회
2	신규 배송지 등록 버튼
3	주문자 정보 조회 필드
4	나의 주소록 조회 버튼
5	결제하기 버튼

Screen Detail Description

배송지 지정 페이지 :  
상품선택 및 결제수단이 정해지면  
그에 따른 배송지 등록 / 조회가  
이루어지는 페이지이다.

Page Title	상품구매 Page (2)	Screen ID	S-PLS-004-002	Date	2018.10.02
Description	배송지 등록 페이지				

주문상품 - 주문 상품 상세정보

골지 미니 크 롱 티셔츠	내일 출고 예정	19,900원
라인 밴드 스커트	당일 배송 예정	16,900원
박시 핏 후드	당일 배송 예정	20,900원

배송정보

1

최근 배송지

2

신규 배송지

4

주소록

3

수령인

배송지

연락처

우편번호 검색

하루 배송 예정일

10월 10일

주문 금액

13,050원

결제 금액

13,050원

5

결제하기

Detail Description

1	최근 배송지 정보 조회
2	신규 배송지 등록 버튼
3	신규 배송지 입력 필드
4	나의 주소록 조회 버튼
5	결제하기 버튼

Screen Detail Description

배송지 등록 :  
신규 배송지 버튼을 클릭하면  
수령인의 배송지를 기입하는 창이  
로드된다.



Page Title	마이 페이지 / 배송조회	Screen ID	S-PLS-004-003	Date	2018.10.02
Description	주문한 상품을 조회하는 페이지				

myPage.fxml

Royal Shop Project

검색 회원가입 로그인 즐겨찾기 마이페이지 고객센터

마이페이지

고객정보

장바구니

주문내역

할인쿠폰

배송조회

환불/반품/교환

주문상품 - 주문 상품 상세정보

골지 미니 크 롬 티셔츠	내일 출고 예정	190P 적립	19,900원	결제완료
라인 밴드 스커트	당일 배송 예정	160P 적립	16,900원	결제완료
박시 핏 후드	당일 배송 예정	200P 적립	20,900원	결제완료

2

신청 및  
주문완료(0)

배송 준비중  
(0)

배송중(0)

배송완료(0)

운송장번호	보내는 분	받는 분
345346979282	(*	신*

단계	처리	상품상태	담당 점소
상품인수	2018-08-30 17:44	보내시는 고객님으로부터 상품을 인수받았습니다	IP센터(직영)
상품이동중	2018-08-31 07:17	배달지역으로 상품이 이동중입니다.	대전HUB

Detail Description

1

배송조회 페이지 이동 버튼

2

배송 현황 조회

Screen Detail Description

배송조회 Page : 주문한 물품의 배송조회를 위한 페이지이다.

Page Title	환불 요청 Page	Screen ID	S-PLS-001-001	Date	2018.10.02
Description	주문한 상품을 환불 / 교환 / 반품 신청하는 페이지				



Detail Description	
1	마이페이지의 환불 버튼
2	주문한 상품 취소신청 버튼

Screen Detail Description
환불 / 교환 / 반품 Page : 주문한 상품을 교환, 환불, 반품처리 해주는 페이지이다.

주문일자	주문번호	상품명	결제금액	신청가능여부	환불 교환 반품
2018/10/10	20181010154551663700	CAMPER 남성 슈즈 Pix.	232,200원	2 취소 신청	

Page Title	장바구니 Page	Screen ID	S-PLS-005-001	Date	2018.10.02
Description	관심 물품을 담아두는 페이지				

STEP  
01

상품 카트

02 주문/결제하기

03 주문완료

쇼핑장바구니

· 회원 로그인 후 상품을 담으시면 1년간 자동저장됩니다.



CAMPER 남성 슈즈 Pix.

2일 후 출고 예정

1



232,200원

2

삭제하기

4

3

계속 쇼핑하기

주문하기

### Detail Description

1	상품 수량 카운트
2	관심 품목 삭제 버튼
3	쇼핑 카테고리 화면으로 이동
4	결제페이지로 이동 버튼

### Screen Detail Description

장바구니 Page :  
고객의 관심 물품을 담은 페이지로  
수량정보를 수정하고 관심삭제 및  
결제페이지로 이동하는 버튼으로  
구성된다.

Page Title	고객센터 Page	Screen ID	S-PLS-005-002	Date	2018.10.02
Description	공지사항 / 자주 묻는 질문 조회 페이지				



Detail Description	
1	고객센터 이동 버튼
2	공지사항 및 자주 묻는 질문 조회
Screen Detail Description	
<p>고객센터 Page :</p> <p>문의게시판을 통해서 피드백 받은 내용을 조회하는 페이지이다. (판매자 동일)</p>	

Page Title	상품후기 Page	Screen ID	S-PLS-006-001	Date	2018.10.02
Description	상품 구매 평에 대한 게시판				

1

상품 리뷰


2

상품 리뷰를 기재합니다.

등록


3

4



송춘권

물건이 정말 별로입니다. 환불해주세요.



김정의

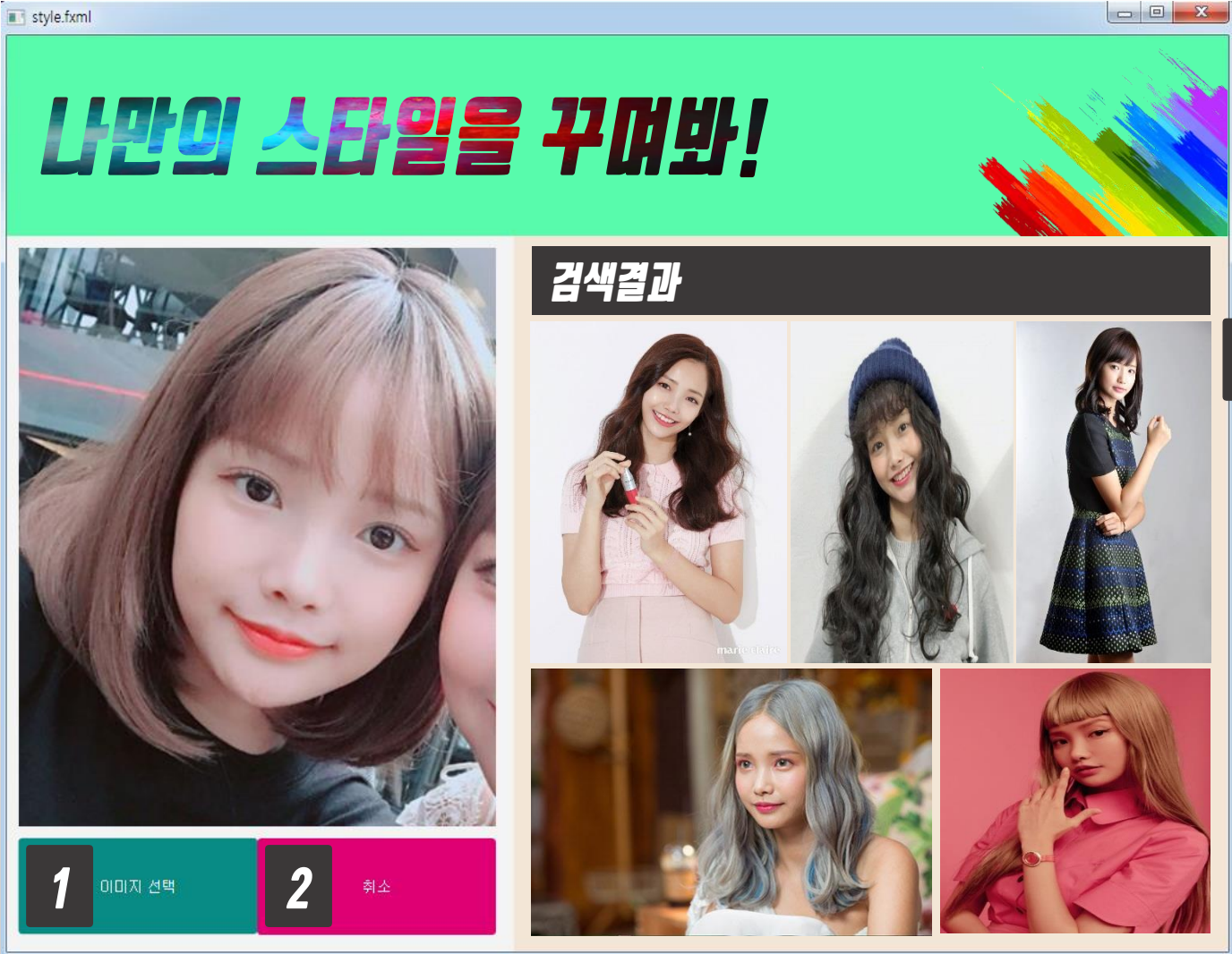
이걸 옷이라고 만들었나요? 환불해주세요.

Detail Description	
1	상품 리뷰 버튼
2	리뷰 텍스트 필드
3	리뷰 등록 버튼
4	상품 리뷰 테이블 뷰

Screen Detail Description
상품 리뷰 페이지 : 해당 상품에 대한 구매 평을 기입하는 게시판 역할을 한다. (판매자는 조회만 가능)



Page Title	스타일링 Page	Screen ID	S-PLS-007-001	Date	2018.10.02
Description	고객 스타일링 맞춤 페이지				



Detail Description

1	사진 선택 버튼
2	선택 취소 버튼
3	Scroll pane 내의 이미지 뷰

Screen Detail Description

스타일링 페이지 :  
선택된 이미지를 얼굴인식 API에 적용시켜  
사진 이미지와 닮은 꼴의 스타일 사진을  
검색하며 이미지 뷰에 출력시킨다.

Page Title	관리자 Page (1)	Screen ID	S-PLS-010-001	Date	2018.10.02
Description	회원 목록 Page				

1

2

3

MEMBER TABLE

4

검색

등록

수정

삭제

5

USER ID	PASSWORD	NAME	BIRTH	TEL	GENDER	E-mail	ADDR
201806_LSY	****						
201806_JBG	****						
201806_KJH	****						
201806_SCG	****						
201806_YGY	****						

6

7

회원관리

물품관리

Detail Description	
1	회원 추가 버튼
2	회원 정보 수정 버튼
3	회원 정보 삭제 버튼
4	회원 검색 필드 / 검색 버튼
5	회원 테이블
6	회원 목록 페이지
7	물품 목록 페이지

Screen Detail Description
회원 테이블 페이지 : 회원가입 된 회원들의 정보를 띄워주는 페이지이다. 이곳에서 회원 등록, 수정, 삭제, 검색 등이 이루어진다.

Page Title	관리자 Page (2)	Screen ID	S-PLS-010-001	Date	2018.10.02
Description	물품 목록 Page				

1

2

3

5

PROD TABLE

4

검색

등록

수정

삭제

PROD_ID	PROD_NAME	PROD_LGU	PROD_BUYER	PROD_COST	PROD_PRICE	PROD_SALE	PROD_IMG	PROD_INSDATE

6

회원관리

7

물품관리

Detail Description	
1	물품 등록 버튼
2	물품 정보 수정 버튼
3	물품 삭제 버튼
4	물품 검색 필드 / 검색 버튼
5	물품 테이블
6	회원 목록 페이지
7	물품 목록 페이지

Screen Detail Description
상품 테이블 페이지 : 관리자가 페이지에 등록된 상품을 관리하는 페이지로 상품 등록, 수정, 삭제가 이루어지는 페이지이다.

Page Title	관리자 Page (3)	Screen ID	S-PLS-010-001	Date	2018.10.02
Description	물품 승인 Page				

PROD TABLE 판매자 별 상품 승인 내역

1

PROD_ID	PROD_NAME	PROD_LGU	PROD_BUYER	PROD_COST	PROD_PRICE	PROD_SALE	PROD_IMG	PROD_INSDATE

2

승인

승인

미승인

미승인

미승인

회원관리

물품관리

3

Detail Description

1	물품 등록 버튼
2	물품 정보 수정 버튼
3	물품 삭제 버튼
4	물품 검색 필드 / 검색 버튼
5	물품 테이블
6	회원 목록 페이지
7	물품 목록 페이지

Screen Detail Description

판매자 별 상품 승인 페이지 :  
판매자가 상품에 대한 정보를 등록하면  
관리자는 해당 상품의 판매 허가  
승인 처리를 한다.

Coupon Table

등록된 쿠폰 내역

쿠폰 내용 입력

등록

1

2

3

4

COUPON_ID	COUPON_CONTEXT	USER_ID
001	등급 별 할인 쿠폰 발급	
002	구매 누적금액 10만원 이상 고객 대상 전품목 5% 할인 쿠폰 발급	
003	출석체크 우수 고객 대상 20% 할인 쿠폰 발급	
004	해당 월 생일 고객 대상 30% 할인 쿠폰 발급	

Detail Description

1	쿠폰 등록 버튼
2	쿠폰 정보 수정 버튼
3	쿠폰 삭제 버튼
4	쿠폰 테이블

Screen Detail Description

등록된 쿠폰 내역페이지 :  
현재 등록된 쿠폰 종류 내역을 볼 수  
있고  
새로운 쿠폰 추가 및 기존 쿠폰에 대  
해 수정, 삭제할 수 있다.



QnA Table

공지사항/ 자주 묻는 질문 내역

게시물 글 등록을 원하시면 등록버튼을 누르세요

등록

1

4

Board_id	Board_title	board_context	Staff_id	date
1	옷 사이즈 문의	키175 몸무게 65 L사이즈 맞을까요?	admin1	2018/10/8
2	환불 문의	환불 신청했는데 입금이 아직입니다.	admin1	2018/10/09
3	공휴일 배송 공지	공휴일에는 배송이 평소보다 1일 더 소요됩니다.	admin1	2018/10/10

2

수정

삭제

3

수정

삭제

수정

삭제

Detail Description

1

새 게시글 등록 버튼

2

게시글 수정 버튼

3

게시글 삭제 버튼

4

공지사항 테이블

Screen Detail Description

공지사항 / 자주 묻는 질문 내역 페이지 : 현재 등록된 공지사항과 고객의 자주 묻는 질문에 대해 조회 및 새로운 글을 등록/수정/삭제 할 수 있다.

Page Title	관리자 Page (6)	Screen ID	S-PLS-010-004	Date	2018.10.02
Description	게시 글 추가				

게시 글 등록

1

글 제목 :

2

글 내용 :

3

등록

4

취소

Detail Description

1	글 제목 입력 영역
2	글 내용 입력 영역
3	새 게시글 등록 버튼
4	등록 취소 버튼

Screen Detail Description

공지사항 글 등록 페이지 :  
글 제목과 내용을 입력한 뒤 등록버튼  
을 누르면 게시글이 등록된다.

Page Title	관리자 Page (7)	Screen ID	S-PLS-010-005	Date	2018.10.02
Description	상품 카테고리 관리 Page				

QnA Table

상품 카테고리 내역

1

새로운 카테고리 등록을 원하시면 등록버튼을 누르세요

등록

전체 카테고리

2

3

4

가전

수정

삭제

+

TV

수정

삭제

뷰티

수정

삭제

+

스킨케어

수정

삭제

...

Detail Description

1	새 카테고리 등록 버튼
2	카테고리 수정 버튼
3	카테고리 삭제 버튼
4	하위 카테고리 추가 버튼

Screen Detail Description

상품 카테고리 내역 페이지 :  
현재 등록된 전체 카테고리의  
내역을 볼 수 있고 새로운  
카테고리를 등록하거나 수정/삭제  
할 수 있다.

Page Title	관리자 Page (8)	Screen ID	S-PLS-010-006	Date	2018.10.02
Description	상품 주문 관리 Page				

고객 주문 내역

1

2

일자 별 주문 내역 입력 :  ~ 

검색

3

order_id	order_date	cart_id	pay_date	card_comid	prod_id	user_id	prod_qty
1	2018/10/8	C001	2018/10/8	CC1	P001	JBK	2
2	2018/10/9	C002	2018/10/9	CC2	P002	YJY	1
3	2018/10/10	C003	2018/10/10	CC3	P003	LSY	2

4

주문 확인

주문 확인

주문 확인

Detail Description	
1	주문 일자 별 범위 입력
2	검색 버튼
3	주문 테이블
4	주문 확인 버튼

Screen Detail Description
고객 상품 주문 내역 페이지 : 일자 별로 고객이 주문한 현재 주문 내역을 볼 수 있다. 주문 확인 버튼을 클릭하면 고객은 미확인 상태가 주문 상태로 변경된다.

Page Title	관리자 Page (9)	Screen ID	S-PLS-010-007	Date	2018.10.02
Description	카드사 관리 Page				

카드사 내역

1

카드사 등록을 원하시면 등록버튼을 누르세요

등록

2

card_comid	card_name
CC1	신한은행
CC2	기업은행
CC3	하나은행

3

수정

수정

수정

4

삭제

삭제

삭제

Detail Description

1	카드사 등록 버튼
2	카드사 테이블
3	수정 버튼
4	삭제 버튼

Screen Detail Description

카드사 내역 페이지:  
현재 등록되어 있는 카드사들을  
볼 수 있고 새로운 카드사를 등록  
및 기존 카드사를 수정/삭제  
할 수 있다.



Page Title	관리자 Page (10)	Screen ID	S-PLS-010-008	Date	2018.10.02
Description	배송 업체 관리 Page				

배송 업체 내역

1

배송업체 등록을 원하시면 등록버튼을 누르세요

등록

2

delicom_num	delicom_id	order_id
d001	d_011	CC1
d002	d_012	CC2
d003	d_013	CC3

3

삭제

삭제

삭제

Detail Description	
1	등록 버튼
2	배송업체 테이블
3	삭제 버튼

Screen Detail Description

배송 업체 관리 페이지:  
현재 등록되어 있는 배송업체들을 볼 수 있고 새로운 배송사를 등록 및 기존 배송 업체를 삭제 할 수 있다.

Page Title	관리자 Page (11)	Screen ID	S-PLS-010-009	Date	2018.10.02
Description	블랙리스트 관리 Page				

블랙리스트 내역

1

별도의 블랙리스트 등록을 원하시면 등록버튼을 누르세요

등록

2

블랙리스트 회원	신고 횟수	반품 횟수
JBK	7	6
YJY	6	5
SCK	5	7

3

삭제

삭제

삭제

Detail Description

1	등록 버튼
2	블랙리스트 내용
3	삭제 버튼

Screen Detail Description

블랙리스트 관리 페이지:  
현재 신고 횟수나 반품 횟수에  
인해 등록된 블랙리스트를 볼 수  
있고 별도로 추가하거나 삭제  
할 수 있다.

Page Title	판매자Page (1)	Screen ID	S-PLS-014-001	Date	2018.10.02
Description	판매자 정보 수정/조회Page				

1

마이 페이지

회원정보

물품 등록

배송조회

아이디 : buyer

비밀번호 .....

이름 : 판매자

E-mail : rspbuyer@naver.com

2

수정

3

탈퇴

Detail Description	
1	판매자 정보 조회
2	판매자 정보 수정
3	탈퇴

Screen Detail Description

판매자 정보 페이지 :  
현재 로그인 된 판매자가 본인의 정보를  
조회/수정  
할 수 있으며 탈퇴가 가능하다.

Page Title	판매자Page (2)	Screen ID	S-PLS-014-002	Date	2018.10.02
Description	물품 등록 조회/수정/삭제				

1

마이 페이지

회원정보

물품 등록

배송조회

2

3

4

등록수정삭제

PROD_ID	PROD_NAME	PROD_LGU	PROD_BUYER	PROD_COST	PROD_PRICE	PROD_SALE
P101	따끈양말	P10103	삼보	2000	1000	1000

Detail Description	
1	등록 물품 조회
2	물품 등록
3	물품 수정
4	물품 삭제

Screen Detail Description

물품 등록 페이지 :  
물품 등록을 클릭하면 등록된 물품을  
조회할 수 있으며,  
판매자가 원하는 물품을 등록/수정/삭제  
가 가능하다.

Page Title	판매자Page (3)	Screen ID	S-PLS-014-003	Date	2018.10.02
Description	배송정보 조회/ 등록				

1

마이 페이지

회원정보

물품 등록

배송조회

2

등록

운송장번호	보내는 분	받는 분
345346979282	양말 공장	윤지령
787878982121	빠빠로 공장	윤지령

배송업체

배송조회

Detail Description	
1	배송조회
2	배송정보 등록

Screen Detail Description

물품 등록 페이지 :  
현재 판매자가 배송한 배송정보를 조회  
할 수 있고  
운송장번호/보내는분/받는분을 입력하여  
배송정보를  
등록할 수 있다.

Page Title	판매자Page (4)	Screen ID	S-PLS-014-003	Date	2018.10.02
Description	배송업체 조회				

마이 페이지

회원정보

물품 등록

배송조회

배송업체 조회

2

배송업체

배송조회

운송장번호	배송업체
345346979282	한*
787878982121	대한*운
-	우*국

Detail Description	
1	배송조회
2	배송업체조회

Screen Detail Description

물품 등록 페이지 :  
판매자가 보낼 수 있는 배송업체 목록  
을 조회할 수 있으며  
이용한 배송업체는 운송장번호가 함께  
나타난다.

Page Title	판매자Page (5)	Screen ID	S-PLS-015-001	Date	2018.10.02
Description	문의게시판				

QnA Table

배송/상품문의 게시판

1

Board_id	Board_title	Board_context	Mem_id	date
1	사이즈 문의	사이즈가 맞을까요?	Mem100	2018/10/8
2	환불 문의	언제 환불 처리 되나요?	Mem101	2018/10/09
3	배송 문의	배송 문의합니다.	Mem102	2018/10/10

2

댓글

댓글

댓글

Detail Description

1	배송/상품문의 게시판 조회
2	댓글 달기

Screen Detail Description

배송/상품문의 게시판 Page :  
고객이 작성한 문의게시판을 조회할 수 있으며 해당되는 게시글에 댓글을 달 수 있다.

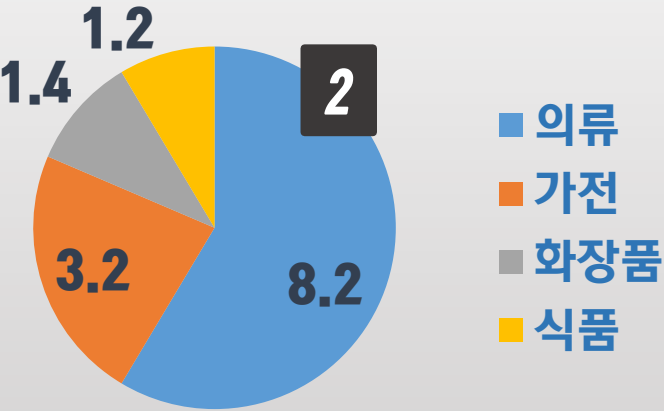


Page Title	판매자Page (6)	Screen ID	S-PLS-020-001	Date	2018.10.02
Description	매출현황				

매출현황

1

상품별 판매



Detail Description

1	매출현황 조회
2	상세 매출 조회

Screen Detail Description

배송/상품문의 게시판 Page :  
판매자가 등록한 상품 카테고리 별로  
매출을 그래프로  
보여주고, 각 카테고리를 선택 시  
상세 매출조회가 가능하다.



***THE END.***