



Manual de Usuario

04/05/2023

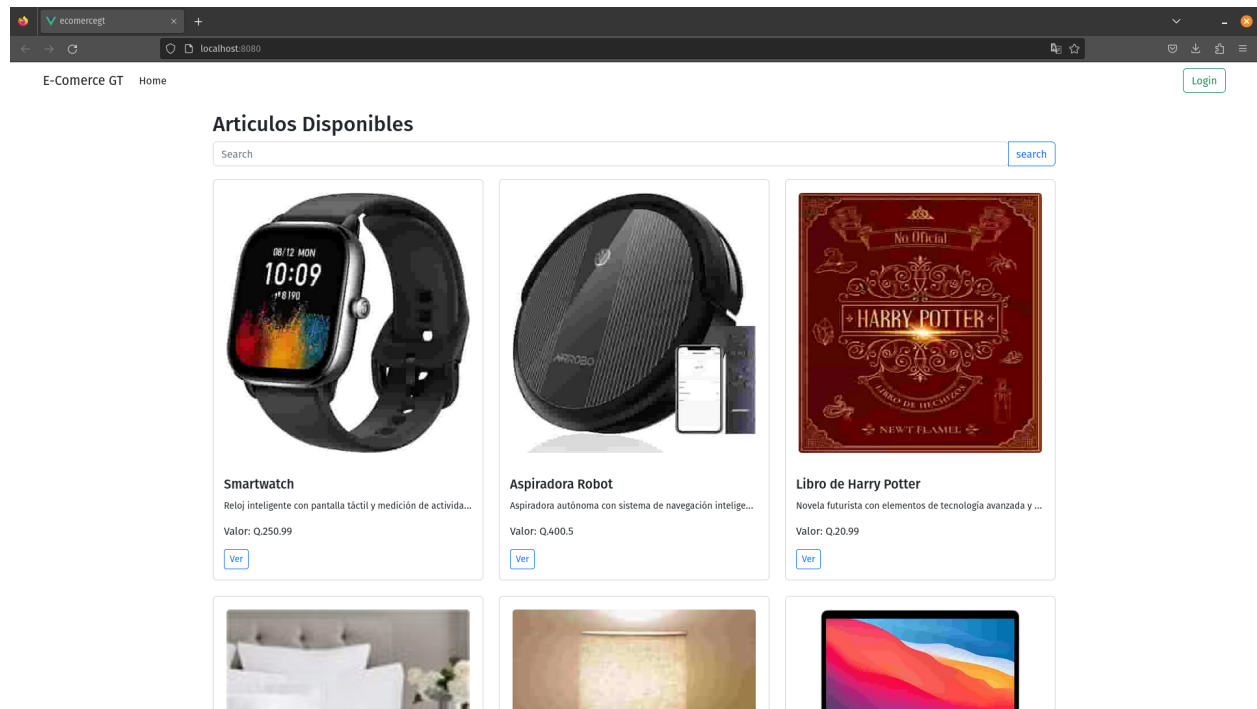
—

Carlos Benjamin Pac Flores
Centro Universitario de Occidente CUNOC

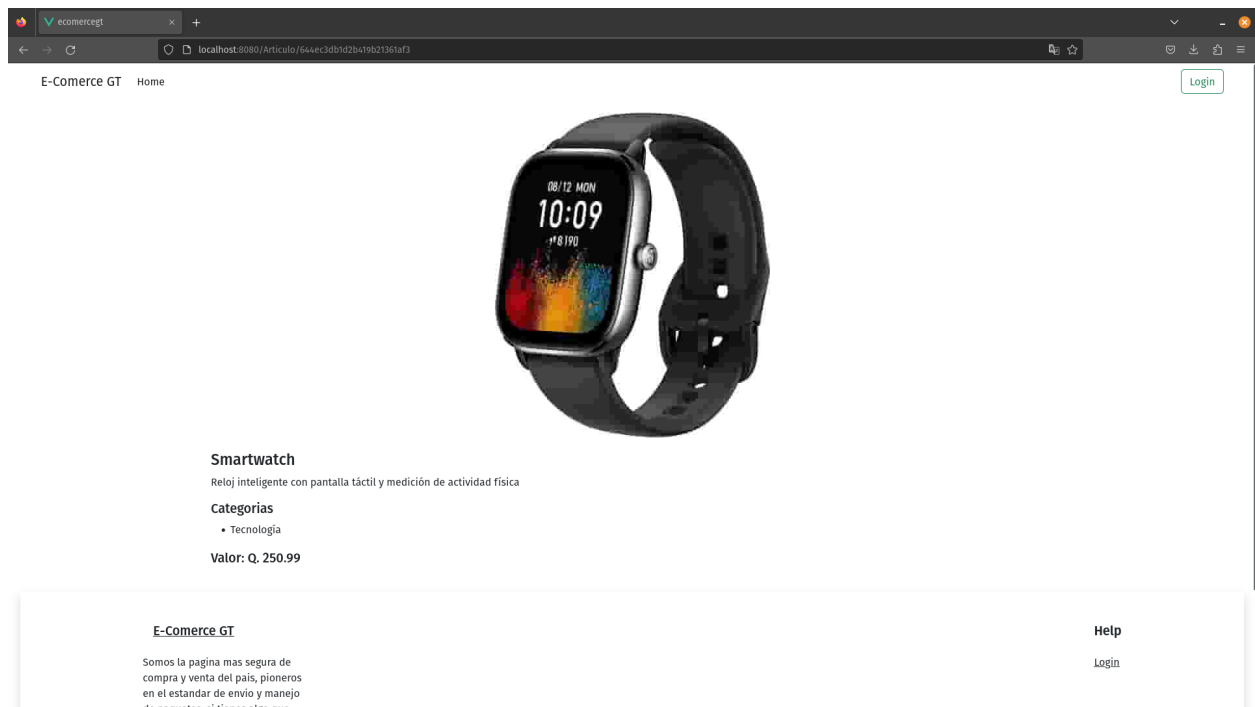
Navegación en el sistema

Página Principal

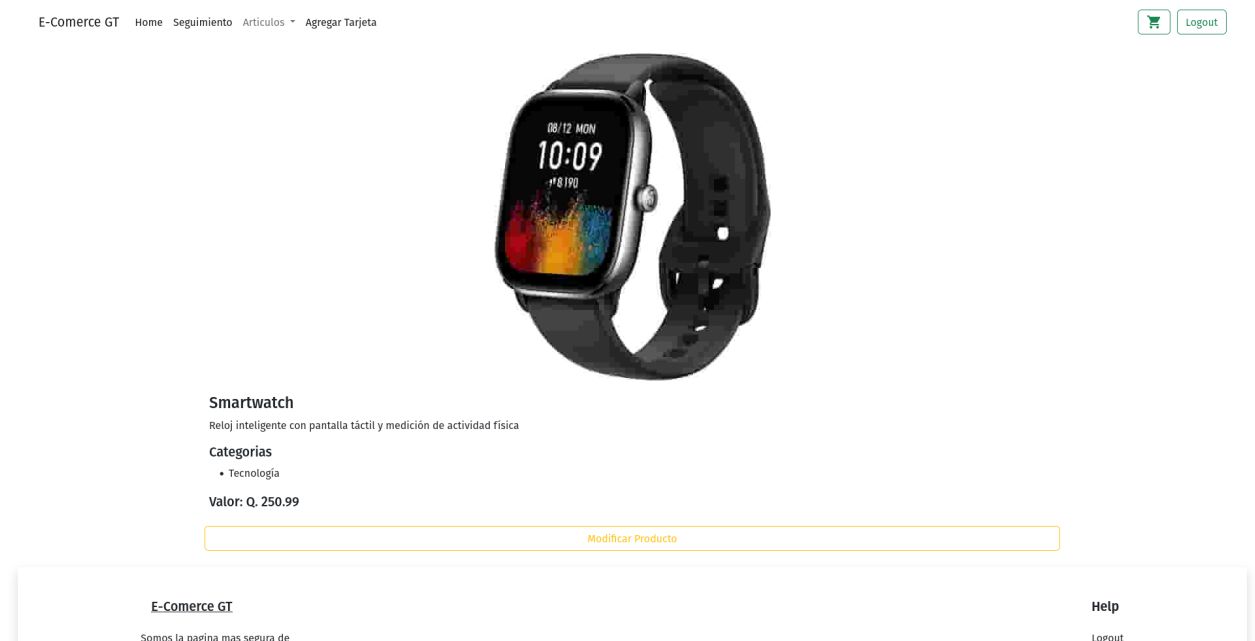
Página principal/ página de inicio de la página web, en esta página en la cual todos los actores pueden acceder, podemos visualizar cada artículo así como el valor y una pequeña descripción del mismo.

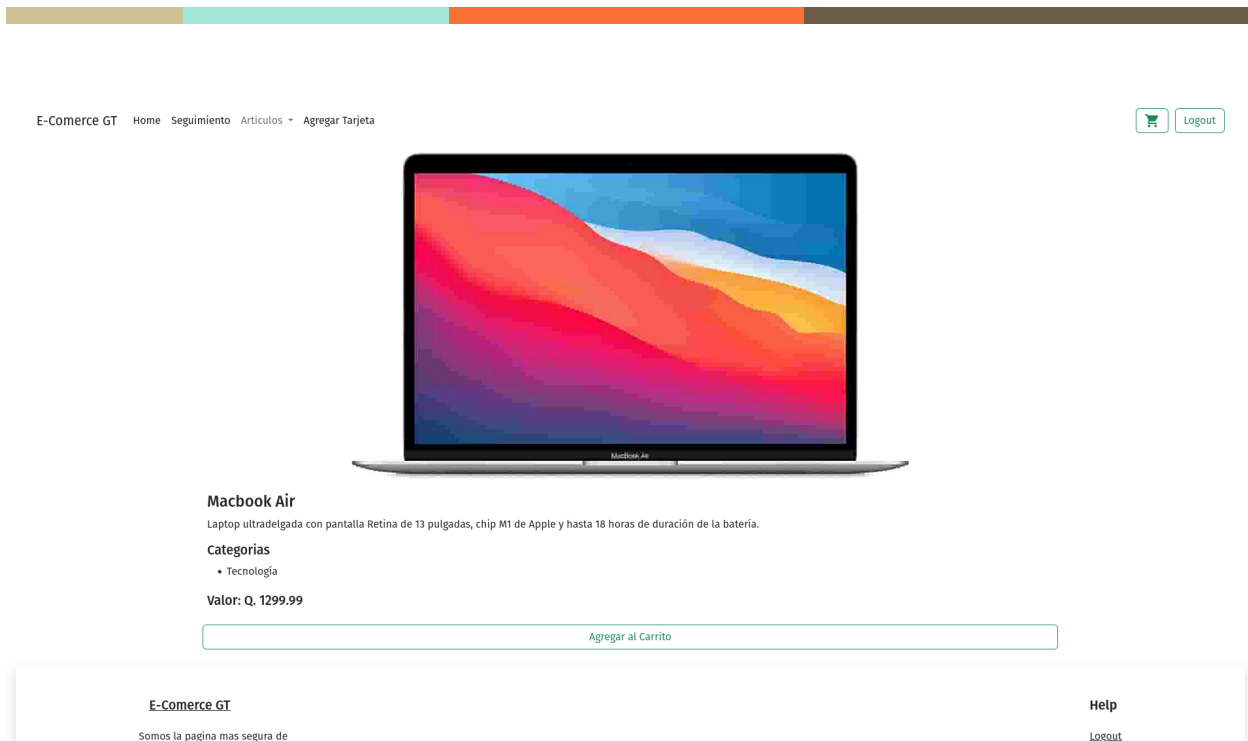


Descripción del artículo



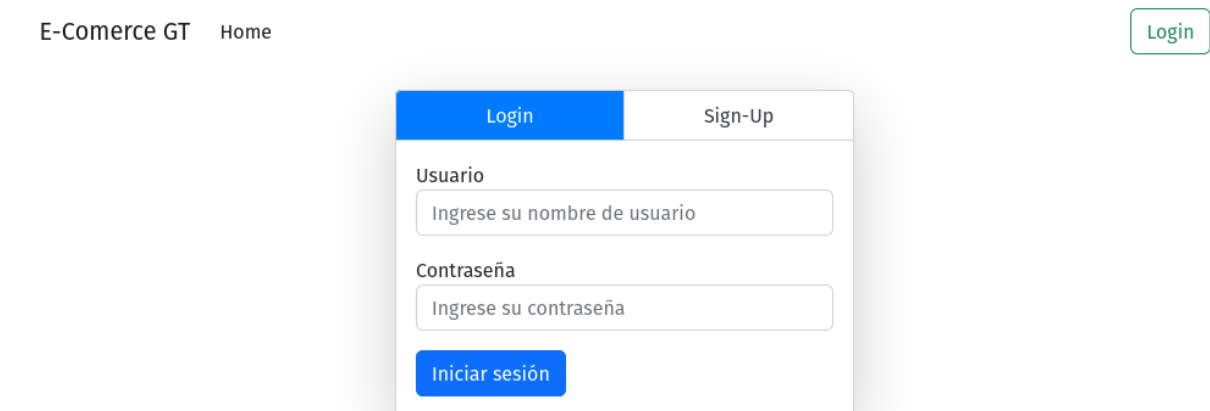
Aquí podemos visualizar con más detalle todo lo relacionado, y si estamos logueados podemos visualizar el botón de agregar a carrito y si el artículo pertenece al usuario logueado tiene un botón para modificar el mismo.





Login / Sign-up

En esta vista del sistema se puede ingresar al mismo así también se pueden registrar nuevos usuarios al sistema.



Login

Sign-Up

Nombre de usuario

Ingrese su nombre de usuario

Correo electrónico

Ingrese su correo electrónico

Contraseña

Ingrese su contraseña

Verifica Contraseña

Ingrese su contraseña

Registrarse

Vista de usuarios registrados

Recorriendo las opciones de derecha a izquierda tenemos:

logout:

Al momento de presionar el botón salimos de la sesión actual y accedemos a las vista de los usuarios no registrados.

Carrito:

En esta vista podemos visualizar los artículos que hemos agregado y el método de pago a seleccionar para la compra de todo el producto del carrito.

Selecciona tu tarjeta de crédito

Selecciona una tarjeta

Carrito

Valor del Carrito
Q. 0.00

Comprar todo el carrito

Eliminar todo el carrito

Selecciona tu tarjeta de crédito

Carrito

Valor del Carrito

Q. 60.98

[Comprar todo el carrito](#)
[Eliminar todo el carrito](#)


Agregar Tarjeta:

Aquí podemos agregar los métodos de pago, de cada usuario.

Tarjetas Agregadas

Propietario	Número	
Jose	1234567890123456	Eliminar

Nueva Tarjeta

Propietario	CVV
<input type="text" value="Jose"/>	<input type="text" value="123"/>
Número de la Tarjeta	
<input type="text" value="1234567890123456"/>	
Fecha de Vencimiento	
<input type="text" value="Enero"/>	<input type="text" value="2023"/>
visamastecardamex	
Agregar	

Artículos:

Artículos:

Aquí podemos visualizar todos los artículos que tiene el usuario en el sistema, podemos seleccionar todos aquellos artículos que no han sido comprados y se pueden modificar por x o y razón.

Articulos de Jose

Articulos sin vender



Smartwatch
Reloj inteligente con pantalla táctil y medición de activida...
Valor: Q.250.99
[Ver](#)



Aspiradora Robot
Aspiradora autónoma con sistema de navegación intelige...
Valor: Q.400.5
[Ver](#)



Libro de Harry Potter
Novela futurista con elementos de tecnología avanzada y ...
Valor: Q.20.99
[Ver](#)

Articulos vendidos

Dentro de esta vista también podemos realizar la modificación de los artículos

Modificar Artículo

Nombre del artículo

Camisa

Agrega un nombre no tan complicado para mejor la busqueda en la pagina, se descriptivo como manta de seda azul o la marca del producto así como Samsung Galaxy s20

Precio

\$ 123.13

Agrega el valor del artículo

Descripcion

Camisa azul

Agrega una pequena descripcion de el estado fisico del artículo o una recomendacion sobre el mismo

Categorías

☐ Tecnología ☒ Hogar ☐ Académico ☐ Literatura ☐ Decoración ☐ Otros

Agrega una o varias clasificaciones para tu artículo

Imagen del artículo

Browse... No file selected.



Vender Artículo:

Aquí podemos registrar un nuevo artículo para la venta en el sistema.

Nuevo Artículo

Nombre del artículo

Camisa de vestir azul

Agrega un nombre no tan complicado para mejor la búsqueda en la página, se descriptivo como manta de seda azul o la marca del producto así como Samsung Galaxy s20

Precio

\$

100

Agrega el valor del artículo

Descripción

Camisa de cuadros de vestir sin uso

Agrega una pequeña descripción de el estado físico del artículo o una recomendación sobre el mismo

Categorías

☐ Tecnología ☒ Hogar ☐ Académico ☐ Literatura ☐ Decoración ☒ Otros

Agrega una o varias clasificaciones para tu artículo

Imagen del artículo

Browse... camisa.jpeg



Agrega una pequeña descripción de el estado físico del artículo o una recomendación sobre el mismo

Categorías

☐ Tecnología ☒ Hogar ☐ Académico ☐ Literatura ☐ Decoración ☒ Otros

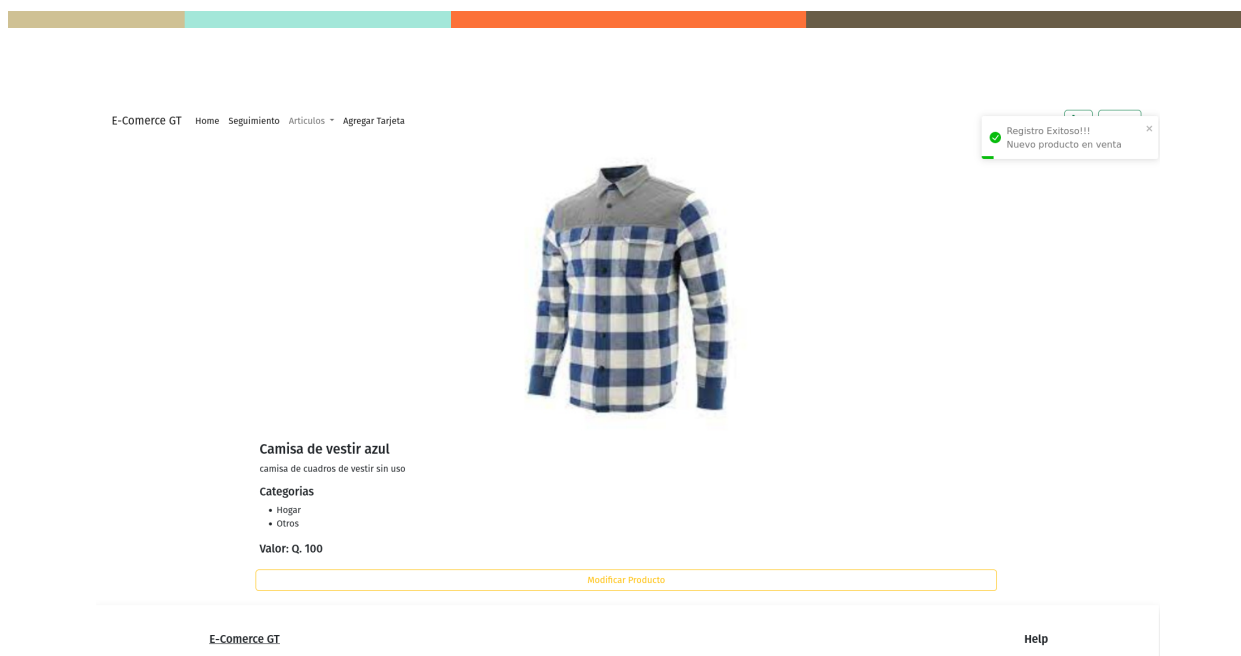
Agrega una o varias clasificaciones para tu artículo

Imagen del artículo

Browse... camisa.jpeg

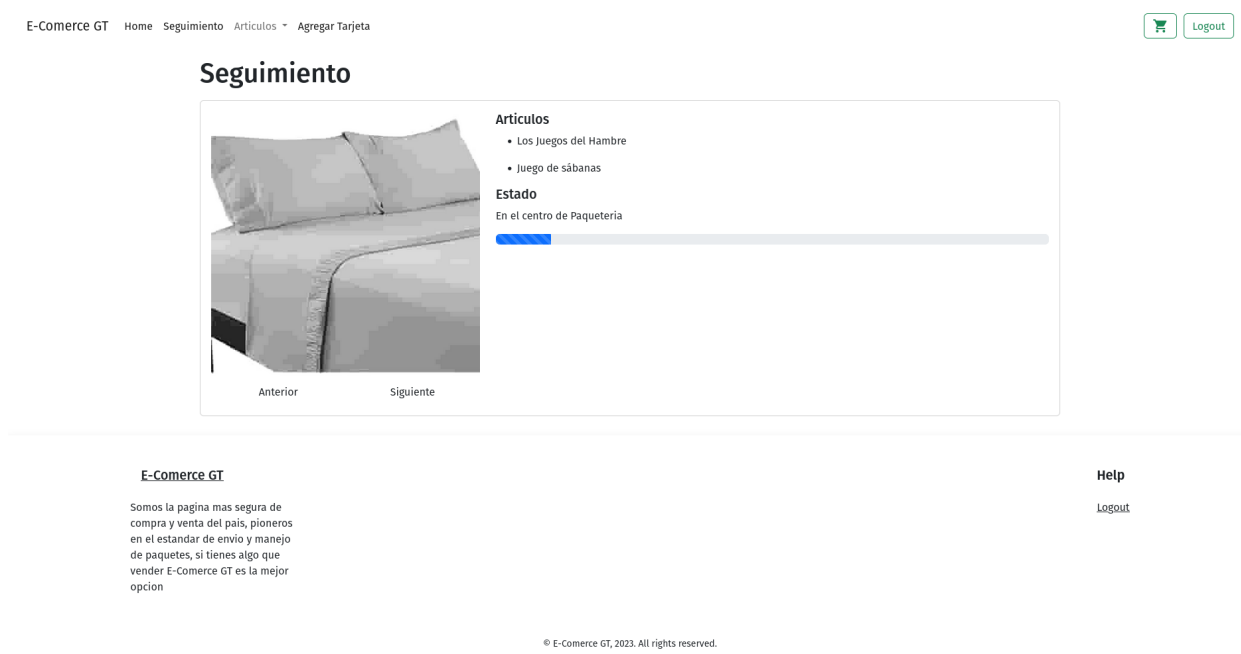


Registro de Artículo

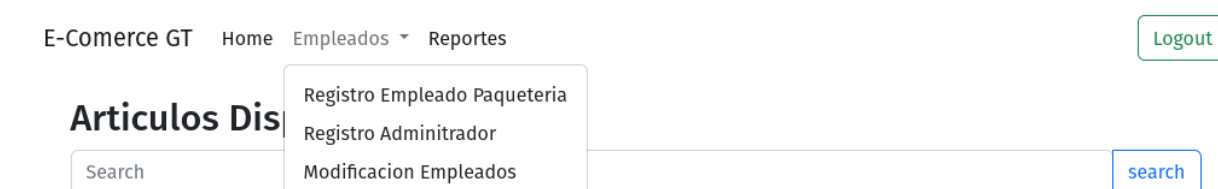


Seguimiento:

En este opción podemos visualizar el estado actual del pedido realizado



Vista de administración



Reportes:

Aquí podemos visualizar los reportes en base a ventas y artículos de la página web como podemos visualizar en la siguiente imagen.

E-Commerce GT
Home
Empleados ▾
Reportes
Logout

Reportes

Nombre reporte	Accion	Fecha Inicial	Fecha Final
• Top 10 productos de mas valor vendidos en un intervalo de tiempo	Generar	04 / 30 / 2023	
• Top 5 clientes que mas ganancias por compras generan en un intervalo	Generar		
• Top 5 clientes que mas productos han vendido en un intervalo	Generar		
• Top 10 clientes que mas pedidos han realizado en un intervalo	Generar		
• Top 10 clientes que mas productos tienen a la venta	Generar		

Opciones de reporte

En esta sección para los reportes de intervalos necesitamos seleccionar las fechas de inicio y fin para el reporte.

Registro empleado paqueteria:

Aquí se pueden registrar nuevos usuarios de tipo empleado paqueteria.

E-Commerce GT
Home
Empleados ▾
Reportes
Logout

Empleado Paqueteria

Nombre de usuario
Ingrese su nombre de usuario

Correo electrónico
Ingrese su correo electrónico

Contraseña
Ingrese su contraseña

Verifica Contraseña
Ingrese su contraseña

Registrarse

Registro administrador:

Aquí se pueden registrar nuevos administradores para la manipulación en el sistema.

E-Commerce GT Home Empleados ▾ Reportes [Logout](#)

Administrador

Nombre de usuario

Ingrese su nombre de usuario

Correo electrónico

Ingrese su correo electrónico

Contraseña

Ingrese su contraseña

Verifica Contraseña

Ingrese su contraseña

Registrarse

Modificación de empleados:

Aquí podemos seleccionar el usuario a modificar y en una nueva ventana podemos agregar la nueva información.

E-Commerce GT Home Empleados ▾ Reportes [Logout](#)

Nombre de usuario

JosePaq

Correo electrónico

josepaq@mail.com

Cambio de contraseña

Contraseña Nueva

Ingrese su contraseña

Verifica Contraseña Nueva

Ingrese su contraseña

Contraseña Anterior

Ingrese su contraseña

Modificar


Para la modificación de password se necesita ingresar las password actuales.

Vista de empleado paqueteria:

Cambiar Estado:

En esta opción se modifica el estado de los pedidos realizados por los compradores en el sistema.

✓ Artículos recuperados!!!




Anterior Siguiente

Artículos

- Los Juegos del Hambre
- Juego de sábanas

Modificar Estado



Anterior Siguiente

644ec99b07f1bfceab62e70b

- ☒ Centro de logística
- ☐ Transporte
- ☐ Entregado

Modificar

Las opciones de centro de logística, transporte y entregado al momento de marcar como entregado este prendido desaparecerá en vista de selección de estado de pedidos.

Aceptar Producto:

En esta parte del sistema podemos aceptar el ingreso de nuevos productos al marketplace del ecommerce.

E-Commerce GT Home Aceptar Producto Cambiar Estado

Logout



Artículos recupera



Camisa de vestir azul

camisa de cuadros de vestir sin uso

Abrir

E-Commerce GT Home Aceptar Producto Cambiar Estado

Logout



Camisa de vestir azul

camisa de cuadros de vestir sin uso

Categorías

- Hogar
- Otros

Valor: Q. 100

Aceptar Artículo