

Website plan

Orbit Gaming

05/25/2025

Brief Summary

Client

Orbit Gaming

Business Type

Plataforma de iGaming

Showcase

Oferece soluções completas para lançar e operar negócios de apostas online.

Services

Disponibiliza mais de 3.000 jogos integrados, suporte 24/7 em português, integrações com os principais provedores do mercado, ferramentas para maximizar lucros e retenção de jogadores.

Goals

Ofertar serviços para potenciais leads em diversas fontes de tráfego.

Features

Velocidade de implementação, estabilidade, segurança, atendimento especializado.

Tone And Voice

Especializado.

Sitemap

Home, Página de Agendamento de Demonstração, Blog, Termos de Uso, Quem Somos

Audience

Jovens adultos interessados em apostas.

Brand Style

Tons roxo escuro com claro, cor de realce verde.

Integrations

Integrações com provedores do mercado, Redes sociais.

User Experience

Foco na rapidez e eficiência do lançamento de negócios.

Site Language

Português

Sitemap and Structure

High-level Sitemap

1. Home
2. Agendamento de Demonstração
3. Blog
4. Termos de Uso
5. Quem Somos

Breakdown per page

1. Home

a. Bem-vindo ao Orbit Gaming

A seção de boas-vindas apresenta um cabeçalho animado com um fundo de imagem vibrante, destacando a marca Orbit Gaming. Com texto centralizado, esta seção visa capturar a atenção imediata dos visitantes, introduzindo a plataforma de iGaming e suas ofertas exclusivas. É o ponto de entrada para o site, estabelecendo o tom e a expectativa para a experiência do usuário.

b. Nossos Serviços

Esta seção em duas colunas apresenta uma lista de ícones e textos que descrevem os principais serviços oferecidos, como suporte 24/7 e integração de jogos. Com alinhamento à esquerda, ela informa os visitantes sobre as soluções disponíveis, ajudando a converter leads interessados em serviços de iGaming.

c. Benefícios de Escolher-nos

Em três colunas, esta seção utiliza caixas de ícones para destacar os benefícios, como velocidade de implementação e segurança. Com texto centralizado, ela reforça as vantagens competitivas da plataforma, persuadindo os visitantes a considerar a Orbit Gaming como sua escolha preferida.

d. Nossos Clientes

Uma galeria de logotipos em um carrossel apresenta os clientes notáveis da Orbit Gaming. Com alinhamento central, esta seção demonstra credibilidade e confiança, mostrando parcerias de sucesso e incentivando novos negócios a se juntarem à lista de clientes satisfeitos.

e. Depoimentos

Esta seção em duas colunas apresenta depoimentos de clientes em um carrossel de testemunhos. Com texto alinhado à esquerda, ela oferece provas sociais e feedback positivo, aumentando a confiança dos visitantes na qualidade dos serviços da Orbit Gaming.

f. Perguntas Frequentes

Utilizando um layout de acordeão, esta seção organiza perguntas e respostas comuns sobre a plataforma. Com texto alinhado à esquerda, ela fornece informações rápidas e úteis, ajudando a resolver dúvidas dos visitantes e melhorando a experiência do usuário.

g. Entre em Contato Conosco

Uma chamada para ação com um botão proeminente, alinhado ao centro, incentiva os visitantes a agendar uma demonstração ou entrar em contato para mais informações. Esta seção é crucial para converter visitantes em leads, facilitando o próximo passo no funil de vendas.

2. Agendamento de Demonstração

a. Bem-vindo ao Agendamento de Demonstração

Esta seção de boas-vindas apresenta um cabeçalho animado e uma imagem de fundo atraente, com texto centralizado. O objetivo é capturar a atenção do visitante imediatamente, destacando a importância de agendar uma demonstração para explorar as soluções de iGaming oferecidas. A seção estabelece o tom para o restante da página, incentivando a interação.

b. Detalhes da Demonstração

Nesta seção, apresentamos um texto rico e uma lista de ícones em duas colunas, alinhados à esquerda. O conteúdo detalha o que os participantes podem esperar da demonstração, incluindo os principais recursos e benefícios das soluções de iGaming. Esta seção visa informar e preparar os visitantes para a experiência que terão durante a demonstração.

c. Vantagens de Nossas Soluções

Com uma lista de ícones e um texto explicativo em três colunas, esta seção destaca os benefícios de escolher nossas soluções de iGaming. Alinhado à esquerda, o conteúdo enfatiza a velocidade, segurança e suporte especializado, reforçando a proposta de valor da empresa. O objetivo é convencer os visitantes do valor agregado de nossos serviços.

d. O Que Nossos Clientes Dizem

Esta seção apresenta um carrossel de depoimentos com estrelas de avaliação, alinhados ao centro. Os depoimentos de clientes satisfeitos reforçam a credibilidade e a eficácia das soluções oferecidas. A seção visa construir confiança e encorajar novos visitantes a agendar uma demonstração, mostrando experiências positivas de outros usuários.

e. Agende Sua Demonstração Agora

Com um botão de chamada para ação proeminente e um texto persuasivo, esta seção é projetada em uma única coluna com alinhamento central. O objetivo é motivar os visitantes a agendar uma demonstração imediatamente, destacando a facilidade e os benefícios de fazê-lo. Esta seção é crucial para converter visitantes em leads qualificados.

f. Informações de Contato

Esta seção fornece um formulário de contato e ícones de redes sociais, dispostos em duas colunas com alinhamento à esquerda. O objetivo é facilitar a comunicação direta com a equipe de suporte, oferecendo múltiplas formas de contato. Esta seção garante que os visitantes tenham acesso fácil a informações adicionais ou suporte, se necessário.

3. Blog

a. Bem-vindo ao Nosso Blog

Esta seção de mini herói apresenta um título chamativo e uma imagem de fundo atraente. Com um alinhamento central, ela serve para capturar a atenção dos visitantes e introduzir o tema do blog. O objetivo é criar uma primeira impressão forte e convidativa, incentivando os usuários a explorar mais o conteúdo do blog.

b. Artigos Recentes

Nesta seção de conteúdo, os artigos mais recentes são exibidos em uma grade de duas colunas. Cada artigo inclui uma imagem destacada, título e um breve resumo. O alinhamento à esquerda facilita a leitura. Esta seção visa manter os visitantes informados sobre as últimas novidades e tendências, aumentando o engajamento e o tempo de permanência no site.

c. Perguntas Frequentes

A seção de perguntas frequentes utiliza um layout de acordeão para organizar as informações de forma clara e acessível. Com alinhamento à esquerda, ela responde às dúvidas comuns dos leitores, melhorando a experiência do usuário e reduzindo a necessidade de suporte adicional.

d. Junte-se à Nossa Comunidade

Esta seção de chamada para ação apresenta um botão proeminente e um texto persuasivo, alinhados ao centro. O objetivo é incentivar os visitantes a se inscreverem na comunidade do blog, aumentando a base de leitores e promovendo a interação contínua com o conteúdo.

e. O Que Nossos Leitores Dizem

A seção de depoimentos exibe comentários de leitores satisfeitos em um carrossel. Com alinhamento central, ela utiliza citações e imagens para construir credibilidade e confiança. Esta seção destaca a satisfação dos leitores, incentivando novos visitantes a se tornarem seguidores fiéis.

f. Assine Nossa Newsletter

Nesta seção de inscrição, um formulário simples e direto é apresentado em uma coluna única, com alinhamento central. O objetivo é capturar e-mails dos visitantes, permitindo que eles recebam atualizações regulares do blog. Esta seção é crucial para aumentar o alcance e a retenção de leitores.

4. Termos de Uso

a. Introdução aos Termos de Uso

Esta seção apresenta um cabeçalho animado com fundo de imagem, alinhado ao centro, que destaca o título 'Termos de Uso'. Serve para captar a atenção do visitante e introduzir o tema da página, estabelecendo o tom formal e informativo necessário para a compreensão dos termos legais do site.

b. Conteúdo dos Termos

Nesta seção, o texto é apresentado em duas colunas, com listas de ícones para destacar pontos importantes. O texto é alinhado à esquerda para facilitar a leitura. Esta seção detalha os termos e condições de uso do site, garantindo que os usuários compreendam suas responsabilidades e direitos ao utilizar a plataforma.

c. Detalhes dos Termos de Uso

Uma seção de texto detalhada, alinhada à esquerda, que utiliza listas e subtítulos para organizar informações complexas. Inclui botões de compartilhamento social para facilitar a disseminação das informações. Esta seção aprofunda-se nos aspectos legais, fornecendo clareza e transparência sobre as políticas do site.

d. Concordar com os Termos

Esta seção finaliza a página com um botão de chamada para ação, centralizado, incentivando os usuários a concordarem com os termos. Inclui ícones de segurança para reforçar a confiança. O objetivo é garantir que os usuários aceitem formalmente os termos antes de continuar a usar o site.

5. Quem Somos

a. Bem-vindo à Orbit Gaming

A seção de boas-vindas apresenta um cabeçalho animado com fundo de imagem que destaca a marca Orbit Gaming. Com texto centralizado, esta seção estabelece o tom especializado e acolhedor do site, convidando os visitantes a explorar mais sobre a empresa.

b. Nossa Missão

Esta seção apresenta uma citação inspiradora em um layout de duas colunas, com texto alinhado à esquerda. A citação reflete a missão da empresa de oferecer soluções inovadoras no setor de iGaming, reforçando o compromisso com a excelência e a inovação.

c. Nossa História

Com um layout de três colunas, esta seção utiliza texto rico e imagens para narrar a trajetória da Orbit Gaming. Alinhado à esquerda, o conteúdo destaca marcos importantes e a evolução da

empresa, proporcionando uma visão abrangente de sua jornada.

d. Por Que Escolher-nos?

Em um layout de duas colunas, esta seção lista os principais benefícios de escolher a Orbit Gaming, como segurança, estabilidade e suporte 24/7. Utilizando ícones e texto alinhado à esquerda, a seção destaca as vantagens competitivas da empresa.

e. Nosso Processo

Esta seção detalha o processo de implementação em um layout de quatro colunas, com ícones e texto centralizado. Explica como a empresa garante uma integração rápida e eficiente, destacando cada etapa do processo para tranquilizar potenciais clientes.

f. Conheça Nossa Equipe

Apresentando fotos e descrições em um layout de três colunas, esta seção destaca os membros chave da equipe. Com texto centralizado, a seção humaniza a marca, mostrando a expertise e dedicação dos profissionais por trás da Orbit Gaming.

g. Nossos Clientes

Em um layout de duas colunas, esta seção exibe logotipos de clientes satisfeitos, com texto alinhado à esquerda. A seção reforça a credibilidade da empresa, mostrando parcerias de sucesso e a confiança depositada por grandes nomes do setor.

h. Depoimentos

Utilizando um carrossel de depoimentos, esta seção apresenta feedbacks positivos de clientes em um layout de uma coluna, com texto centralizado. Os depoimentos destacam a satisfação dos clientes com os serviços da Orbit Gaming, fortalecendo a reputação da empresa.

i. Entre em Contato

A seção final, com um botão de chamada para ação, incentiva os visitantes a entrar em contato. Em um layout de uma coluna com texto centralizado, a seção utiliza um botão de destaque verde para atrair a atenção e facilitar a interação com a empresa.

Style guide

Colors




Primary

#8000FF




Background accent

#090909



Accent

#FF7037



Secondary

#000000



Background

#000000



Text

#FFFFFF



Transparent


#00000000

Fonts



Heading

Poppins



Body

Figtree

Scaling for Heading (Poppins)

Heading XL

Font weight: 700 Sizes:  56px  48px  40px

Heading L

Font weight: 700 Sizes:  48px  40px  32px

Heading M

Font weight: 700 Sizes:  40px  32px  32px

Heading S (Primary)

Font weight: 700 Sizes:  24px  22px  18px

Heading XS (Secondary)

Font weight: 700 Sizes:  20px  18px  16px

Heading XXS

Font weight: 400 Sizes:  18px  18px  16px

Scaling for Paragraph (Figtree)

Body Large

Font weight: 400 Sizes:  18px  16px  16px

Body Medium

Font weight: 400 Sizes:  16px  16px  14px

Body Small

Font weight: 400 Sizes:  14px  14px  12px