

WEB (HTML)

番号なしリスト UL p63~

 . . .

 . . .

UnOrder List 箇条書き

※箇条書き以外
ナビゲーション（リンクを集めたもの）
応用範囲が広い

閉会式のプログラム

- 閉会式の挨拶
- 各部門賞の発表
- グランプリの発表
- 総評

番号付きリスト OL p227~

 . . .

 . . .

Order List

番号付き

閉会式のプログラム

1. 閉会式の挨拶
2. 各部門賞の発表
3. グランプリの発表
4. 総評

04 要素のグルーピング化 p 72

<header>
</header>

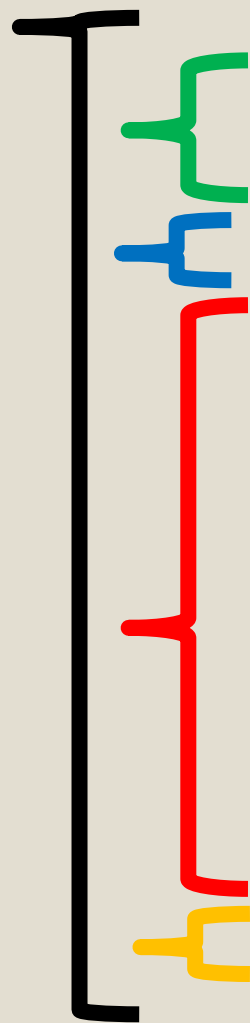
<main>
</main>
<footer>
</footer>



要素のグルーピング化

<nav>

</nav>



構造化のための要素

- <header>

ページの最上部。Bodyの次に配置される（ページタイトル、ロゴ）

- <footer>

ページの最下部。（コピーライト表記、連絡先など）

- <main>

ページの中心となる内容をまとめる。1ファイル1つ

- <div>

汎用ブロック。いろんなタグをまとめて1つの箱に入れられる
改行される（装飾用）

構造化のための要素

- <nav>

ナビゲーションセクション（リンク一覧）

- <article>

文書の「本文」部分を表す領域。

単独で再配布でき再利用できるよう意図したもの

文書内で自己完結可能な箇所（ブログの投稿部分など）

- <section>

一般的な領域。見出し<h>と文書（一般的な節の部分）で構成

- <aside>

主要なセクションと関連が薄いセクション
（サイドバーや広告エリアなど）

05 コメント文 p 75

◦ <!--

-->

説明文を入れてわかりやすくする

文を囲むとブラウザには表示されない 1行でも 複数行でも



実習

ここから実習 p 60

◦ index3.html 結果

たのしい、ひとときを

一杯のコーヒーで、ゆったり泳ぐクジラのような安らぎとくつろぎを。正面には太平洋、裏手は山、近くには田んぼがあつてのんびりした 雰囲気きふきの小さなカフェですが、日常を離れて、思い思いのひとときを お過ごしください。

お知らせ

- 4月30日（土）は、九寺楽町の春祭りに出店するため、お店は休業させていただきます。春祭りでタルトやキッシュ、コーヒーも販売するので、ぜひお越しください。
- 3月21日（月・祝）は、18時からアコースティックギターデュオ「PICNIC」のライブを開催します。入場料は1,500円、ワンドリンク付きです。
- 3月1日（火）は、KUZIRA CAFE 10周年記念を記念してワールドコーヒーツアーを開催します。世界中から厳選した豆で10種類のコーヒーを淹れます。ふだんはなかなか会えない味をお楽しみください。
- 2月1日（火）Studio947さんにご協力いただき、サイトをリニューアルしました！

店舗情報

◦ ソース（の前で改行してありますが、不要です）

```
15      <h2>お知らせ</h2>
16  <ul>
17      |     <li>4月30日（土）は、九寺楽町の春祭
18      |     </li>
19  </ul>
20  <ul>
21      |     <li>3月21日（月・祝）は、18時からア
22      |     </li>
23  </ul>
24  <ul>
25      |     <li>3月1日（火）は、KUZIRA CAFE 10
26      |     </li>
27  </ul>
28  <ul>
29      |     <li>2月1日（火）Studio947さんにご協
30      |     </li>
31  </ul>
32
33      <h2>店舗情報</h2>
34
35  </body>
36  </html>
```

操作の流れ p 60

1. vscodeを開く<ファイル><フォルダーを開く>
2. usbドライブの「html授業」フォルダを選択
3. 左側にでてくる「html授業」内のindex2.htmlを表示
4. <ファイル><名前を付けて保存>「index3.html」にして保存
5. html授業フォルダ内「サイト原稿.txt」をWクリック
お知らせの下の「4月30日…」の文章を選択、コピー（ctrl+C）
6. </h2>の右側でEnter、を入力は自動で入る
7. Enterで1行あく。空いたところにを入力し、ctrl+vで貼り付け
8. 上書き保存「ctrl+S」 の後ろでEnterで改行して
9. 同様に3回2月1日の文章まで貼り付け、上書き保存「ctrl+S」
- 10.確認（変更があったらブラウザで更新ボタンまたは、F5）

ここから実習 p 64~ p 68

- index3.html
結果
表示に変化はなし

たのしい、ひとときを

一杯のコーヒーで、ゆったり泳ぐクジラのような安らぎとくつろぎを。正面には太平洋、裏手は山、近くには田んぼがあつてのんびりした 雰囲気の小さなカフェですが、日常を離れて、思い思いのひとときを お過ごしください。

お知らせ

- 4月30日（土）は、九寺楽町の春祭りに出店するため、お店は休業させていただきます。春祭りでタルトやキッシュ、コーヒーも販売するので、ぜひお越しください。
- 3月21日（月・祝）は、18時からアコースティックギターデュオ「PICNIC」のライブを開催します。入場料は1,500円、ワンドリンク付きです。
- 3月1日（火）は、KUZIRA CAFE 10周年記念を記念してワールドコーヒーツアーを開催します。世界中から厳選した豆で10種類のコーヒーを淹れます。ふだんはなかなか会えない味をお楽しみください。
- 2月1日（火）Studio947さんにご協力いただき、サイトをリニューアルしました！

店舗情報

- ソース（<main>と</main>の右位置が
そろうと見やすい）

```
12  <main>
13  |   <p>一杯のコーヒーで、ゆったり泳ぐクジラのよ
14  |       正面には太平洋、裏手は山、近くには田んぼ
15  |       雰囲気の小さなカフェですが、日常を離れて
16  |       お過ごしください。
17  |   </p>
18  |   <h2>お知らせ</h2>
19  |   <ul>
20  |       <li>4月30日（土）は、九寺楽町の春祭りに
21  |       </li>
22  |   </ul>
23  |   <ul>
24  |       <li>3月21日（月・祝）は、18時からアコー
25  |       </li>
26  |   </ul>
27  |   <ul>
28  |       <li>3月1日（火）は、KUZIRA CAFE 10周年
29  |       </li>
30  |   </ul>
31  |   <ul>
32  |       <li>2月1日（火）Studio947さんにご協力
33  |       </li>
34  |   </ul>
35  |
36  |   <h2>店舗情報</h2>
37  | </main>
38  <footer>
39
40
41  </footer>
```

操作の流れ p 60

1. 「index3.html」を開いて
2. <body>の後ろで改行し<header>を入力
</header>は自動で入る
3. </h2>の後ろで改行し<footer>を入力
</footer>は自動で入る
4. <h1>と<p>の間の行で<main>を入力
5. </main>は切り取り (ctrl+X)
<h2>の下の方に貼り付け
6. <p>~</main>までをドラックしてtab
7. 上書き保存「ctrl+S」
8. 確認 (変更があったらブラウザで更新ボタンまたは、F5)

```
7 <body>
8   <header>
9
10  </header>
11  <h1>たのしい、ひとときを</h1>
12
13
14
15
16
17
18
19
20
21
22
23
24
25
26
27
28
29
30
31
32
33
34
35
36  <h2>店舗情報</h2>
37  <footer>
38
39  </footer>
40
41 </body>
42 </html>
```

```
11  <h1>たのしい、ひとときを</h1>
12  <main>
13  <p>一杯のコーヒーで、ゆったり泳
```

```
35
36  <h2>店舗情報</h2>
37 </main>
38  <footer>
```

ここから実習 p 69~ p 71

- index3.html
結果
表示に変化はなし

たのしい、ひとときを

一杯のコーヒーで、ゆったり泳ぐクジラのような安らぎとくつろぎを。正面には太平洋、裏手は山、近くには田んぼがあつてのんびりした 雰囲気の小さなカフェですが、日常を離れて、思い思いのひとときを お過ごしください。

お知らせ

- 4月30日（土）は、九寺楽町の春祭りに出店するため、お店は休業させていただきます。春祭りでタルトやキッシュ、コーヒーも販売するので、ぜひお越しください。
- 3月21日（月・祝）は、18時からアコースティックギターデュオ「PICNIC」のライブを開催します。入場料は1,500円、ワンドリンク付きです。
- 3月1日（火）は、KUZIRA CAFE 10周年記念を記念してワールドコーヒーツアーを開催します。世界中から厳選した豆で10種類のコーヒーを淹れます。ふだんはなかなか会えない味をお楽しみください。
- 2月1日（火）Studio947さんにご協力いただき、サイトをリニューアルしました！

店舗情報

- ソース（<main>と</main>の右位置が
そろうと見やすい）

```
18      <div>
19          <h2>お知らせ</h2>
20          <ul>
21              <li>4月30日（土）は、九寺楽町の
22              </li>
23          </ul>
24          <ul>
25              <li>3月21日（月・祝）は、18時か
26              </li>
27          </ul>
28          <ul>
29              <li>3月1日（火）は、KUZIRA CA
30              </li>
31          </ul>
32          <ul>
33              <li>2月1日（火）Studio947さん
34              </li>
35          </ul>
36      </div>
37      <div>
38          <h2>店舗情報</h2>
39      </div>
40  </main>
41  </body>
```

操作の流れ p 69 お知らせをグループ化 div追加

1. 「index3.html」を開いて
2. </p>の後ろで改行し<div>を入力
</div>は自動で入る
3. </div>は切り取り (ctrl+X)
の下の方に貼り付け
4. <h2>~</div>までをドラックしてtab
5. </div>後ろで改行し<div>を入力</div>は自動で入る
6. </div>は切り取り (ctrl+X)
<h2>店舗情報</h2>の下の方に貼り付け tabで整える
7. 上書き保存「ctrl+S」
8. 確認 (変更があったらブラウザで更新ボタンまたは、F5)

ここから実習 p 73~ p 75

◦ index3.html

結果

表示に変化はなし

たのしい、ひとときを

一杯のコーヒーで、ゆったり泳ぐクジラのような安らぎとくつろぎを。正面には太平洋、裏手は山、近くには田んぼがあつてのんびりした 雰囲気の小さなカフェですが、日常を離れて、思い思いのひとときを お過ごしください。

お知らせ

- 4月30日（土）は、九寺楽町の春祭りに出店するため、お店は休業させていただきます。春祭りでタルトやキッシュ、コーヒーも販売するので、ぜひお越しください。
- 3月21日（月・祝）は、18時からアコースティックギターデュオ「PICNIC」のライブを開催します。入場料は1,500円、ワンドリンク付きです。
- 3月1日（火）は、KUZIRA CAFE 10周年記念を記念してワールドコーヒーツアーを開催します。世界中から厳選した豆で10種類のコーヒーを淹れます。ふだんはなかなか会えない味をお楽しみください。
- 2月1日（火）Studio947さんにご協力いただき、サイトをリニューアルしました！

店舗情報

◦ ソース（行番号は人によって違っててもいい）

```
7 <body>
8 <!-- ヘッダー -->
9 <header>
10
11 </header>
12 <!-- ヘッダーここまで -->
13 <h1>たのしい、ひとときを</h1>
14 <!-- メイン -->
15 <main>
16 <p>一杯のコーヒーで、ゆったり泳ぐクジラのような安らぎとく
17 | 正面には太平洋、裏手は山、近くには田んぼがあつてのん
18 | 雰囲気の小さなカフェですが、日常を離れて、思い思いの
19 | お過ごしください。
20 </p>
21 <div>
22 <h2>お知らせ</h2>
23 <ul>
24 <li>4月30日（土）は、九寺楽町の春祭りに出店する
25 </li>
26 </ul>
27 <ul>
28 <li>3月21日（月・祝）は、18時からアコースティッ
29 </li>
30 </ul>
31 <ul>
32 <li>3月1日（火）は、KUZIRA CAFE 10周年記念を記
33 </li>
34 </ul>
35 <ul>
36 <li>2月1日（火）Studio947さんにご協力いただき、
37 </li>
38 </ul>
39 </div>
40 <div>
41 <h2>店舗情報</h2>
42 </div>
43 </main>
44 <!-- メインここまで -->
45 <!-- フッター -->
46 <footer>
47
48 </footer>
49 <!-- フッターここまで -->
50 </body>
51 </html>
```


操作の流れ p 69~

1. 「index3.html」を開いて
2. <body>の下に<!-- ヘッダー -->入力
3. 12行目に<!-- ヘッダーここまで -->
4. 14行目に<!--メイン -->
5. 33行目（</main>の下）に<!-- メインここまで -->
6. 34行目（<footer>の上）に<!--フッター -->
7. 38行目（</footer>の下） <!-- フッターここまで -->
8. 上書き保存「ctrl+S」
9. 確認（変更があったらブラウザで更新ボタンまたは、F5）

ここから実習 p 76~ p 80

◦ index.3.html
結果

- ホーム
- お知らせ
- 店舗情報
- アクセス
- メニュー
- お問い合わせ

たのしい、ひとときを

一杯のコーヒーで、ゆったり泳ぐクジラのような安らぎとくつろぎを。 正面には太平洋、裏手は山、近くには田んぼがあってのんびりした 雰囲気の小さなカフェですが、日常を離れて、思い思いのひとときを お過ごしください。

お知らせ

- 4月30日（土）は、九寺楽町の春祭りに出店するため、お店は休業させていただきます。春祭りでタルトやキッシュ、コーヒーも販売するので、お待ちしております。
- 3月21日（月・祝）は、18時からアコースティックギターデュオ「PIVOT」ライブを開催します。入場料は1,500円、ワンドリンク付きです。
- 3月1日（火）は、KUZIRA CAFE 10周年記念を記念してワールドコーヒーを開催します。世界中から厳選した豆で10種類のコーヒーを淹れまんなかなか会えない味をお楽しみください。
- 2月1日（火）Studio947さんにご協力いただき、サイトをリニューアルしました！

店舗情報

◦ ソース

```
7 <body>
8 <!-- ヘッダー -->
9 <header>
10 <nav>
11 <ul>
12 <li>ホーム</li>
13 <li>お知らせ</li>
14 <li>店舗情報</li>
15 <li>アクセス</li>
16 <li>メニュー</li>
17 <li>お問い合わせ</li>
18 </ul>
19 </nav>
20 </header>
21 <!-- ヘッダーここまで -->
22 <h1>たのしい、ひとときを</h1>
23 <!-- メイン -->
24 <main>
25 <p>一杯のコーヒーで、ゆったり泳ぐクジラのような安らぎとくつろぎを。
26 正面には太平洋、裏手は山、近くには田んぼがあってのんびり
27 雰囲気の小さなカフェですが、日常を離れて、思い思いのひと
28 お過ごしください。
29 </p>
30 <div>
31 <h2>お知らせ</h2>
32 <ul>
33 <li>4月30日（土）は、九寺楽町の春祭りに出店するため、お店は休業させていただきます。
34 春祭りでタルトやキッシュ、コーヒーも販売するので、お待ちしております。
35 </li>
36 <li>3月21日（月・祝）は、18時からアコースティックギターデュオ「PIVOT」
37 ライブを開催します。入場料は1,500円、ワンドリンク付きです。
38 </li>
39 <li>3月1日（火）は、KUZIRA CAFE 10周年記念を記念してワールドコーヒー
40 を開催します。世界中から厳選した豆で10種類のコーヒーを淹れま
41 んなかなか会えない味をお楽しみください。
42 </li>
43 <li>2月1日（火）Studio947さんにご協力いただき、サイトをリニューアル
44 しました！
45 </li>
46 </ul>
47 </div>
48 <div>
49 <h2>店舗情報</h2>
50 </div>
51 </main>
52 <!-- メインここまで -->
53 <!-- フッター -->
54 <footer>
```

操作の流れ p 66~78

1. 「index3.html」を開いて
2. <header>の下に<nav>入力。
</nav>が自動ででる
3. <nav>の下に
4. の下にを入力しホームと入力
5. 1行入力出来たら、
それを5つコピーして文字だけ変更が楽
6. 上書き保存「ctrl+S」
7. 確認（変更があったらブラウザで更新ボタンまたは、F5）

```
8      <!-- ヘッダー -->
9      <header>
10         <nav>
11             <ul>
12                 <li>ホーム</li>
13                 <li>お知らせ</li>
14                 <li>店舗情報</li>
15                 <li>アクセス</li>
16                 <li>メニュー</li>
17                 <li>お問い合わせ</li>
18             </ul>
19         </nav>
20     </header>
21     <!-- ヘッダーここまで -->
```

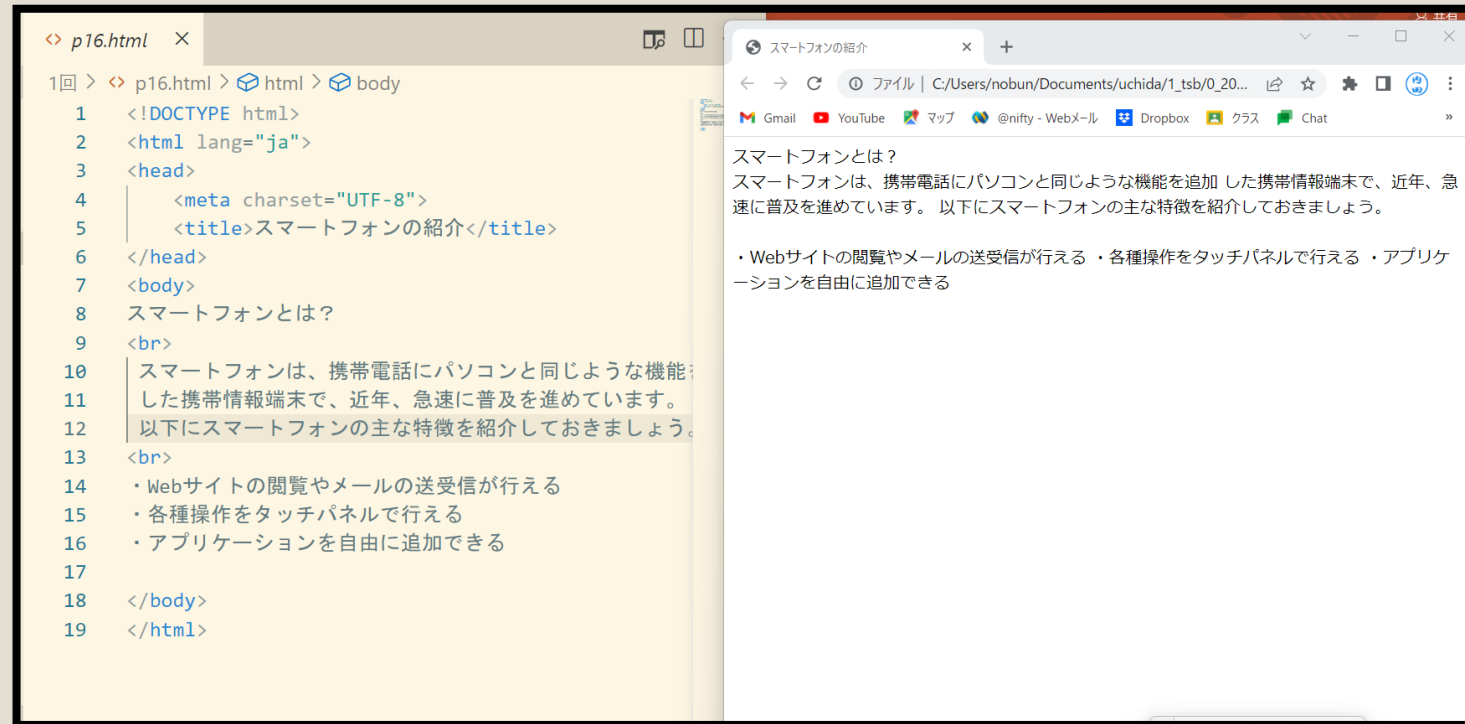


提出

提出の仕方について


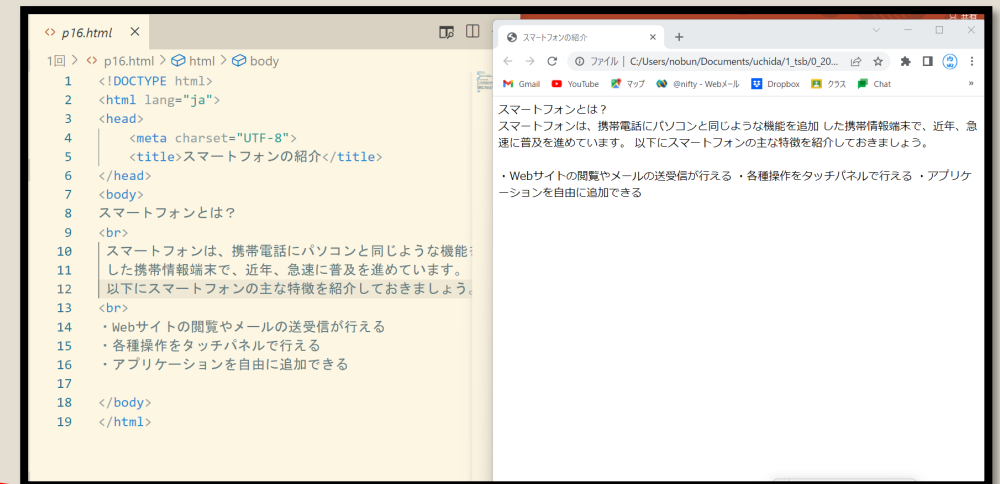
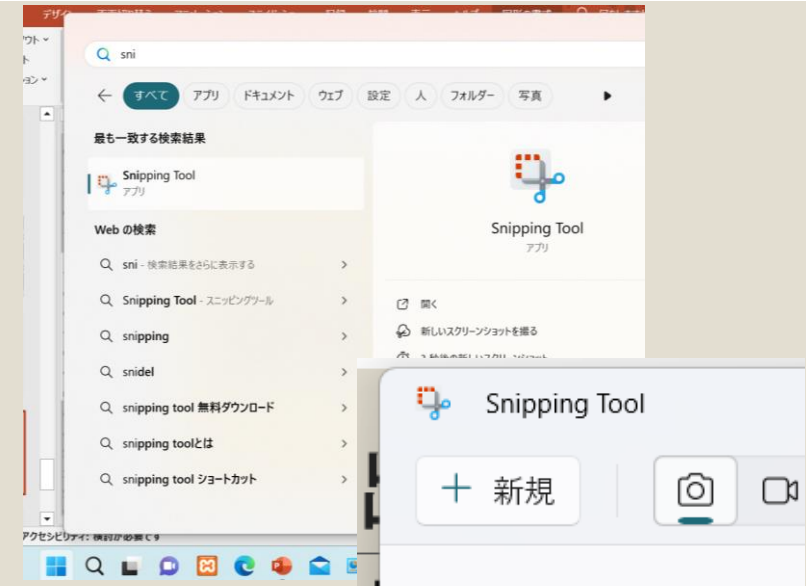
- 作成したファイルをVSCODEで開き
ブラウザの実行結果を並べて、写真をとって（スクショでも）
提出してください
（コードが長い時はhtmlファイルを提出してもら場合もあります）

例→



スクショの撮り方

1. スタートボタンクリック
2. 検索窓にsnipと入力
3. Snipping Toolをクリック
4. 新規ボタン クリック
5. 必要なところを囲むようにドラッグする
6. 名前を付けて保存ボタン
クリック
提出ファイル名で保存



今日の提出物

- index3.html
- ren3_1.html
- ren3_2.html
- ren3_3.html
- toeic2.html

クラスルームの
今日の提出場所へ
提出してください