

¡Únete a nuestro servidor en Discord!

Instructivo de registro

¿Cómo sumarse a la ComunidadIT?

- Si ya tienes cuenta en Discord
- Si aún no tienes cuenta en Discord
 - ¿Seguiste los pasos pero no aparece el canal de tu curso?




Si ya tienes cuenta en Discord

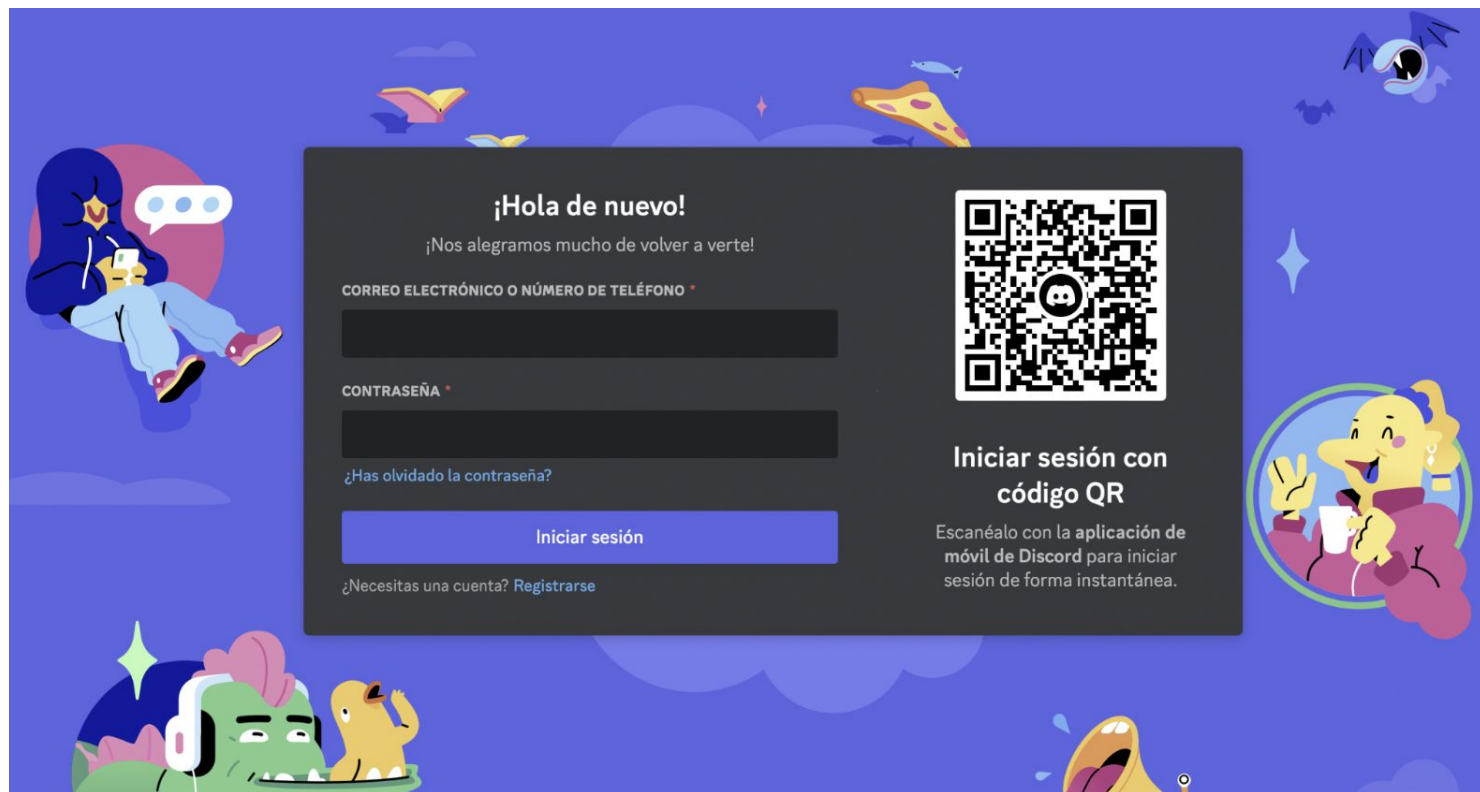
1

Completa tu e-mail y contraseña de Discord e inicia sesión.

Importante: el correo electrónico de tu cuenta de Discord debe ser el mismo que usaste para registrarte en EducaciónIT.

Si utilizas un e-mail diferente, comunícate con @moderadoras en el canal  [atención-estudiantes](#) así podemos ayudarte.





2

Ingresa [al servidor](#), ve al canal "[empieza aquí](#)" y haz clic en el botón "**Quiero verificar mi cuenta**".

The screenshot shows the Discord interface for the 'EducaciónIT' server. The left sidebar lists various channels, with 'empieza aquí' highlighted. The main chat area displays a welcome message from EduBot and a list of instructions for new members. The button 'Quiero verificar mi cuenta' is highlighted with a red box.

Te damos la bienvenida a EducaciónIT
Este es el comienzo de este servidor.
22 de diciembre de 2021

EduBot 22/12/2021 12:59
¡Hola! 🤖

¿Te apasiona la tecnología y buscas crecer en tu carrera profesional? Llegaste al lugar indicado. 😊

Si eres estudiante, profesor o tutor de EducaciónIT:
Necesitas verificar tu cuenta para acceder a todos los recursos.

- 1 Haz clic en el botón "Quiero verificar mi cuenta".
- 2 Completa tu correo electrónico y contraseña de Discord e inicia sesión.
- 3 ¡Listo! Ya podrás ver el canal de tu curso debajo de los demás canales.

🔔 **Importante:** el correo de tu cuenta de Discord debe ser el mismo que usaste para integrarte a EducaciónIT. Si utilizas uno diferente, solicita ayuda a las @Moderadoras en el canal #🔔 atención-estudiantes.

👉 Al verificar tu cuenta o ingresar al servidor, aceptas el #📄 código-de-conducta-y-ética (editado)

Quiero verificar mi cuenta

👍 346 🗳️ 791 🗳️ 109 🗳️ 87 🗳️ 107 🗳️ 70 🗳️ 92 🗳️ 67 🗳️ 41 🗳️ 40 🗳️ 33 🗳️ 57 IT 104 🗳️ 32 🗳️ 29

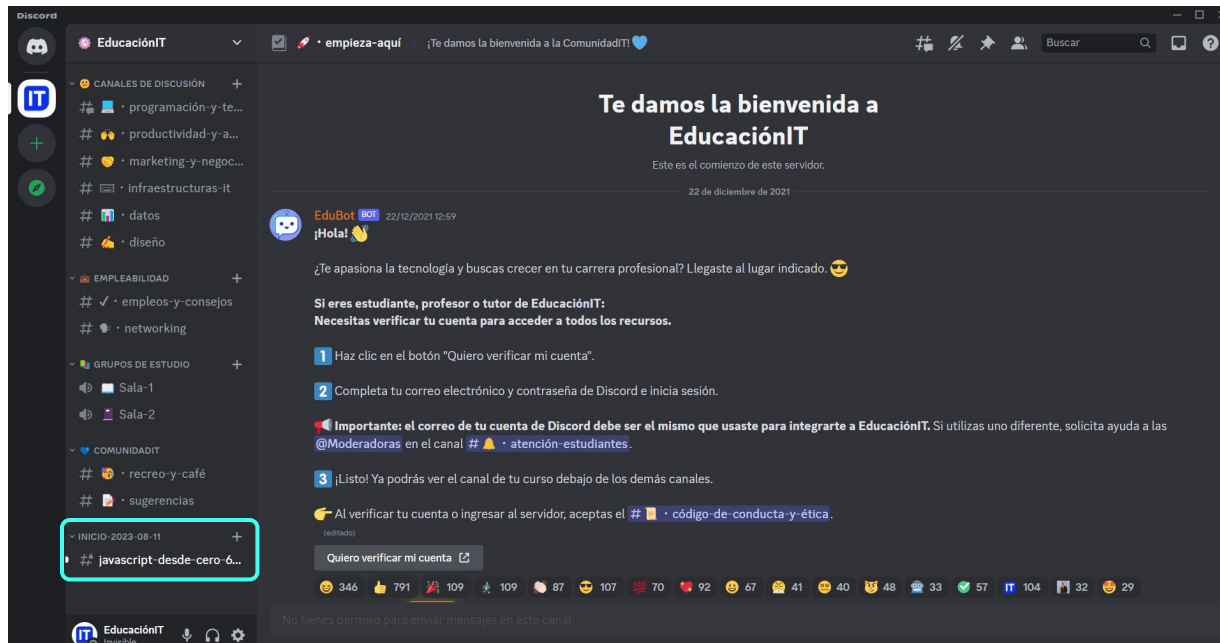
No tienes permiso para enviar mensajes en este canal.

Este paso es necesario para saber si eres estudiante, profesor o tutor en EducaciónIT y darte acceso a todos los recursos.



3

¡Listo! Ya podrás ver el canal de tu curso debajo de los demás canales.



Si aún no tienes cuenta en Discord

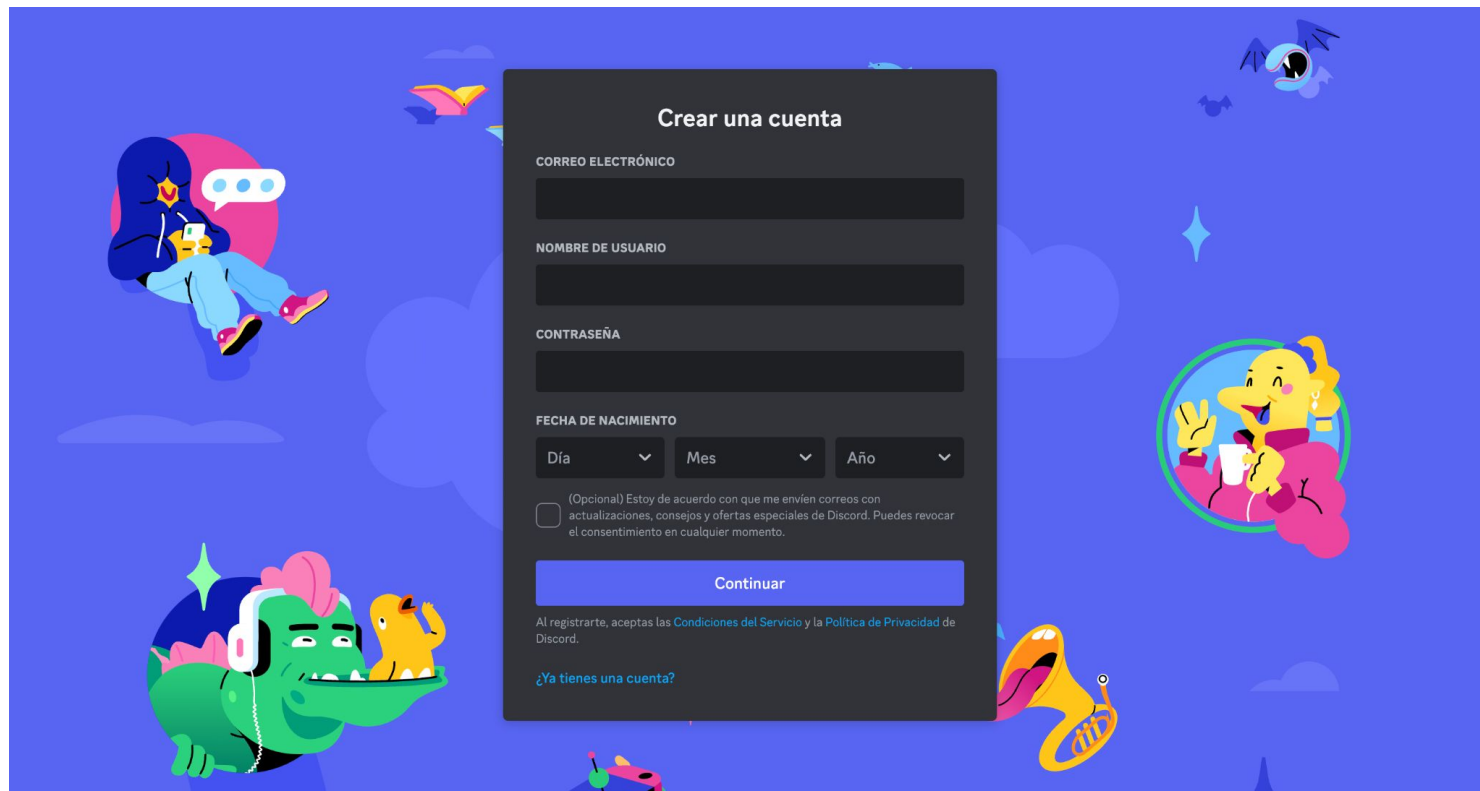
El proceso tiene 2 verificaciones: Discord y EducaciónIT. Sigue al pie de la letra estas instrucciones y lograrás unirte con éxito a la #ComunidadIT.

Creación y verificación de cuenta en Discord

- 1 Ingresa a <https://discord.com/register> y **completa el formulario con el mismo e-mail que usaste para registrarte en EducaciónIT.**

Esto es necesario para acceder a todos los recursos disponibles tanto si eres estudiante, profesor o tutor.





Crear una cuenta

CORREO ELECTRÓNICO

NOMBRE DE USUARIO

CONTRASEÑA

FECHA DE NACIMIENTO

Día Mes Año

☐ (Opcional) Estoy de acuerdo con que me envíen correos con actualizaciones, consejos y ofertas especiales de Discord. Puedes revocar el consentimiento en cualquier momento.

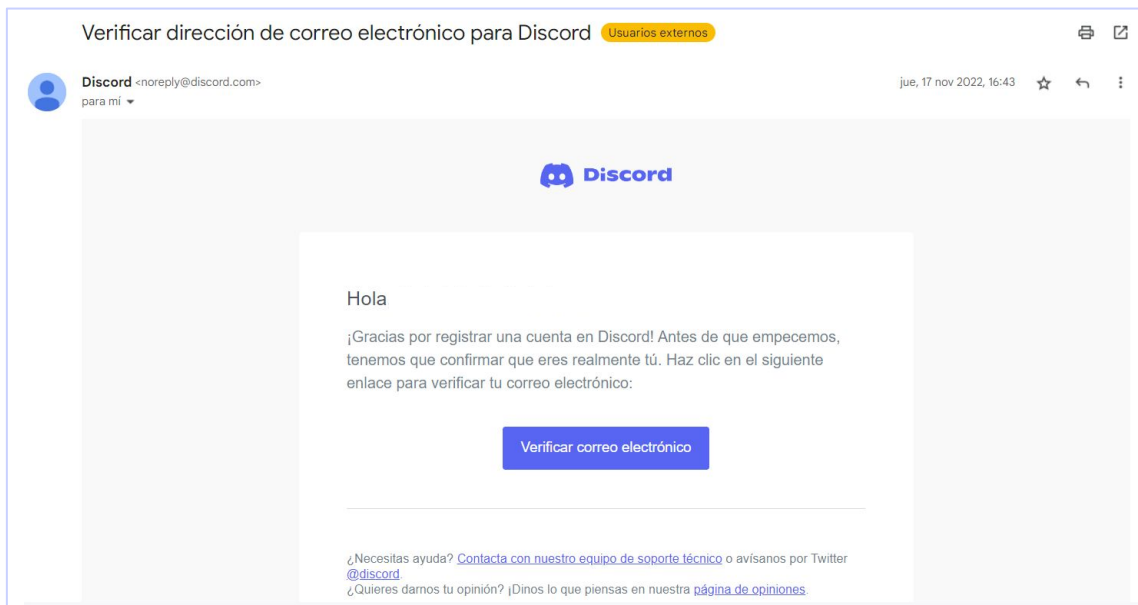
[Continuar](#)

Al registrarte, aceptas las [Condiciones del Servicio](#) y la [Política de Privacidad](#) de Discord.

[¿Ya tienes una cuenta?](#)

2

Discord te enviará un e-mail para verificar tu correo electrónico. Ábrelo y **haz clic en el botón "Verificar correo electrónico"**.



Verificación de cuenta en el servidor de EducaciónIT

3

Ingresa a [nuestro servidor](#), ve al canal "[empieza aquí](#)" y haz clic en el botón **"Quiero verificar mi cuenta"**.

Esta vez vas a verificar tu e-mail con EducaciónIT.



Discord

EducaciónIT

OBJETIVO: NV. 2 3/7 mejoras >

4 Eventos

Explorar canales NUEVO

EventosIT

BIENVENIDA +

empezar-aquí

código-de-conduct...

anuncios-y-noveda...

atención-estudiant...

preguntas-frecuen...

CANALES DE DISCUSIÓN +

programación-y-te...

productividad-y-a...

marketing-y-negoc...

infraestructuras-it

datos

diseño

NUEVOS MENSAJES NO LEÍDOS

Te damos la bienvenida a EducaciónIT

Este es el comienzo de este servidor.

22 de diciembre de 2021

EduBot BOT 22/12/2021 12:59

¡Hola! 🙌

¿Te apasiona la tecnología y buscas crecer en tu carrera profesional? Llegaste al lugar indicado. 😊

Si eres estudiante, profesor o tutor de EducaciónIT:
Necesitas verificar tu cuenta para acceder a todos los recursos.

- 1 Haz clic en el botón "Quiero verificar mi cuenta".
- 2 Completa tu correo electrónico y contraseña de Discord e inicia sesión.

⚠️ **Importante:** el correo de tu cuenta de Discord debe ser el mismo que usaste para integrarte a EducaciónIT. Si utilizas uno diferente, solicita ayuda a las @Moderadoras en el canal #📢 atención-estudiantes.

- 3 ¡Listo! Ya podrás ver el canal de tu curso debajo de los demás canales.

👉 Al verificar tu cuenta o ingresar al servidor, aceptas el #📋 código-de-conducta-y-ética. (editado)

Quiero verificar mi cuenta

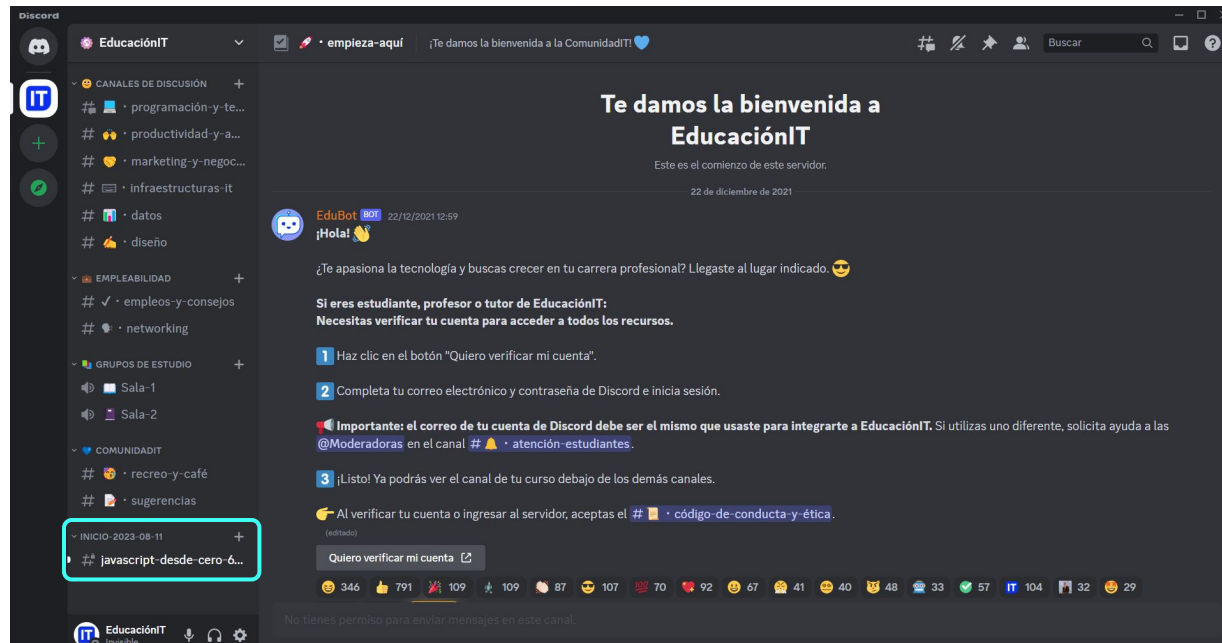
346 791 109 109 87 107 70 92 67 41 40 48 33 57 104 32 29

56 22 252

No tienes permiso para enviar mensajes en este canal.

4

¡Listo! Ya podrás ver el canal de tu curso debajo de los demás canales.



¿Seguiste los pasos pero no aparece el canal de tu curso?

Revisa estos puntos antes de continuar:



1

Haz clic en “Ajustes de usuario”.

Discord

EducaciónIT

OBJETIVO: NV. 2 3/7 mejoras >

4 Eventos

Explorar canales NUEVO

EventosIT

BIENVENIDA

empieza-aquí

código-de-conduct...

anuncios-y-noveda...

atención-estudiant...

preguntas-frecuen...

CANALES DE DISCUSIÓN

programación-y-te...

productividad-y-a...

marketing-y-negoc...

infraestructuras-it

datos

diseño

Te damos la bienvenida a EducaciónIT

Este es el comienzo de este servidor.

22 de diciembre de 2021

EduBot Bot 22/12/2021 12:59

¡Hola!

¿Te apasiona la tecnología y buscas crecer en tu carrera profesional? Llegaste al lugar indicado. 😊

Si eres estudiante, profesor o tutor de EducaciónIT:
Necesitas verificar tu cuenta para acceder a todos los recursos.

1 Haz clic en el botón "Quiero verificar mi cuenta".

2 Completa tu correo electrónico y contraseña de Discord e inicia sesión.

Importante: el correo de tu cuenta de Discord debe ser el mismo que usaste para integrarte a EducaciónIT. Si utilizas uno diferente, solicita ayuda a las @Moderadoras en el canal #atención-estudiantes.

3 ¡Listo! Ya podrás ver el canal de tu curso debajo de los demás canales.

Al verificar tu cuenta o ingresar al servidor, aceptas el #código-de-conducta-y-ética.

(editado)

Quiero verificar mi cuenta

346 791 109 109 87 107 70 92 67 41 48 33 57 104 32 29

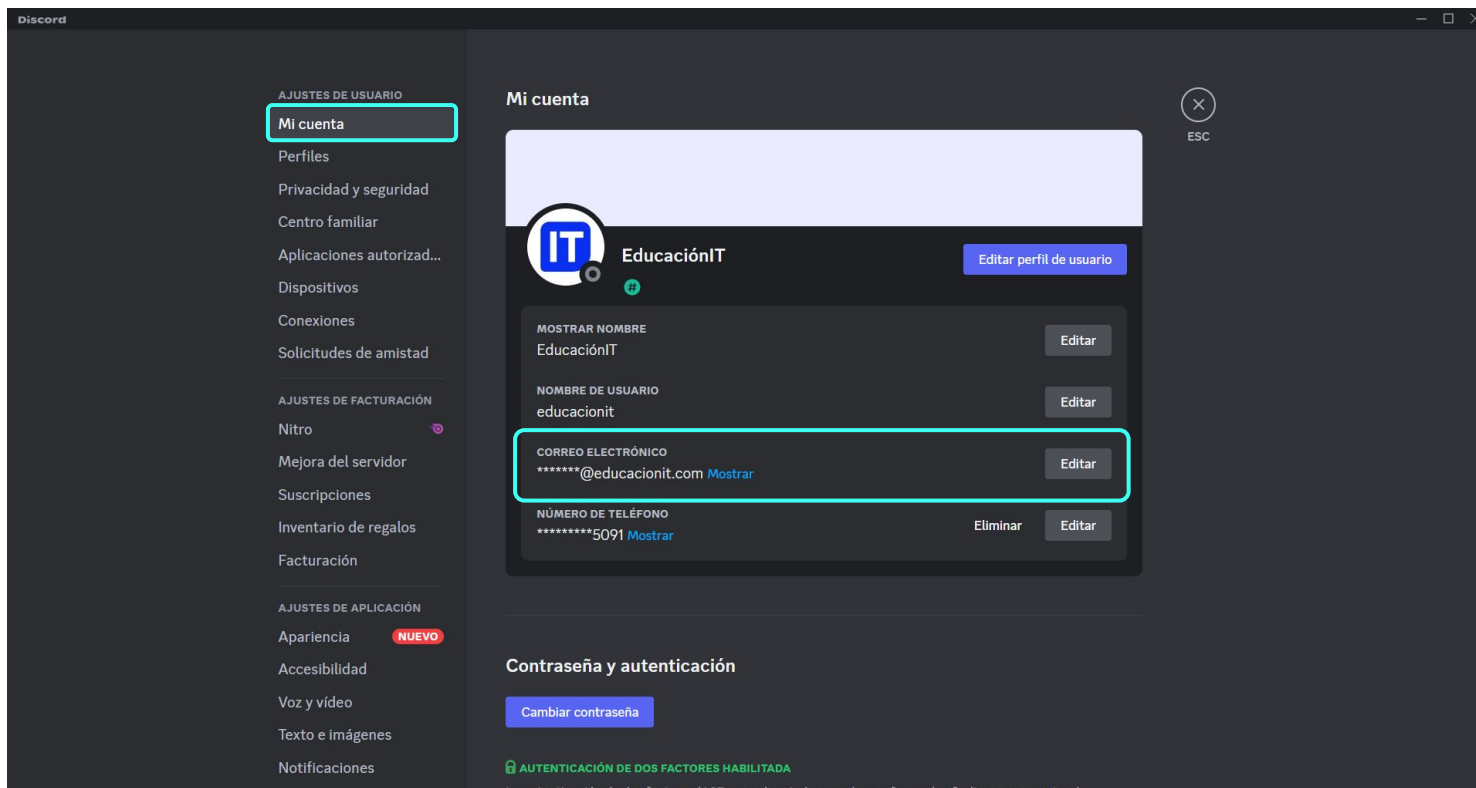
56 22 252

No tienes permiso para enviar mensajes en este canal.

En la sección “**Mi cuenta**”, verifica que el campo «correo electrónico» esté completo. De lo contrario, es necesario que asocies un e-mail a tu cuenta.

Ten en cuenta que el mail debe ser el mismo que usaste para registrarte en EducaciónIT.





AJUSTES DE USUARIO

- Mi cuenta**
- Perfiles
- Privacidad y seguridad
- Centro familiar
- Aplicaciones autorizad...
- Dispositivos
- Conexiones
- Solicitudes de amistad


AJUSTES DE FACTURACIÓN

- Nitro
- Mejora del servidor
- Suscripciones
- Inventario de regalos
- Facturación

AJUSTES DE APLICACIÓN

- Apariencia **NUEVO**
- Accesibilidad
- Voz y vídeo
- Texto e imágenes
- Notificaciones

Mi cuenta

 **EducaciónIT** [Editar perfil de usuario](#)

MOSTRAR NOMBRE
EducaciónIT [Editar](#)

NOMBRE DE USUARIO
educacionit [Editar](#)

CORREO ELECTRÓNICO
*****@educacionit.com [Mostrar](#) [Editar](#)

NÚMERO DE TELÉFONO
*****5091 [Mostrar](#) [Eliminar](#) [Editar](#)

Contraseña y autenticación

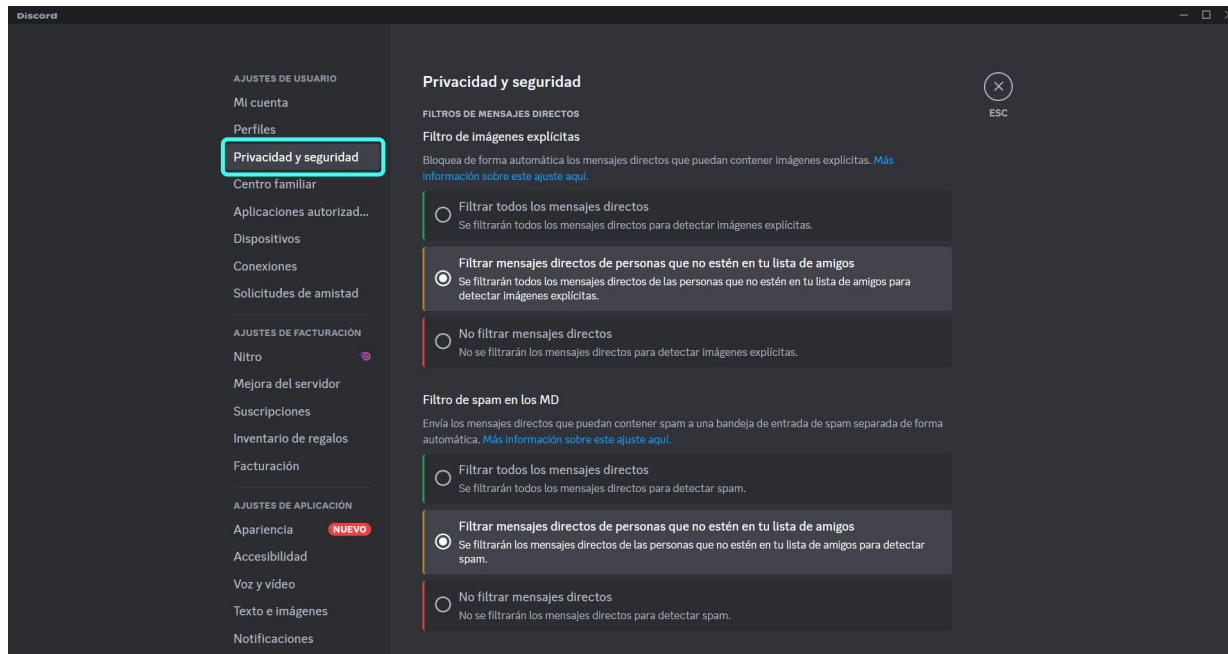
[Cambiar contraseña](#)

AUTENTICACIÓN DE DOS FACTORES HABILITADA

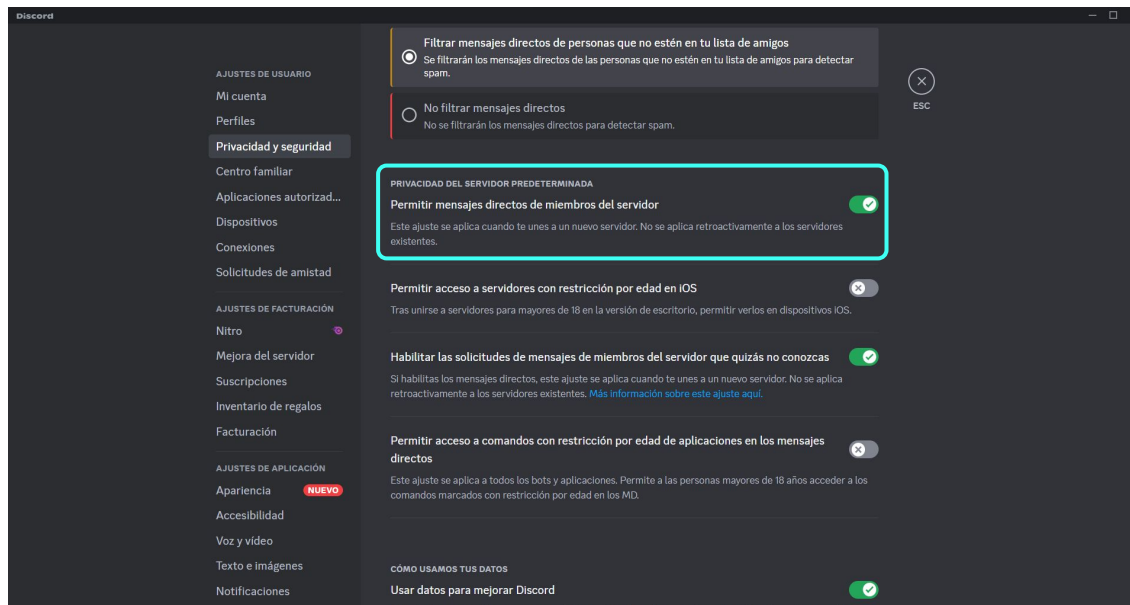
La autenticación de dos factores (2FA, para abreviar) es una buena forma de añadir una capa extra de


2

Ve a **“Privacidad y seguridad”** dentro del mismo menú de la izquierda.



Dentro de la sección, baja hasta **“Privacidad del servidor predeterminada”** y habilita la opción **“Permitir mensajes directos de miembros del servidor”**.



Si el canal de tu curso aún no aparece, comunícate por Discord en el canal  [atención-estudiantes](#) con @moderadoras o por e-mail a alumnos@educacionit.com, así podemos ayudarte.



**¡Nos vemos
en Discord!**

