



Bem vindo a ProVac

Registrar vacinas

Registrar enfermeiro

Registrar tipo de vacina

Consultar vacinas aplicadas



[Voltar](#)<https://provac.com.br/registro>

Registrar vacinação

Informações do paciente

Nome

CPF

Data de nascimento

Comorbidades

Tipo de Logradouro

Logradouro

Número

Bairro

Cidade

Estado

Informações da vacina

Vacina aplicada

Data da aplicação



Enfermeiro Responsável

[Voltar](#)https://provac.com.br/registro_enfermeiro

Registrar enfermeiro

Informações do Enfermeiro

Nome

Tipo de Logradouro

CPF

Logradouro

Data de nascimento

Número

CIP

Bairro

Cidade

Estado

Salvar

Limpar





Consultar vacinação

Filtros

Estado

Selecionar estado ▼

Cidade

Selecionar cidade ▼

Bairro

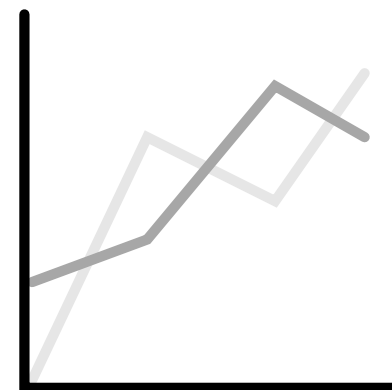
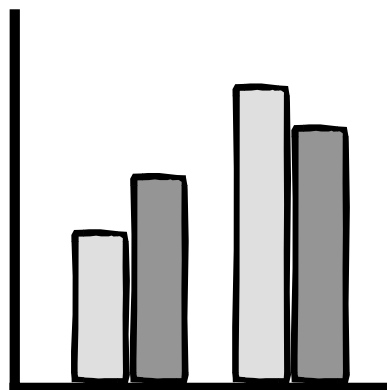
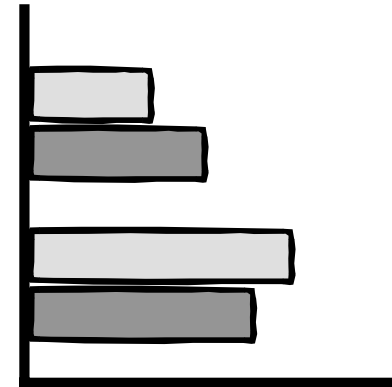
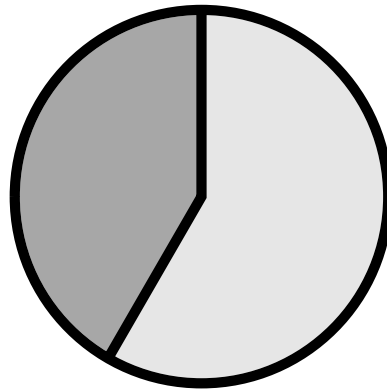
Selecionar bairro ▼

Logradouro

Selecionar logradouro ▼

Filtrar

Gráficos de distribuição



[Voltar](#)https://provac.com.br/registro_vacina

Registrar vacina

Informações da vacina

Nome

Quantidade

Lote

Salvar

Limpar

