



Universidad Afro-americana de África Central (AAUCA)

Facultad de Ingenierías y Arquitectura

Departamento de Informática

☒ **PROFESOR:** Diosdado Ndong Asumu Andeme, MSC

☒ **ASIGNATURA:** Evaluación de Proyectos

☒ **CURSO:** 3ero – 2º semestre

☒ **AÑO ACADÉMICO:** 2024/2025

GRUPO  
X-ADVANCED

COMPONENTE	ROL
Antonio Javier BICÓ OYÉ	Product Owner
Crisantos Nicolás OBIANG ABEME	Back-End & Base de Datos
Daniel Engonga MITOGO ANDEME	Scrom Master
Enrique Eworo MALIGUI	Front-End & Diagramas

## TÍTULO DEL PROYECTO

# PROCESO DE ADMISIÓN DE UN ALUMNO EN UN CENTRO EDUCATIVO

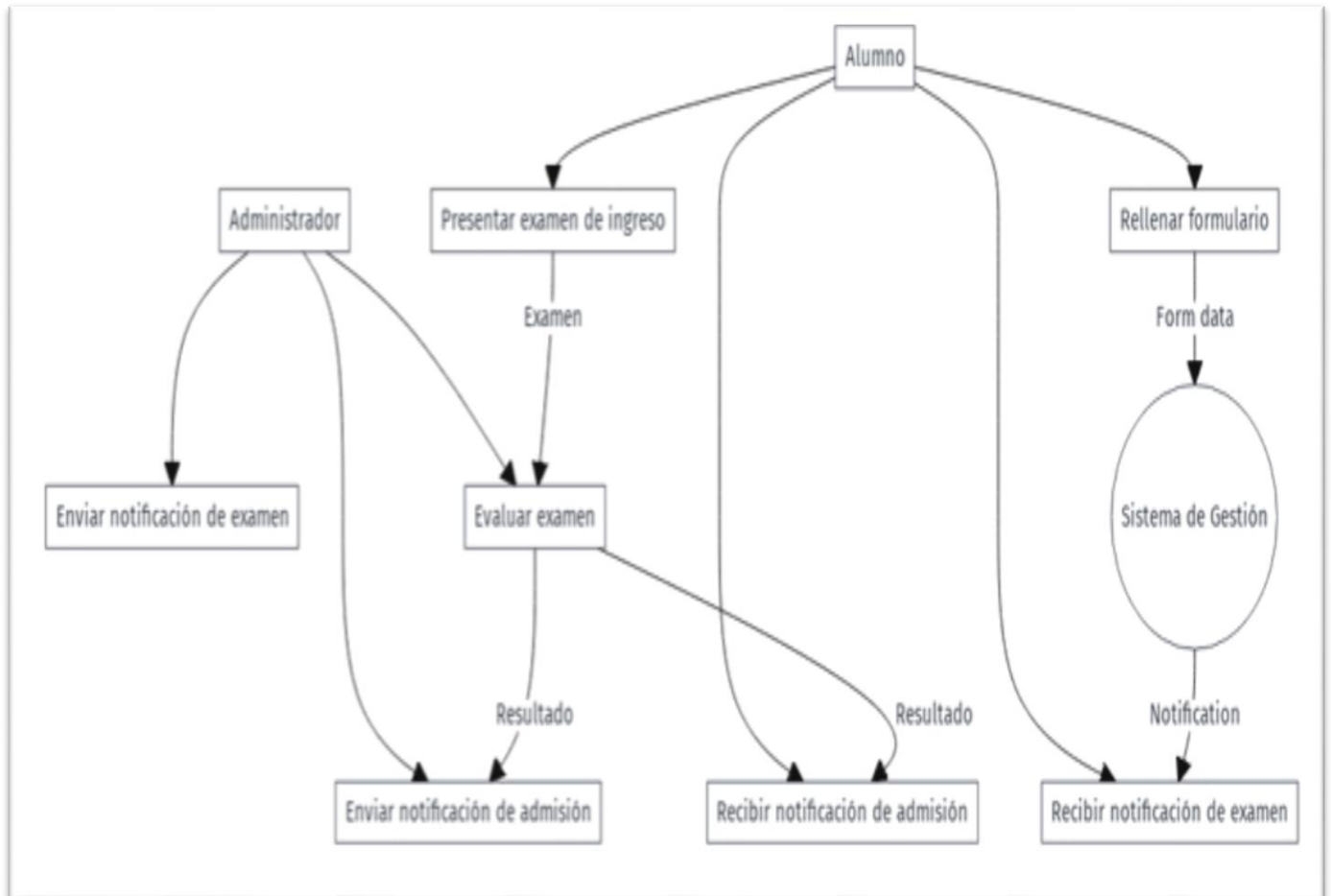
## OBJETIVOS

- ☒ Facilitar el acceso a la información sobre el centro educativo
- ☒ Garantizar transparencia en los Requisitos de Admisión
- ☒ Interactuar efectivamente con los estudiantes potenciales
- ☒ Promocionar la institución educativa para atraer a los estudiantes

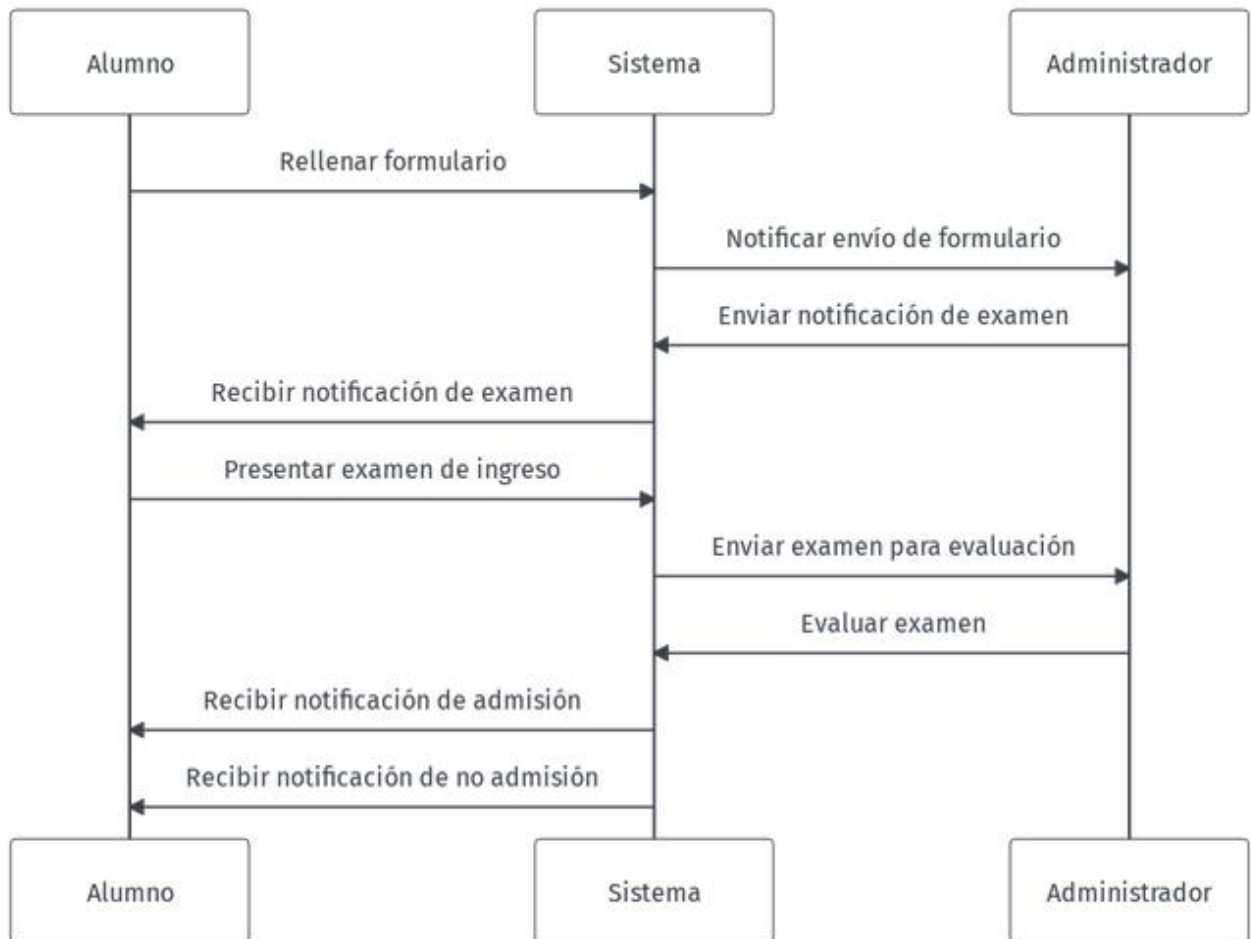
# DIAGRAMA DE GANTT

ACTIVIDAD	JUNIO								
	SEMANA 1			SEMANA 2			SEMANA 3		
	Lunes	Martes	Jueves	Lunes	Miércoles	Jueves	Lunes	Jueves	Domingo
	3	4	6	10	12	13	17	20	23
DEFINICIÓN DE REQUISITOS									
DISEÑO									
IMPLEMENTACIÓN									
PRUEBAS									

# DIAGRAMA DE CASO DE USO



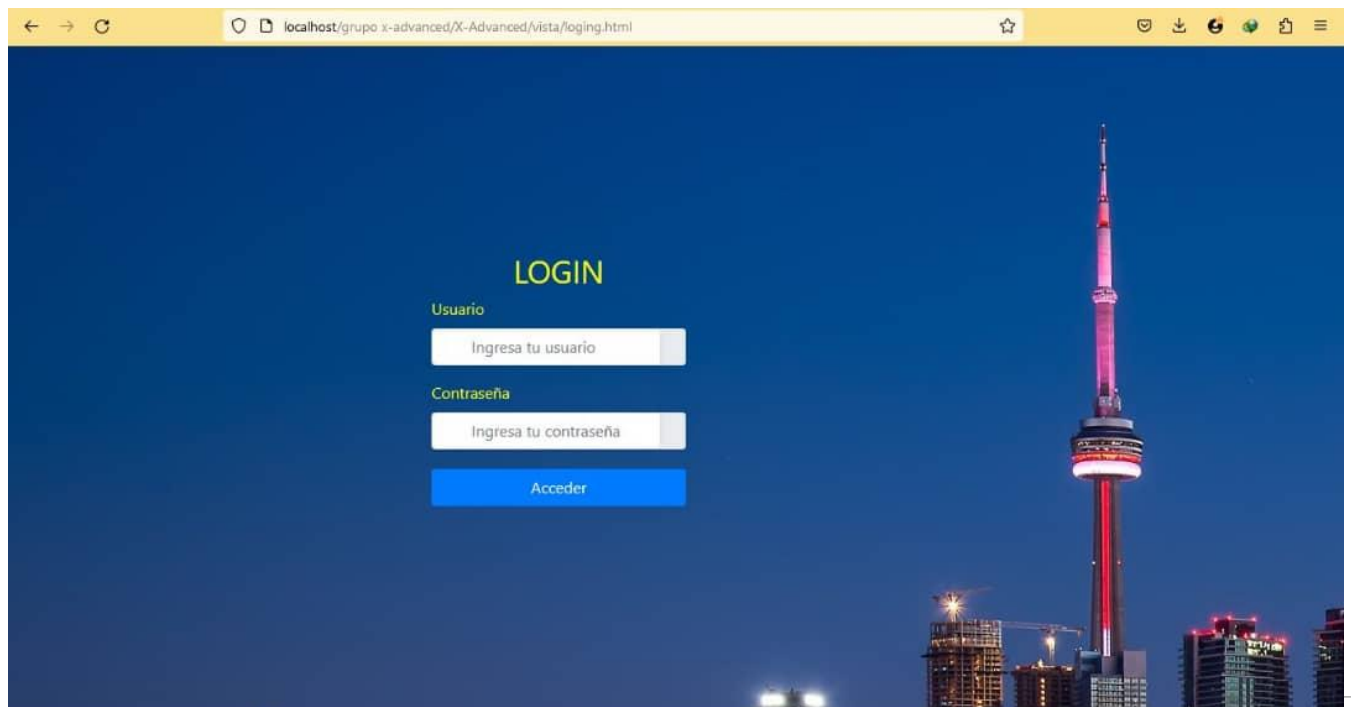
# DIAGRAMA DE SECUENCIA



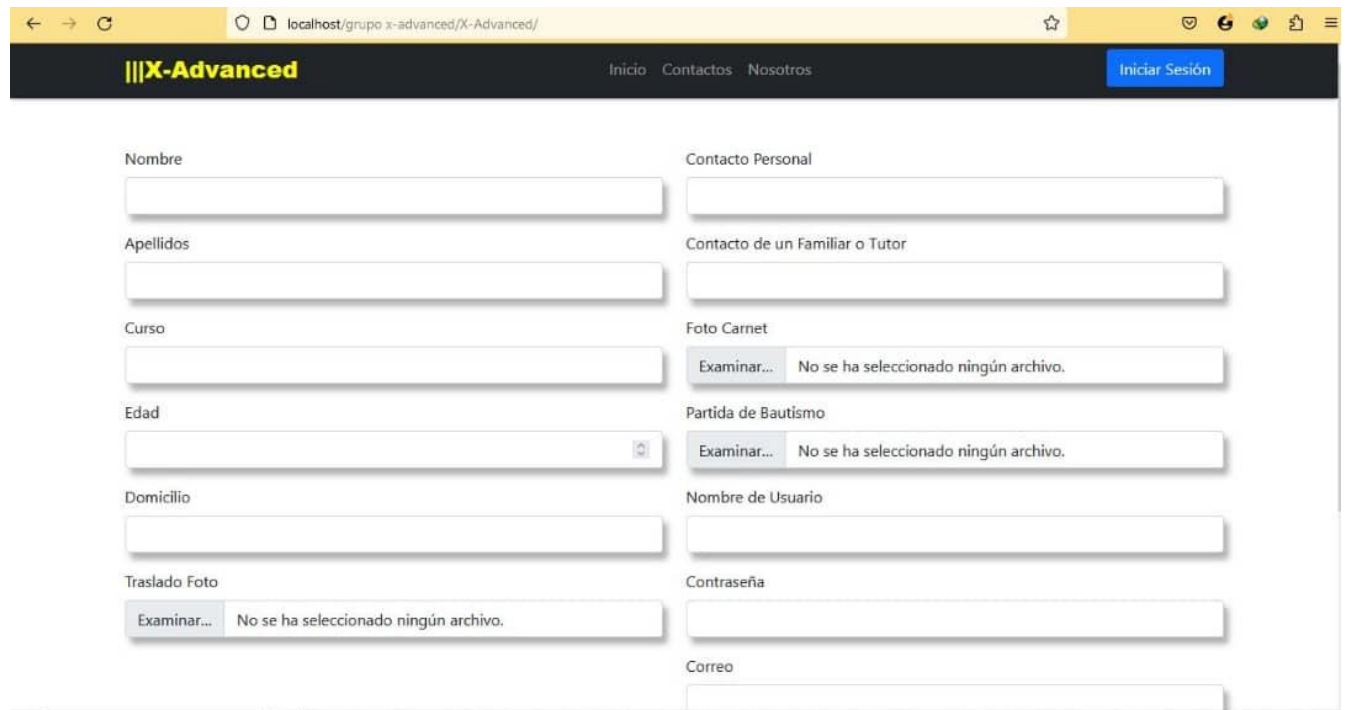
# REQUISITOS PARA ADMISIÓN

1. Nombre
2. Apellidos
3. Curso
4. Edad
5. Domicilio
6. Traslado (Obligatorio)
7. Contacto Personal (Opcional)
8. Contacto de un familiar o tutor
9. Foto Carnet (Obligatorio)
10. Nombre de usuario (Obligatorio)
11. Contraseña (Obligatorio)
12. Correo (Opcional)

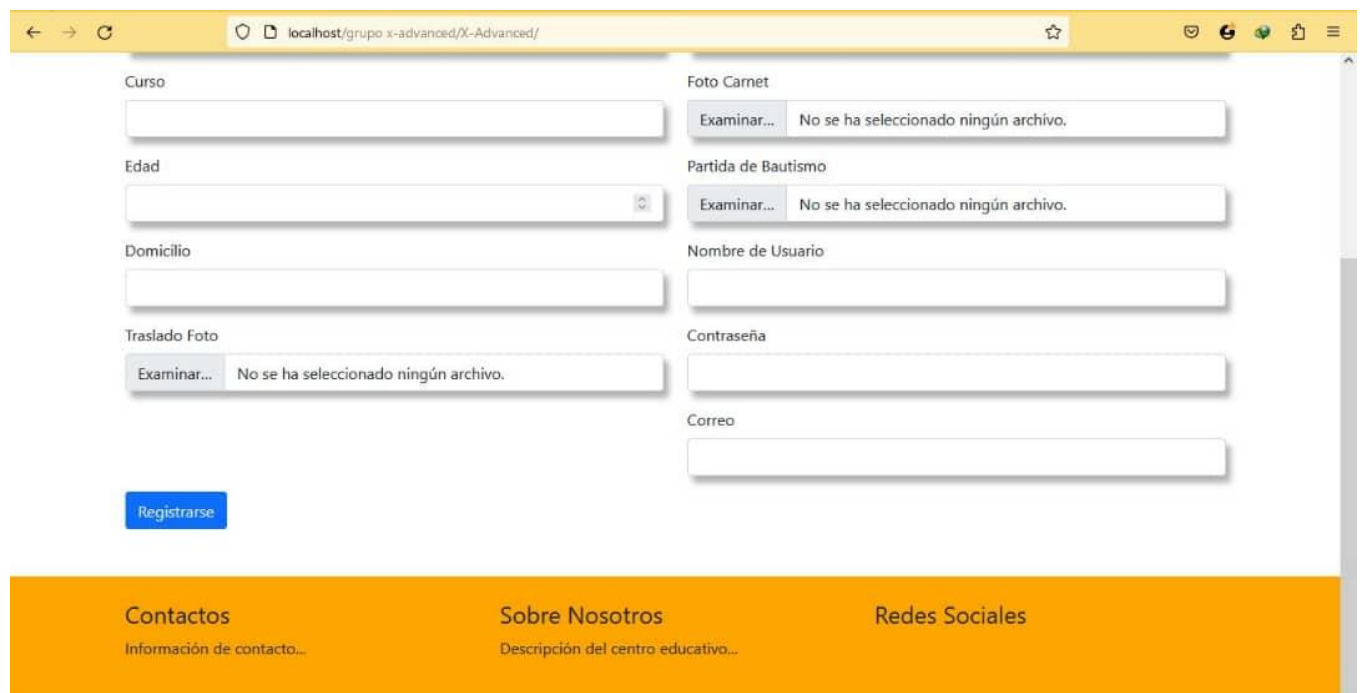
## VISTA DEL LOGIN



# VISTA DEL FORMULARIO



A screenshot of a web browser displaying the registration form for 'X-Advanced'. The browser's address bar shows 'localhost/grupo x-advanced/X-Advanced/'. The page has a dark header with the logo 'X-Advanced' on the left, navigation links 'Inicio', 'Contactos', and 'Nosotros' in the center, and a blue 'Iniciar Sesión' button on the right. The form itself is organized into two columns. The left column contains text input fields for 'Nombre', 'Apellidos', 'Curso', 'Edad', and 'Domicilio', followed by a file upload section for 'Traslado Foto' with an 'Examinar...' button and a message 'No se ha seleccionado ningún archivo.'. The right column contains text input fields for 'Contacto Personal', 'Contacto de un Familiar o Tutor', 'Foto Carnet', 'Partida de Bautismo', 'Nombre de Usuario', 'Contraseña', and 'Correo'. The 'Foto Carnet' and 'Partida de Bautismo' sections also feature 'Examinar...' buttons and the same 'No se ha seleccionado ningún archivo.' message.



A second screenshot of the same registration form, but showing the footer. The form fields are identical to the first screenshot. Below the form, there is a blue 'Registrarse' button. The footer is a solid orange bar divided into three sections: 'Contactos' with the text 'Información de contacto...', 'Sobre Nosotros' with 'Descripción del centro educativo...', and 'Redes Sociales'.