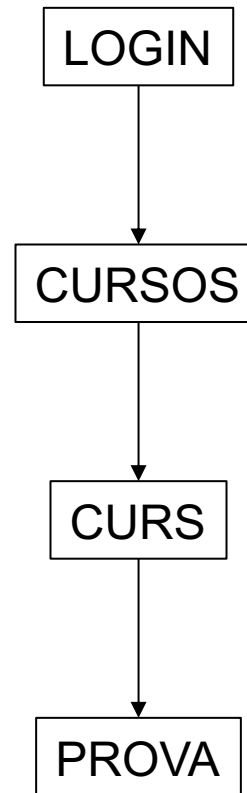


Assistent a la correcció

TFG

ARBRE de Funcionalitats



LOG IN



EMAIL
xavier.roca@uab.cat

PASSWORD

☐ Remember me [Forgot your password?](#)

Log In

FUNCIONALITATS

Comprovar professor

Backoffice alta professors

CURSOS

The image shows a user interface for managing courses. On the left, under 'Your Courses', there are two course cards: '101736 Foraments Informàtica' and 'Gradescope 202 Advanced Gradescope Features', both with '2 assignments'. A dashed green box highlights a '+ Create a new course' button. A red arrow points from this button to the 'Create Your Course' form on the right. The form has a teal header 'Enter your course details below.' and fields for 'COURSE NUMBER' (104383), 'COURSE NAME' (Iniciació a la Programació), 'COURSE DESCRIPTION' (Grau de Matemàtiques, Computació i Anàlisis de Dades), and 'YEAR' (2019). At the bottom are 'Create Course' and 'Cancel' buttons.

Your Courses

Fall 2019

101736
Foraments Informàtica

2 assignments

Spring 2019

Gradescope 202
Advanced Gradescope Features

2 assignments

See older courses ▾

+ Create a new course

Create Your Course

Enter your course details below.

COURSE NUMBER
104383

COURSE NAME
Iniciació a la Programació

COURSE DESCRIPTION
Grau de Matemàtiques, Computació i Anàlisis de Dades

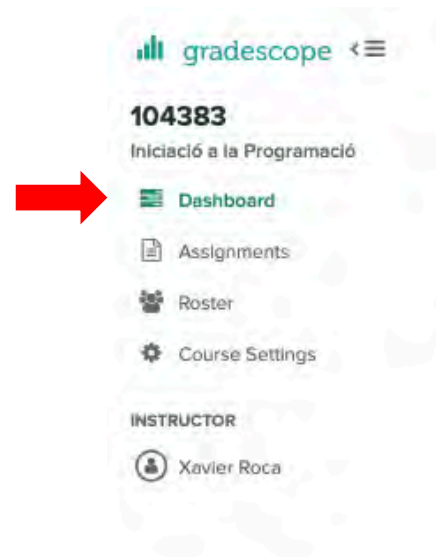
YEAR
2019

Create Course Cancel

FUNCIONALITATS
S'emplena les dades

Es salta a la pantalla del curs

ACCIONS ASSOCIADES A CURS ->Pagina Principal



Activitats

Nom Activitat	Data	
Nom Activitat	Data	

FUNCIONALITATS

Llistat activitats

En el cas que No hi hagi activitats, en blanc

Possibilitats de ordenació per nom o per data de creació

Les activitats es poden borrar

ACCIONS ASSOCIADES A CURS -> Carregar llista CSV

FUNCIONALITATS

Dues possibilitats d'entrar els estudiants: (i) Un a Un (ii) CSV. Info necessària FullName + NIU

2a

2b

2b1

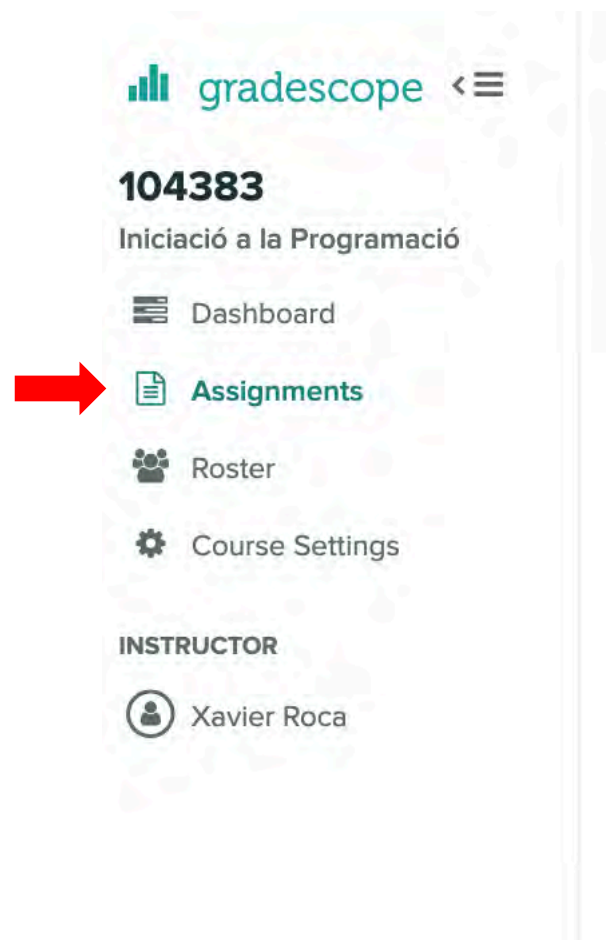
Requeriment
1a columna CSV
Nom 2ª NIU

Funcionalitat
Podem eliminar aquesta pantalla pero per ajuda a veure si llegeix be

100

100

ACCIONS ASSOCIADES A CURS -> Crear PROVA



The screenshot shows the 'Create Assignment' form. It has a text input field for 'ASSIGNMENT NAME' with the placeholder 'Name your assignment'. Below it is a 'TEMPLATE' section with a file selection button labeled 'Please select a file' and a 'Select PDF' button. At the bottom right, there are two buttons: 'Cancel' and 'Create Assignment' (highlighted with a red arrow).

Funcionalitat

Crear una nova prova

- Nom
- Fitxer pdf examen en blanc

Funcionalitat

Crear una nova prova
i salta al menú PROVA ->
CREAR AREES

ACCIONS ASSOCIADES PROVA -> CREAR AREES

Fonaments de Programació (104337) Curs 2018-2019 - Examen Parcial (25 d'octubre de 2018)

Nom estudiant:

NIU:

Important: Recordeu que cal donar les millors solucions possibles en cada exercici. A més de funcionar correctament, els procediments i funcions han d'estar ben programats (utilitzant les instruccions més adients, sense operacions ni variables innecessàries, etc.)

Si l'usuari introdueix un número negatiu d'unitats venudes, se li ha de mostrar un missatge d'error ("Error: número d'unitats negatiu") i ha de tornar a demanar-li que introdueixi les unitats adquirides.

A l'import total de la venda se li ha d'aplicar un IVA del 7% i la funció retornarà el valor resultant.

Outline for Parcial

1 point total

Edit Name Region

Edit ID Region

Create questions and subquestions via the + buttons below, or by dragging boxes on the template. Reorder and indent questions by dragging them in the outline.

1. Preguntà 1

1. Preguntà 1

+ new question

Save Outline

Cancel

Funcionalitat
Dos botons per crear

- Area Nom
- Area NIU

Outline for Parcial

1 point total

Edit Name Region

Edit ID Region

Create questions and subquestions via the + buttons below, or by dragging boxes on the template. Reorder and indent questions by dragging them in the outline.

1. Preguntà 1

1. Preguntà 1

+ new question

Save Outline

Cancel

Funcionalitat new question

Crear area per a cada pregunta

Selecció tipus pregunta


Valor (punts) de la pregunta

Opcio carrega de criteris des de CSV

ACCIONS ASSOCIADES PROVA -> CREAR AREES Tipus



Tipus desenvolupament. Marquem Area desenvolupament



Tipus Caixa resultat. Marquem Area on hi ha resultat



Tipus Test. Marquem Area on hi ha graella contestació. Format donat

ACCIONS ASSOCIADES PROVA -> CARREGAR EXAMENS

gradescope <≡

< Back to 104383

Parcial

☒ Edit Outline

☐ **Manage Scans**

☐ Manage Submissions

☐ Grade Submissions

☐ Review Grades

☒ Regrade Requests

☐ Statistics

☐ Settings

Afegir
Examen

Examens_grup_41.pdf **Mostrar**

Examens_grup_43.pdf **Mostrar**

Examens_grup_45.pdf **Mostrar**

Examens_grup_47.pdf **Mostrar**

Funcionalitat Afegir examen

- Carregar examens en pdf
- Un cop carregat -> dividir en examen individual per cada estudiant (Visio)
- Un cop dividit podem mostrar la divisió feta

ACCIONS ASSOCIADES PROVA -> CARREGAR EXAMENS->examen

gradescope

< Back to 104383

Parcial

- ☒ Edit Outline
- ☐ **Manage Scans**
- ☐ Manage Submissions
- ☐ Grade Submissions
- ☐ Review Grades

- ☒ Regrade Requests
- ☐ Statistics
- ☐ Settings

grup41090900.pdf · 2019 Oct 15 at 3:12:23 pm ⓘ Ready to create submissions (Unable to confidently auto-split)

PROPOSED SUBMISSION 1

1 2 3 4 5 6 7 8

ROTATE SUBMISSION

PROPOSED SUBMISSION 2

1 2 3 4 5 6 7 8

MERGE WITH PREVIOUS
ROTATE SUBMISSION

PROPOSED SUBMISSION 3

1 2 3 4 5 6 7 8

MERGE WITH PREVIOUS
ROTATE SUBMISSION

SPLIT

SPI

Resultat

- Cada examen individual x línia

Funcionalitats

- Rotació totes les imatges x examen
- Trencar un examen per un punt generant una nova línia
- Zoom
- X eliminar
- Ajuntar línia examen amb la línia anterior

ACCIONS ASSOCIADES PROVA -> Associar examen amb llista estudiants

XS

gradescope

Back to 101736 - FI

Examen Recuperac...

- Edit Outline
- Manage Scans
- Manage Submissions
- Grade Submissions
- Review Grades
- Regrade Requests
- Statistics
- Settings

Manage Submissions

On this page you can assign names to student submissions, replace individual submission PDFs, and remove submissions. Use the **tab** key to quickly go through the name assignment fields. If something does not look right, you can **turn off** automatic roster matching.

24 Submissions 303 / 327 Students Have Not Been Matched

NAME & ID REGION	STUDENT
Curs 2018-2019 Examen Recuperació (31 de Gener de 2019) Grup: 41 Nom estudiant: Matias Risco NIA: 1459721	Matias Risco 1459721 ✓ Automatically Assigned
Curs 2018-2019 Examen Recuperació (31 de Gener de 2019) Grup: 41 Nom estudiant: Isabel Castañeda Malqui NIA: 1531698	Isabel Castañeda Malqui 1531698 ✓ Automatically Assigned
Curs 2018-2019 Examen Recuperació (31 de Gener de 2019) Grup: 41 Nom estudiant: Raúl Fernández Álvarez NIA: 1527988	Raúl Fernández Álvarez 1527988 ✓ Automatically Assigned
Curs 2018-2019 Examen Recuperació (31 de Gener de 2019) Grup: 41 Nom estudiant: Oscar García Sánchez NIA: 1528540	Oscar García Sánchez 1528540 ✓ Automatically Assigned
Curs 2018-2019 Examen Recuperació (31 de Gener de 2019) Grup: 41 Nom estudiant: Roger Barot Auleda NIA: 1528852	Roger Barot Auleda 1528852 ✓ Automatically Assigned
Curs 2018-2019 Examen Recuperació (31 de Gener de 2019) Grup: 41 Nom estudiant: Joel Castilla Carvajal NIA: 1527982	Joel Castilla Carvajal 1527982 ✓ Automatically Assigned
Curs 2018-2019 Examen Recuperació (31 de Gener de 2019) Grup: 41 Nom estudiant: Alex Larios NIA: 1531462	Alex Larios 1531462 ✓ Automatically Assigned
Curs 2018-2019 Examen Recuperació (31 de Gener de 2019) Grup: 41 Nom estudiant: Ferran Anton Serrano NIA: 1529242	Ferran Anton Serrano 1529242 ✓ Automatically Assigned
Curs 2018-2019 Examen Recuperació (31 de Gener de 2019) Grup: 45 Nom estudiant: Pol Bermúdez Polo NIA: 1531374	Pol Bermúdez Polo 1531374 ✓ Automatically Assigned

Funcionalitat

- Lectura zona NIU per assignar estudiant (visio)
- En el cas que no es tingui certesa queda com no assignat
 - Es fa a ma, es comença a introduir manualment el niu i apareixen tots els que comencen per el num entrat
 - Selecció per mouse

ACCIONS ASSOCIADES PROVA -> Començar la correcció



SELECCIONEM una PREGUNTA

ACCIONS ASSOCIADES PROVA -> correcció

Es visualitza tot el pdf examen

PREGUNTA A CORRETGIR

Exercici 4 (1 punt)
Escriure un **Procediment** anomenat **FacturacioAcumulada**. Aquest procediment rep tres paràmetres:

1. un array **Periode**, amb la facturació de cada dia
2. la dimensió de l'array anterior
3. un array **Setmana** per guardar la facturació de cada dia de la setmana

El procediment calcula la facturació total de cada dia de la setmana a partir de les dades de facturació de cada dia.

NOTA: L'array **Setmana** es suposa que està inicialitzat a 0.

void (float Periode [], int DIM, float Setmana [])
Pla For (int i=0; i<DIM; i++) {

FALTA
~~if (i==0) { if (i==0) {~~
~~setmana[i] = Periode[i];~~ setmana[i-1];
~~else~~ setmana[i] = Periode[i] + Periode[i-1];
} if for

Exercici 5 (1 punt)
Fer un **procediment** anomenat **ClassificarArray** que rep quatre paràmetres:

1. un array de reals
2. un array de sencers (mateixa dimensió que l'anterior)
3. la dimensió dels arrays anteriors
4. un valor real

El procediment compararà el valor (4rt paràmetre) amb cada element del primer array. Si el valor

Exercici 6 (2 punts)

Fer un programa que seg

1. Declaracions de const

2. Utilitzar **(NO IMPLEM)**

donat, per inicialitzar

3. Utilitzar **(NO IMPLEM)**

pantalla següent me

4. Llegir l'opció escollida

5. Si l'opció és 1:

5.1. Cridar la funció d

5.2. Crida la funció d

setmana.

6. Si l'opció és 2:

6.1. Utilitzar **(NO IMPL)**

més facturació.

6.2. Escriure per pant

La funció retornarà

paràmetre.

on <DiaSetman

7. Si l'opció és 3:

7.1. Utilitzar **(NO IMPI)**

CRITERIS

Poden haver estat en un csv quan es definia la pregunta

CRITERIS*

Boto afegir criteri

AJUST**

Boto afegir nota i comentari
Per alguna cosa específica

Boto Seleccio Criteri

Funionalitat
Possibilitat
anotacio manual
S'ha de guardar

CRITERIS

Botons Següent Anterior
Botons seg no corregit
Botons ant no corregit

7 -0.0

+ Add Rubric Item

Import...

SUBMISSION SPECIFIC ADJUSTMENTS

Point Adjustment 0

Provide comments specific to this submission

APPLY PREVIOUSLY USED COMMENTS

ACCIONS ASSOCIADES PROVA -> Revisio Notes



Funcionalitats

Botons per exportar les notes Format csv


Format per exportar Full amb els criteris de cada pregunta i el seu resultat + examen per cada estudiant

ACCIONS ASSOCIADES PROVA -> Estadistiques



ACTIVITATS A D'UN CURS



 gradescope

< Back to 101736 - FI

Examen Recuperac...

☒ Edit Outline

☒ Manage Scans

☒ Manage Submissions

☐ Grade Submissions

☐ Review Grades

☐ Regrade Requests


☐ Statistics

☒ Settings

Edit Assignment

Basic Settings

TEMPLATE

 2018-2019_Gener.pdf

Replace PDF

Download PDF

TITLE

Examen Recuperacio 2

Grading Defaults

DEFAULT RUBRIC TYPE

☒ Negative Scoring

☐ Positive Scoring

DEFAULT SCORE BOUNDS

☒ Ceiling (maximum score is determined by points on the **Outline**)

☒ Floor (minimum score is **0.0**)

Save

Delete assignment