

Um case sobre cervejaria



1. Qual a relação entre temperatura média e precipitação? A chuva anima ou desanima o consumo de cerveja? Explore a dinâmica entre esses elementos para revelar insights surpreendentes.

2. O consumo de cerveja dispara nos finais de semana? Existe uma relação direta entre o clima e a alegria etílica dos finais de semana? Descubra se o calor ou a chuva influenciam essa relação.

3. É possível observar tendências no consumo de cerveja ao longo do tempo? O clima é um fator determinante para essas tendências? Explore os dados e revele padrões intrigantes.

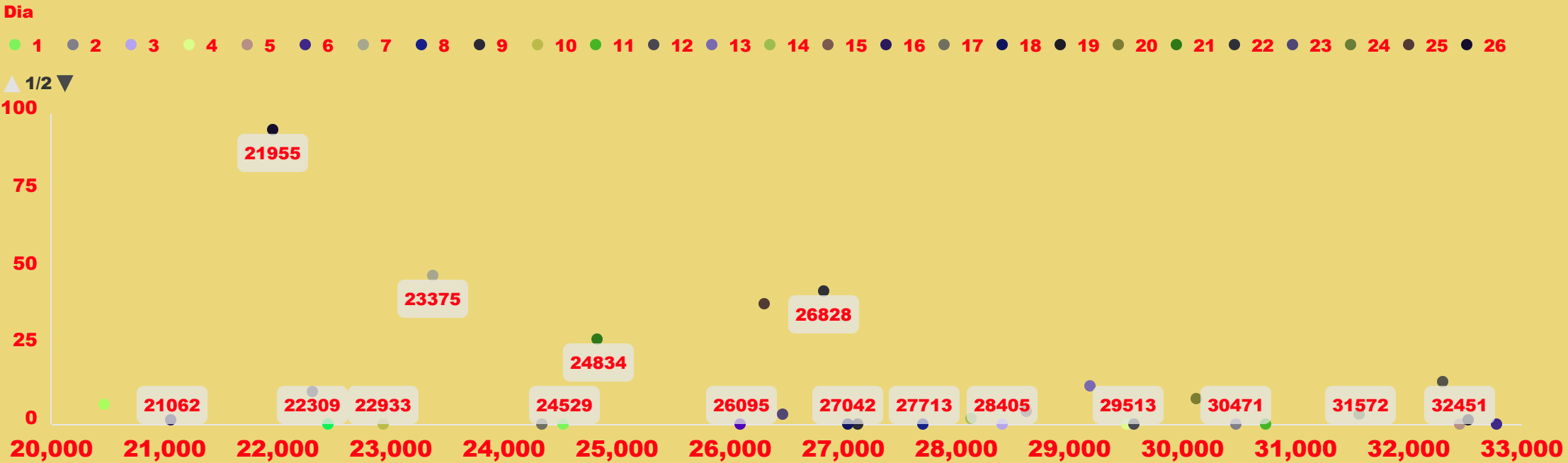
4. Feriados e eventos especiais influenciam o consumo de cerveja? Descubra como datas comemorativas impactam a demanda por essa bebida refrescante.

5. Existe uma temperatura ideal para o consumo de cerveja? Explore a relação entre temperatura e consumo para entender as preferências dos consumidores.

**Responda
estas
dúvidas
para mim!**



Relação entre Precipitação x Temperatura Media



Relação com Final de Semana



janeiro

fevereiro

março

abril

maio

junho

julho

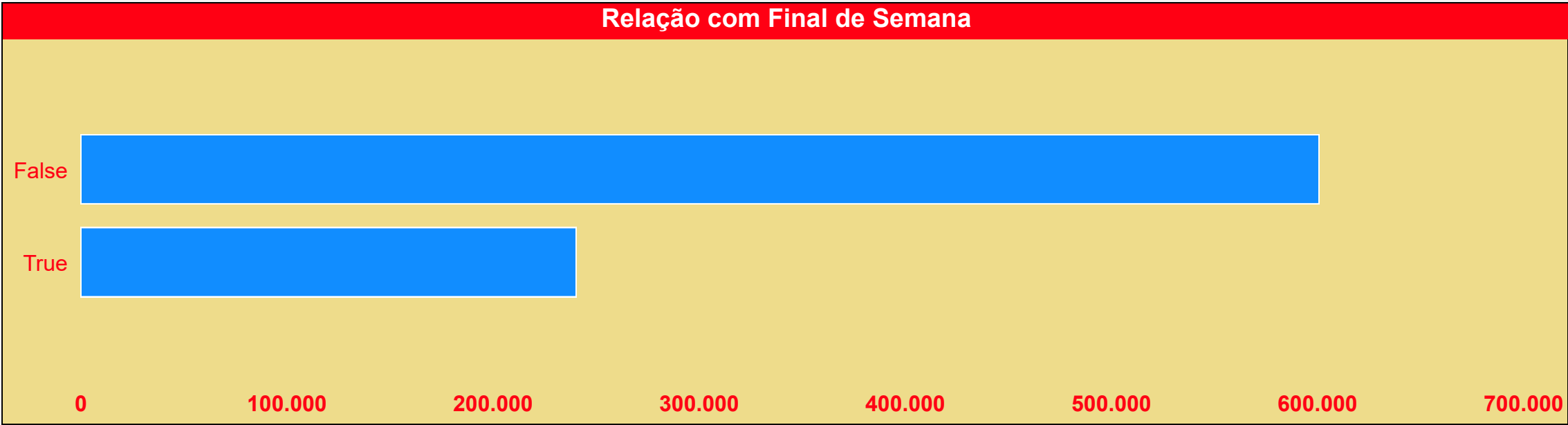
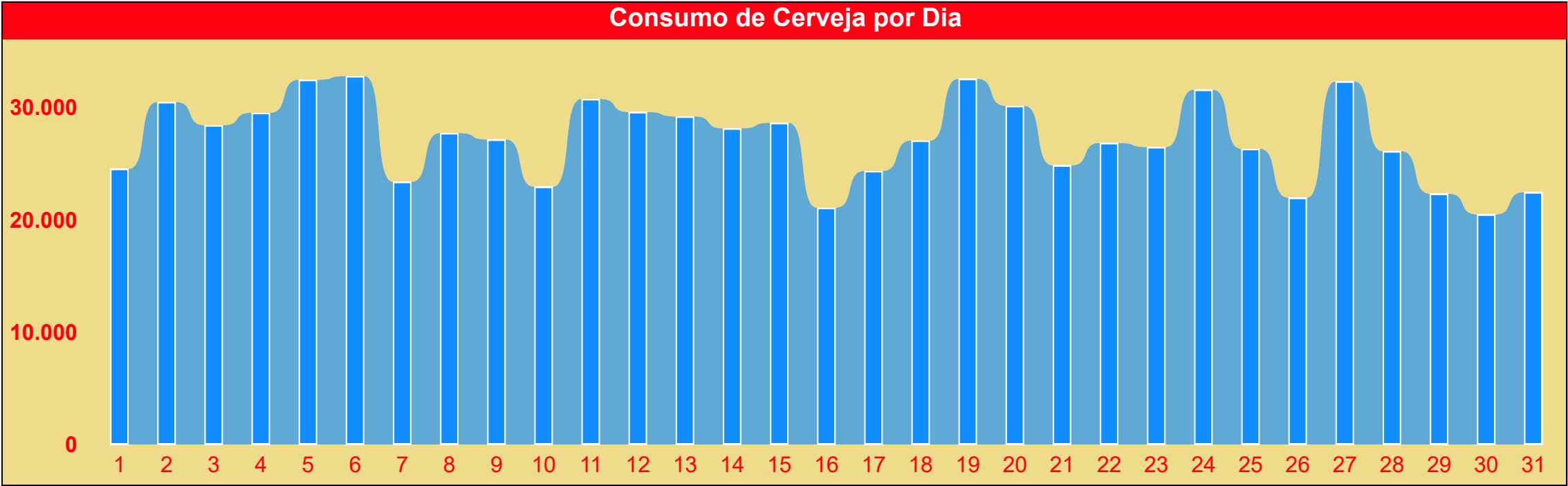
agosto

setembro

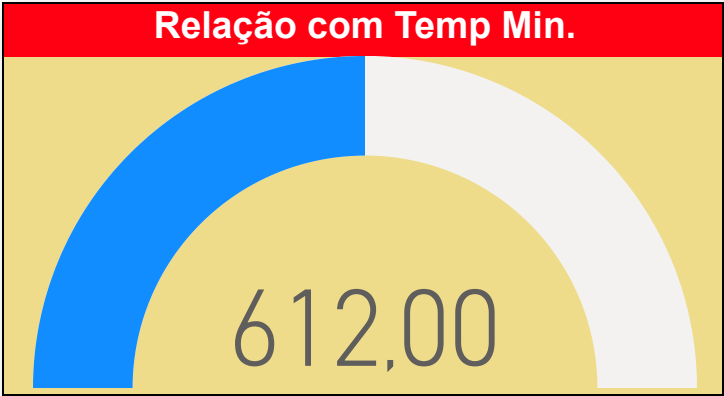
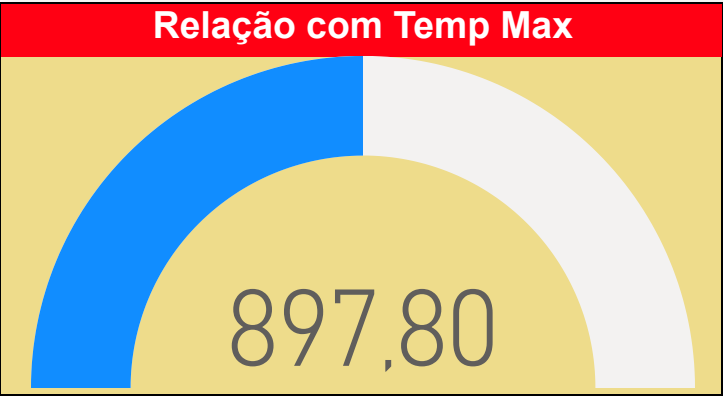
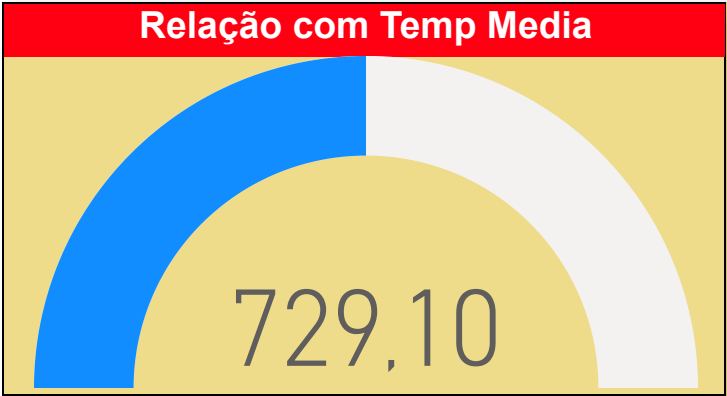
outubro

novembro

dezembro



- janeiro
- fevereiro
- março
- abril
- maio
- junho
- julho
- agosto
- setembro
- outubro
- novembro
- dezembro



- janeiro
- fevereiro
- março
- abril
- maio
- junho
- julho
- agosto
- setembro
- outubro
- novembro
- dezembro

Obrigada

[Cristiane Rodrigues da Silva | LinkedIn](#)

