

## 1 С каких кошельков можно покупать токены

Токены можно покупать с кошельков поддерживающих стандарт ERC20. Самые распространенные кошельки это:

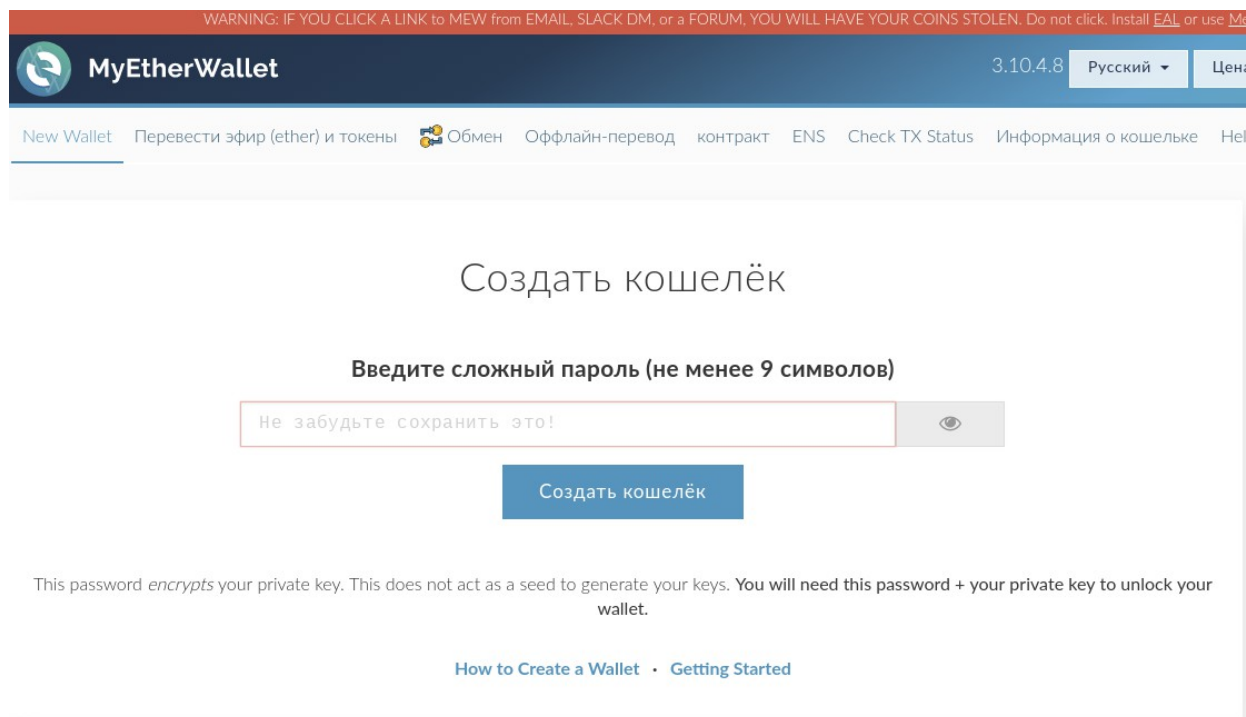
1. MyEtherWallet
2. Ethereum Wallet / Mist
3. Parity

Не покупайте токены напрямую с бирж или обменников.

## 2 Создание кошелька

Для участия в распродаже вам понадобится кошелек эфира поддерживающий ERC20. Если у вас его еще нет, то мы рекомендуем воспользоваться <https://www.myetherwallet.com/>.


1. Зайдите на <https://www.myetherwallet.com/>



The screenshot shows the MyEtherWallet website interface. At the top, there is a warning banner in red text: "WARNING: IF YOU CLICK A LINK to MEW from EMAIL, SLACK DM, or a FORUM, YOU WILL HAVE YOUR COINS STOLEN. Do not click. Install [EAL](#) or use [MEW](#)". Below this is the MyEtherWallet logo and navigation links: "New Wallet", "Перевести эфир (ether) и токены", "Обмен", "Оффлайн-перевод", "контракт", "ENS", "Check TX Status", "Информация о кошельке", and "Help". The main heading is "Создать кошелёк". Below it, a form asks for a "Введите сложный пароль (не менее 9 символов)". The password input field has a placeholder text "Не забудьте сохранить это!" and a toggle icon for visibility. A blue button labeled "Создать кошелёк" is below the form. At the bottom, there is a note: "This password *encrypts* your private key. This does not act as a seed to generate your keys. You will need this password + your private key to unlock your wallet." and two links: "How to Create a Wallet" and "Getting Started".

2. Введите надежный пароль нажмите «создать кошелек»


WARNING: IF YOU CLICK A LINK to MEW from EMAIL, SLACK DM, or a FORUM, YOU WILL HAVE YOUR COINS STOLEN. Do not click. Install [EAL](#) or use [MEW](#)

 MyEtherWallet 3.10.4.8 Русский ▼ Цена

[New Wallet](#) [Перевести эфир \(ether\) и токены](#) [Обмен](#) [Оффлайн-перевод](#) [контракт](#) [ENS](#) [Check TX Status](#) [Информация о кошельке](#) [Help](#)

## Создать кошелёк

Введите сложный пароль (не менее 9 символов)




[Создать кошелёк](#)

This password *encrypts* your private key. This does not act as a seed to generate your keys. You will need this password + your private key to unlock your wallet.

[How to Create a Wallet](#) • [Getting Started](#)

3. Скачайте файл кошелька Keystore нажав на синюю кнопку и затем нажмите на красную кнопку.

WARNING: IF YOU CLICK A LINK to MEW from EMAIL, SLACK DM, or a FORUM, YOU WILL HAVE YOUR COINS STOLEN. Do not click. Install [EAL](#) or use [MEW](#)

 MyEtherWallet 3.10.4.8 Русский ▼ Цена

[New Wallet](#) [Перевести эфир \(ether\) и токены](#) [Обмен](#) [Оффлайн-перевод](#) [контракт](#) [ENS](#) [Check TX Status](#) [Информация о кошельке](#) [Help](#)

## Сохраните Ваш файл Keystore/JSON или закрытый ключ. Не забывайте Ваш пароль!

[Скачать Файл Keystore \(UTC / JSON\)](#)

Do not lose it! It cannot be recovered if you lose it.

Do not share it! Your funds will be stolen if you use this file on a malicious/phishing site.

Make a backup! Secure it like the millions of dollars it may one day be worth.

[I understand. Continue.](#)

4. Сохраните ваш файл ключа в надёжном месте. И нажмите на «Сохраните Ваш адрес»

## Save Your **Private Key**.

6428bb7e508bd0a6e2bf4616f76a9e90ea92df027e9200b13231758949717446

Напечатать бумажный кошелек

**Do not lose it!** It cannot be recovered if you lose it.


**Do not share it!** Your funds will be stolen if you use this file on a malicious/phishing site.

**Make a backup!** Secure it like the millions of dollars it may one day be worth.

Сохраните Ваш адрес. →

5. Теперь чтобы посмотреть информацию о вашем кошельке и адрес нажмите на «информация о кошельке»

WARNING: IF YOU CLICK A LINK to MEW from EMAIL, SLACK DM, or a FORUM, YOU WILL HAVE YOUR COINS STOLEN. Do not click. Install [EAL](#) or use [M](#)

 **MyEtherWallet** 3.10.4.8 Русский ▼

[New Wallet](#) [Перевести эфир \(ether\) и токены](#) [Обмен](#) [Оффлайн-перевод](#) [контракт](#) [ENS](#) [Check TX Status](#) [Информация о кошельке](#)

## Информация о кошельке

Позволяет скачать закрытые ключи в различных форматах, а также повторно напечатать Ваши бумажные кошельки. Вам это понадобится, когда Вы  
Для проверки баланса Ваших счетов мы рекомендуем использовать браузер блокчейна, например [etherscan.io](#).

**Каким способом Вы хотите получать доступ к своему кошельку?**

- ☐ Metamask / Mist
- ☐ Ledger Wallet
- ☐ TREZOR
- ☐ Digital Bitbox
- ☒ Файл Keystore (UTC / JSON)
- ☐ Кодовая фраза
- ☐ Закрытый ключ
- ☐ View with Address Only

Parity Phrase: [No longer supported](#)

**Выбрать файл с кошельком**

ВЫБРАТЬ ФАЙЛ С КОШЕЛЬКОМ...

6. Выберите ранее скачанный файл с кошельком нажав на «выбрать файл с кошельком» и введите пароль. А затем нажмите на «отпереть» .

WARNING: IF YOU CLICK A LINK to MEW from EMAIL, SLACK DM, or a FORUM, YOU WILL HAVE YOUR COINS STOLEN. Do not click. Install [EAL](#), or use [MetaMask](#). These will help protect you.

**MyEtherWallet** 3.10.4.8 Русский Цена газа: 1 Gwei Network: ETH (MyEtherWallet)

New Wallet Перевести эфир (ether) и токены Обмен Оффлайн-перевод контракт ENS Check TX Status Информация о кошельке Help

## Информация о кошельке

Позволяет скачать закрытые ключи в различных форматах, а также повторно напечатать Ваши бумажные кошельки. Вам это понадобится, когда Вы захотите импортировать Ваши счета в geth или Mi. Для проверки баланса Ваших счетов мы рекомендуем использовать браузер блокчейна, например [etherscan.io](#).

Каким способом Вы хотите получить доступ к своему кошельку?

- Metamask / Mist
  - Ledger Wallet
  - TREZOR
  - Digital Bitbox
  - ☒ Файл Keystore (UTC / JSON)
  - Кодовая фраза
  - Закрытый ключ
  - View with Address Only
- Parity Phrase: [No longer supported](#)

Выбрать файл с кошельком

ВЫБРАТЬ ФАЙЛ С КОШЕЛЬКОМ...

Ваш кошелек зашифрован. Пожалуйста, введите пароль

.....

Отпереть кошелек

Отпереть


7. В поле «Ваш адрес» будет указан адрес вашего кошелька

WARNING: IF YOU CLICK A LINK to MEW from EMAIL, SLACK DM, or a FORUM, YOU WILL HAVE YOUR COINS STOLEN. Do not click.

**MyEtherWallet** 3.10.4.8 F

New Wallet Перевести эфир (ether) и токены Обмен Оффлайн-перевод контракт ENS Check TX Status Информаци


## Информация о кошельке

? Ваш адрес 

? Файл Keystore (UTC / JSON · рекомендуется · зашифрован)

Скачать

? Закрытый ключ (не зашифрован)

..... 

? Напечатать бумажный кошелек

Напечатать бумажный кошелек

### 3 Покупка эфира

Чтобы принять участие в распродаже, вам понадобится Ether (ETH). Вы можете приобрести ETH с помощью банковских карт Visa или MasterCard, используя такие услуги, как:

- Changelly: <https://changelly.com/>
- Cex.io: <https://cex.io/>
- Coinbase <https://www.coinbase.com/>

Во время покупки эфира вам потребуется адрес, созданный нами в пункте (1).

Все сервисы имеют разную комиссию и разный курс. Поэтому во время покупки убедитесь, что курс вас устраивает.

## 4 Покупка токенов

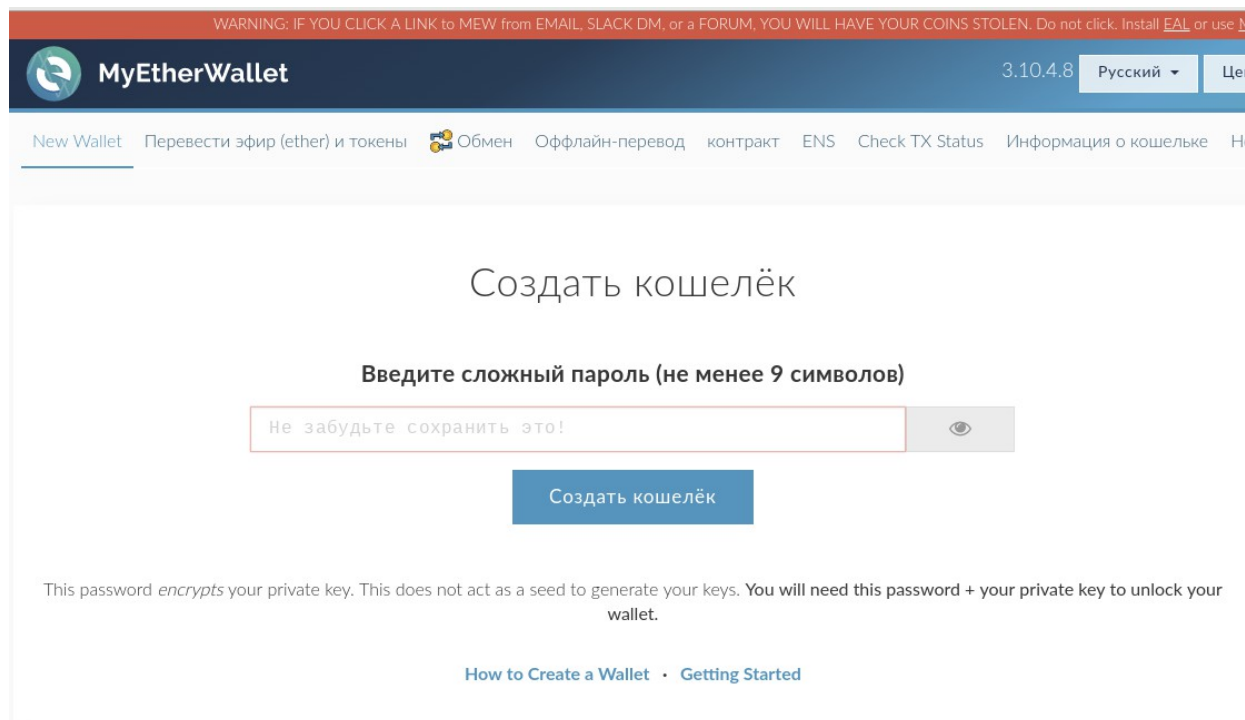
Для того чтобы купить токены вам нужно отправить не менее 0.1 эфира на кошелек **0xaCF62c626904a17244cA6eEfd31Bf6Eb06895A82**

Перед отправкой убедитесь что:

1. Вы отправляете не менее 0.1 ETH (в зависимости от конфигурации контракта распродажи значение может быть другое. Смотреть в `minInvestedLimit` у соответствующего контракта).
2. Количество газа не меньше 250 000
3. Цена газа — не менее 30 Gwei. Транзакции с меньшим количеством газа идти будут дольше.

Если вы пользуетесь кошельком MyEtherWallet, то вам необходимо выполнить следующие действия:

1. Зайдите на <https://www.myetherwallet.com/>



WARNING: IF YOU CLICK A LINK to MEW from EMAIL, SLACK DM, or a FORUM, YOU WILL HAVE YOUR COINS STOLEN. Do not click. Install [EAL](#) or use [N](#)

MyEtherWallet 3.10.4.8 Русский ▼ Цей

New Wallet Перевести эфир (ether) и токены Обмен Офлайн-перевод контракт ENS Check TX Status Информация о кошельке Н

### Создать кошелёк

Введите сложный пароль (не менее 9 символов)

Не забудьте сохранить это!


Создать кошелёк

This password *encrypts* your private key. This does not act as a seed to generate your keys. You will need this password + your private key to unlock your wallet.

[How to Create a Wallet](#) • [Getting Started](#)

2. Выберите «перевести эфира (ether) и эфир»


WARNING: IF YOU CLICK A LINK to MEW from EMAIL, SLACK DM, or a FORUM, YOU WILL HAVE YOUR COINS STOLEN. Do not click. Install EAL or use MetaMask. These will help protect you.

 MyEtherWallet

3.10.4

New Wallet

Перевести эфир (ether) и токены

 Обмен

Оффлайн-перевод

контракт

ENS

Check TX Status

Информация

## Перевести эфир (ether) и токены


Каким способом Вы хотите получить доступ к своему кошельку?

- ☐ Metamask / Mist
- ☐ Ledger Wallet
- ☐ TREZOR
- ☐ Digital Bitbox
- ☐ Файл Keystore (UTC / JSON)
- ☐ Кодовая фраза
- ☐ Закрытый ключ

Parity Phrase: [No longer supported](#)

- Затем выберите «Файл Keystore», нажмите на «выбрать файл с кошельком», введите пароль и нажмите «отпереть»

WARNING: IF YOU CLICK A LINK to MEW from EMAIL, SLACK DM, or a FORUM, YOU WILL HAVE YOUR COINS STOLEN. Do not click. Install EAL or use MetaMask. These will help protect you.

 MyEtherWallet

3.10.4.8


Русский

Цена газа: 1 Gwei

Network: ETH (MyEtherWallet)

New Wallet

Перевести эфир (ether) и токены

 Обмен

Оффлайн-перевод

контракт

ENS

Check TX Status

Информация о кошельке

Help

## Перевести эфир (ether) и токены

Каким способом Вы хотите получить доступ к своему кошельку?

- ☐ Metamask / Mist
- ☐ Ledger Wallet
- ☐ TREZOR
- ☐ Digital Bitbox
- ☒ Файл Keystore (UTC / JSON)
- ☐ Кодовая фраза
- ☐ Закрытый ключ

Parity Phrase: [No longer supported](#)

Выбрать файл с кошельком

ВЫБРАТЬ ФАЙЛ С КОШЕЛЬКОМ...

Ваш кошелек зашифрован. Пожалуйста, введите пароль

.....|

Отпереть кошелек

Отпереть

- После этого введите в поле адреса —

**0xaCF62c626904a17244cA6eEfd31Bf6Eb06895A82**

Введите сумму на которую хотите купить токены.

## Send Ether & Tokens

**To Address**

0xaCF62c626904a17244cA6eEfd31Bf6Eb06895A82



**Amount to Send**

100

ETH ▾

[Send Entire Balance](#)

**Gas Limit**

21000

[+Advanced: Add Data](#)


Generate Transaction

5. Нажмите «Сформировать транзакцию», а затем «отправить транзакцию»

## Send Ether & Tokens

**To Address**

0xaCF62c626904a17244cA6eEfd31Bf6Eb06895A82



**Amount to Send**

100

ETH ▾

[Send Entire Balance](#)

**Gas Limit**

21000

[+Advanced: Add Data](#)

Generate Transaction

**Raw Transaction**

```
{ "nonce": "0x04ba", "gasPrice": "0x037e11d600", "gasLimit": "0x5208", "to": "0xD10399746b72a23662f8Ba010f951b002dc45cfe", "value": "0x056bc75e2d63100000", "data": "0x", "chainId": 1 }
```

**Signed Transaction**


```
0xf86f8204ba85037e11d60082520894d10399746b72a23662f8ba010f951b002dc45cfe89056bc75e2d631000008025a0763f789aa6dddfa3e13e268da65098c8efa8545a74f71a481f143a0895c41331a07fba892fc2d33bc1
```

Send Transaction


6. В появившемся окне нажмите «Да, я уверен! Отправить транзакцию.»




You are about to send...



->






**100 ETH**

0xaCF62c626904a17244cA6eEfd31Bf6Eb06895A82

To Address: 0xaCF62c626904a17244cA6eEfd31Bf6Eb06895A82  
*If sending tokens, this should be the token contract address.*

From Address: 

Amount to Send: 100 ETH

Account Balance: 0.155699241

Coin: ETH

Network: ETH by etherscan.io

Gas Limit: 21000

Gas Price: 15 GWEI (0.000000015 ETH)

Max TX Fee: 0.000315 ETH (315000 GWEI)

Nonce: 1210

Data: (none)

**You are about to send 100 ETH to address**  
0xaCF62c626904a17244cA6eEfd31Bf6Eb06895A82  
Are you sure you want to do this?

No, get me out of here!

Yes, I am sure! Make transaction.

The network is a bit overloaded. If you're having issues with TXs, please read me.

## 5 Как добавить токены в кошелек или посмотреть

Для добавления токена вам потребуются следующие данные


- Адрес токена - **0x083802265C0585A788df3C890fbb17D5362502b2**
- Символ токена — GSE
- Количество знаков после запятой — 2

Если у вас кошелек MyEtherWallet то проделайте следующие действия:

1. Зайдите на <https://www.myetherwallet.com/>



WARNING: IF YOU CLICK A LINK to MEW from EMAIL, SLACK DM, or a FORUM, YOU WILL HAVE YOUR COINS STOLEN. Do not click. Install [EAL](#) or use [MetaMask](#). These will help protect you.


 **MyEtherWallet** 3.10.4.8 Русский ▼ Цей

[New Wallet](#) [Перевести эфир \(ether\) и токены](#) [Обмен](#) [Оффлайн-перевод](#) [контракт](#) [ENS](#) [Check TX Status](#) [Информация о кошельке](#) [Н](#)

## Создать кошелёк

**Введите сложный пароль (не менее 9 символов)**

Не забудьте сохранить это!




[Создать кошелёк](#)

This password *encrypts* your private key. This does not act as a seed to generate your keys. You will need this password + your private key to unlock your wallet.

[How to Create a Wallet](#) · [Getting Started](#)

7. Выберите «Информация о кошельке», выберите «Файл Keystore», загрузите файл нажав на «выбрать файл с кошельком», введите пароль и нажмите «отпереть»

WARNING: IF YOU CLICK A LINK to MEW from EMAIL, SLACK DM, or a FORUM, YOU WILL HAVE YOUR COINS STOLEN. Do not click. Install [EAL](#) or use [MetaMask](#). These will help protect you.

 **MyEtherWallet** 3.10.4.8 Русский ▼ Цена газа: 1 Gwei ▼ Network: ETH (MyEtherWallet)

[New Wallet](#) [Перевести эфир \(ether\) и токены](#) [Обмен](#) [Оффлайн-перевод](#) [контракт](#) [ENS](#) [Check TX Status](#) [Информация о кошельке](#) [Help](#)

## Информация о кошельке

Позволяет скачать закрытые ключи в различных форматах, а также повторно напечатать Ваши бумажные кошельки. Вам это понадобится, когда Вы захотите импортировать Ваши счета в [geth](#) или [Mist](#). Для проверки баланса Ваших счетов мы рекомендуем использовать браузер блокчейна, например [etherscan.io](#).

**Каким способом Вы хотите получить доступ к своему кошельку?**

- Metamask / Mist
- Ledger Wallet
- TREZOR
- Digital Bitbox
- **Файл Keystore (UTC / JSON)**
- Кодовая фраза
- Закрытый ключ
- View with Address Only

Parity Phrase: [No longer supported](#)

**Выбрать файл с кошельком**

[ВЫБРАТЬ ФАЙЛ С КОШЕЛЬКОМ...](#)

Ваш кошелёк зашифрован. Пожалуйста, введите пароль

.....|

**Отпереть кошелёк**

[Отпереть](#)

8. В правой части будет панель «Балансы токенов». Нажмите там на «Добавить свой токен»

Файл Keystore (UTC / JSON · рекомендуется · зашифрован)

Скачать

Закрытый ключ (не зашифрован)

Напечатать бумажный кошелек

Напечатать бумажный кошелек

Ваш адрес

Закрытый ключ (не зашифрован)

Баланс счёта

6.936 ETH

История транзакций

ETH (<https://etherscan.io>)

Tokens ([Ethplorer.io](https://ethplorer.io))

It's now easier to get more ETH

Buy ETH with USD

1 ETH \$ 282.71 USD

Балансы токенов

0.02847945699865607	OMG
101.92788774	PAY
50	PLBT
Not a valid ERC-20 token	GMC
Not a valid ERC-20 token	DNT

Show Tokens Добавить свой токен

Эквивалентные значения

BTC: 0.334	REP: 119.086
USD: \$1,960.79	EUR: €1,679.07
CHF: 1,943.32	GBP: £1,493.67

9. Введите адрес **0x083802265C0585A788df3C890fbb17D5362502b2** символ Gese, и дробность 2 и нажмите «сохранить»

### Token Balances

**How to See Your Tokens**

You can also view your Balances on <https://etherscan.io> or [ethplorer.io](https://ethplorer.io)

Show All Tokens Add Custom Token

Token Contract Address

0x083802265C0585A788df3C890fb

Token Symbol

GSE

Decimals

2

Save